

**EEEFM NARCEU DE PAIVA FILHO**  
**EDUCAÇÃO PROFISSIONAL INTEGRADA AO ENSINO MÉDIO**  
**TÉCNICO DE INFORMÁTICA**

**Locadora de filmes**

**IBIRAÇU/ES**

**Agosto 2019**

**EEEFM NARCEU DE PAIVA FILHO**  
**EDUCAÇÃO PROFISSIONAL INTEGRADA AO ENSINO MÉDIO TÉCNICO DE**  
**INFORMÁTICA-3º INT**

Larissa Neto

**Locadora de filmes**

Trabalho solicitado pelo professor Isaac Silvério  
por meio da disciplina programa para web  
da educação profissional integrada ao  
ensino, como pré-requisito para fins  
avaliativos parcial do 2º trimestre do ano  
de 2019.

**IBIRAÇU/ES**

**Agosto 2019**

## **SUMÁRIO**

INTODUÇÃO	4
EMPRESAS	5
EMPRESAS NA REGIÃO	5
FUNCIONALIDADES	5
PROTÓTIPO	6
CONJUNTO DE CORES	6
CÓDIGO DO SITE	7
SITE	10
CONCLUSÃO	11

## INTRODUÇÃO

Neste trabalho são mostrados os passos da criação de um website a partir do zero, onde mostra desde os sites online para se inspirar até empresas da região, por meio de pesquisas têm-se o conhecimento de funcionalidade do site, cores que deve se usar, como fazer um esboço do que vamos produzir e partir para a prática com códigos HTML e JS, e a criação do estilo com o CSS.

## **EMPRESAS ONLINE**

Com base nessas empresas online, foi possível tirar idéias para a criação do website para ver o que por, como introduzir no site, entre outros critérios.

São essas: Google play, Telecine, Netflix, Tugaflix, Saraiva.

## **EMPRESA NA REGIÃO**

Foi encontrada apenas uma empresa, porém a mesma encontra-se fechada.

Segue o endereço:

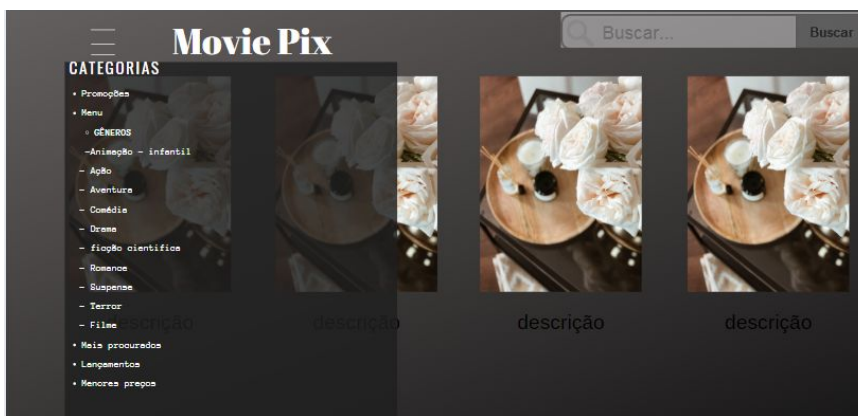
R Alegria, 387, Centro - Aracruz, ES -- new video locadora fechada

## **FUNCIONALIDADE DO SITE**

Funcionalidades importantes:

- Destaque
- Layout moderno
- Acesso com login
- Botão de compra em destaque
- Detalhe do produto
- Compra rápida
- Busca
- Política de entrega
- Ilustrativo

## PROTÓTIPO



## CONJUNTO DE CORES

As cores são importantes para chamar a atenção do público e deixar o site mais interativo melhorando o visual do site. Portanto, foi escolhido cores neutras que podem causar uma boa impressão ao ver :

- Branco - #ffffff
- Preto : #000000
- Cinza - escuro:#1f1f1f
- cinza: #7c7676
- cinza-claro : #eff0f2

## CÓDIGO DO SITE

Programação do carrinho de compras, da busca e da página inicial, aonde fica a logo e o texto.

```
19
20
21
22
23
24
25
26
27
28
29
30
31
32
33
34
35
36
37
38
39
40
41
42
43
44
45
46
47
48
49
50

<body>

<nav class="navbar navbar-expand-lg">

<div class="collapse navbar-collapse" id="navbarSupportedContent">

<ul class="navbar-nav mr-auto">
  <li class="nav-item active">
    <a class="nav-link" href="MoviePix.html">Página Inicial <span class=""></span></a>
  </li>
  <li class="nav-item">
    <a class="nav-link" href="Páginas/Filmes.html">Filmes</a>
  </li>
  <li class="nav-item">
    <a class="nav-link" href="Páginas/Lançamentos.html">Lançamentos</a>
  </li>
  <li class="nav-item">
    <a class="nav-link" href="Páginas/Faça Login.html">Faça Login </a>
  </li>
  <li class="nav-item">
    <button type="button" class="btn btn-default btn-sm">
      <a href="MoviePix.html">
        <span class="glyphicon glyphicon-shopping-cart"></span> Carrinho de Compras </a> </button>
    </li>
</ul>

<form class="form-inline my-2 my-lg-0">
  <input class="form-control mr-sm-3" type="search" placeholder="Procure Filmes" aria-label="Search">
  <button class="btn btn-outline-success my-2 my-sm-0" type="submit">Buscar </button>
</form>
</div>
</nav>
```

Essa é a programação que mais se repete, pois é onde está a imagem do filme, o preço e o botão para comprar.

```
64
65
66
67
68
69
70
71
72
73
74
75
76
77
78
79
80
81
82
83
84
85
86
87
88
89
90
91
92

<div class="card">
  <a href="Páginas/Homem-Aranha no Aranhaverso - 2019 (DVD).html"></a>
  <div class="card-body">
    <h5 class="card-title">Homem-Aranha no Aranhaverso - 2019 (DVD) </h5>
    <p class="card-text"></p>
    <p class="card-text"><small class="text-muted">Direção: Bob Persichetti, Peter Ramsey, Rodney Rothman</small></p>
    <p class="price">R$17.90</p>
    <a href="Páginas/Homem-Aranha no Aranhaverso - 2019 (DVD).html"> <p><button> Comprar Agora </button></p></a>
  </div>
</div>

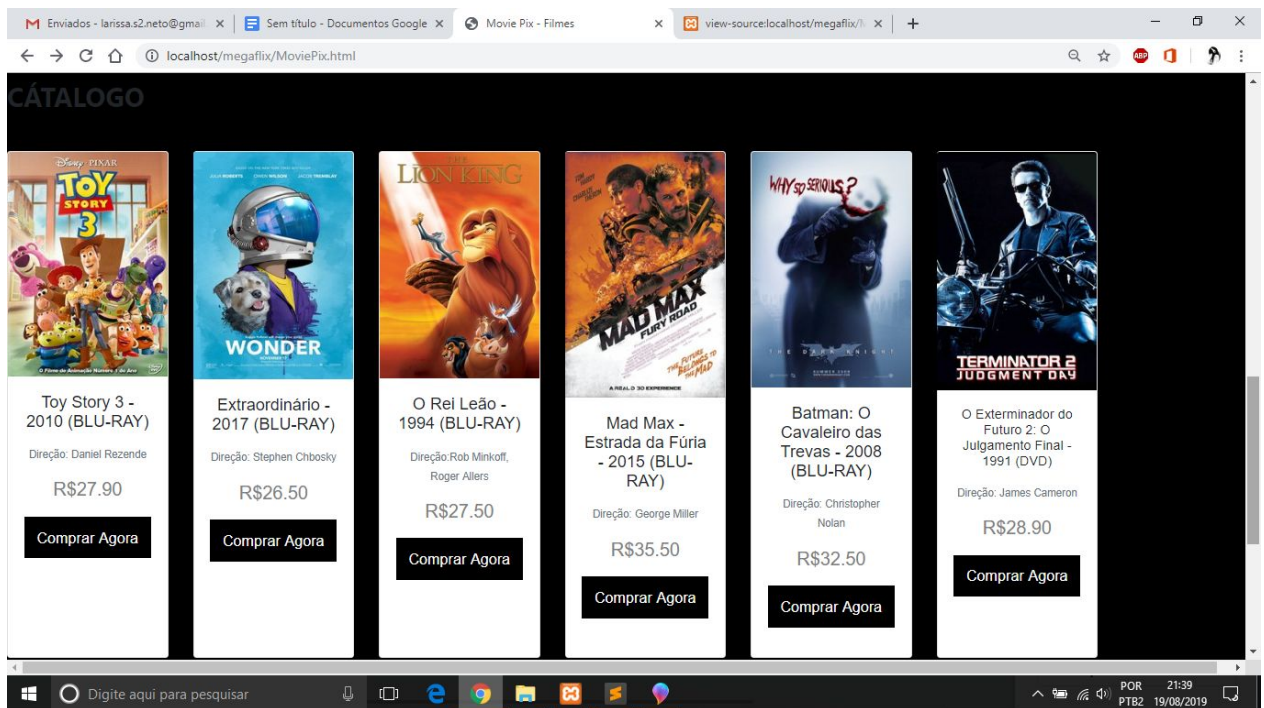
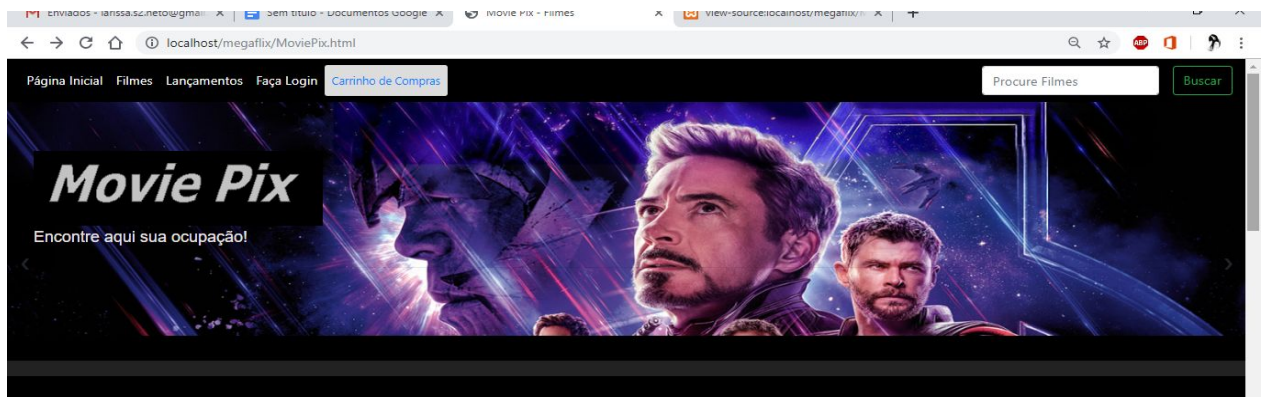
<div class="card">
  <a href="Páginas/Vingadores Ultimato - 2019 (BLU-RAY).html"></a>
  <div class="card-body">
    <h5 class="card-title">Vingadores - Ultimato - 2019 (BLU-RAY) </h5>
    <p class="card-text"></p>
    <h5>LANÇAMENTO</h5>
    <p class="card-text"><small class="text-muted">Direção:Anthony Russo, Joe Russo</small></p>
    <p class="price">R$45.90</p>
    <a href="Páginas/Vingadores Ultimato - 2019 (BLU-RAY).html"> <p><button> Comprar Agora </button></p></a>
  </div>
</div>
```

Por último é o rodapé da página, onde vem as informações.

```
199
200 <p>&nbsp;</p>
201 <p>&nbsp;</p>
202
203
204 <footer class="footer-bs">
205   <div class="row">
206     <div class="col-md-3 footer-brand animated fadeInLeft">
207       
208       <center><p>Encontre aqui sua ocupação!</p></center>
209       <center><p>© 2019, direitos reservados</p></center>
210     </div>
211     <div class="col-md-4 footer-nav animated fadeInUp">
212       <h4>Institucional e Dúvidas</h4>
213       <div class="col-md-6">
214         <ul class="list">
215           <li><a href="#">Quem Somos</a></li>
216           <li><a href="#">Como Comprar?</a></li>
217           <li><a href="#">Política de Privacidade</a></li>
218           <li><a href="#">Entregas</a></li>
219           <li><a href="#">Trocas e Devoluções</a></li>
220         </ul>
221       </div>
222     </div>
223   </div>
224   <p>
225 </p>
226 </div>
227 </footer>
228 </body>
229 </html>
```



## SITE



## **CONCLUSÃO**

Destarte, que ao longo deste trabalho foi usado meios de pesquisa que auxiliou no aprimoramento de técnicas, como entender para que serve algumas tags, aonde colocá-las e arrumar o design do site. Ter em mente o que são as funcionalidades e quais o site terá e saber escolher as cores base.