

Bugs encontrados

Metodologia: Os bugs foram identificados por meio de testes exploratórios, utilizando minha experiência adquirida durante o estágio como base para direcionar as análises. Essa abordagem foi fundamental para detectar as falhas e gerar as evidências necessárias. Procurei descrever cada bug de forma detalhada, facilitando a compreensão e reprodução dos problemas.

BUG 01: Sistema permite cadastrar curso sem preencher campos.

Descrição: O sistema está permitindo o cadastro de um curso sem que nenhum campo seja preenchido. Ao deixar todos os campos em branco e clicar no botão **“CADASTRAR CURSO”**, o sistema redireciona para a tela de listagem e exibe a mensagem **“Curso cadastrado com sucesso”**.

Passos para reprodução:

1. Acessar a tela de cadastro de curso.
2. Deixar todos os campos em branco.
3. Clicar no botão **“CADASTRAR CURSO”**.

Resultado atual:

O sistema cadastra o curso e exibe a mensagem **“Curso cadastrado com sucesso”**, redirecionando para a listagem.

Evidência:

A imagem mostra a interface de usuário para o cadastro de um curso. No topo, há uma barra de navegação laranja com o texto "Beedoo QA Challenge" à esquerda e os links "LISTAR CURSOS" e "CADASTRAR CURSO" à direita. O título principal da seção é "Cadastro de curso". Abaixo dele, há um formulário com os seguintes campos: "Nome do curso" (campo de texto simples), "Descrição do curso" (área de texto grande com uma seta para cima no canto inferior direito), "Instrutor" (campo de texto simples), "Url da imagem de capa" (campo de texto simples), "Data de início" (formato dd/mm/aaaa com ícone de calendário) e "Data de fim" (formato dd/mm/aaaa com ícone de calendário), "Número de vagas" (campo de texto simples) e "Tipo de curso" (menu suspenso com uma seta para baixo). No final do formulário, há um botão laranja destacado com o texto "CADASTRAR CURSO".

Lista de cursos



Presencial

curso de libras

curso de libras

INÍCIO: 2025-11-07

FIM: 2025-11-26 **10 VAGAS**

 **EXCLUIR CURSO**

INÍCIO: **FIM:** **VAGAS**

 **EXCLUIR CURSO**

BUG 02: Sistema permite cadastrar curso com número negativo de participantes.

Descrição: O sistema está permitindo o cadastro de um curso informando um **valor negativo no campo de participantes**. Essa falha indica ausência de validação para impedir o registro de quantidades inválidas.

Passos para reprodução:

1. Acessar a tela de cadastro de curso.
2. Preencher os campos obrigatórios normalmente.
3. No campo “**Quantidade de participantes**”, inserir um número negativo (ex: -5).
4. Clicar no botão “**CADASTRAR CURSO**”.

Evidência:

Cadastro de curso

Nome do curso curso negativo	
Descrição do curso desc curso negativo	
Instructor instructor	
Url da imagem de capa data:image/jpeg;base64,/9j/4AAQSkZJRgABAQAAQABAAQ/2wCEAAKGBwghBglkBgkCgI	
Data de início 31/10/2025	Data de fim 07/11/2025
Número de vagas -10	
Tipo de curso Online	
Link de inscrição www.google.com	
CADASTRAR CURSO	



Presencial

curso de libras

curso de libras

INÍCIO: 2025-11-07

FIM: 2025-11-26 -10 VAGAS

EXCLUIR CURSO

INÍCIO: FIM: VAGAS

EXCLUIR CURSO



Online

curso negativo

desc curso negativo

INÍCIO: 2025-10-31

FIM: 2025-11-07 -10 VAGAS

EXCLUIR CURSO

BUG 03: Sistema permite cadastrar curso com datas inconsistentes (data de início anterior ao dia atual e posterior à data final)

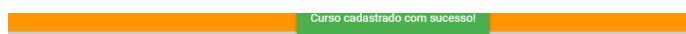
Descrição: O sistema está permitindo o cadastro de um curso com **datas inválidas**, ou seja, é possível definir uma **data de início menor que o dia atual e maior que a data**

final, além de permitir que a **data final seja anterior à data de início**. Essa falha demonstra ausência de validação entre os campos de data.

Passos para reprodução:

1. Acessar a tela de cadastro de curso.
2. Informar uma **data de início menor que o dia atual**.
3. Informar uma **data final anterior à data de início**.
4. Clicar no botão “**CADASTRAR CURSO**”.

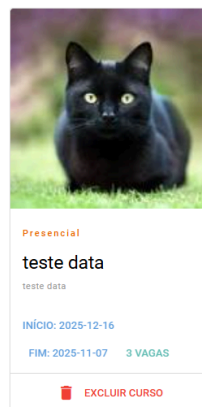
Evidência:



Lista de cursos

A interface de um curso na lista. No topo, uma imagem de um gato cinza. Abaixo, o texto "Presencial" em laranja, "data desatualziada" em preto, e "desc data" em cinza. As datas "INÍCIO: 2024-11-06" e "FIM: 2025-11-01" são exibidas em azul, seguidas de "10 VAGAS" em verde. No rodapé, há um ícone de lixeira e o texto "EXCLUIR CURSO" em vermelho.

Lista de cursos

A interface de um curso na lista. No topo, uma imagem de um gato cinza. Abaixo, o texto "Presencial" em laranja, "data desatualziada" em preto, e "desc data" em cinza. As datas "INÍCIO: 2024-11-06" e "FIM: 2025-11-01" são exibidas em azul, seguidas de "10 VAGAS" em verde. No rodapé, há um ícone de lixeira e o texto "EXCLUIR CURSO" em vermelho.A interface de um curso na lista. No topo, uma imagem de um gato preto. Abaixo, o texto "Presencial" em laranja, "teste data" em preto, e "teste data" em cinza. As datas "INÍCIO: 2025-12-16" e "FIM: 2025-11-07" são exibidas em azul, seguidas de "3 VAGAS" em verde. No rodapé, há um ícone de lixeira e o texto "EXCLUIR CURSO" em vermelho.

BUG 04: Validação de URL do curso não aplicada

Descrição:

Ao cadastrar um curso, o sistema permite que o campo de URL seja deixado em branco ou preenchido com qualquer texto, sem validar se é um link válido.

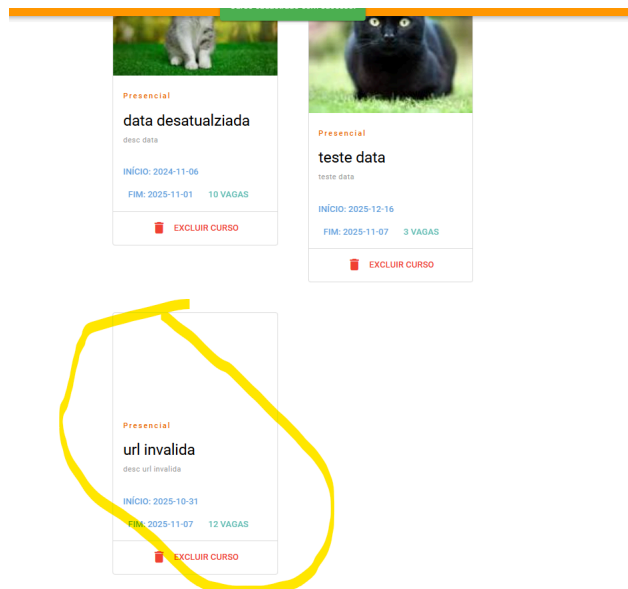
Passos para reproduzir:

1. Acessar a tela de cadastro de curso.
2. Deixar o campo "URL da imagem" vazio ou digitar um texto aleatório (não necessariamente um link).
3. Salvar o curso.

Evidência:

Cadastro de curso

Nome do curso url invalida	
Descrição do curso desc url invalida	
Instrutor instrtor	
Url da imagem de capa isso é uma url invalida	
Data de início 31/10/2025	Data de fim 07/11/2025
Número de vagas 12	
Tipo de curso Presencial	
Endereço rua das laranjeiras	
CADASTRAR CURSO	



BUG 05: Erro ao excluir curso – “405 Method Not Allowed”

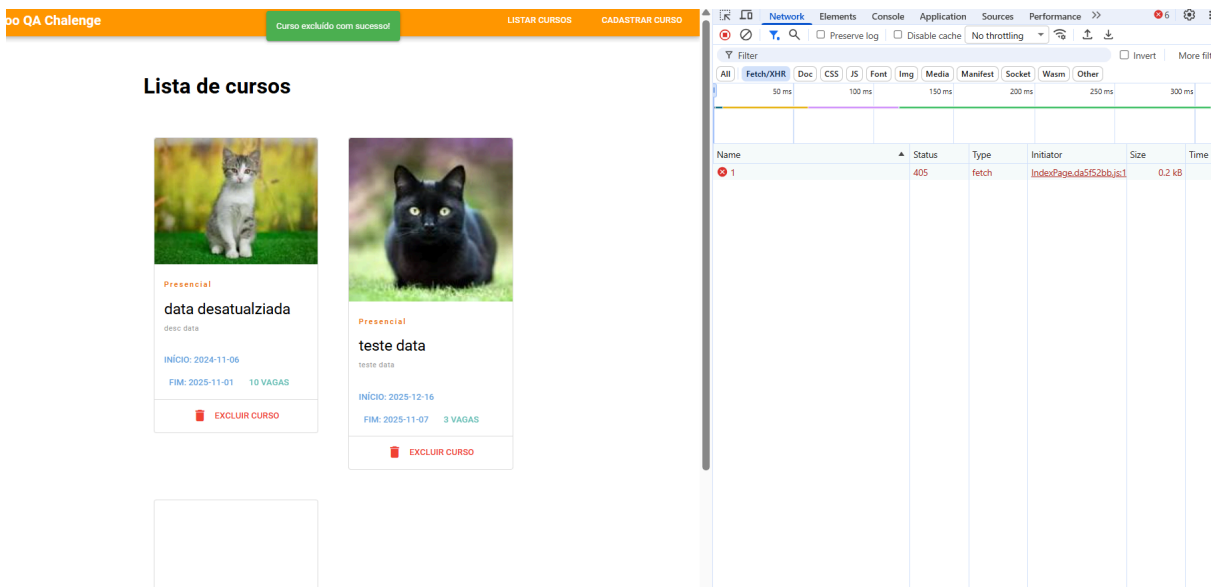
Descrição:

Ao clicar no botão de “Excluir Curso”, o sistema apresenta o erro **405 Method Not Allowed**, mas ainda assim exibe a mensagem “Curso excluído com sucesso”, indicando inconsistência entre a ação e o feedback ao usuário.

Passos para reproduzir:

- 1. Acessar a listagem de cursos.
- 2. Clicar no botão **Excluir Curso** em qualquer card.

Evidência:



BUG 06: Layout desalinhado na listagem de cursos

Descrição:

Na listagem de cursos, os cards estão sendo exibidos em duas colunas sem tamanho fixo, sem padrão visual definido, e com informações internas desalinhadas, prejudicando a leitura e a estética da interface.

Passos para reproduzir:

- 1. Acessar a página de listagem de cursos.
- 2. Observar os cards exibidos em duas colunas.

Evidência:

Lista de cursos



BUG 07: Falha de segurança – Dados salvos no localStorage

Descrição:

Os dados do sistema estão sendo armazenados no **localStorage** do navegador, o que os torna facilmente acessíveis e vulneráveis a invasores. Informações sensíveis podem ser expostas ou manipuladas, representando um risco de segurança significativo.

Passos para reproduzir:

1. Acessar o sistema e realizar login ou qualquer operação que armazene dados no **localStorage**.
2. Abrir o console do navegador e acessar **localStorage**.
3. Verificar os dados armazenados, que podem incluir informações sensíveis.

Evidência:

Lista de cursos




Presencial

data desatualziada

desc data

INÍCIO: 2024-11-06 FIM: 2025-11-01 10 VAGAS

EXCLUIR CURSO



Application

Manifest

Service workers

Storage

Storage

Local storage

https://creative-sherbet-a51eac.netlify.app

Session storage

Extension storage

IndexedDB

Cookies

Private state tokens

Interest groups

Shared storage

Cache storage

Storage buckets

Background services

Back/forward cache

Background fetch

Background sync

Bounce tracking mitigations

Notifications

Payment handler

Periodic background sync

Speculative loads

Push messaging

Reporting API

Frames

top

https://creative-sherbet-a51eac.netlify.app

Origin

https://creative-sherbet-a51eac.netlify.app

Key

Value

@beedoo-qa-tests/courses

["id":1,"name":"data desatualziada","description":"desc data"]

99994c3-2991-477e-96b7-b4142eeadcb

ajs_anonymouse_id

1761880625556

awc.session_expiry

1761880625556

awc.session_id

["45043526","44733882","loom":1761880625556]]

awcui.viewed.last_sent

loglevel

INFO

[[{"id": 1, "name": "data desatualziada", "description": "desc data"...}]

8: {"id": 1, "name": "data desatualziada", "description": "desc data"...}

1: {"id": 2, "name": "teste data ", "description": "teste data"...}

2: {"id": 3, "name": "url invalida", "description": "desc url invalida", cover: "Isso é uma url inv"