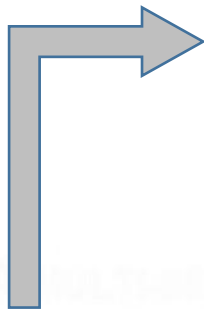
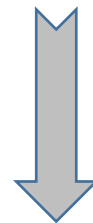




# CCMPI

## **Tarifs 2018** **DISTRIBUTEURS**









## **Informations 2019:**

***NOTA: le Tarif dégressif 5 et + ne s'applique que pour toute commande concernant des modèle de la même gamme.  
(Exemple : 3 L110 et 2 L50 OU 2 PREEL120 ET 3 DREEL180)***



## GAMME DISTRIBUTRICES

Modèle	Prix unitaire hors taxe suivant quantité commandée		Photos
	1 à 4	5 et +	
L50 L50+	296 €	280€	
L110 L110+	357 €	340 €	
L180 L180+	592 €	565 €	
L220 L220+	Tarif unitaire non dégressif : 660 €		

### L50/L110/L180/L220 :

- rapport de réduction : **250/3**
- vitesse de rotation à vide : **47 tr/min**
- vitesse défilement pour un diamètre de 40mm : **98mm/s**
- vitesse défilement pour un diamètre maxi d'enroulement 250mm sur mandrin : **615mm/s**

### L50+/L110+/L180+/L220+ :

- rapport de réduction : **75/2**
- vitesse de rotation à vide : **104tr/min**
- vitesse défilement pour un diamètre de 40mm : **218mm/s**
- vitesse défilement pour un diamètre maxi D'enroulement 250mm sur mandrin : **1361mm/s**



## PRINCIPE DE FONCTIONNEMENT

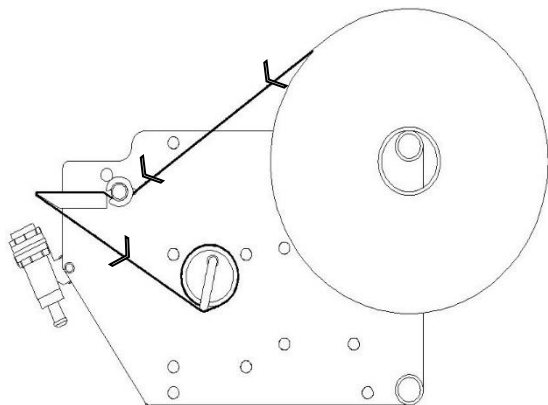



Schéma sens du papier



Détection de l'étiquette

Etape 1 : retirer le bloqueur de bobine/flasque.

Etape 2 : mettre en position la bobine sur l'axe support/rouleau.

Etape 3 : remettre le bloqueur de bobine/flasque.

Etape 4 : mettre en place le papier.

Etape 5 : ajuster la cellule photoélectrique pour régler la sortie d'étiquette.

*Remarque : Dans le cas où l'étiquette se décollerait avant détection, une brosse de tension peut être montée en option.*

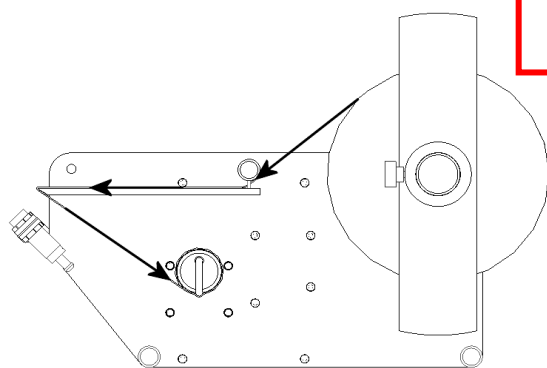





Schéma sens du papier L180/L220



Détection de l'étiquette



## GAMME DÉVIDOIRS

	Modèle		
	DVM-50	DVM-100	DVM-200
Prix unitaire HT	37€	39€	41€
PHOTOS			

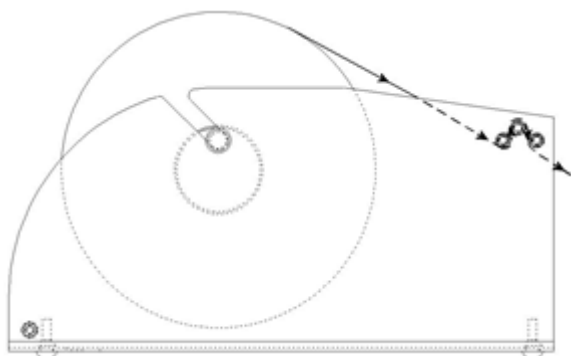


Schéma sens du papier DVM



DVM-100 + bobine

### Principe de fonctionnement

Etape 1 : Prendre l'axe support.




Etape 2 : installer la bobine d'étiquette sur l'axe support.

Etape 3 : repositionner l'axe support avec la bobine.

Etape 4 : mettre en place le papier pour décollement (schéma ci-contre).



## GAMME DÉROULEURS-RÉENROULEURS

Modèle	Prix unitaire hors taxe suivant quantité commandée		Photos (non contractuelle)
	1 à 4	5 et +	
PREEL 120 PREEL120+	307€	290€	
DREEL 120/+	484€	440€	
DREEL180/+	505€	460€	
PDE 120/+	356€	340€	

### PREEL120 / DREEL120/180 / PDE 120 :

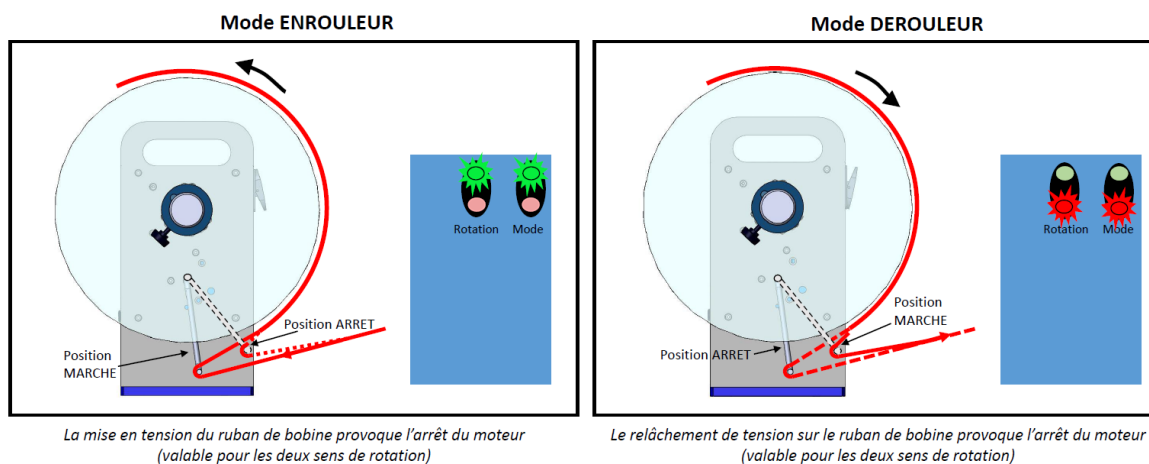
- rapport de réduction : **250/3**
- vitesse de rotation à vide : **47tr/min**
- vitesse défilement pour un diamètre de 40mm : **98mm/s**
- vitesse défilement sur PREEL pour un diamètre maxi d'enroulement 200mm sur mandrin : **492mm/s**
- vitesse défilement sur DREEL pour un diamètre maxi d'enroulement 300mm sur mandrin : **738mm/s**

### PREEL120+ / DREEL120+/180+ / PDE 120+ :

- rapport de réduction : **75/2**
- vitesse de rotation à vide : **104tr/min**
- vitesse défilement pour un diamètre de 40mm : **218mm/s**
- vitesse défilement sur PREEL pour un diamètre maxi d'enroulement 200mm sur mandrin : **1089mm/s**
- vitesse défilement sur DREEL pour un diamètre maxi d'enroulement 300mm sur mandrin : **1634mm/s**



## PRINCIPE DE FONCTIONNEMENT



### Schéma fonctionnement DREEL/PDE

Etape 1 : dévisser, puis retirer la flasque.

Etape 2 : positionner le mandrin en carton sur l'axe jusqu'à la vis butée ; si nécessaire ajuster la hauteur de la vis.

Etape 3 : relier le début du rouleau d'étiquettes sur le manchon en carton après être passé par le système de manivelle.

Etape 4 : repositionner le bloqueur de bobine.

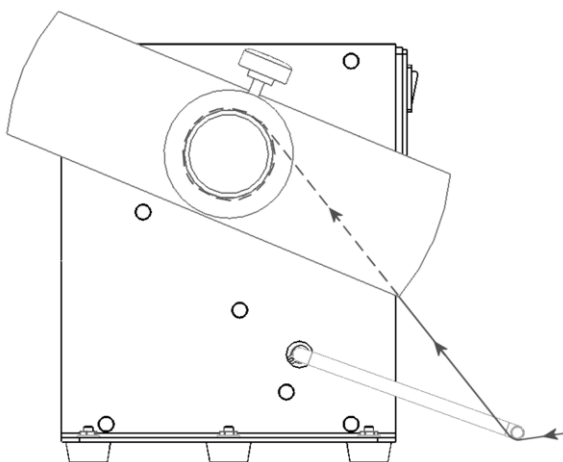
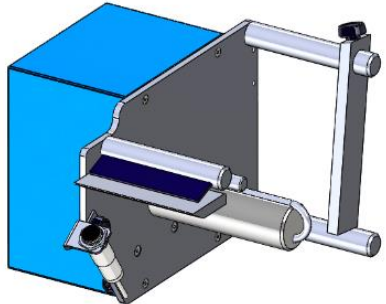
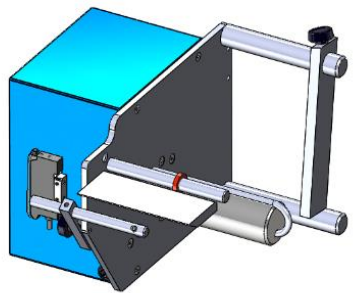
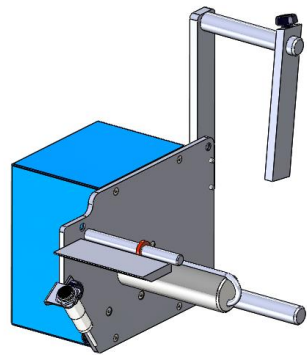


Schéma sens du papier PREEL120




## OPTIONS PIÈCES MONTÉES 1/2

Options	Prix unitaire hors taxe	Modèles concerné	Photos (non contractuelle)
BROSSE+support spécifique	15€	L110/L50	
	18€	L180	
FIBRE OPTIQUE	235€	L110 L180 L220 L50	
RALLONGE	30€	L110 L50	



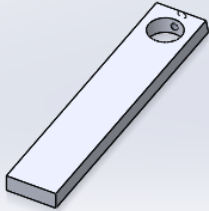
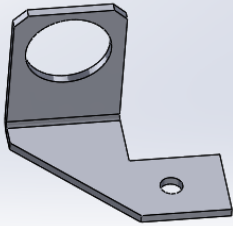
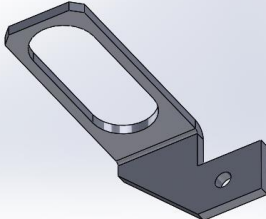



## OPTIONS PIÈCES MONTÉES 2/2

	Prix unitaire hors taxe	Modèle concerné	Photos (non contractuelle)
<b>Options</b>			
<b>ADAPTATEUR MANDRIN (par lot de 2)</b>			
<b>MDR 20-40</b>	18,5€	L50-L110	
<b>MDR 20-76</b>	22€	L50-L110	
<b>MDR 40-76</b>	22€	L180/L220/DREEL /PREEL	
<b>FLASQUE (par lot de 2)</b>			<div>   </div> <div> Flasque+ bouton de pressions </div> <div> Flasque + vis de pression </div>
<b>Ø 200 mm</b>	39€	L180/L220/PREEL	
<b>Ø 300 mm</b>	46€	L180/L220/DREEL	
<b>COMPTEUR</b>	Tarif sur demande selon application		
<b>Support cellule long</b>	10.5€	L50/110/180/220	


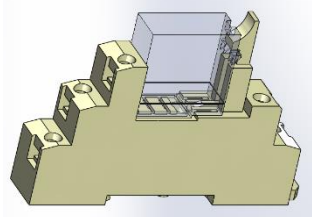



## OPTIONS PIÈCES DÉTACHÉES 1/2

	Prix unitaire hors taxe	Référence	Photos
Modèle			
Bloqueur bobine	18€	L110-005	
Support cellule	6€	L110-006	
Support cellule version longue 60mm	18.5€	L110-015-01	
Épingle L110	9€	L110-009	
Épingle L180	11.5€	L180-004	
Épingle L220	13.5€	L220-004	
(Motoréducteur DREEL 24VCC Réf.80813005) Pour ancienne référence.	163€		



## OPTIONS PIÈCES DÉTACHÉES 2/2

Modèle	Prix unitaire hors taxe	Référence	Photos
Cellule photo électrique M18	29€	L110-201	
ALIM EXT 24W-24vdc-1A	24€	Al.ext 24W	
ALIM EXT 60W-24vdc-5A	45€	Al.ext 60W	
Moteur courant continu 24VCC pour L110 Réf.82747020	108€	L110-200 24V	
Moteur courant continu 24VCC pour L110+ Réf.82747019	108€	L110+-200 24V	
Relai OMRON réf. G2R-SNI-24DC	7€	L110-210	
Socle à vis OMRON Réf. P2RF-05E	5€	L110-211	
Rondelle clips passage papier L110	1.5€	L110-300	
Bouton moleté Plastique M5	4€	L110-302	

Le prix pour ces options pièces montées s'entend pour un montage par CCMPI.



❖ **Minimum de commande : 50€** hors taxe

❖ **Franco de port** à partir de **100€** hors taxe

❖ **Départ le jour même** pour commande  
passées **avant 14H\***

*\*Suivant stock disponible et colis inférieur à 30Kg*

**Plus d'informations sur notre site : [www.ccmppi.fr](http://www.ccmppi.fr)**