

## ATIVIDADE – MySQL

Atividade prática - Banco de dados Relacional

### Instruções gerais:

1. Utilize o MySQL Workbench para escrever os Scripts SQL e criar o DER.
2. Desenvolva a solução de cada exercício em um arquivo (exe01.sql, exe02.sql, ...)
3. Ao concluir os scripts SQL, envie todos para o Repositório sobre Banco de dados criado na sua conta pessoal do Github
4. Envie o link do repositório no Github através da Plataforma da Generation na data indicada
5. Caso seja solicitado, adicione os links individuais dos scripts SQL indicados, no item:  
**Adicione um dos links da sua entrega**, localizada depois do link do Repositório, na tela de entrega da atividade na plataforma, para validação da atividade.

**Mantenha as entregas das Atividades em dia na Plataforma da Generation**






## EXERCÍCIOS

- 1) Construa o Diagrama de Entidade Relacionamento (DER) do projeto Blog Pessoal no MySQL Workbench conforme o modelo abaixo:



- 2) Defina o nome do Banco de dados como: **db\_blog\_pessoal**
- 3) Gere o arquivo PDF contendo o DER
- 4) Gere a imagem PNG do DER
- 5) Gere o código SQL do DER
- 6) Preencha o Dicionário de dados utilizando o modelo disponível na próxima página (gere um PDF desta página)
- 7) Crie uma pasta, salve todos os itens acima e envie para o Github
- 8) Envie o link do Repositório do Github na plataforma.

## Dicionário de dados - Blog Pessoal

	<b>id bigint</b>	Identificador único da tabela
	titulo varchar	
	texto varchar	
	data date	
	<i>tema_id bigint</i>	Chave estrangeira da tabela temas
	<i>usuario_id bigint</i>	Chave estrangeira da tabela usuarios
	<b>id bigint</b>	Identificador único da tabela
	descricao varchar	
	<b>id bigint</b>	Identificador único da tabela
	nome varchar	
	usuario varchar	
	senha varchar	
	foto varchar	