

CAUSAS DE DIVORCIO

Presentado por

Laura Potes



INDICE

- CONTEXTO Y AUDIENCIA
- PREGUNTA COMERCIAL/HIPOTESIS
- CONTEXTO COMERCIAL
- METADATA
- ANÁLISIS EXPLORATORIO
- INSIGHTS
- RECOMENDACIONES

Contexto

El fenómeno del divorcio en México, específicamente en la ciudad de Xalapa, durante el período de 2000 a 2015, ha experimentado una transformación significativa que refleja cambios sociales y culturales en la sociedad mexicana. Durante estas décadas, el divorcio dejó de ser un tabú y se convirtió en una opción más aceptada y accesible para las parejas que enfrentaban dificultades matrimoniales.

Ante la situación anterior parece interesante profundizar en las causas que hace que una pareja llegue a tomar esta decisión.

En esta investigación, se utiliza un conjunto de datos obtenido del registro civil de la ciudad de Xalapa, México, el cual abarca un período de 15 años (2000-2015) y contiene registros de más de 4,900 divorcios. Se aplicarán técnicas de análisis de datos y modelado estadístico al conjunto de datos disponible. Se analizarán las relaciones entre las variables y se buscarán patrones que permitan evaluar la validez de las hipótesis planteadas.

Audiencia

Los resultados de esta investigación podrían tener implicaciones significativas en el diseño de políticas públicas y programas de apoyo a las parejas. También podrían contribuir al desarrollo de estrategias efectivas para promover la estabilidad matrimonial y prevenir el divorcio en la sociedad mexicana.

Pregunta comercial

- ¿Cuáles son los factores relacionados con los divorcios en la ciudad de Xalapa, México, y cómo influyen en la tendencia al divorcio?



Hipótesis

1) Existe una relación entre la disparidad en los ingresos de hombres y mujeres y la tendencia al divorcio.

2) El nivel de ingresos y la actividad laboral pueden influir en la duración del matrimonio.

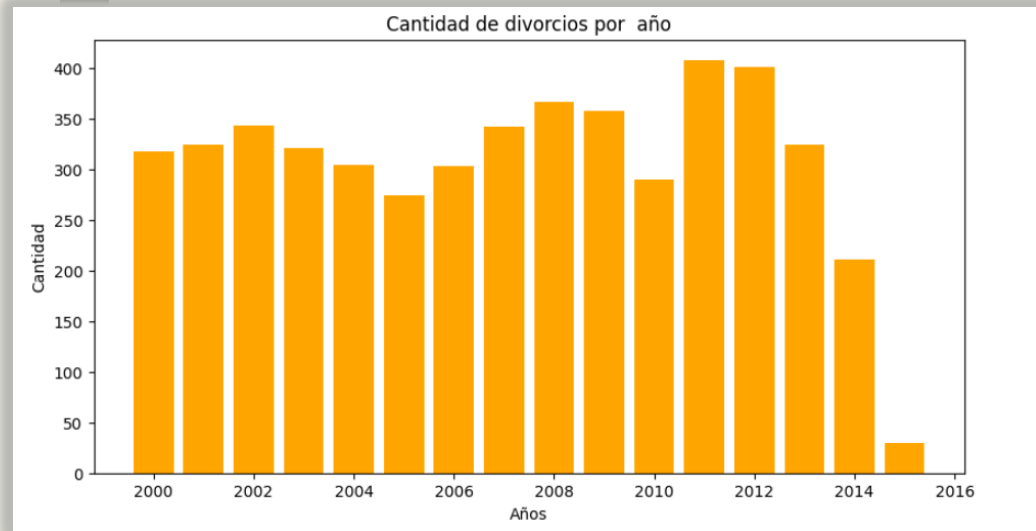
3) El nivel de escolaridad puede influir en la tendencia al divorcio tanto en hombres como en mujeres.

4) La presencia de hijos puede actuar como un factor de estabilidad en la relación de pareja y disminuir la probabilidad de divorcio.

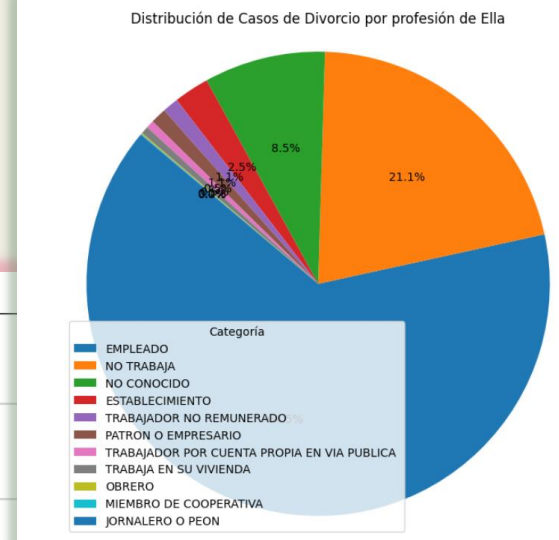
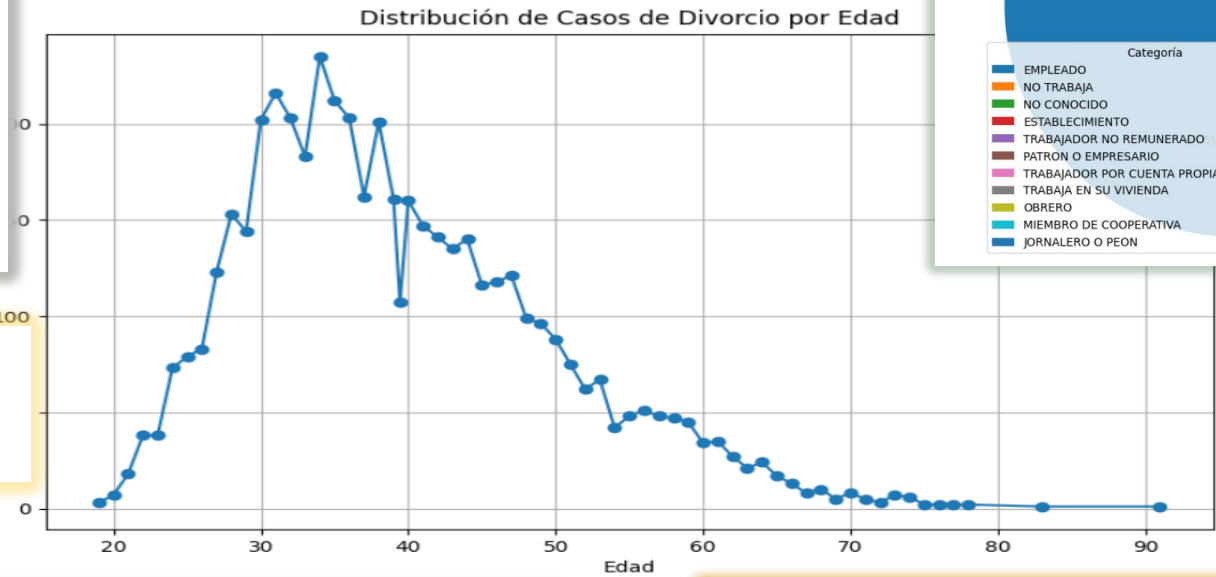
- 
- En el contexto comercial y analítico del dataset de divorcios en Xalapa, México, hay varias variables que podrían resultar interesantes. Algunas variables potencialmente relevantes incluyen: **Fecha de divorcio, fechas de nacimiento, Nacionalidad, ingreso mensual, ocupación, fecha de matrimonio, nivel educativo, estado laboral y número de hijos de la pareja.**
- 

Contexto Comercial

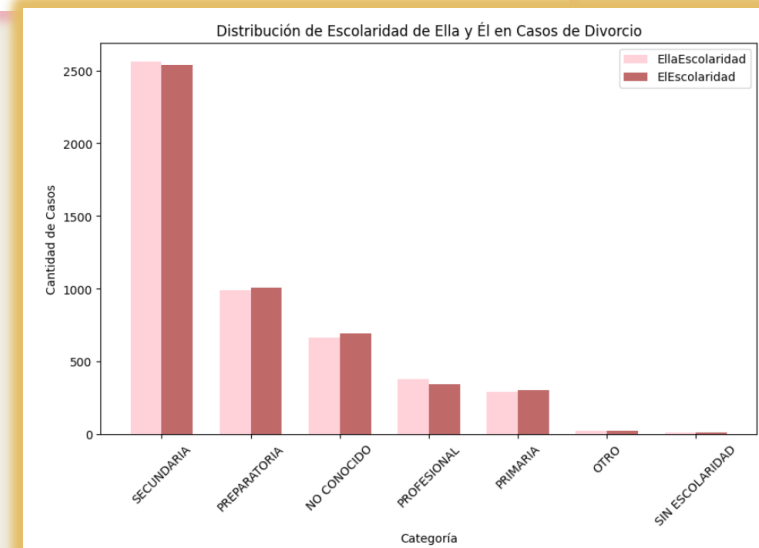
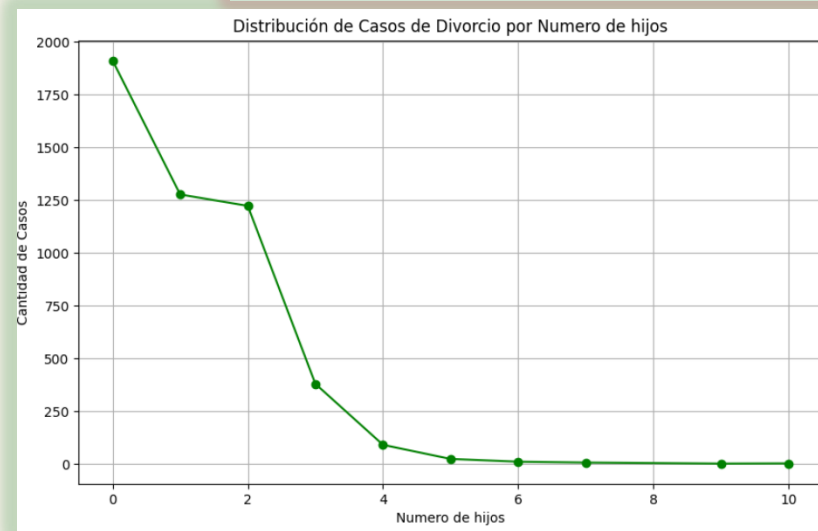
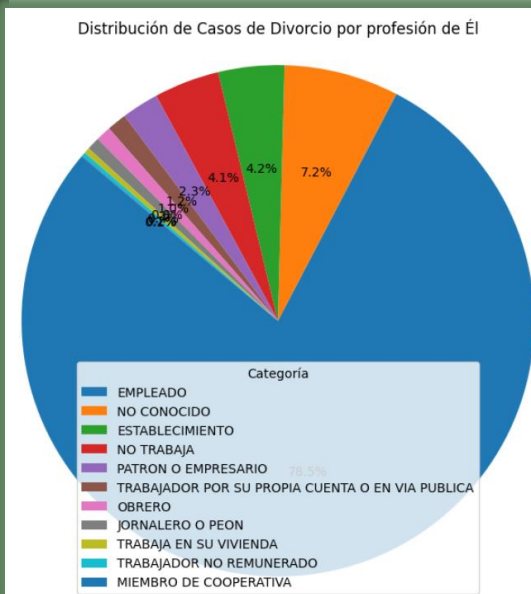




RESUMEN METADATA



Análisis de Divorcios por Año:
 Año con la mayor cantidad de divorcios: 2011 (408 divorcios)
 Año con la menor cantidad de divorcios: 2015 (30 divorcios)
 Tasa de crecimiento promedio: -90.57%





ANÁLISIS EXPLORATORIO

INGRESO HOMBRES VS MUJERES

- Los hombres generalmente tienen un nivel de ingreso superior al de las mujeres, excepto después de 2014, indicando un posible cambio en las dinámicas de ingresos entre géneros.
- La brecha de ingresos es notoria en el momento del divorcio, sugiriendo que los ingresos pueden influir en la decisión de divorciarse.
- Al inicio del matrimonio, los niveles de ingresos entre hombres y mujeres son más similares, lo que sugiere menos disparidades.
- Con el tiempo, la brecha de ingresos entre géneros tiende a ampliarse, lo que podría contribuir a la tendencia al divorcio.

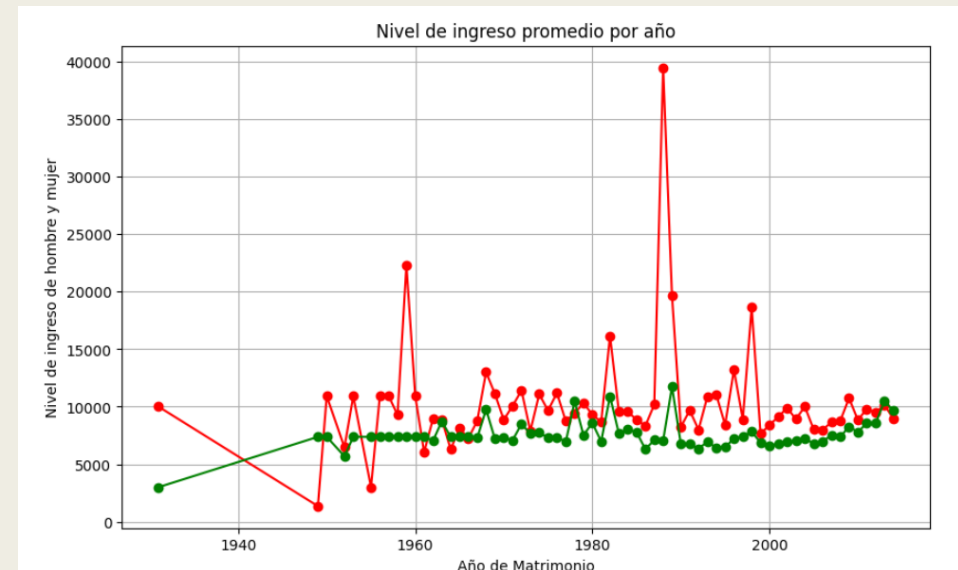
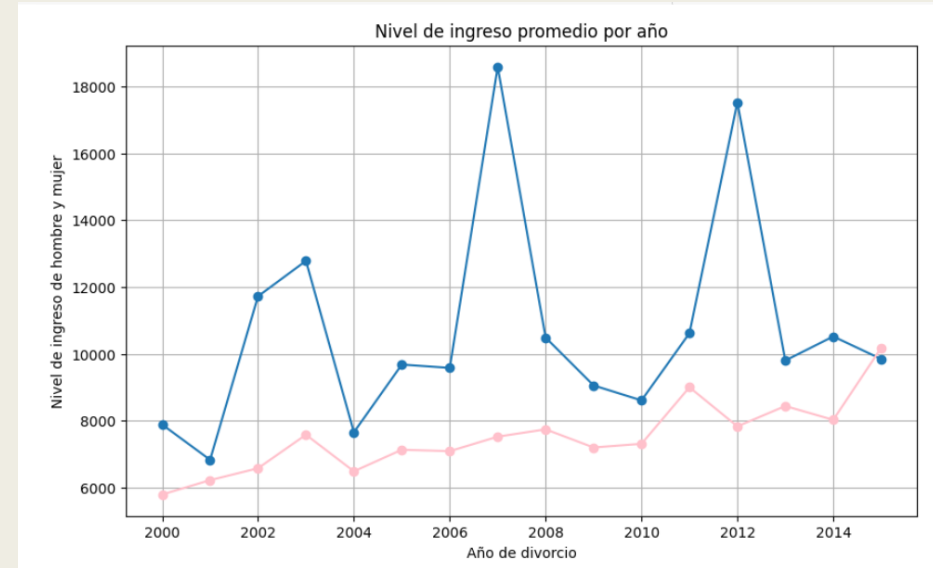


Gráfico de dispersión: Ingreso de ella vs. Años de matrimonio

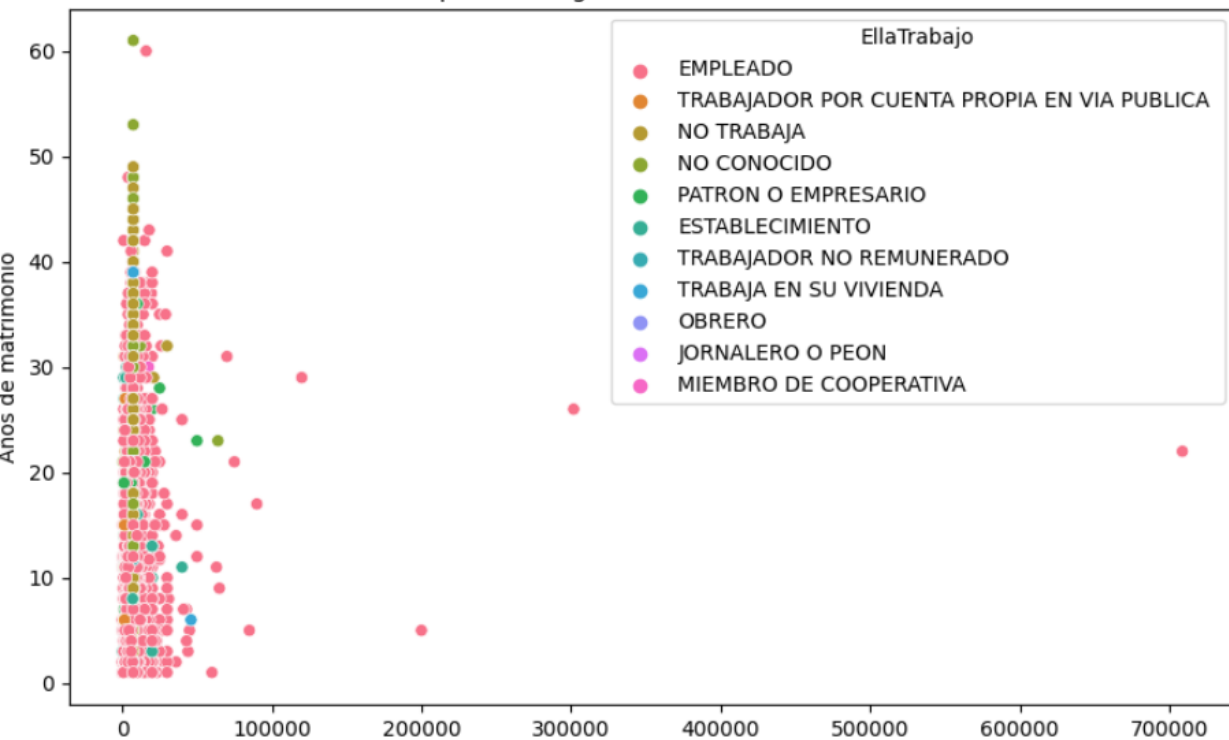
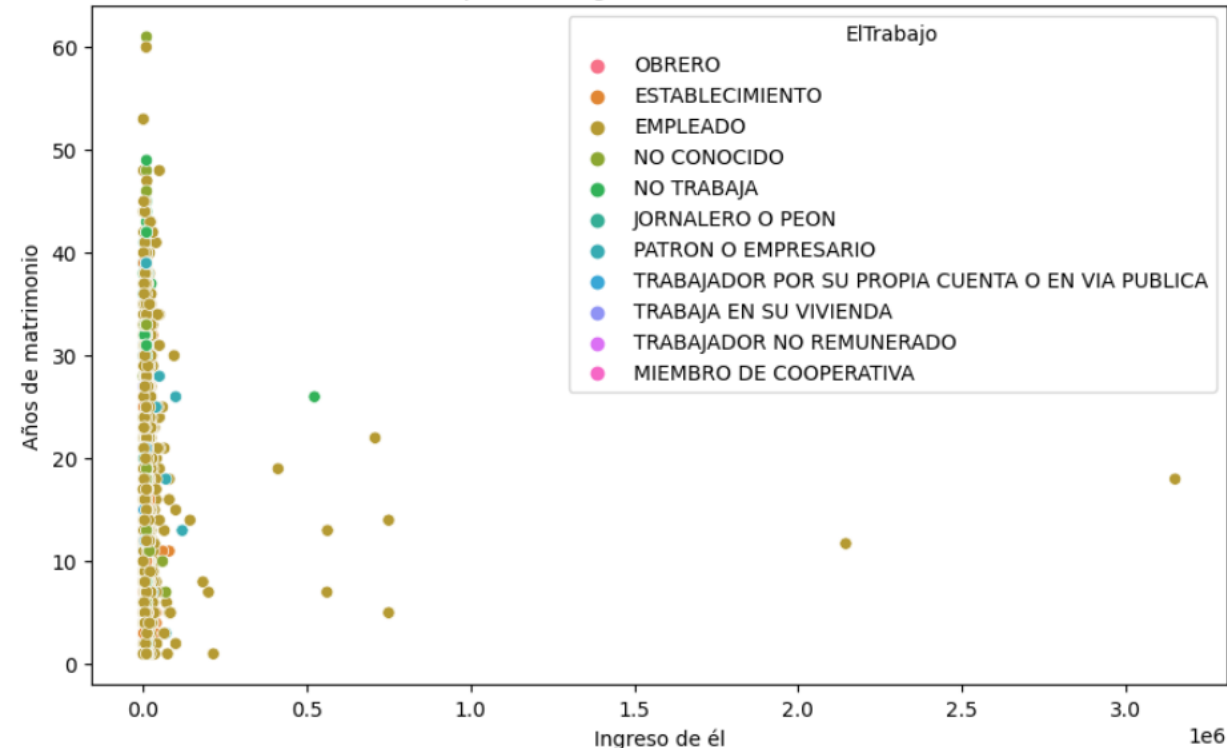


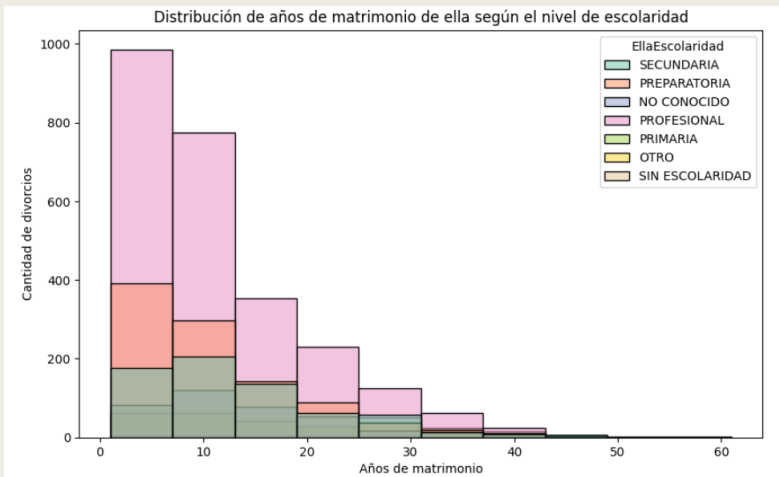
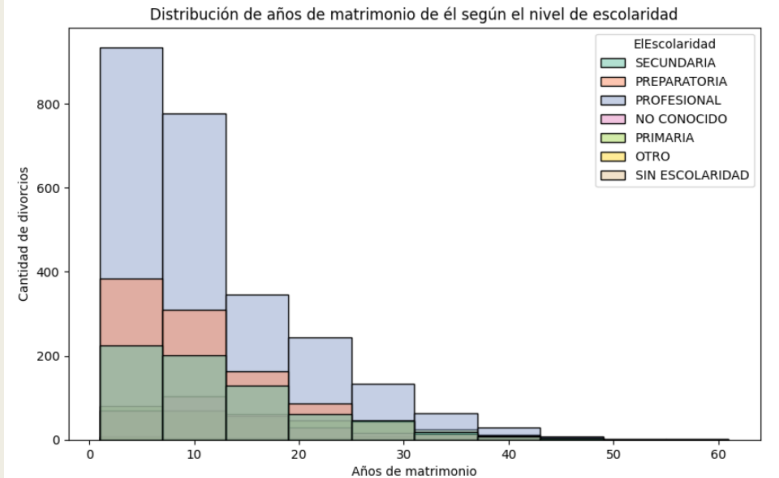
Gráfico de dispersión: Ingreso de él vs. Años de matrimonio



INGRESO/AÑOS DE MATRIMONIO/PROFESIÓN

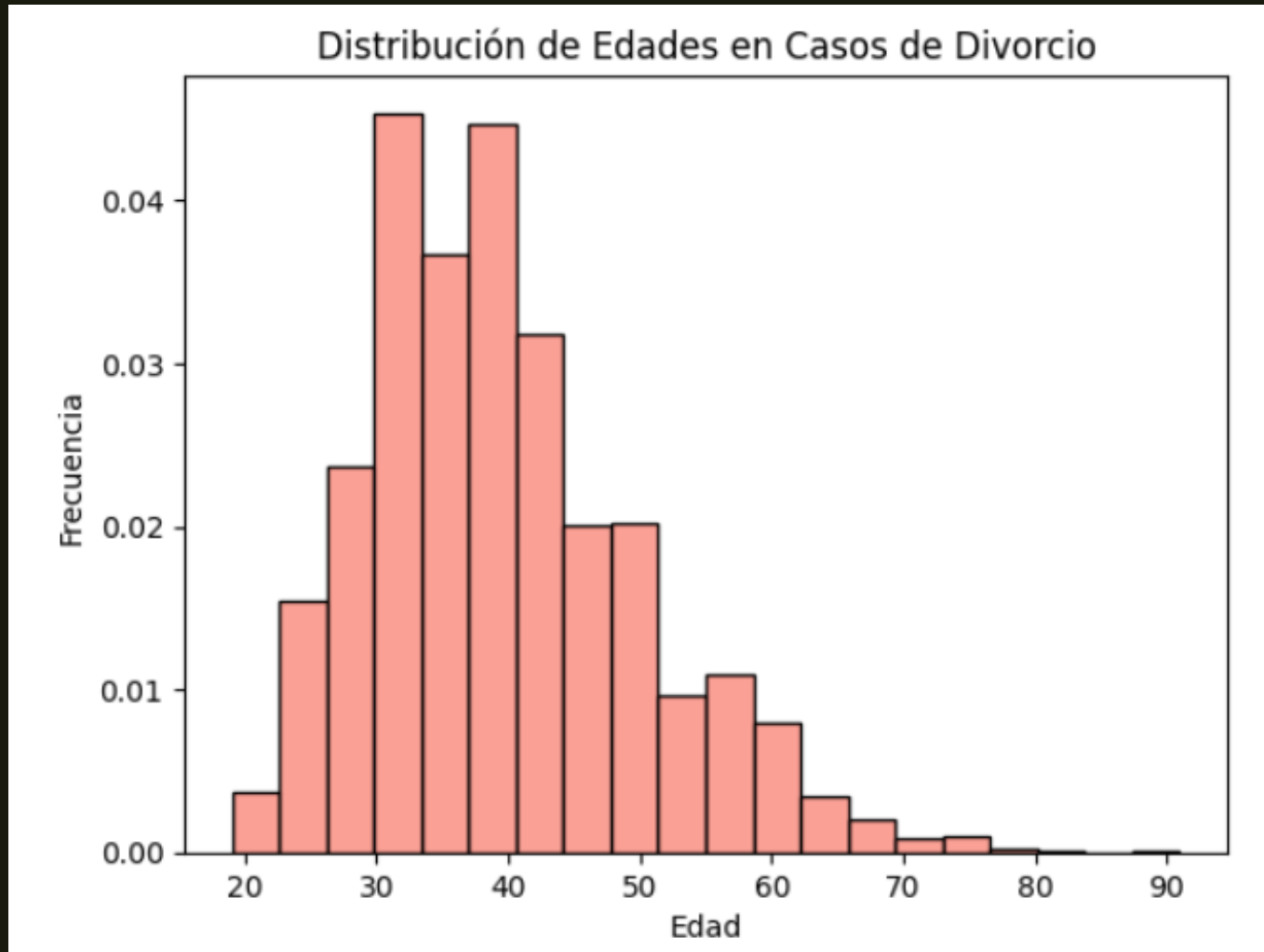
- Para las mujeres, la mayoría se encuentra en el rango de ingresos de 0 a 50000, y las que no trabajan o trabajan desde casa tienden a tener matrimonios más duraderos. Por otro lado, las mujeres empleadas o empresarias tienden a tener matrimonios de menor duración, posiblemente debido a las demandas laborales fuera del hogar.
- Para los hombres, aquellos con ingresos más bajos tienen matrimonios más duraderos cuando son empleados, lo que sugiere la importancia de la estabilidad financiera y la seguridad laboral, Hay casos excepcionales donde hombres con ingresos altos mantienen una duración de matrimonio constante, indicando que otros factores, como la calidad de la relación, también influyen.

AÑOS DE MATRIMONIO POR NIVEL DE ESCOLARIDAD



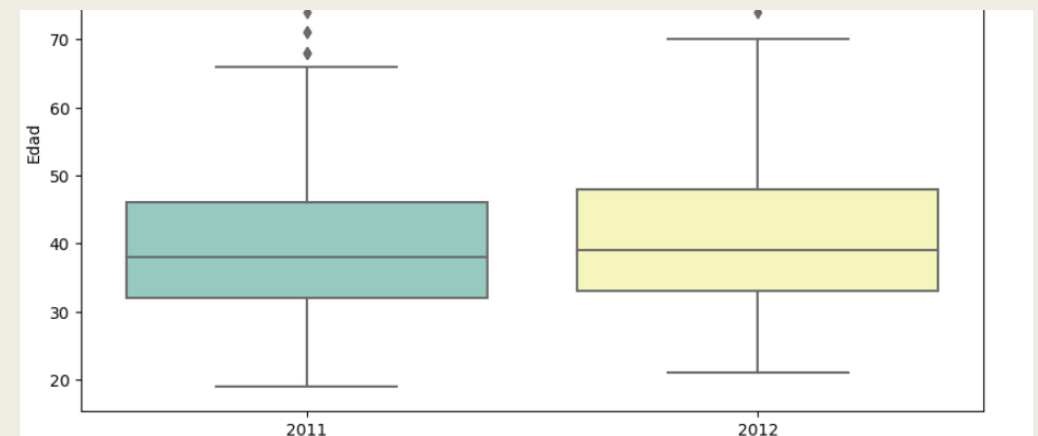
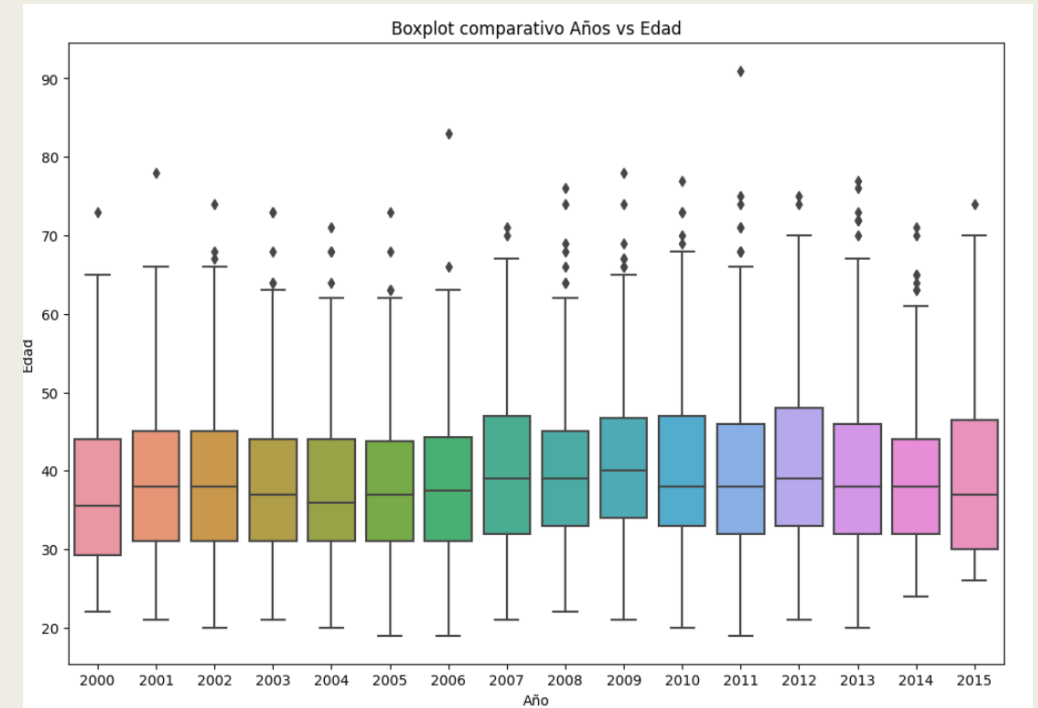
- En el análisis del histograma para hombres, se destaca que la mayoría de los divorcios se concentran en el grupo de profesionales, indicando una mayor propensión al divorcio en comparación con otros niveles de escolaridad.
- para mujeres, se observa una tendencia similar a la de los hombres, donde las mujeres profesionales también tienen una mayor cantidad de divorcios en comparación con otros niveles de escolaridad.
- En resumen, el grupo con la menor duración de matrimonio está principalmente compuesto por profesionales, seguido de aquellos con educación preparatoria y secundaria.

CASOS DE DIVORCIO VS EDAD



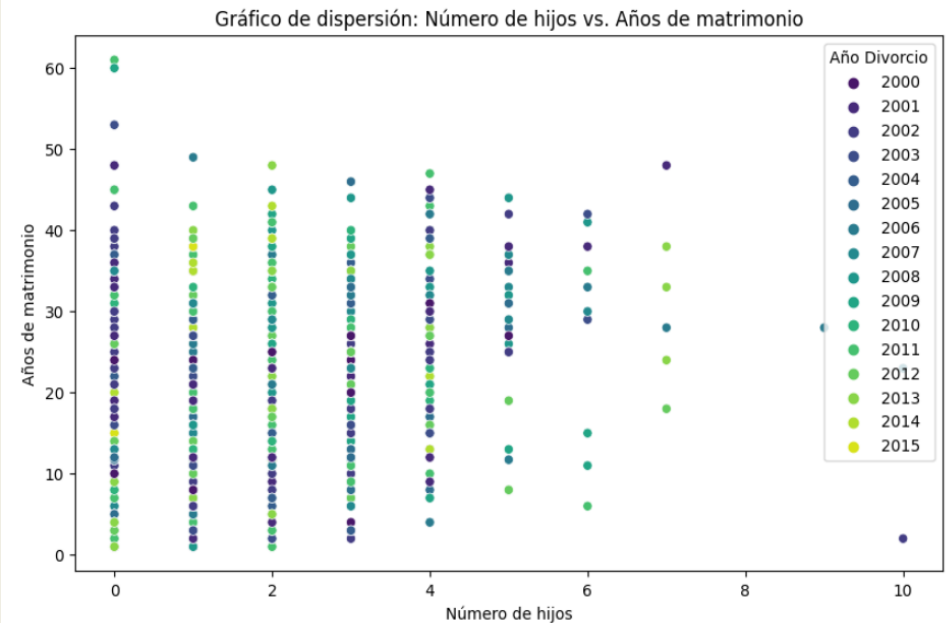
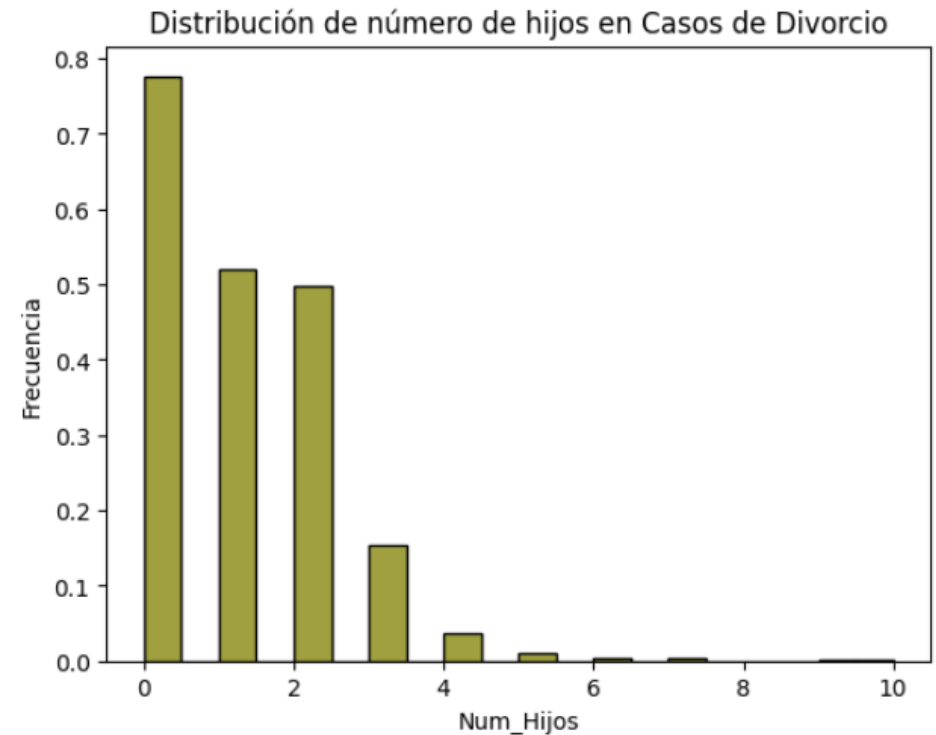
- En el histograma se observa una notable concentración en dos grupos de edades, específicamente en torno a los 30 y los 40 años. Esta tendencia sugiere que la mayoría de las personas se divorcian durante estas etapas de la vida. Podemos inferir que estas edades marcan el comienzo de una nueva década en la vida de las personas, donde se busca un cambio en la forma de vida y se experimenta un cambio en la perspectiva. Este factor podría ser relevante al considerar las causas del divorcio.

- En el diagrama de caja y bigotes se puede observar que en la mayoría de los años los divorcios ocurrieron a partir de los 30 años de edad. Algunos años presentaron una edad mínima de divorcio entre los 20 y 30 años. Además, la mayor acumulación de datos se concentra principalmente después de los 35 años, como se evidencia en los años 2000, 2007, 2012 y 2015. La edad máxima de divorcio varía entre los 57 y 75 años, y más allá de esos valores se encuentran los valores atípicos más alejados, registrados en los años 2006 y 2011, donde las edades superaban los 80 años.
- Podría inferirse que a medida que los hijos abandonan el hogar y los padres llegan a edades avanzadas, existe una tendencia a convivir más en pareja y considerar la opción del divorcio. Esto se tiene en cuenta considerando que los divorcios disminuyen a medida que aumenta el número de hijos.



NÚMERO DE HIJOS VS CASOS DE DIVORCIO

- el grupo más grande de divorcios se encuentra en parejas sin hijos o con un máximo de dos hijos, sugiriendo que tener pocos hijos podría estar relacionado con una mayor propensión al divorcio debido a la falta de una razón sólida para mantener la relación.
- Se observa una disminución en la cantidad de divorcios en los años 2011 y 2012.
- La presencia de múltiples hijos puede generar una mayor conexión emocional y compromiso en la pareja, actuando como un posible factor de estabilidad en el matrimonio.
- Estas observaciones preliminares sugieren que tanto el número de hijos como el año de divorcio pueden influir en la duración del matrimonio y la probabilidad de divorcio, aunque se destacan casos de matrimonios duraderos sin hijos en la familia.



INSIGHTS

1. El análisis de los niveles de ingreso de hombres y mujeres a lo largo de los años sugiere una posible influencia en las tendencias de divorcio.
2. El aumento significativo de divorcios entre 2010 y 2012 podría estar relacionado con la crisis económica de 2008, mientras que la disminución posterior podría deberse a factores económicos y financieros.
3. El número de hijos en un matrimonio puede influir en la probabilidad de divorcio, con parejas sin hijos o con pocos hijos mostrando una mayor tendencia a divorciarse.
4. Las profesiones, especialmente para mujeres, pueden afectar las tasas de divorcio, lo que sugiere un posible vínculo entre el nivel educativo y la estabilidad matrimonial.
5. Las edades alrededor de 30 y 40 años son momentos críticos para el divorcio, y la estabilidad matrimonial tiende a disminuir a medida que las parejas envejecen.

RECOMENDACIONES

- Promoción de la igualdad salarial: Implementar políticas que fomenten la igualdad salarial entre hombres y mujeres, incluyendo transparencia salarial, educación en igualdad de género y apoyo a la participación de mujeres en puestos de liderazgo.
- Apoyo a la estabilidad económica: Brindar apoyo económico y programas de asistencia a parejas que enfrentan dificultades financieras, como asesoramiento financiero y acceso a vivienda asequible.
- Promoción de la educación y formación profesional: Fomentar la educación de calidad y la capacitación laboral a través de becas, incentivos fiscales y asociaciones entre empresas y universidades.
- Apoyo a la conciliación trabajo-familia: Implementar políticas que respalden la conciliación trabajo-familia, como licencias parentales remuneradas, horarios flexibles y servicios de cuidado infantil accesibles.
- Educación en habilidades de comunicación y resolución de conflictos: Promover la educación en habilidades de comunicación y resolución de conflictos desde temprana edad a través de programas escolares y comunitarios.
- Acceso a servicios de apoyo y asesoramiento: Mejorar el acceso a servicios de asesoramiento matrimonial y familiar, como servicios de salud mental y líneas telefónicas de ayuda, así como la capacitación de profesionales en terapia de pareja.