

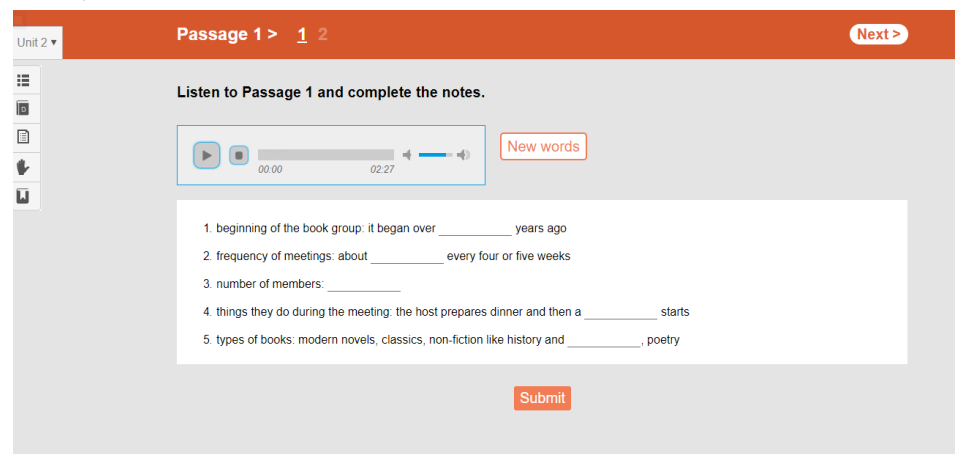
Project: 英语视听说多账号同时登陆，防自动下线

浏览器

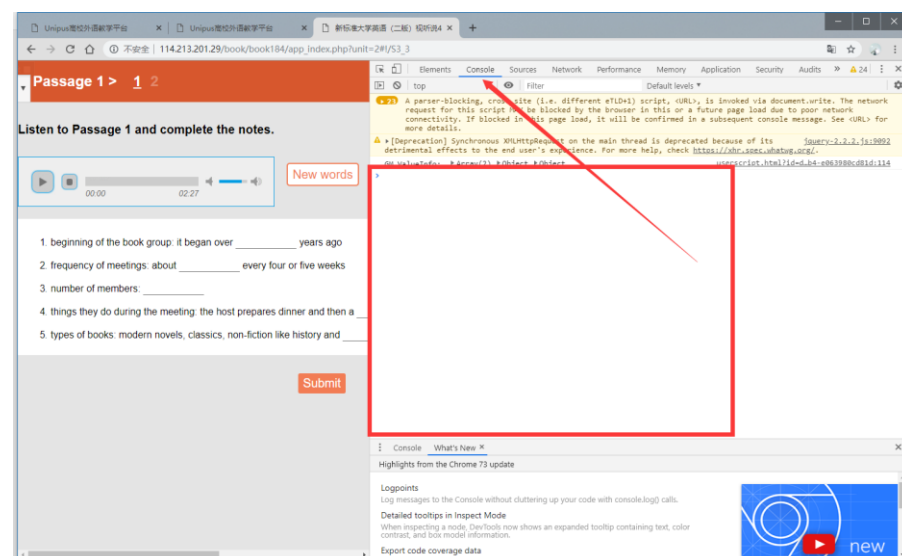
Google Chrome (或者 Chrome 内核的各种国产浏览器)

防自动下线

首先打开视听说地址: <http://114.213.201.29/index.php>
进入任意课程



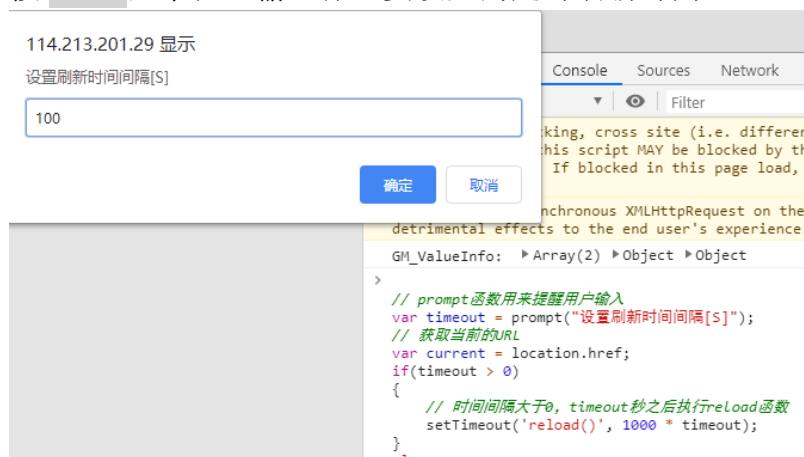
按 F12 呼出 Chrome 控制台，选择 Console



在输入框将以下代码粘贴

```
// prompt函数用来提醒用户输入
var timeout = prompt("设置刷新时间间隔[S]");
// 获取当前的URL
var current = location.href;
if(timeout > 0)
{
    // 时间间隔大于0, timeout秒之后执行reload函数
    setTimeout('reload()', 1000 * timeout);
}
else
{
    // 时间间隔不大于0, 仅刷新一次
    location.replace(current);
}
function reload()
{
    setTimeout('reload()', 1000 * timeout);
    var fr4me = '<frameset cols=\'*\>\n<frame src=\'\' + current + \'\' />';
    fr4me += '</frameset>';
    with(document)
    {
        write(fr4me);
        void(close());
    };
}
```

按 **Enter** 回车键, 输入你想要设置的定时刷新时间



这样就实现定时刷新, 完美避免自动下线(只要在页面有操作就会产生与服务器的对话, 自动下线的根本原因是长时间未与服务器产生对话, 所以这里通过自动刷新来避免下线。)

多账号登陆

借助浏览器自带的无痕窗口，Chrome 直接 `Ctrl+Shift+N`

具体教程见：<https://jingyan.baidu.com/article/2a138328b5ceea074a134fd2.html>