

A close-up photograph of a person's hands counting a large stack of US dollar bills. The person is wearing a dark blue t-shirt. The bills are fanned out, showing various denominations including \$100 and \$20. The person's left hand is holding a smaller stack of bills, and a ring is visible on their ring finger. The background is blurred, showing a wooden surface and a white cup.

# Costing

Toegepaste informatica

# Aanpak opleidingsonderdeel

- **Lesmateriaal**

- Uitsluitend via Leerpap op Chamilo
- Slides en templates worden ter beschikking gesteld

- **Examen**

- 100% periodegebonden
- Schriftelijk en gesloten boek
- Eenvoudig rekentoestel meebrengen

- **Contact docenten**

- [Joanna.chaltin@hogent.be](mailto:Joanna.chaltin@hogent.be)
- [Gilles.blondeel@hogent.be](mailto:Gilles.blondeel@hogent.be)





**De Balans**



## WERKMIDDELEN

Balans op datum 04/11/20X0

## FINANCIERINGSMIDDELEN

Activa	Passiva
Oprichtingskosten	Eigen vermogen
Vaste Activa	
	Vreemd vermogen (schulden)
	
Vlottende activa	
	

Wat wordt ermee gefinancierd?

Waar komt het geld vandaan?

Balans

Telkens nieuwe momentopname

Wijzigingen in bezit & financiering



vs.



Resultatenrekening

Situatie van énkél één jaar

Overzicht opbrengsten & kosten



Verwijzing naar boekhouding

## ACTIVA

### OPRICHTINGSKOSTEN .....

### VASTE ACTIVA .....

#### Immateriële vaste activa.....

#### Materiële vaste activa.....

Terreinen en gebouwen .....

Installaties, machines en uitrusting .....

Meubilair en rollend materieel.....

Leasing en soortgelijke rechten .....

Overige materiële vaste activa.....

Activa in aanbouw en vooruitbetalingen .....

#### Financiële vaste activa.....

### VLOTTENDE ACTIVA .....

#### Vorderingen op meer dan één jaar.....

Handelsvorderingen.....

Overige vorderingen .....

#### Voorraden en bestellingen in uitvoering.....

Voorraden .....

Bestellingen in uitvoering .....

#### Vorderingen op ten hoogste één jaar .....

Handelsvorderingen.....

Overige vorderingen .....

#### Geldbeleggingen .....

#### Liquide middelen.....

#### Overlopende rekeningen.....

### TOTAAL VAN DE ACTIVA.....

Toel.

Codes	Boekjaar	Vorig boekjaar
20	.....	.....
21/28	.....	.....
21	.....	.....
22/27	.....	.....
22	.....	.....
23	.....	.....
24	.....	.....
25	.....	.....
26	.....	.....
27	.....	.....
28	.....	.....
29/58	.....	.....
29	.....	.....
290	.....	.....
291	.....	.....
3	.....	.....
30/36	.....	.....
37	.....	.....
40/41	.....	.....
40	.....	.....
41	.....	.....
50/53	.....	.....
54/58	.....	.....
490/1	.....	.....
20/58	.....	.....

Mate van LIQUIDEERBAARHEID

Wijziging vorige momentopname

	Toel.	Codes	Boekjaar	Vorig boekjaar
<b>ACTIVA</b>				
<b>OPRICHTINGSKOSTEN</b> .....		20		
<b>VASTE ACTIVA</b> .....		21/28		
<b>Immateriële vaste activa</b> .....	6.1.1	21		
<b>Materiële vaste activa</b> .....	6.1.2	22/27		
Terreinen en gebouwen .....		22		
Installaties, machines en uitrusting .....		23		
Meubilair en rollend materieel.....		24		
Leasing en soortgelijke rechten .....		25		
Overige materiële vaste activa.....		26		
Activa in aanbouw en vooruitbetalingen .....		27		
<b>Financiële vaste activa</b> .....	6.1.3	28		
<b>VLOTTENDE ACTIVA</b> .....		29/58		
<b>Vorderingen op meer dan één jaar</b> .....		29		
Handelsvorderingen.....		290		
Overige vorderingen .....		291		
<b>Voorraden en bestellingen in uitvoering</b> .....		3		
Voorraden .....		30/36		
Bestellingen in uitvoering .....		37		
<b>Vorderingen op ten hoogste één jaar</b> .....		40/41		
Handelsvorderingen.....		40		
Overige vorderingen .....		41		
<b>Geldbeleggingen</b> .....		50/53		
<b>Liquide middelen</b> .....		54/58		
<b>Overlopende rekeningen</b> .....		490/1		
<b>TOTAAL VAN DE ACTIVA</b> .....		20/58		

Notariskosten, ed.

“rechten op...” bijv. goodwill, licenties, productdesign,...

“investeringen” in materiaal, gebouwen,...

Huurwaarborg of aandelen voor LT-deelnames

**HO  
GENT**

	Toel.	Codes	Boekjaar	Vorig boekjaar
<b>ACTIVA</b>				
<b>OPRICHTINGSKOSTEN</b> .....		20	.....	.....
<b>VASTE ACTIVA</b> .....		21/28	.....	.....
<b>Immateriële vaste activa</b> .....	6.1.1	21	.....	.....
<b>Materiële vaste activa</b> .....	6.1.2	22/27	.....	.....
Terreinen en gebouwen .....		22	.....	.....
Installaties, machines en uitrusting .....		23	.....	.....
Meubilair en rollend materieel.....		24	.....	.....
Leasing en soortgelijke rechten .....		25	.....	.....
Overige materiële vaste activa.....		26	.....	.....
Activa in aanbouw en vooruitbetalingen .....		27	.....	.....
<b>Financiële vaste activa</b> .....	6.1.3	28	.....	.....
<b>VLOTTENDE ACTIVA</b> .....		29/58	.....	.....
<del>Vorderingen op meer dan één jaar</del> .....		29	.....	.....
Handelsvorderingen.....		290	.....	.....
Overige vorderingen .....		291	.....	.....
<b>Voorraden en bestellingen in uitvoering</b> .....		3	.....	.....
Voorraden .....		30/36	.....	.....
Bestellingen in uitvoering .....		37	.....	.....
<b>Vorderingen op ten hoogste één jaar</b> .....		40/41	.....	.....
Handelsvorderingen.....		40	.....	.....
Overige vorderingen .....		41	.....	.....
<b>Geldbeleggingen</b> .....		50/53	.....	.....
<b>Liquide middelen</b> .....		54/58	.....	.....
<del>Overlopende rekeningen</del> .....		490/1	.....	.....
<b>TOTAAL VAN DE ACTIVA</b> .....		20/58	.....	.....

Wat ligt er op inventarisdatum nog in voorraad?  
= onverkochte goederen

Hoeveel facturen moeten mijn klanten mij nog betalen?

Hoeveel geld bezit ik nú op mijn bankrekening (of KT-belegging)





Het jaarlijks onderhoud van de website is een  
immaterieel vast actief

Verwijzing naar boekhouding

Toel.

Codes

Boekjaar

Vorig boekjaar

## PASSIVA

### EIGEN VERMOGEN .....

Inbreng .....

Reserves .....

Overgedragen winst (verlies) ..... (+)/(-)

### SCHULDEN .....

Schulden op meer dan één jaar .....

Financiële schulden .....

Handelsschulden .....

Overige schulden .....

Schulden op ten hoogste één jaar .....

Schulden op meer dan één jaar die binnen het jaar vervallen .....

Financiële schulden .....

Kredietinstellingen .....

Overige leningen .....

Handelsschulden .....

Schulden met betrekking tot belastingen, bezoldigingen en sociale lasten .....

Belastingen .....

Bezoldigingen en sociale lasten .....

Overige schulden .....

Overlopende rekeningen .....

TOTAAL VAN DE PASSIVA .....

Mate van OPEISBAARHEID

10/15

10/11

13

14

17/49

17

170/4

175

178/9

42/48

42

43

430/8

439

44

45

450/3

454/9

47/48

492/3

10/49

Wijziging vorige momentopname

**PASSIVA****EIGEN VERMOGEN** .....

Inbreng .....

Reserves .....

Overgedragen winst (verlies) ..... (+)/(-)

Toel.

Codes

Boekjaar

Vorig boekjaar

10/15

10/11

13

14

Waarde uitgedrukt van geld, arbeid, natura of knowhow

Opgespaarde winsten uit het verleden met doel

Opgespaarde winsten/verliezen uit het verleden zonder doel

**SCHULDEN** .....

17/49

**Schulden op meer dan één jaar** .....

17

Financiële schulden .....

170/4

Handelsschulden .....

175

Overige schulden .....

178/9

**Schulden op ten hoogste één jaar** .....

42/48

Schulden op meer dan één jaar die binnen het jaar  
vervallen .....

42

Financiële schulden .....

43

Kredietinstellingen .....

430/8

Overige leningen .....

439

Handelsschulden .....

44

Schulden met betrekking tot belastingen, bezoldigingen  
en sociale lasten .....

45

Belastingen .....

450/3

Bezoldigingen en sociale lasten .....

454/9

Overige schulden .....

47/48

Overlopende rekeningen .....

492/3

**TOTAAL VAN DE PASSIVA** .....

10/49

**HO  
GENT**

**PASSIVA****EIGEN VERMOGEN** .....

Inbreng .....

Reserves .....

Overgedragen winst (verlies) ..... (+)/(-)

**SCHULDEN** .....

Schulden op meer dan één jaar .....

Financiële schulden .....

~~Handelsschulden~~ .....

Overige schulden .....

Schulden op ten hoogste één jaar .....

Schulden op meer dan één jaar die binnen het jaar  
vervallen .....

Financiële schulden .....

Kredietinstellingen .....

Overige leningen .....

Handelsschulden .....

Schulden met betrekking tot belastingen, bezoldigingen  
en sociale lasten .....

Belastingen .....

Bezoldigingen en sociale lasten .....

Overige schulden .....

~~Overlopende rekeningen~~ .....**TOTAAL VAN DE PASSIVA** .....

Toel.

Codes

Boekjaar

Vorig boekjaar

10/15

10/11

13

14

17/49

17

170/4

175

178/9

42/48

42

43

430/8

439

44

45

450/3

454/9

47/48

492/3

10/49

Leningen die over een periode &gt; 1 jaar terug te betalen zijn

Deel LT-leningen dat we dit jaar aflossen

Kredieten die specifiek &lt; 1 jaar terugbetaald worden

Onbetaalde leveranciersfacturen

Bijv. btw, bedrijfsvoorheffing, rsz, nettolonen,...



Een bedrijf met een hoge inbreng beschikt over  
veel liquide middelen



**BALANS NA WINSTVERDELING**

	Toel.	Codes	Boekjaar	Vorig boekjaar
<b>ACTIVA</b>				
<b>OPRICHTINGSKOSTEN</b>		20		
<b>VASTE ACTIVA</b>		21/28	<b><u>775.993</u></b>	<b><u>600.186</u></b>
Immateriële vaste activa	6.1.1	21	52.960	30.972
Materiële vaste activa	6.1.2	22/27	<b><u>713.547</u></b>	<b><u>559.727</u></b>
Terreinen en gebouwen		22		
Installaties, machines en uitrusting		23	68.714	42.731
Meubilair en rollend materieel		24	7.565	6.716
Leasing en soortgelijke rechten		25		
Overige materiële vaste activa		26	637.269	510.280
Activa in aanbouw en vooruitbetalingen		27		
Financiële vaste activa	6.1.3	28	9.486	9.486
<b>VLOTTENDE ACTIVA</b>		29/58	<b><u>209.462</u></b>	<b><u>156.990</u></b>
Vorderingen op meer dan één jaar		29		
Handelsvorderingen		290		
Overige vorderingen		291		
Voorraden en bestellingen in uitvoering		3	44.088	35.257
Voorraden		30/36	44.088	35.257
Bestellingen in uitvoering		37		
Vorderingen op ten hoogste één jaar		40/41	26.552	79.356
Handelsvorderingen		40	26.552	73.480
Overige vorderingen		41		5.876
Geldbeleggingen		50/53		
Liquide middelen		54/58	80.291	34.850
Overlopende rekeningen		490/1	58.531	7.528
<b>TOTAAL VAN DE ACTIVA</b>		20/58	<b><u>985.454</u></b>	<b><u>757.176</u></b>

1. De winkels worden gehuurd?
2. Er wordt intellectuele eigendom beschermd?
3. Er moet nog 26 552,00 worden betaald aan leveranciers?
4. Er werd voor 44 088,00 goederen aangekocht?

TOEL.	Codes	Boekjaar	Vorig boekjaar
<b>PASSIVA</b>			
<b>EIGEN VERMOGEN</b>	10/15	<b>18.077</b>	<b>103.580</b>
<b>Kapitaal</b>	10	<b>18.600</b>	<b>18.600</b>
Geplaatst kapitaal	100	18.600	18.600
Niet-opgevraagd kapitaal	101		
<b>Uitgiftepremies</b>	11		
<b>Herwaarderingsmeerwaarden</b>	12		
<b>Reserves</b>	13	<b>84.980</b>	<b>84.980</b>
Wettelijke reserve	130	1.860	1.860
Onbeschikbare reserves	131		
Voor eigen aandelen	1310		
Andere	1311		
Belastingvrije reserves	132	27.334	27.334
Beschikbare reserves	133	55.786	55.786
<b>Overgedragen winst (verlies)</b>	14	<b>-85.503</b>	
	(+)/(-)		
<b>SCHULDEN</b>	17/49	<b>967.378</b>	<b>653.596</b>
<b>Schulden op meer dan één jaar</b>	6.3	<b>535.886</b>	<b>347.478</b>
Financiële schulden	170/4	479.667	295.259
Kredietinstellingen, leasingschulden en soortgelijke schulden	172/3	329.667	295.259
Overige leningen	174/0	150.000	
Handelsschulden	175		
Ontvangen vooruitbetalingen op bestellingen	176		
Overige schulden	178/9	56.219	52.219
<b>Schulden op ten hoogste één jaar</b>	6.3	<b>431.492</b>	<b>306.118</b>
Schulden op meer dan één jaar die binnen het jaar vervallen	42	155.127	113.778
Financiële schulden	43		
Kredietinstellingen	430/8		
Overige leningen	439		
Handelsschulden	44	272.013	184.292
Leveranciers	440/4	272.013	184.292
Te betalen wissels	441		
Ontvangen vooruitbetalingen op bestellingen	46		
Schulden met betrekking tot belastingen, bezoldigingen en sociale lasten	45	2.495	4.715
Belastingen	450/3	1.243	
Bezoldigingen en sociale lasten	454/9	1.252	4.715
Overige schulden	47/48	1.857	3.333
<b>Overlopende rekeningen</b>	492/3		
<b>TOTAAL VAN DE PASSIVA</b>	10/49	<b>985.454</b>	<b>757.176</b>

1. De onderneming stijgt in waarde?
2. Er wordt meer geleend?
3. Leveranciers worden stipter betaald?
4. Er werd in de loop van het boekjaar een lening op korte termijn afgesloten?



VAN MOMENTOPNAME NAAR  
MOMENTOPNAME

**HO  
GENT**

Balans op datum 04/11/20X0

... van momentopname naar momentopname

Activa		Passiva	
Oprichtingskosten		Eigen vermogen	
Vaste Activa		Inbreng	10 000,00
		Vreemd vermogen (schulden)	
Vlottende activa		<i>Voorbeeld 1</i> <i>Je schrijft 10 000,00 EUR van je privéspaarrekening over naar deze van je onderneming bij de opstart van je zelfstandige zaak (vennootschap – bv)</i>	
Liquide middelen	10 000,00		
Totaal Activa = 10 000,00			
		Totaal Passiva = 10 000,00	

# Balans op datum 04/11/20X0

Activa		Passiva	
Oprichtingskosten		Eigen vermogen = eigen financiering	
Vaste Activa = werkmiddelen > 1j gebruiken		Inbreng	10 000,00
Grond	17 000,00	+ 17 000,00 = <u>27 000,00</u>	
		Vreemd vermogen (schulden) = externe financiering	
Vlottende activa = werkmiddelen ≤ 1j gebruiken			
Bankrekening	10 000,00		
Totaal Activa = 27 000,00		Totaal Passiva = 27 000,00	

## Voorbeeld 2

*Je besluit ook om een geërfd stuk grond t.w.v. 17 000,00 EUR in te brengen in de onderneming (waarde na attest revisor);*



# Balans op datum 04/11/20X0

Activa		Passiva	
Oprichtingskosten		Eigen vermogen = eigen financiering	
Vaste Activa = werkmiddelen > 1j gebruiken		Inbreng	27 000,00
Grond	17 000,00	Vreemd vermogen (schulden) = externe financiering	
Laptop	1 000,00	Leveranciersschuld	1 000,00
Vlottende activa = werkmiddelen ≤ 1j gebruiken		<u>Voorbeeld 3</u> <i>Je koopt een laptop van 1 000,00 EUR aan (zonder rekening te houden met btw) en zal deze factuur binnen een maand vereffenen</i>	
Bankrekening	10 000,00	Totaal Passiva = 28 000,00	
Totaal Activa = 28 000,00			

# Balans op datum 04/11/20X0

Activa		Passiva	
Oprichtingskosten		Eigen vermogen = eigen financiering	
Vaste Activa = werkmiddelen > 1j gebruiken		Inbreng	27 000,00
Grond	17 000,00	Vreemd vermogen (schulden) = externe financiering	
Laptop	1 000,00	Schuld LT	9 000,00
Vrachtwagen	20 000,00	Schuld KT	3 000,00
		Leveranciersschuld	1 000,00
Vlottende activa = werkmiddelen ≤ 1j gebruiken		<u>Voorbeeld 4</u> <i>Je koopt een lichte vrachtwagen voor 20 000,00 EUR (we houden geen rekening met de btw). Hiervoor ga je een lening aan van 12 000,00 EUR (over 4j terug te betalen + 3% interest). Het resterend bedrag wordt betaald via de bank.</i>	
Bankrekening	10 000,00		
	- 8 000 = <u>2 000,00</u>		
Totaal Activa = 40 000,00		Totaal Passiva = 40 000,00	

## BALANS NA WINSTVERDELING

## ACTIVA

## OPRICHTINGSKOSTEN

## VASTE ACTIVA

## Immateriële vaste activa

## Materiële vaste activa

Terreinen en gebouwen

Installaties, machines en uitrusting

Meubilair en rollend materieel

Leasing en soortgelijke rechten

Overige materiële vaste activa

Activa in aanbouw en vooruitbetalingen

## Financiële vaste activa

## VLOTTENDE ACTIVA

## Vorderingen op meer dan één jaar

Handelsvorderingen

Overige vorderingen

## Vorraden en bestellingen in uitvoering

Vorraden

Bestellingen in uitvoering

## Vorderingen op ten hoogste één jaar

Handelsvorderingen

Overige vorderingen

## Geldbeleggingen

## Liquide middelen

## Overlopende rekeningen

## TOTAAL VAN DE ACTIVA

Toel.	Codes	Boekjaar
	20	
	21/28	<u>775.993</u>
6.1.1	21	52.960
6.1.2	22/27	713.547
	22	
	23	68.714
	24	7.565
	25	
	26	637.269
	27	
6.1.3	28	9.486
	29/58	<u>209.462</u>
	29	
	290	
	291	
	3	44.088
	30/36	44.088
	37	
	40/41	26.552
	40	26.552
	41	
	50/53	
	54/58	80.291
	490/1	58.531
	20/58	<u>985.454</u>

## PASSIVA

## EIGEN VERMOGEN

## Kapitaal

Geplaatst kapitaal

Niet-opgevraagd kapitaal

## Uitgiftepremies

## Herwaarderingsmeerwaarden

## Reserves

Wettelijke reserve

Onbeschikbare reserves

Voor eigen aandelen

Andere

Belastingvrije reserves

Beschikbare reserves

## Overgedragen winst (verlies)

(+)/(-)

## SCHULDEN

## Schulden op meer dan één jaar

Financiële schulden

Kredietinstellingen, leasingschulden en soortgelijke schulden

Overige leningen

Handelsschulden

Ontvangen vooruitbetalingen op bestellingen

Overige schulden

## Schulden op ten hoogste één jaar

Schulden op meer dan één jaar die binnen het jaar vervallen

Financiële schulden

Kredietinstellingen

Overige leningen

Handelsschulden

Leveranciers

Te betalen wissels

Ontvangen vooruitbetalingen op bestellingen

Schulden met betrekking tot belastingen,

bezoldigingen en sociale lasten

Belastingen

Bezoldigingen en sociale lasten

Overige schulden

## Overlopende rekeningen

## TOTAAL VAN DE PASSIVA

Toel.	Codes	Boekjaar
	10/15	<u>18.077</u>
	10	18.600
	100	18.600
	101	
	11	
	12	
	13	84.980
	130	1.860
	131	
	1310	
	1311	
	132	27.334
	133	55.786
	14	-85.503
	17/49	<u>967.378</u>
6.3	17	535.886
	170/4	479.667
	172/3	329.667
	174/0	150.000
	175	
	176	
	178/9	56.219
6.3	42/48	<u>431.492</u>
	42	155.127
	43	
	430/8	
	439	
	44	272.013
	440/4	272.013
	441	
	46	
	45	2.495
	450/3	1.243
	454/9	1.252
	47/48	1.857
	492/3	
	10/49	<u>985.454</u>

Welke *knipperlichten* kan je gebruiken om na te gaan of een onderneming goed bezig is?

# Aandachtspunten balans

De balans moet minstens...

- Een **liquiditeitstest** doorstaan
- Een **balanstest** (solvabiliteitstest) doorstaan.

In geval test(en) faalt:

- Zéker géén dividenduitkering
- Een herstelplan opstellen in de AVA

## BALANS NA WINSTVERDELING

## ACTIVA

Toel.	Codes	Boekjaar

$$\text{Current Ratio} = \frac{\text{Vlottende Activa}}{\text{Schulden op korte termijn}} \rightarrow > 1 \text{ keer?}$$

Terreinen en gebouwen

22

$$\text{Quick Ratio} = \frac{\text{Vlottende Activa} - \text{voorraden}}{\text{Schulden op korte termijn}} \rightarrow > 1 \text{ keer?}$$

Financiële vaste activa

6.1.3 28

9.486

## VLOTTENDE ACTIVA

Vorderingen op meer dan één jaar

29/58

209.462

Handelsvorderingen

29

Overige vorderingen

290

Voorraden en bestellingen in uitvoering

291

Voorraden

3

44.088

Bestellingen in uitvoering

30/36

44.088

Vorderingen op ten hoogste één jaar

37

Handelsvorderingen

40/41

26.552

Overige vorderingen

40

26.552

Geldbeleggingen

41

Liquide middelen

50/53

Overlopende rekeningen

54/58

80.291

TOTAAL VAN DE ACTIVA

490/1

58.531

20/58

985.454

## PASSIVA

## EIGEN VERMOGEN

Beschikbare reserves

Overgedragen winst (verlies)

(+)/(-)

## SCHULDEN

Schulden op meer dan één jaar

Financiële schulden

Kredietinstellingen, leasingschulden en soortgelijke schulden

Overige leningen

Handelsschulden

Ontvangen vooruitbetalingen op bestellingen

Overige schulden

Schulden op ten hoogste één jaar

Schulden op meer dan één jaar die binnen het jaar vervallen

Financiële schulden

Kredietinstellingen

Overige leningen

Handelsschulden

Leveranciers

Te betalen wissels

Ontvangen vooruitbetalingen op bestellingen

Schulden met betrekking tot belastingen, bezoldigingen en sociale lasten

Belastingen

Bezoldigingen en sociale lasten

Overige schulden

Overlopende rekeningen

TOTAAL VAN DE PASSIVA

Toel.

Codes

Boekjaar

10/15

18.077

10

18.600

100

18.600

101

11

12

13

84.980

130

1.860

131

1310

1311

132

27.334

133

55.786

14

-85.503

17/49

967.378

17

535.886

170/4

479.667

172/3

329.667

174/0

150.000

175

176

178/9

56.219

42/48

431.492

42

155.127

43

430/8

439

44

272.013

440/4

272.013

441

46

45

2.495

450/3

1.243

454/9

1.252

47/48

1.857

492/3

10/49

985.454

## De liquiditeitstesten


("kan men met de huidige middelen,  
de kort lopende schulden vereffenen?")



# Liquiditeitstesten

**Belangrijk voor...**

- Leveranciers
- Werknemers
- Kredietinstellingen



**HO  
GENT**

# BALANS NA WINSTVERDELING

## ACTIVA

$$\text{Financiële onafhankelijkheid} = \frac{\text{Eigen Vermogen}}{\text{Totaal Vermogen}}$$

## Netto-actietest

$$= \text{Eigen vermogen} > 0$$

$$= \text{Activa} - \text{Schulden} > 0$$

Handelsvorderingen  
Overige vorderingen

Geldbeleggingen

Liquide middelen

Overlopende rekeningen

**TOTAAL VAN DE ACTIVA**

Toel.	Codes	Boekjaar
		<b>775.993</b>
		52.960
		<b>713.547</b>
		68.714
		7.565
		637.269
		9.486
		<b>209.462</b>
		44.088
		44.088
		26.552
		26.552
		80.291
		58.531
		<b>985.454</b>

## PASSIVA

### EIGEN VERMOGEN

#### Kapitaal

Geplaatst kapitaal  
Niet-opgevraagd kapitaal

#### Uitgiftepremies

#### Herwaarderingsmeerwaarden

#### Reserves

Wettelijke reserve  
Onbeschikbare reserves  
Voor eigen aandelen  
Andere  
Belastingvrije reserves  
Beschikbare reserves

#### Overgedragen winst (verlies)

(+)/(-)

### SCHULDEN

#### Schulden op meer dan één jaar

Financiële schulden  
Kredietinstellingen, leasingschulden en soortgelijke schulden  
Overige leningen  
Handelsschulden  
Ontvangen vooruitbetalingen op bestellingen  
Overige schulden

#### Schulden op ten hoogste één jaar

Schulden op meer dan één jaar die binnen het jaar vervallen  
Financiële schulden  
Kredietinstellingen  
Overige leningen  
Handelsschulden  
Leveranciers  
Te betalen wissels  
Ontvangen vooruitbetalingen op bestellingen  
Schulden met betrekking tot belastingen, bezoldigingen en sociale lasten  
Belastingen  
Bezoldigingen en sociale lasten  
Overige schulden

#### Overlopende rekeningen

### TOTAAL VAN DE PASSIVA

Toel.	Codes	Boekjaar
	10/15	<b>18.077</b>
	10	<b>18.600</b>
	100	18.600
	101	
	11	
	12	
	13	<b>84.980</b>
	130	1.860
	131	
	1310	
	1311	
	132	27.334
	133	55.786
	14	<b>-85.503</b>
	17/49	<b>967.378</b>
	17	<b>535.886</b>
	170/4	479.667
	172/3	329.667
	174/0	150.000
	175	
	176	
	178/9	56.219
	42/48	<b>431.492</b>
	42	155.127
	43	
	430/8	
	439	
	44	272.013
	440/4	272.013
	441	
	46	
	45	2.495
	450/3	1.243
	454/9	1.252
	47/48	1.857
	492/3	
	10/49	<b>985.454</b>


## De solvabiliteitstest

("hoe stabiel is de onderneming en kan ze extra schulden in de toekomst aan?")

# Solvabiliteitstesten

## Financieel onafhankelijk?

- Hoe hoger het EV, hoe vlotter kredieten
- Zoniet: zijn er waarborgen mogelijk?
- Zoniet:
  - Klassieke financiering moeilijk
  - Extra risico financierder = hogere interesten



# Een balans na 1 boekjaar ziet er niet altijd goed uit...

	Toel.	Codes	Boekjaar
<b>ACTIVA</b>			
<b>OPRICHTINGSKOSTEN</b>			
<b>VASTE ACTIVA</b>			
Immateriële vaste activa	6.1.1	21	149.521
Materiële vaste activa	6.1.2	22/27	38.724
Terreinen en gebouwen		22	
Installaties, machines en uitrusting		23	32.089
Meubilair en rollend materieel		24	6.635
Leasing en soortgelijke rechten		25	
Overige materiële vaste activa		26	
Activa in aanbouw en vooruitbetalingen		27	
Financiële vaste activa	6.1.3	28	3.632
<b>VLOTTENDE ACTIVA</b>		29/58	<b>556.472</b>
Vorderingen op meer dan één jaar		29	
Handelsvorderingen		290	
Overige vorderingen		291	
Voorraden en bestellingen in uitvoering		3	150.516
Voorraden		30/36	150.516
Bestellingen in uitvoering		37	
Vorderingen op ten hoogste één jaar		40/41	97.295
Handelsvorderingen		40	94.577
Overige vorderingen		41	2.718
Geldbeleggingen		50/53	
Liquide middelen		54/58	302.171
Overlopende rekeningen		490/1	6.490
<b>TOTAAL VAN DE ACTIVA</b>		20/58	<b>748.350</b>

	Toel.	Codes	Boekjaar
<b>PASSIVA</b>			
<b>EIGEN VERMOGEN</b>			
Kapitaal		10/15	-44.251
Geplaatst kapitaal		10	151.200
Niet-opgevraagd kapitaal		100	163.600
Uitgiftepremies		101	12.400
Herwaarderingsmeerwaarden		11	
Reserves		12	
Overgedragen winst (verlies)	(+)/(-)	13	
<b>SCHULDEN</b>		17/49	<b>792.600</b>
Schulden op meer dan één jaar	6.3	17	522.987
Financiële schulden		170/4	522.987
Kredietinstellingen, leasingschulden en soortgelijke schulden		172/3	522.987
Overige leningen		174/0	
Handelsschulden		175	
Ontvangen vooruitbetalingen op bestellingen		176	
Overige schulden		178/8	
<b>Schulden op ten hoogste één jaar</b>	<b>6.3</b>	<b>42/48</b>	<b>269.614</b>
Schulden op meer dan één jaar die binnen het jaar vervallen		42	27.013
Financiële schulden		43	200.000
Kredietinstellingen		430/8	200.000
Overige leningen		439	
Handelsschulden		44	17.810
Leveranciers		440/4	17.810
Te betalen wissels		441	
Ontvangen vooruitbetalingen op bestellingen		46	
Schulden met betrekking tot belastingen, bezoldigingen en sociale lasten		45	20.651
Belastingen		450/3	1.060
Bezoldigingen en sociale lasten		454/9	19.590
Overige schulden		47/48	4.139
Overlopende rekeningen		492/3	
<b>TOTAAL VAN DE PASSIVA</b>		10/49	<b>748.350</b>



...dan is elk pluspunt welkom



Bedrijven met een lage solvabiliteit kunnen  
geen extra schulden aan