

VOTO EN BLANCO

Luciano Bastidas

Gabriel Jimenez

Oscar Polanía

MOTIVACIÓN

Elecciones Legislativas 2022: resultados de las últimas encuestas y favoritos

La más reciente encuesta de Guarumo y EcoAnalítica informa que la intención de voto de los colombianos está dirigida a partidos tradicionales.

- **Partido Comunes:** 0,2 por ciento.
- **Movimiento de Salvación Nacional:** 0,2 por ciento.
- **Estamos Listas Colombia:** 0,1 por ciento.
- **Movimiento Gente Nueva:** 0,1 por ciento.
- **Voto en blanco:** 7,2 por ciento.

13/03/2022 fuente : as.com

El voto en blanco fue el “candidato” más votado para el Senado en Colombia

Esta forma de mostrar inconformismo en las elecciones superó en casi un 500 % al senador más votado.

Ahora bien, en el caso del Senado hay un fenómeno que sorprendió a más de uno: en caso de haber sido un candidato, el voto en blanco podría considerarse como el más votado a la Cámara Alta de Colombia.

14/03/2022 fuente : semana.com

MOTIVACIÓN

Cobertura educación
media neta

Boyacá: 58.72

Vichada: 9.9



Bogotá: 0.2753

Vaupés: 0.0013



Acceso a
Internet Fijo

Indice
Pobreza
Multidimensional

Bogotá: 0.19

Guainía: 0.36



\$ 0



Encuesta de pobreza
multidimensional

**¿PUEDEN INDICADORES SOCIALES
PRONOSTICAR LA VOTACIÓN EN BLANCO?**

DATOS 2018

+ voto en blanco

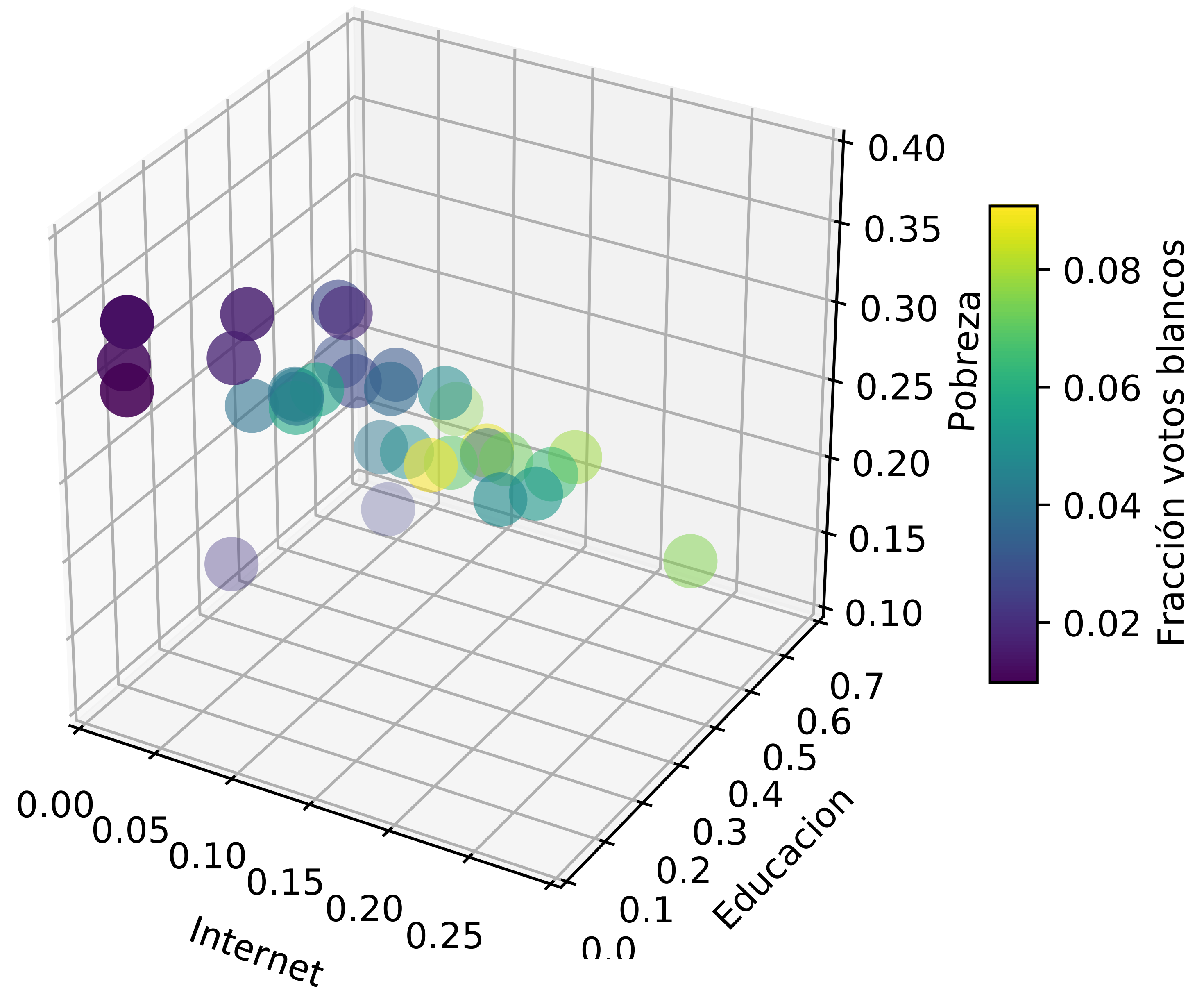
Internet



Educación



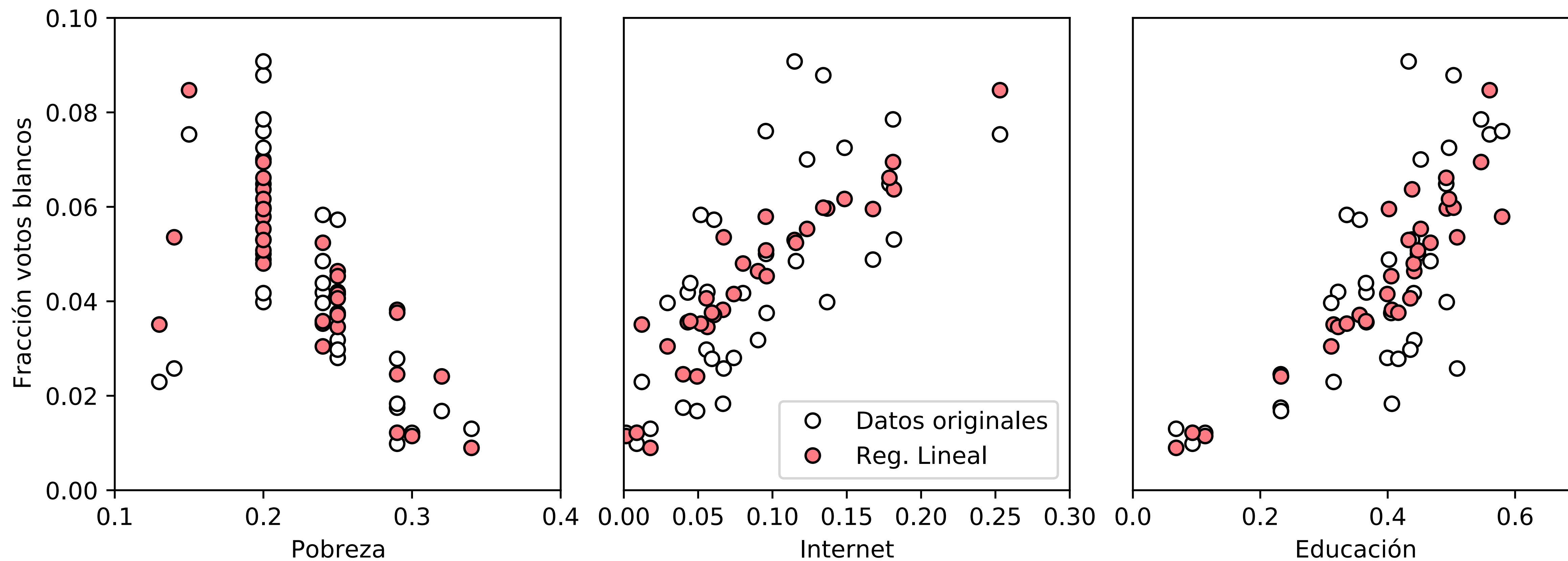
Pobreza



DATOS 2018

$$f(\text{blanco}) = \beta_0 + \beta_1 \text{Edu} + \beta_2 \text{Int} + \beta_3 \text{IPM}$$

$$\beta_0 = 0.02$$

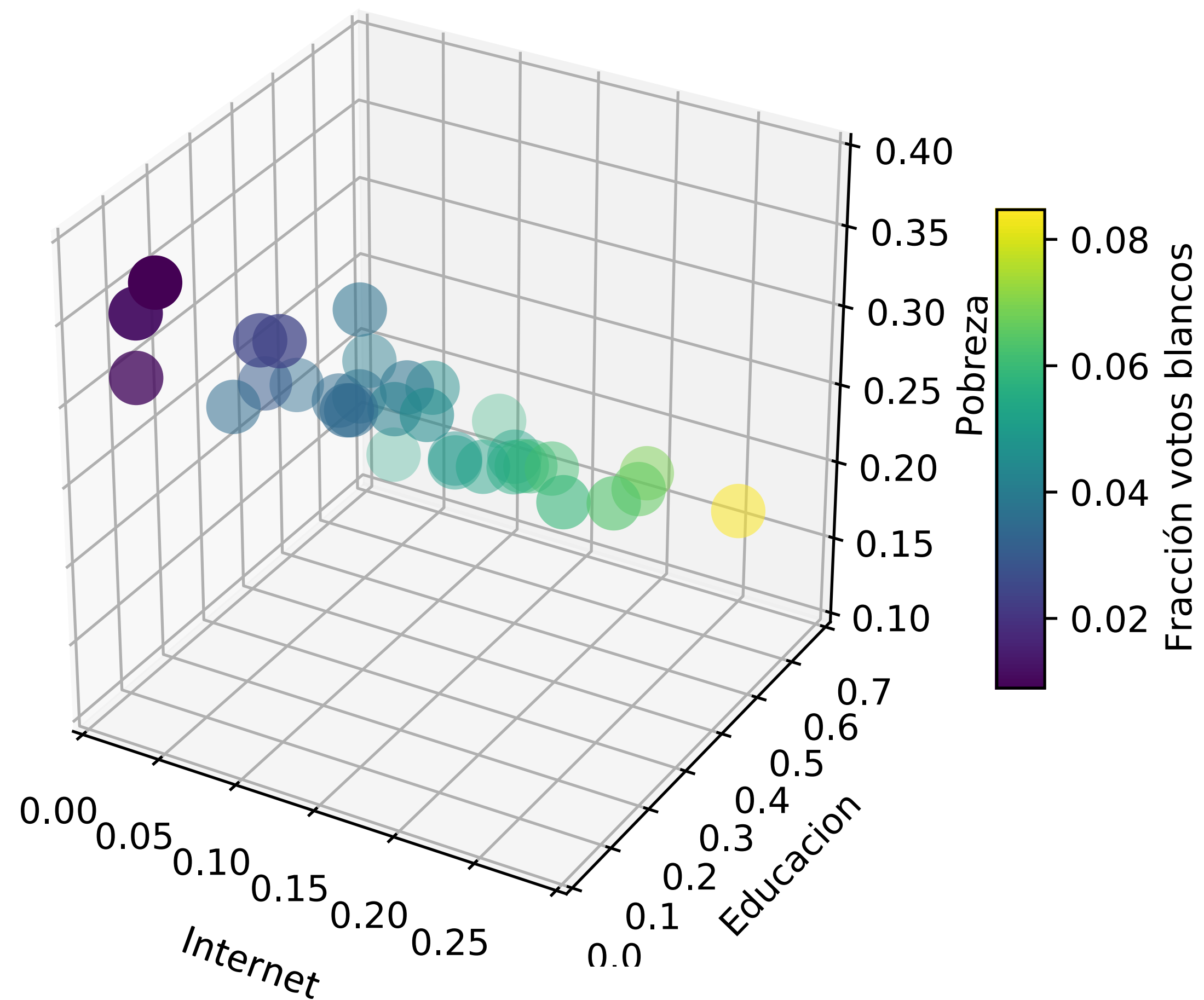


$$\beta_3 = -0.06$$

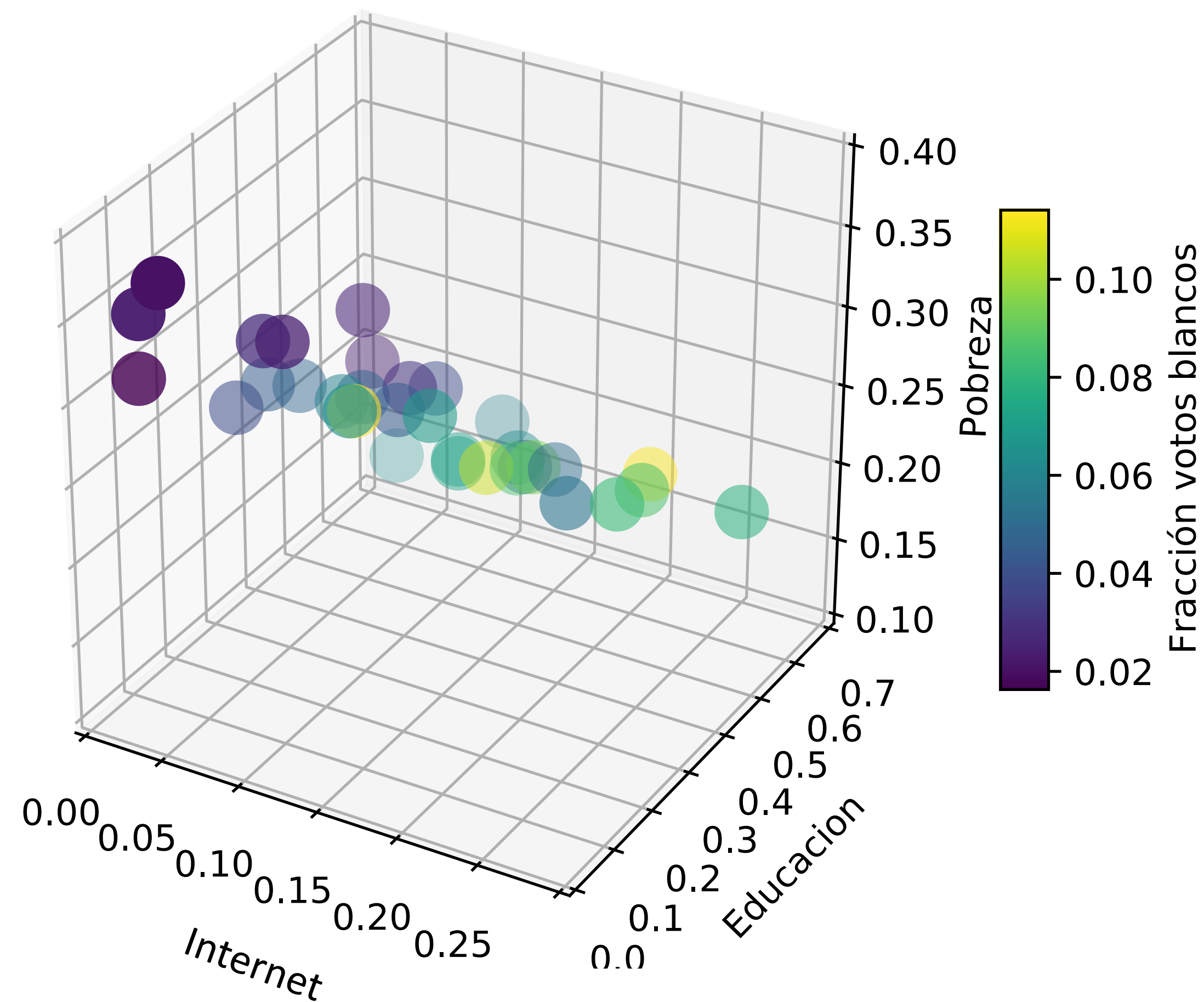
$$\beta_2 = 0.05$$

$$\beta_1 = 0.16$$

PROYECCIÓN 2022



ELECCIONES 2022



CONCLUSIONES

- Con los indicadores (**pobreza, educación, internet**) se puede predecir una **tendencia** general del voto blanco.
- La proyección en ciudades capitales no es muy buena. Otros indicadores deben ser incluidos.

Ej. Bogota: **Proyección 0.041**
Real 0.11

