

杭州钉铛科技移动端

移动端应用视觉设计规范1.0


适用范围：安卓/iOS移动端页面

设计原则

颜色规范

字体规范

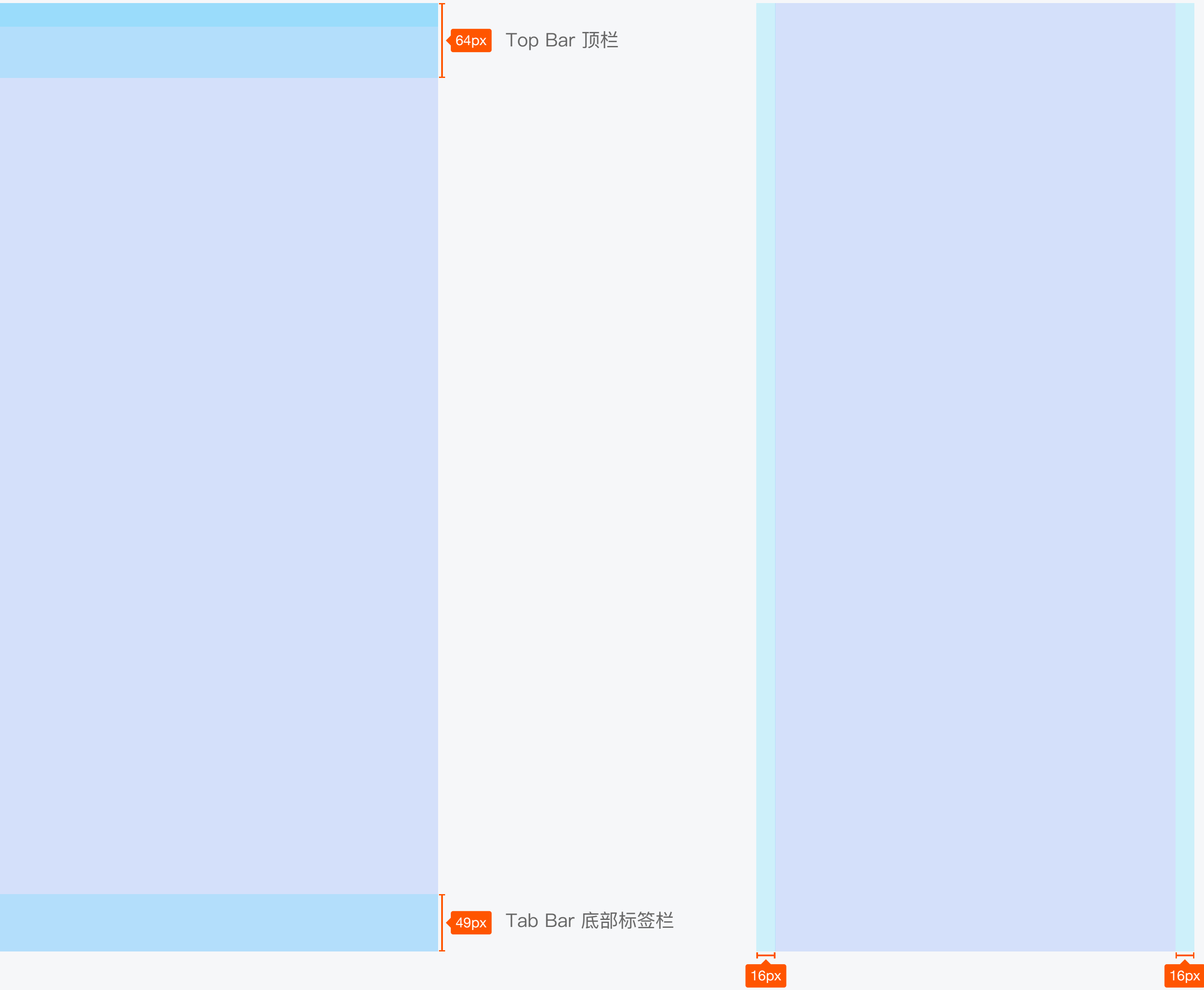
常用组件



01 基础规范。

布局

整体布局大小比例以375*667尺寸为参考，为了尽量还原设计稿在全屏手机的视觉效果，这里适当加长，采用375*812的尺寸；



网格

网格布局遵循以4为最小单位原则

$S1=4px$;
 $S\{n\}(n=1,2,3,4...)$;
 $S\{n\}=S1*n$ (n为大于0的正整数)

常用间距

S1		4px	元素之间最小间距
S2		8px	icon左右文字间距
S3		12px	左图右文结构间距
S4		16px	内容与屏幕两边间距

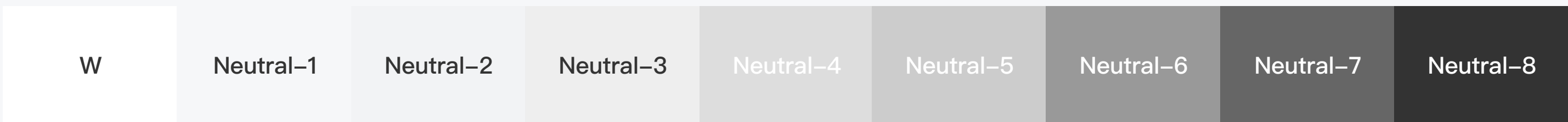
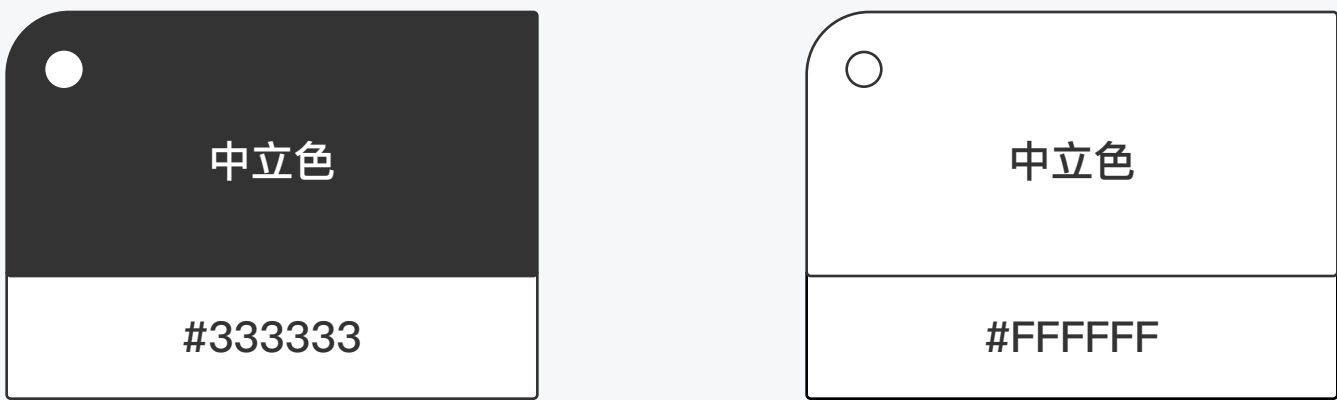
02 颜色规范。

颜色

主色



中立色



功能色



应用规范

主色

示例	主色	色值	释义
	B1	#EAEDFD	默认颜色
	B2	#38A0E8	主色
	B3	#143577	默认颜色
	B4	#02162A	默认颜色

中立色

示例	主色	色值	释义
	N8	#333333	文字色、主要文字、标题
	N7	#666666	文字色、次要文字
	N6	#999999	文字色、辅助文字、说明文字
	N5	#CCCCCC	disable、弱提示文字
	N4	#DDDDDD	边框、颜色
	N3	#EEEEEE	边框、线色、分割线
	N2	#F2F3F5	背景色
	N1	#F6F7F9	背景色
	W	#FFFFFF	白色

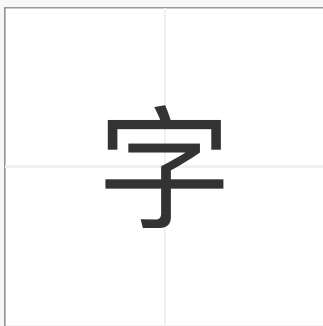
功能色

示例	主色	色值	释义
	L3	#1990FF	文字链接色
	L2	#339DFF	文字链接色hover状态
	L4	#0183FF	文字链接色click状态
	G3	#63BA4D	积极引导、成功提示
	G2	#DFF1DA	积极引导、成功提示背景色
	O3	#FFA400	告知提醒、一般提示
	O2	#FFEDCC	告知提醒、一般提示背景色
	R3	#FF4D4D	报错告警、错误提示
	R2	#FCD9D9	报错告警、错误提示背景色


03 字体规范。

字体

☒ IOS



中文 Pingfang SC




英文 SF UI Text




数字 SF UI Text

☐ Android



Roboto



Roboto



Roboto

字号

示例	字号/行高	释义
我是示例文字	24px 常规/36px	banner标题
我是示例文字	20px 常规/32px	大标题
我是示例文字	18px 加粗/28px	中标题/页面标题
我是示例文字	16px 加粗/24px	小标题
我是示例文字	14px 常规/24px	正文
我是示例文字	12px 常规/20px	弱提示文字

04 常用组件。

按钮

根据权重类别，按钮依次分为：页面按钮、功能按钮、模块层级按钮三类

页面按钮

Normal

288px

主要操作

48px

整体高度固定48px，圆角2px
文字：18px，#FFF

Press

主要操作

按钮添加蒙板，#000，alpha：0.1

Disable

主要操作

按钮降低透明度，alpha：0.5

次要操作

描边1px，#DDD；
文字：18px，#666

次要操作

按钮添加蒙板，#000，alpha：0.1

次要操作

按钮降低透明度，alpha：0.5

功能按钮

Normal

主要功能

整体高度固定36px，圆角2px，文字两边间距16px
文字：16px，#FFF

Press

主要功能

Disable

主要功能

次要功能

文字：16px，#666
描边：#DDD

次要功能

次要操作

模块层级按钮

Normal

功能

整体高度固28px，圆角14p，文字两边间距16px
文字：14px，#2F54EB

Press

功能

Disable

功能

功能

功能

功能

选项卡

选项卡根据使用场景分为固定选项卡与不定选项卡。

固定选项卡

2项选项卡

选项一

选项二

文字：14px，加粗，#2F54EB 文字：14px，#2F54EB

3项选项卡

选项一

选项二

选项三

4项选项卡

选项一

选项二

选项三

选项四

不定选项卡

不定选项卡

选项一

选项二

选项二

选项二

选项二

文字与两边间距保持16px

搜索

搜索框一般位于顶部导航栏

搜索框

只有搜索框

52px

Q 搜索

36px

搜索框文字：14px，#999

搜索框+取消

12px

Q 搜索

取消

12px

16px

16px

搜索文字：16px，#2F54EB

搜索框+取消+返回

24px

12px

12px

Q 搜索

取消

搜索框输入中

16px

12px

16px

Q 输入中

取消

输入文字：14px，#333

顶部导航栏

位于底部，方便用户进行页面的切换，此处注意不同手机尺寸底部的安全距离。

导航栏



整体高度固定64px，一级标题居左，右侧最多可添加三个图标

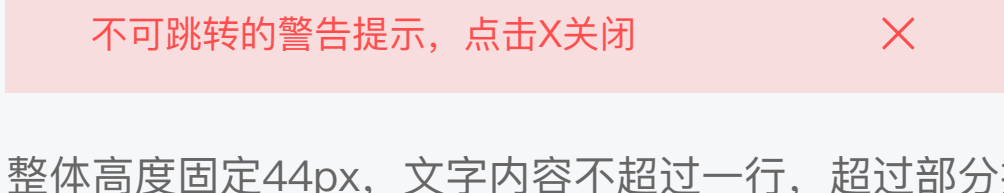


二级级标题居中，右侧最多可添加两个图标

顶部提示栏


顶部提示栏分为警告提示、若警告提示、一般提示。

警告提示




整体高度固定44px，文字内容不超过一行，超过部分打点显示

弱警告提示



一般提示



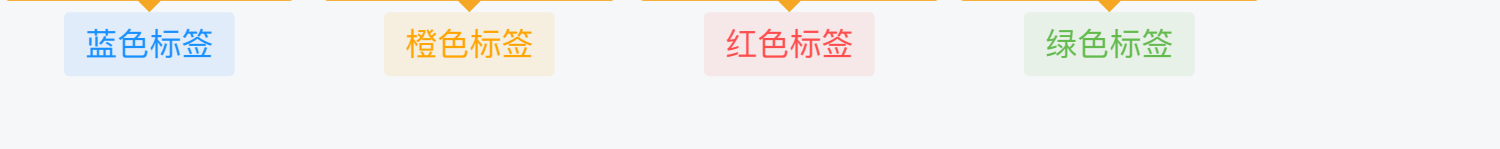
标签

用于区别内容的属性分类，根据功能能色分为4类。

标签



整体高度固定24px，圆角2px，文字12px，内边距8px；
并列使用时两个标签的间距为8px。



选择器

上拉弹出层的形式提供选择项，分为单轴选择，双轴选择，三轴选择。

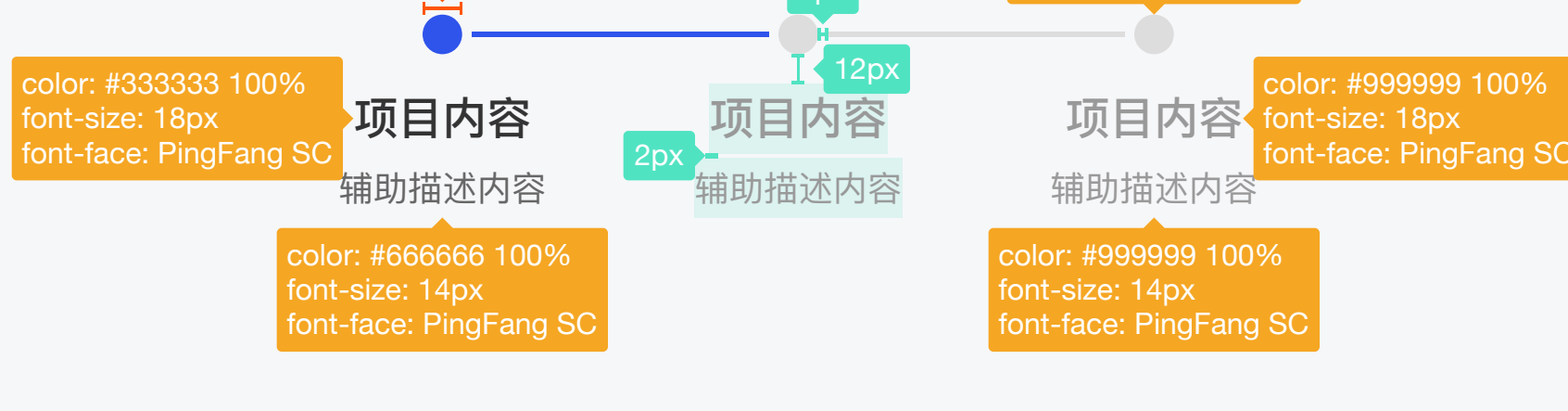
选择器



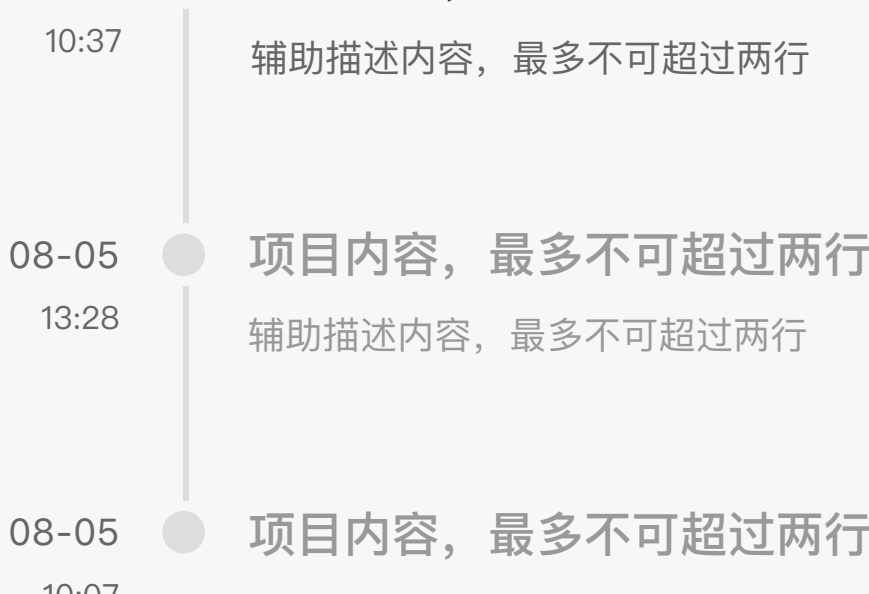
步骤条

一般用于给用户提供流程反馈信息，展示流程的当前状态或时间进度

横向步骤条



纵向步骤条



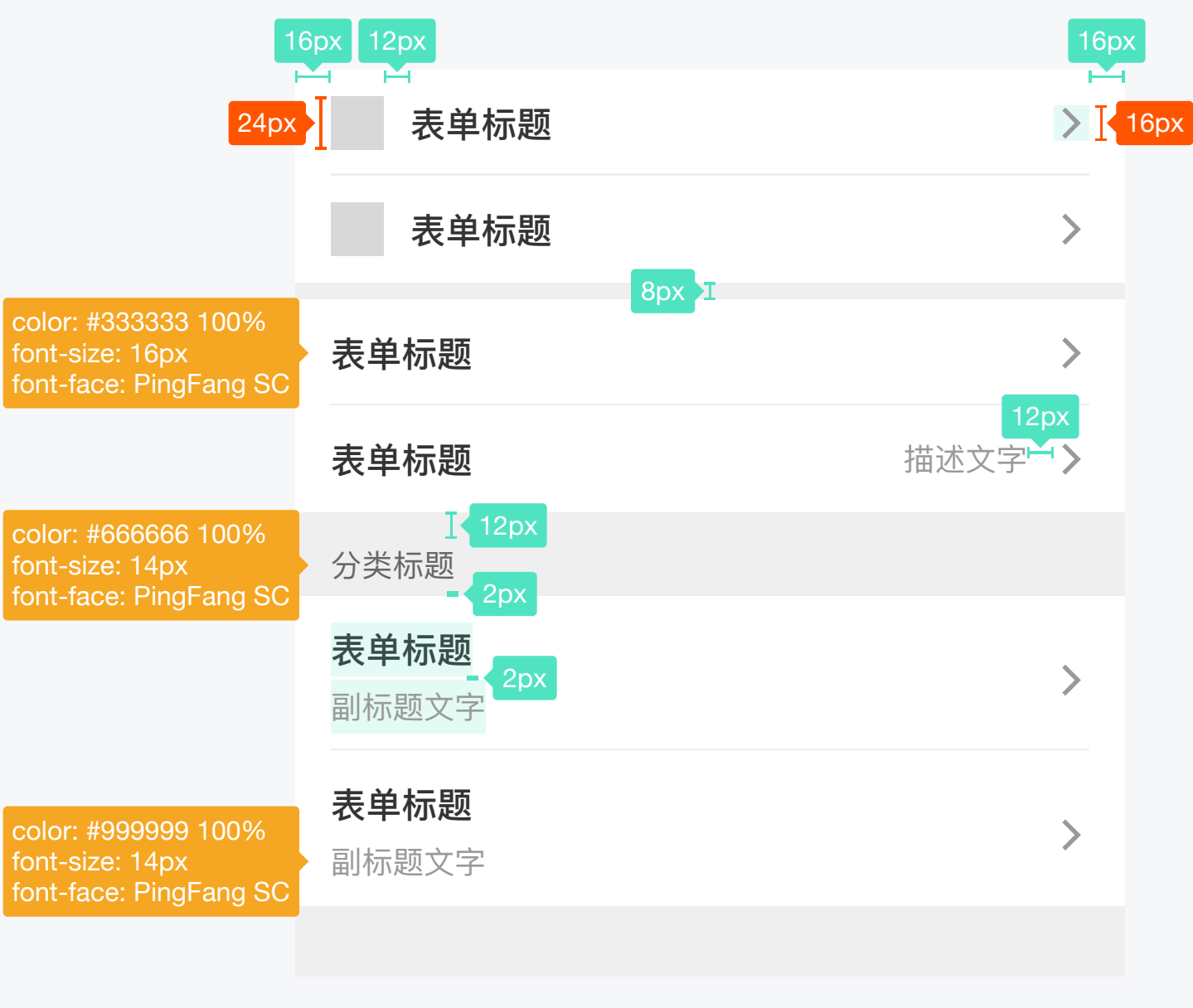
列表

可以清晰的划分信息层次，一般用于信息分类呈列或功能入口。

单行列表&组合列表



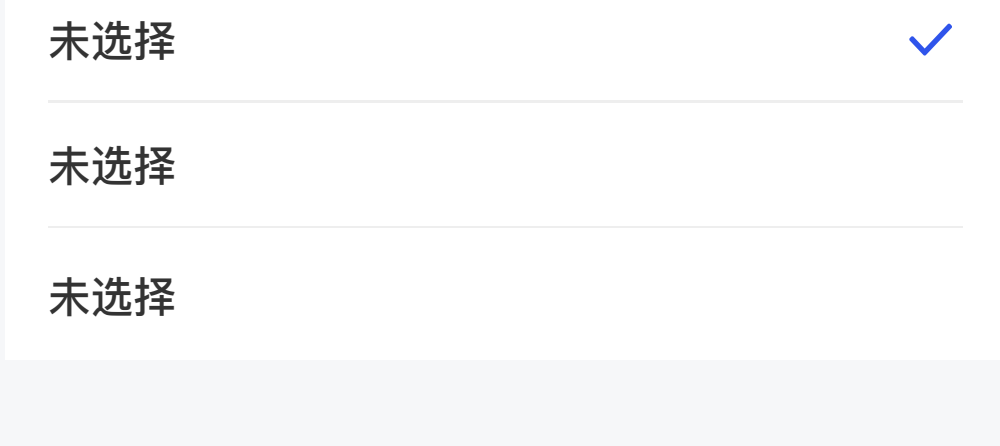

同类型表单使用分割线（不同分辨率皆为1px），不同
类型表单间距空格8px。带有分类标题的组合同隔12px



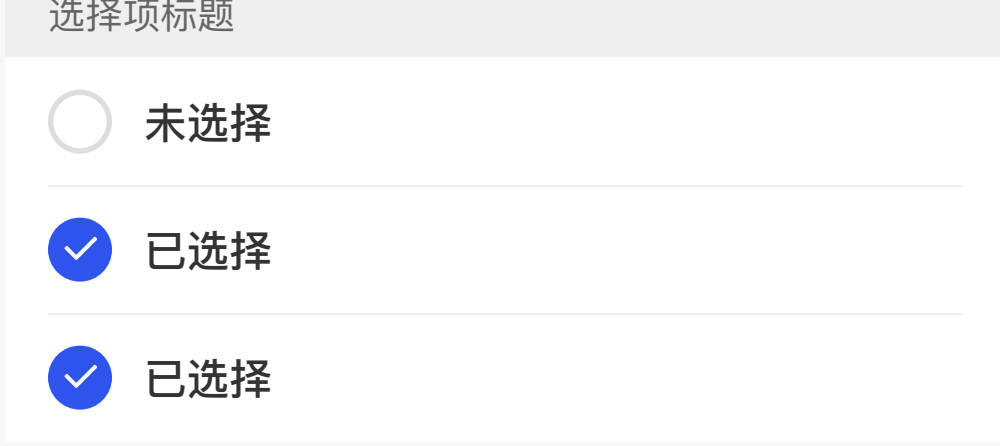
选择

在多个备选项中进行单个或多个选择

单项



多项



输入表单

输入表单是信息录入的主要方式之一，符合多种数据录入场景，也可以和组件结合使用。

○ 表单

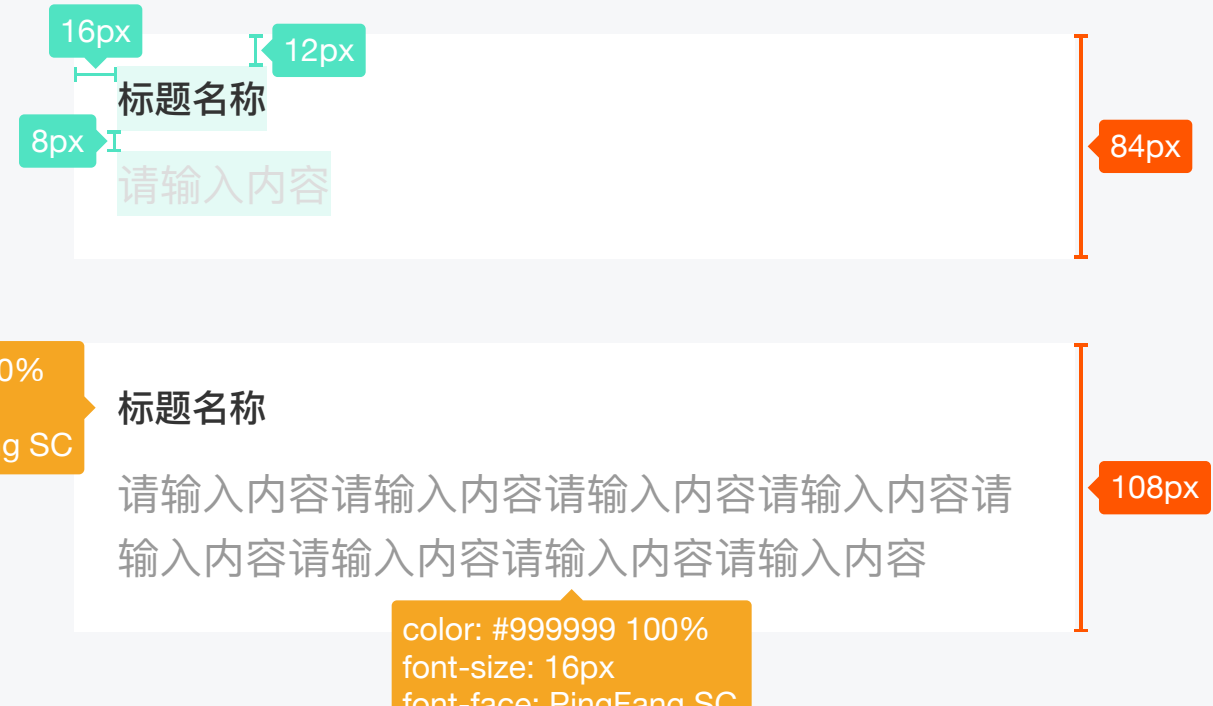
未输入

标题名称

请输入内容

标题名称

请输入内容请输入内容请输入内容请输入内容请输入内容请输入内容请输入内容请输入内容



已输入

标题名称

这里是输入的内容

标题名称

这里是输入的内容这里是输入的内容这里是输入的内容这里是输入的内容这里是输入的内容



错误反馈

标题名称

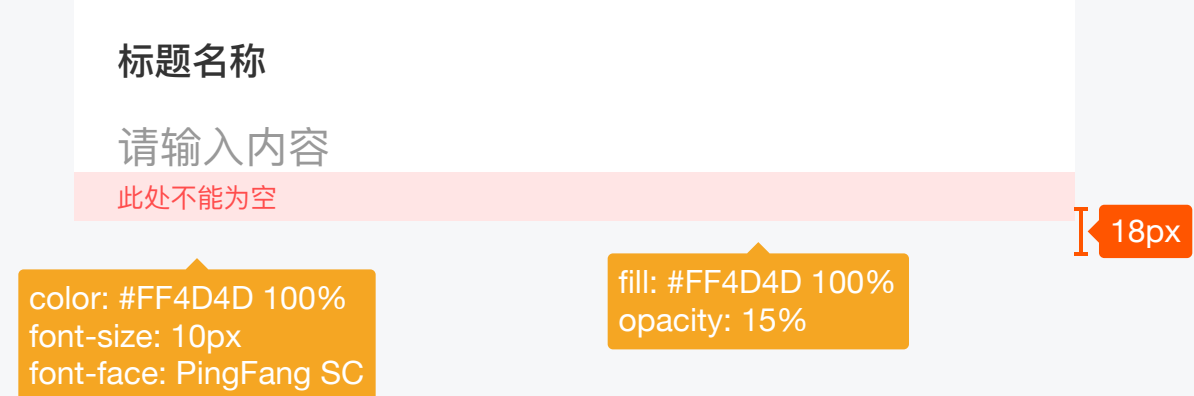
请输入内容

此处不能为空

标题名称

请输入内容请输入内容请输入内容请输入内容请输入内容请输入内容请输入内容请输入内容

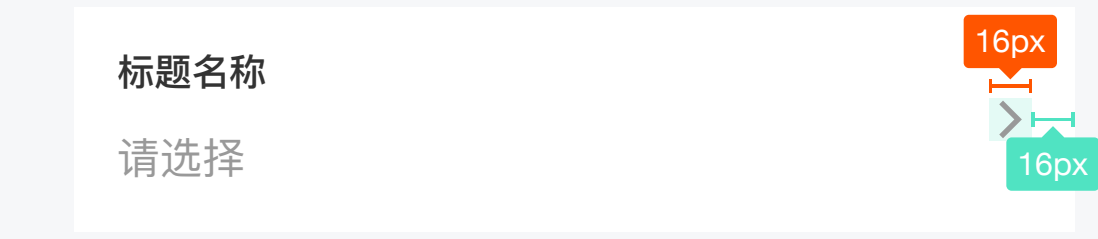
此处不能为空



选择表单

标题名称

请选择



筛选器

下拉菜单，进行多维度的选择，帮助用户缩小查找范围

○ 筛选

单项

标题名称

标题名称

标题名称

选择项一

选择项二

选择项三

选择项四



多项

标题名称

标题名称

标题名称

类型一

选项一

选项二

选项三

类型二

选项一

选项二

选项三

选项四

选项五

选项六

类型三

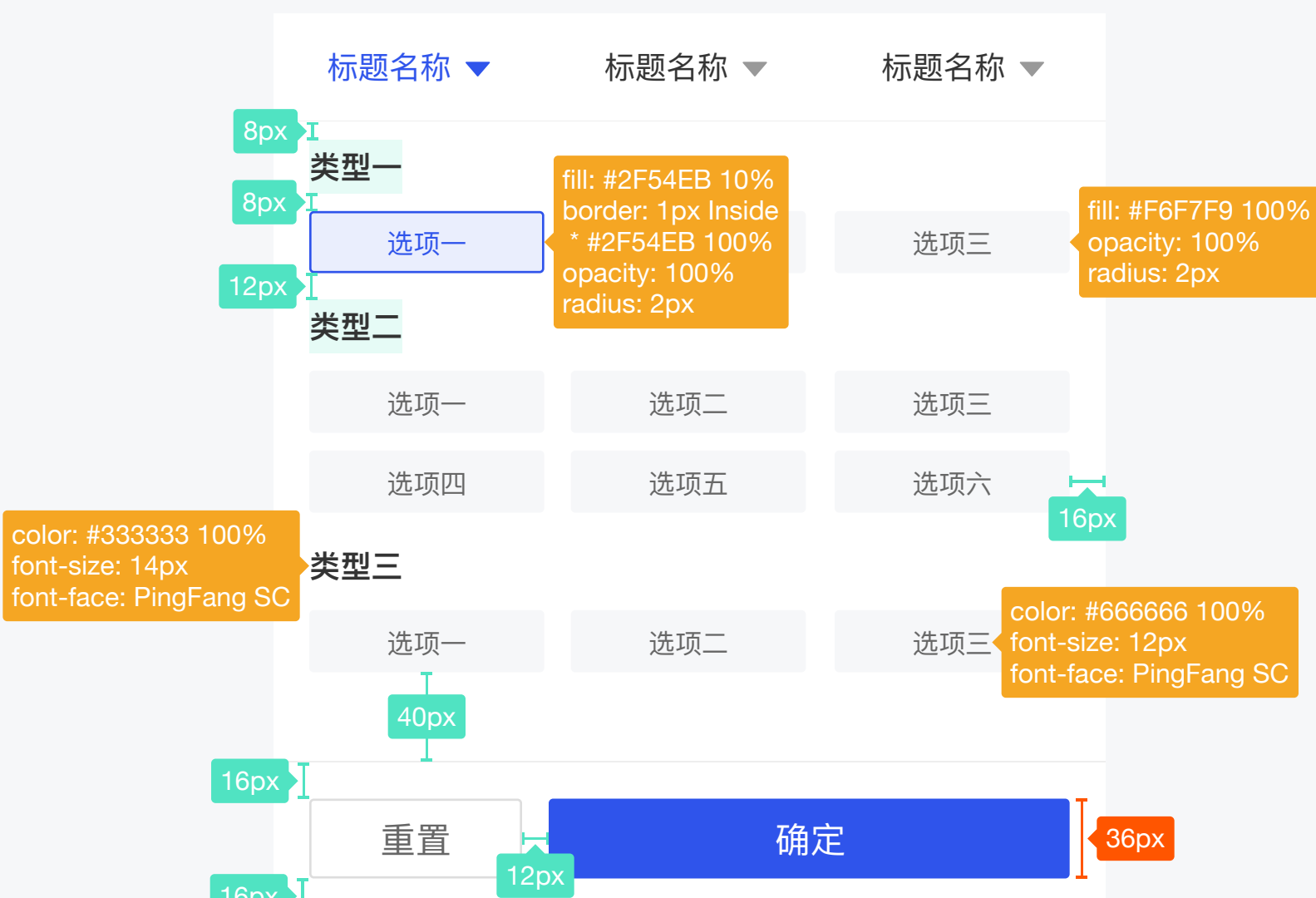
选项一

选项二

选项三

重置

确定



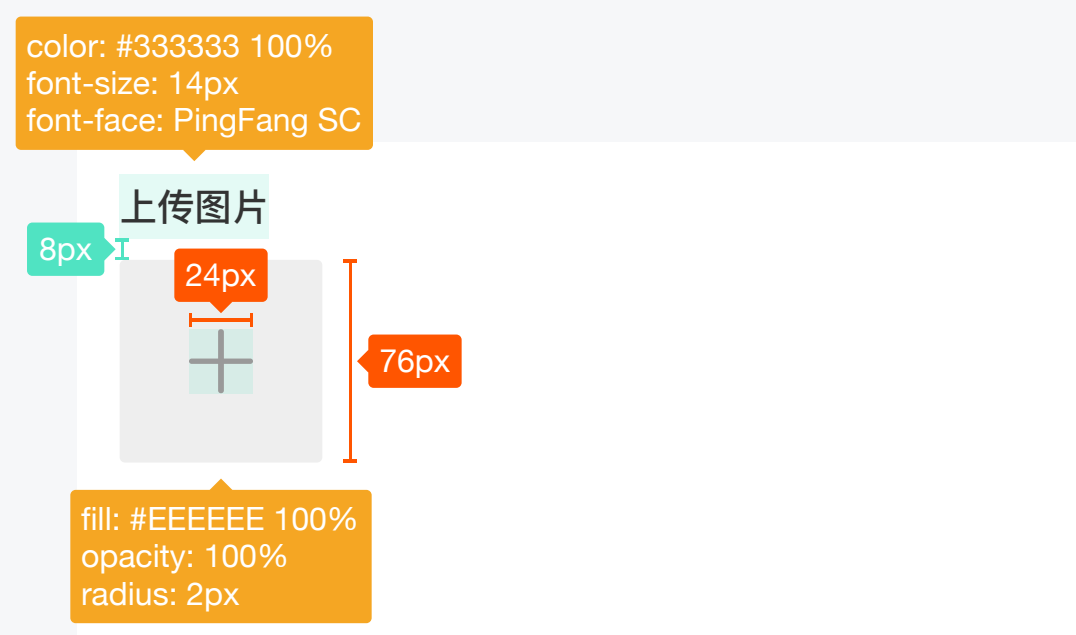
上传

一般用于上传手机上的图片文件或视频,最多上传8张。

○ 上传

未上传

上传图片



已上传

上传图片

上传图片

上传图片

上传图片

上传图片

上传图片

上传图片

上传图片

上传图片



全屏查看

