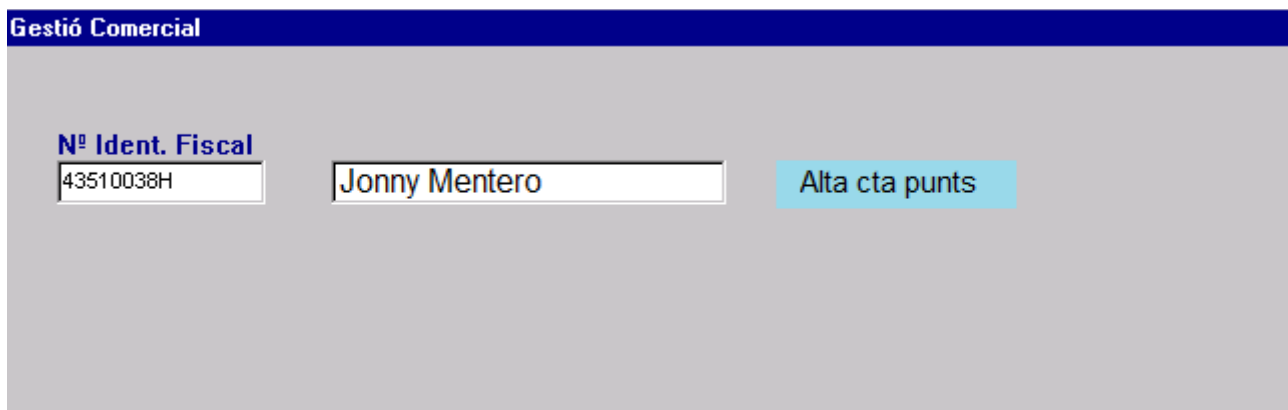
	<p>PRODUCTOS BANCARIOS CHUNGO BANK</p> <p>CUENTA PUNTOS:</p>	<p>Página: 1 de 4</p>
<p><b>ALTA MANUAL CUENTA PUNTOS: (PT2000)</b></p>		<p>Fecha: 20/02/19</p>

## 1 DESCRIPCIÓN GENERAL.

A través de este servicio se podrá solicitar el alta manual de una cuenta puntos junto con sus parámetros asociados y asignarla a un titular.

- Antes del alta de la cuenta se debe seleccionar un titular desde la pantalla de Gestión comercial (solo se permitirá asociar un titular):



The screenshot shows a web interface titled 'Gestió Comercial'. Below the title bar, there are three input fields and a button. The first field is labeled 'Nº Ident. Fiscal' and contains the value '43510038H'. The second field contains the name 'Jonny Mentero'. To the right of these fields is a blue button labeled 'Alta cta punts'.

Este servicio dará de alta el número de contrato de puntos. No se permitirá tener más de un contrato de puntos para un titular

### 1.1 Forma de acceso.

#### 1.1.1 Pantalla Alta manual cuenta puntos

A este servicio se accederá desde la pantalla de Gestión comercial mediante la opción de alta de contratos y después de realizar la consulta por NIF del titular a asociar a la cuenta.

### 1.2 Canales de acceso.

Solo desde SS.CC.


### 1.3 Datos de la pantalla

#### 1.3.1 Pantalla Alta manual cuenta puntos

Esta pantalla estará compuesta de los siguientes campos:

- **Contrato cuenta puntos:** Son cuatro campos donde se informará automáticamente el contrato de puntos una vez asignado:

Entidad y oficina informados a partir de la entidad y oficina de conexión, aunque modificables.

	PRODUCTOS BANCARIOS CHUNGO BANK CUENTA PUNTOS:	Página: 2 de 4
ALTA MANUAL CUENTA PUNTOS: (PT2000)		Fecha: 20/02/19

Dígito de control

Número de contrato (las tres primeras posiciones serán fijas y corresponderán al prefijo del producto Puntos). El contrato se calcula una vez que se han validado los campos de entrada mediante el servicio que efectúa la numeración de contratos. Es importante remarcar que la numeración de los contratos es secuencial y única dentro de la misma entidad.

- **NIF titular:** NIF del titular de la cuenta puntos seleccionado desde la pantalla anterior de Gestión comercial.
- **Nombre titular:** Nombre reducido de titular de la cuenta puntos seleccionado desde la pantalla anterior de Gestión comercial.
- **Código del Programa:** Se indicará el código del programa al que se acogerá la cuenta de puntos. .
- **Descripción Programa:** El tipo de programa lleva asociada una descripción que se mostrará en este campo.
- **Indicador renuncia extracto (S/N):** Permite indicar si el titular de la cuenta quiere recibir extracto de puntos o no. El valor por defecto será "N".
- **Indicador renuncia obtención puntos (S/N):** Permite indicar si el titular de la cuenta renuncia a acumular puntos. El valor por defecto será "N".

## 1.4 Acciones de pantalla

### 1.4.1 Componente pantalla alta manual cuenta puntos

En el siguiente cuadro se detallan qué acciones se podrán realizar mediante los botones y el estado en que se mostrarán en todo momento.

**Tabla 1: Estados y acciones de botones en el componente alta manual cuenta puntos:**

	Estado Por defecto	Habilitación botón	Inhabilitación botón	Acción
Aceptar	Inhabilitado	Una vez se han informado los campos necesarios para el alta (cuenta vista o vínculos)	Una vez que se haya realizado el alta	Realiza el alta del contrato
Abandonar	Habilitado	No	No	Abandona la pantalla sin realizar ninguna operación
Ayuda	Habilitado	No	No	Visualiza la ayuda de el servicio.



# PRODUCTOS BANCARIOS CHUNGO BANK

## CUENTA PUNTOS:

Página: 3 de 4

### ALTA MANUAL CUENTA PUNTOS: (PT2000)

Fecha: 20/02/19

## 1.5 Acceso a otras pantallas

### 1.5.1 Pantalla alta manual cuenta puntos

Desde esta pantalla no se podrá acceder a ninguna otra.

## 2 RELACIÓN DE VENTANAS (FORMULARIOS).

No se pueden imprimir formularios desde este servicio.

PUNTOS CHUNGOBANK

PT20

ALTA MANUAL CUENTA PUNTOS

CONTRATO PUNTOS BS : ---- (1)

TITULAR : ---- (2) ---- (3)

CODIGO PROGRAMA (5) : ----


DESCRIPCION PROGRAMA : ---- (9)

RENUNCIA EXTRACTO (6) ①

RENUNCIA OBTENCION PUNTOS (8) : ①

|Aceptar| |Abandonar| |Ayuda|

	CAMPO	FORMATO	TIPO	ESTADO / VALIDACIONES	DOMINIOS
1	Cuenta puntos	9(4) + 9(4) + 99 + 9(10)	Modificable	Informado por defecto el campo 1 con la entidad de operación, el campo 2 con la oficina de operación, ambos modificables. El campo 3 y 4 están protegidos y sin informar..	
2	NIF titular cuenta	X(8)	Informativo	NIF del titular de la cuenta informado desde la pantalla anterior de gestión comercial	
3	Nombre titular	X(40)	Informativo	Nombre del titular de la cuenta informado desde la pantalla anterior de gestión comercial	
5	Código programa	X(9)	Obligatorio	Combo para seleccionar el código de programa de los que se encuentran disponibles	

	<p align="center"><b>PRODUCTOS BANCARIOS CHUNGO BANK</b> <b>CUENTA PUNTOS:</b></p>	<p align="right">Página: 4 de 4</p>
<p align="center"><b>ALTA MANUAL CUENTA PUNTOS: (PT2000)</b></p>		<p align="right">Fecha: 20/02/19</p>

6	Indicador renuncia extracto	X(1)	Opcional	Check box para indicar que el cliente renuncia al extracto No marcado por defecto	Si No
8	Indicador renuncia obtención puntos	X(1)	Obligatorio	Check box para indicar que el cliente renuncia a acumular puntos No marcado por defecto	Si No
9	Descripción programa	X(30)	Obligatorio	Descripción asociada al tipo de programa	

### HISTÓRICO DE MODIFICACIONES.

N.Orden de Trabajo	Fecha	Autor
Descripción		