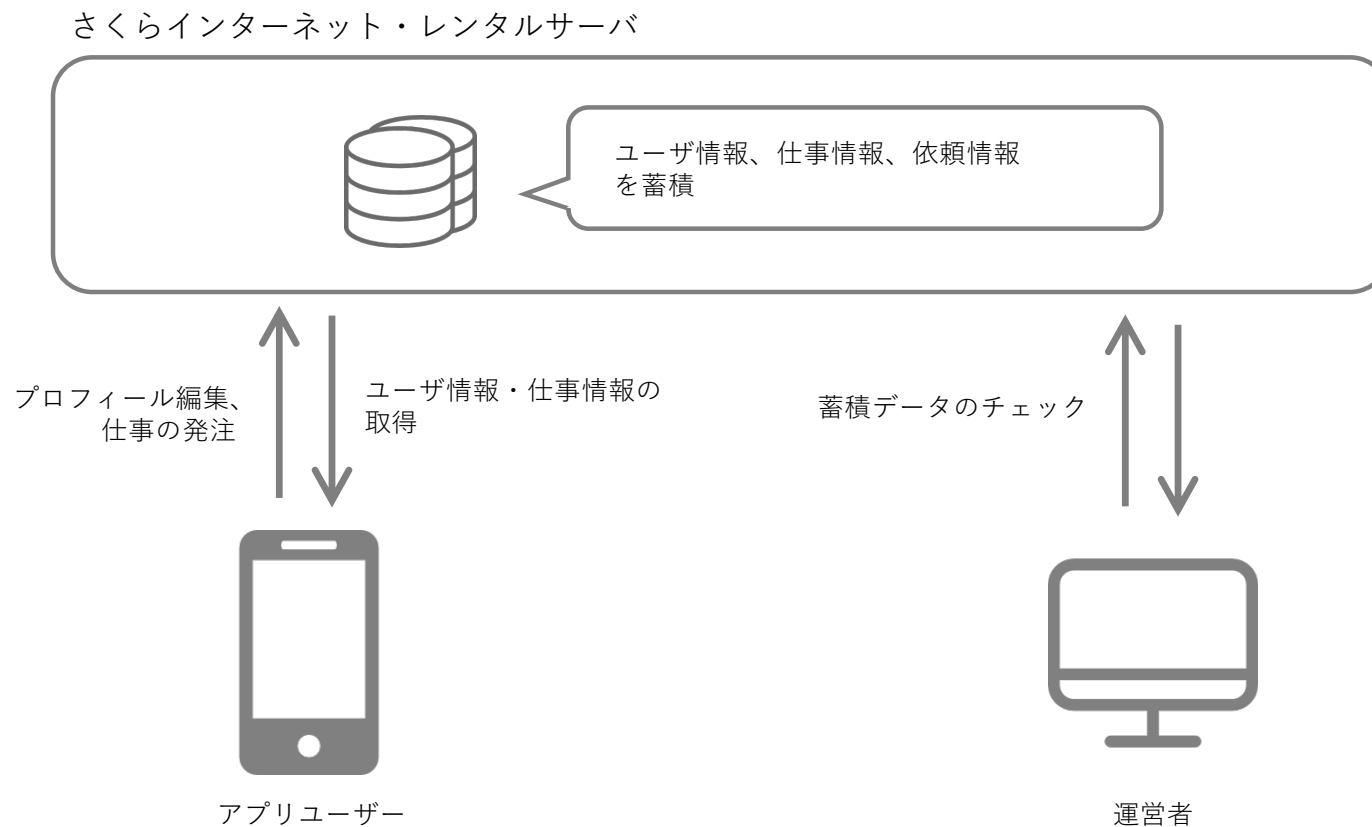


# プチプロアプリ システム仕様のご提案

2018/8/3

## システム構成図

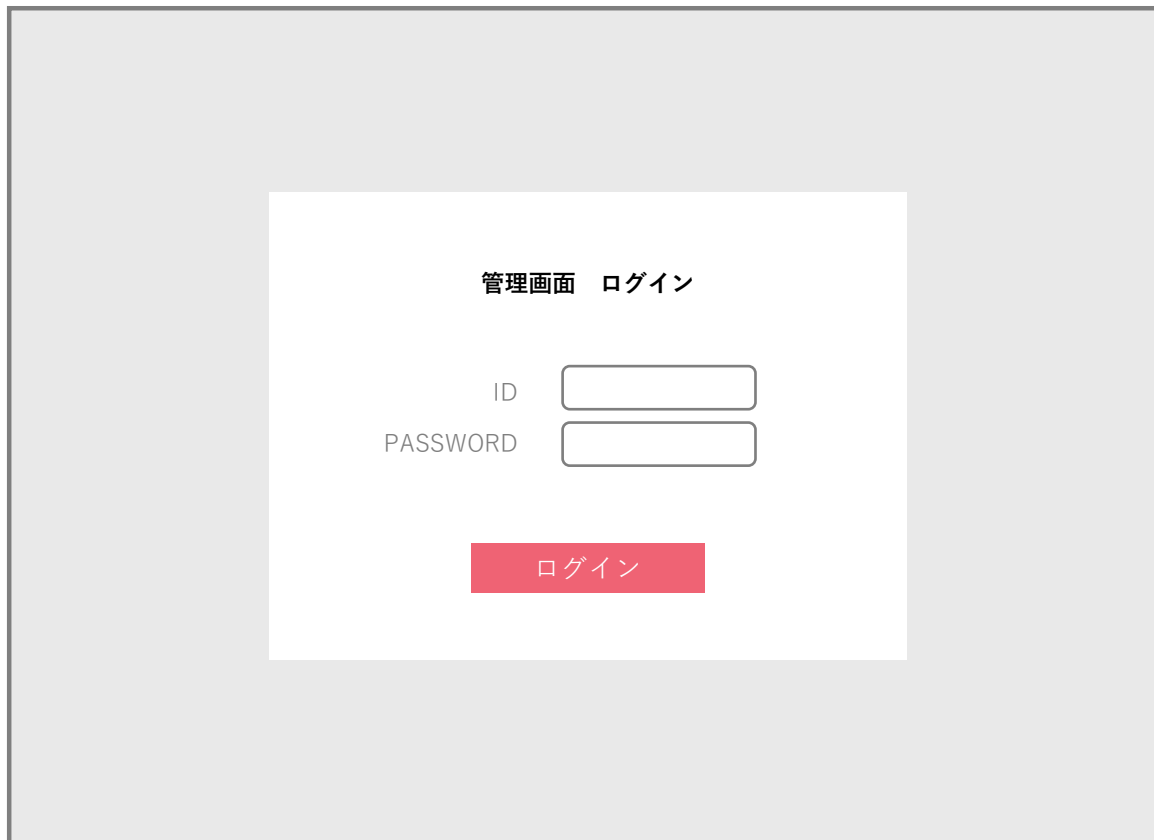
システム運用に必要なデータは、全てさくらインターネットのレンタルサーバに蓄積し、運営者が管理画面を通してデータを編集する。アプリは編集されたデータを取得して画面に表示し、さらにアプリから送信されたユーザ情報・仕事情報はサーバに蓄積すると同時に、運営者が閲覧できるものとする。



## 管理画面① ログイン

管理画面へのログインを促す。

本画面を経由しない管理画面へのアクセスは、すべて本画面へと自動遷移するようにする。



管理画面 ログイン

ID

PASSWORD

ログイン

## 管理画面② ユーザー一覧

ユーザの活動履歴を閲覧する。  
アカウント凍結によってユーザの活動を制限することも可能。

ステータスは「仮登録中」「本人確認中」  
「活動中」「アカウント凍結」の4種類

ユーザ管理

問い合わせ管理

通帳管理

参考価格管理

カテゴリー管理

ユーザー一覧

 会員ID: 00000001  
ステータス: **活動中**

アカウント凍結

受注履歴

山田太郎, 20歳, 男性, 家のお掃除, 2018/6/1 11:00, 10,000円

山田太郎, 20歳, 男性, 家のお掃除, 2018/6/1 11:00, 10,000円

依頼履歴

山田太郎, 20歳, 男性, 家のお掃除, 2018/6/1 11:00, 10,000円, 評価: 5.0

 会員ID: 00000002  
ステータス: **本人確認中**

本人確認OK

アカウント凍結

受注履歴

## 管理画面③ 問い合わせ管理

ユーザの問い合わせを閲覧し、返答する。

ユーザ管理


問い合わせ管理

通帳管理

参考価格管理


カテゴリー管理

問い合わせ管理

 会員ID: 00000001

受注者から連絡がこないのですがどうすればよいですか？

返信

 会員ID: 00000002

受注者から連絡がこないのですがどうすればよいですか？

返信

管理画面④ 通帳管理

ユーザーのポイント数を管理する。

ユーザ管理

問い合わせ管理

通帳管理

参考価格管理

カテゴリー管理

通帳管理

 会員ID: 00000001

残高(ポイント)

100

更新

 会員ID: 00000002

残高(ポイント)

100

更新

管理画面⑤ 参考価格管理

仕事の参考価格を編集する。

ユーザ管理

問い合わせ管理

通帳管理

参考価格管理

カテゴリー管理

参考価格管理

家事

買い物	500/1回	ゴミ出し	100/1回
簡単な料理	300/1品	片付け	1000/1時間
整理整頓	1000/1時間	洗濯(乾燥・たたむ迄)	500/1回

家庭菜園・庭

草むしり	1000/1回	草刈り	1000/1回
除草剤散布	2000/1回	庭の整理	1000/1時間

更新する

管理画面⑤ 仕事 카테고리管理

仕事の 카테고리を編集する。

ユーザ管理

問い合わせ管理

通帳管理

参考価格管理

카테고리管理

카테고리管理

家事

買い物

ゴミ出し

簡単な料理

片付け

整理整頓

洗濯(乾燥・たたむ迄)

サブカテゴリー追加

카테고리削除

家庭菜園・庭

草むしり

草刈り

除草剤散布

庭の整理

サブカテゴリー追加

카테고리削除

카테고리(家事・家庭菜園・庭など)を追加する

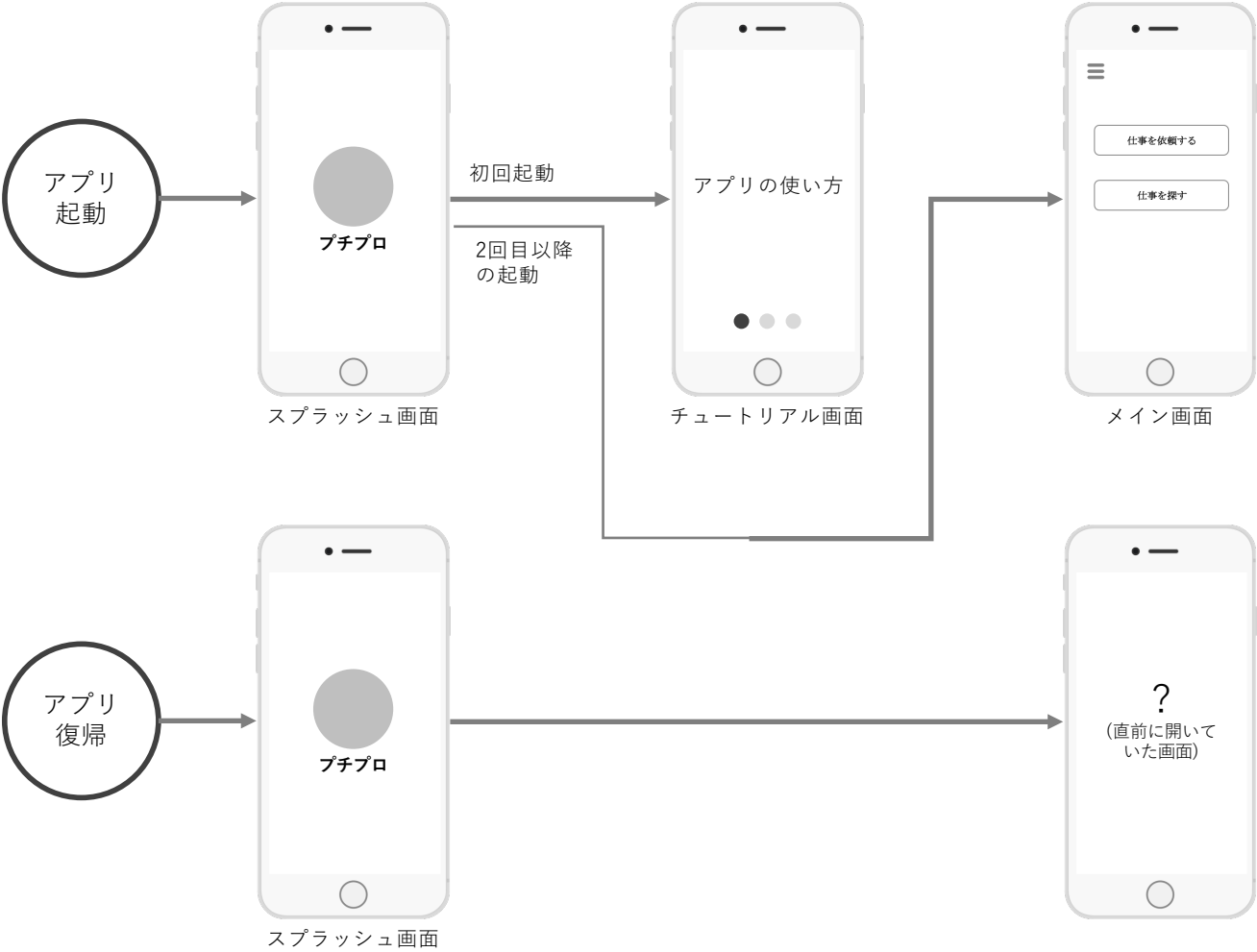
「家事」 카테고리にサブカテゴリーを追加する

「家事」 카테고리を削除する

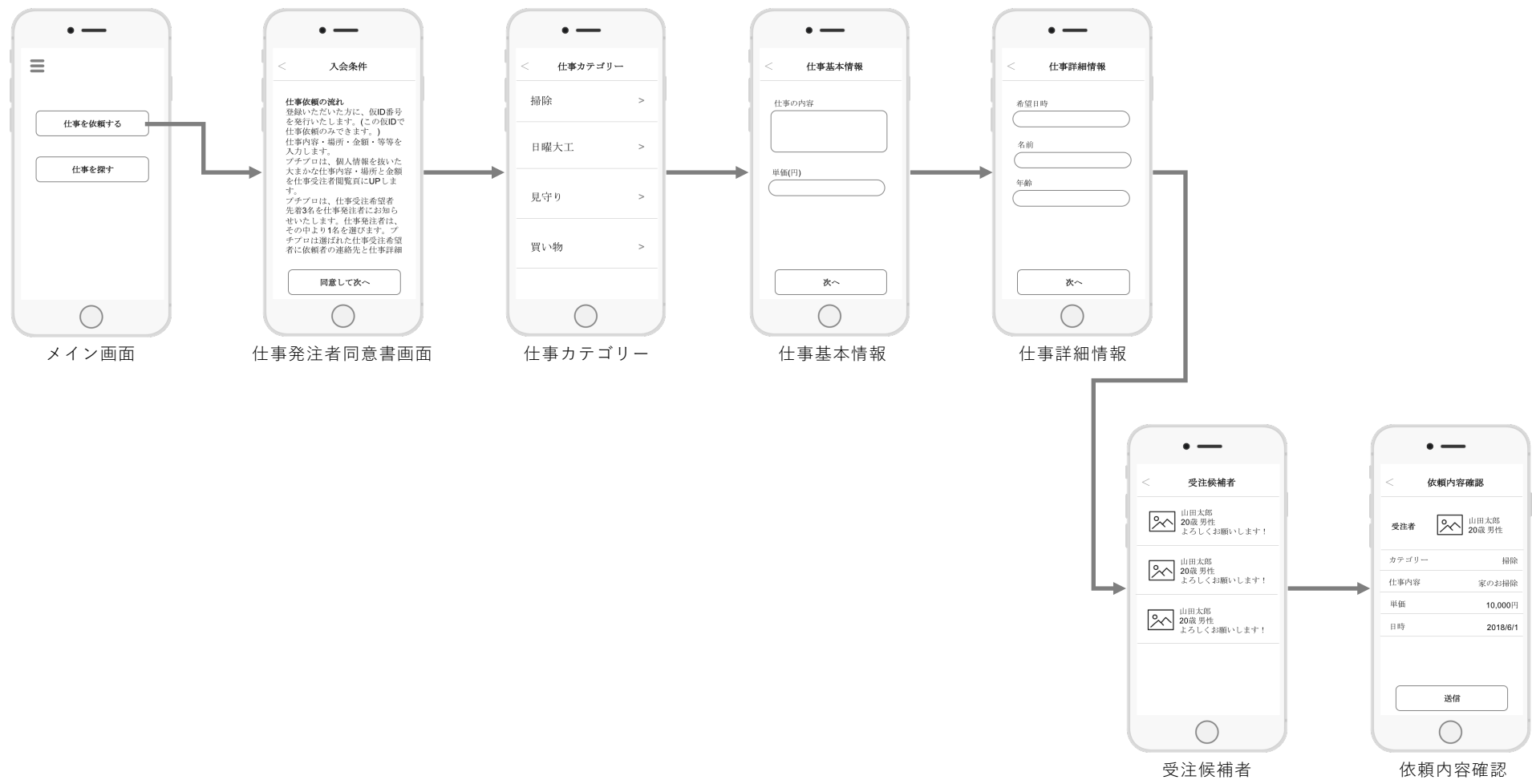
サブカテゴリー(買い物・ゴミ出しなど)を削除する



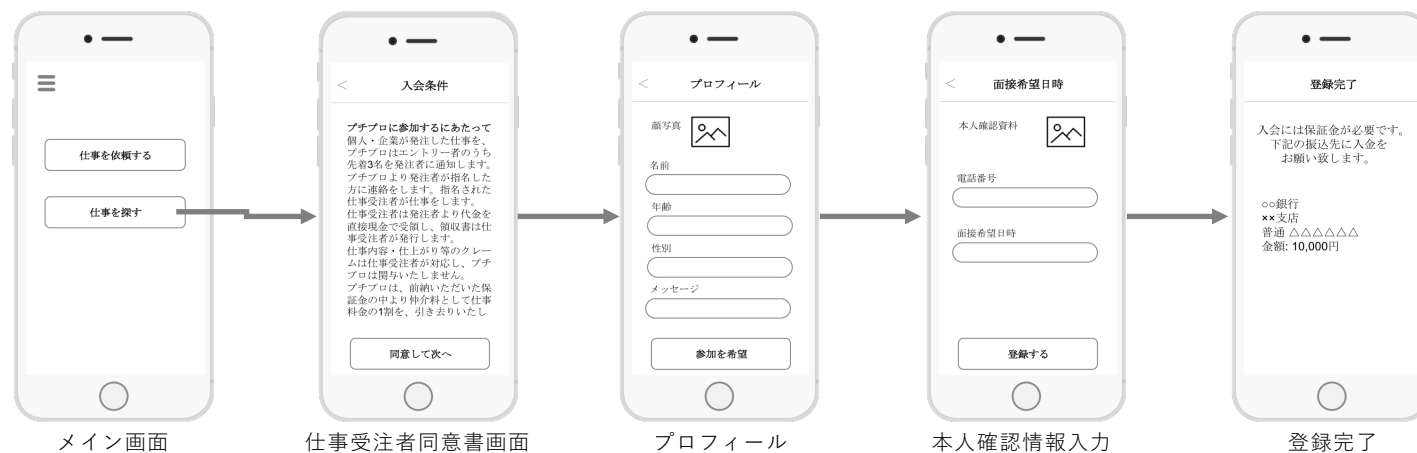
アプリ画面遷移図① アプリ起動時



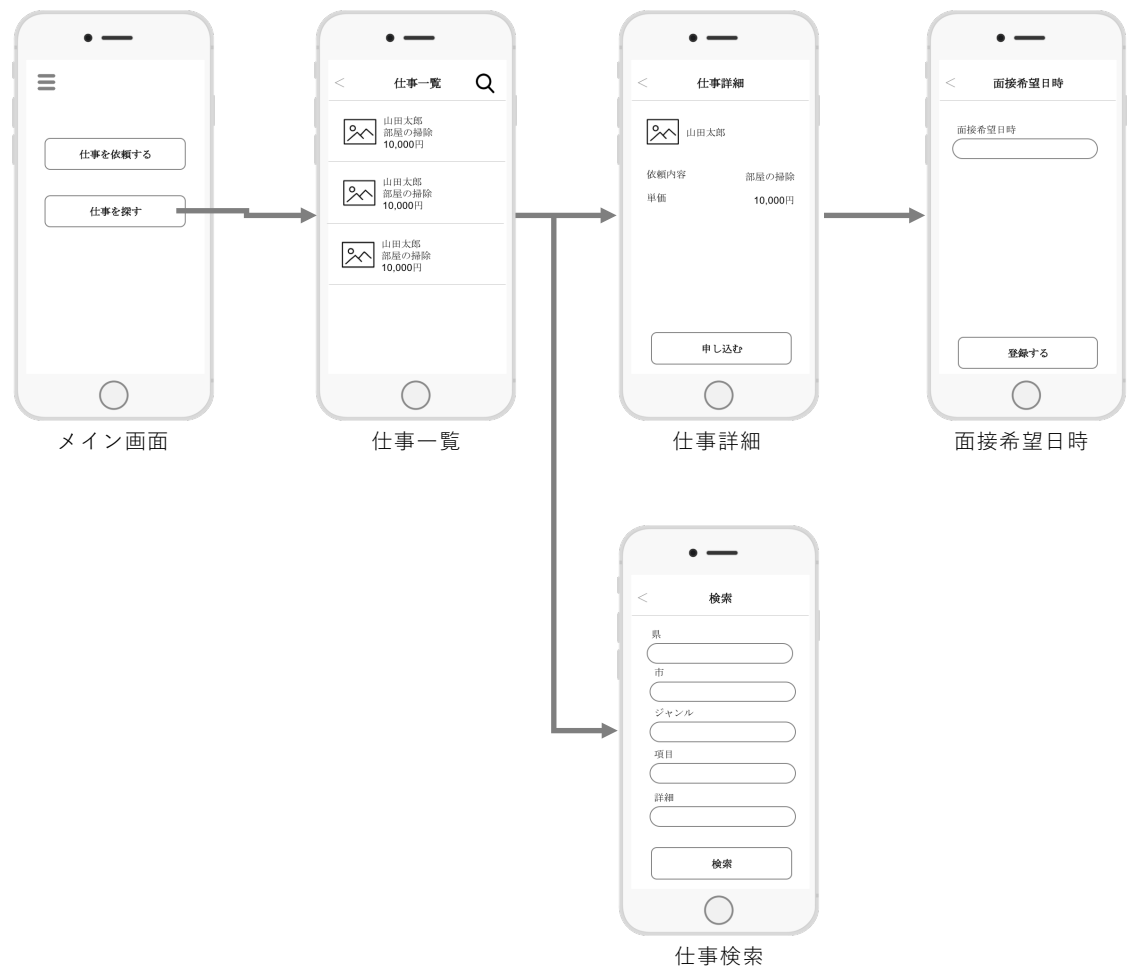
アプリ画面遷移図① 仕事を依頼する



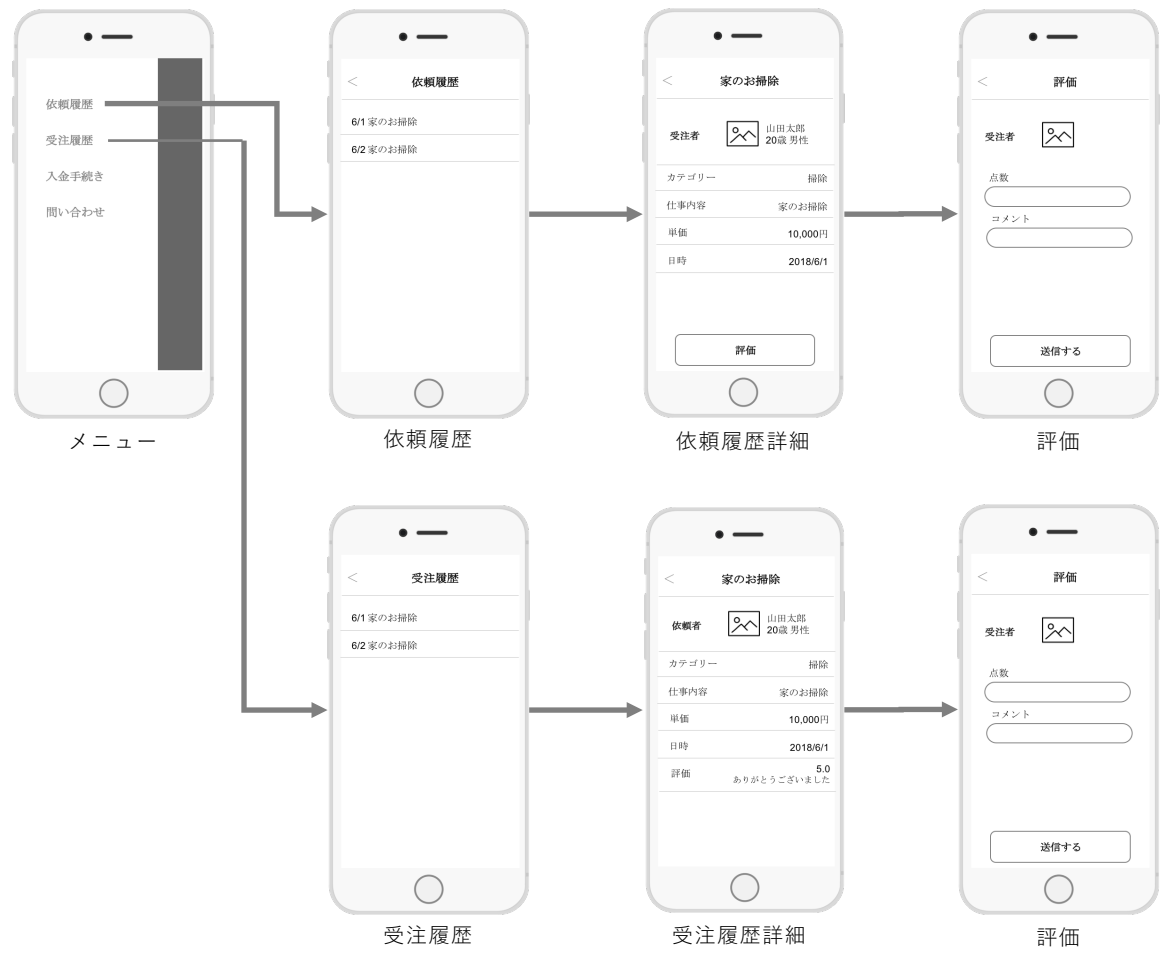
## アプリ画面遷移図② 仕事を探す(本人確認完了前)



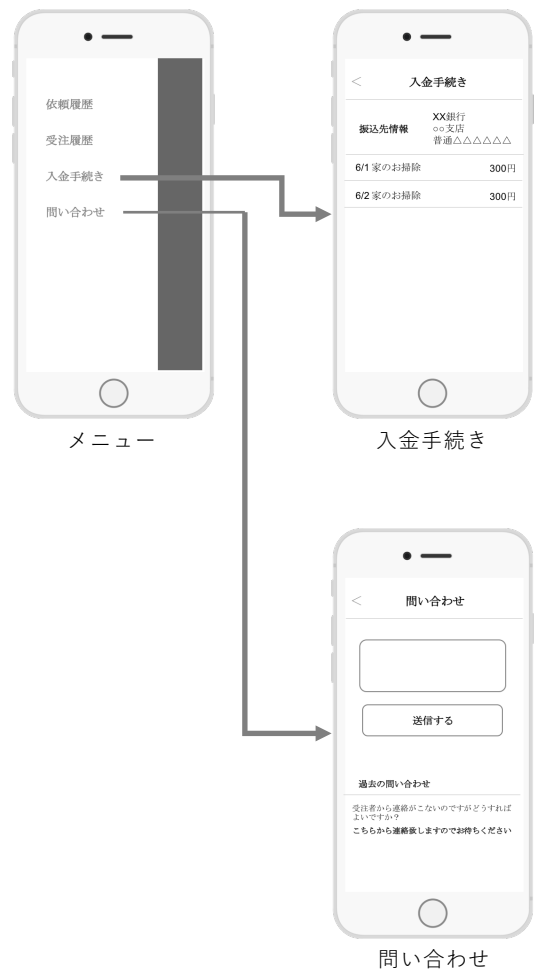
アプリ画面遷移図③ 仕事を探す(本人確認完了後)



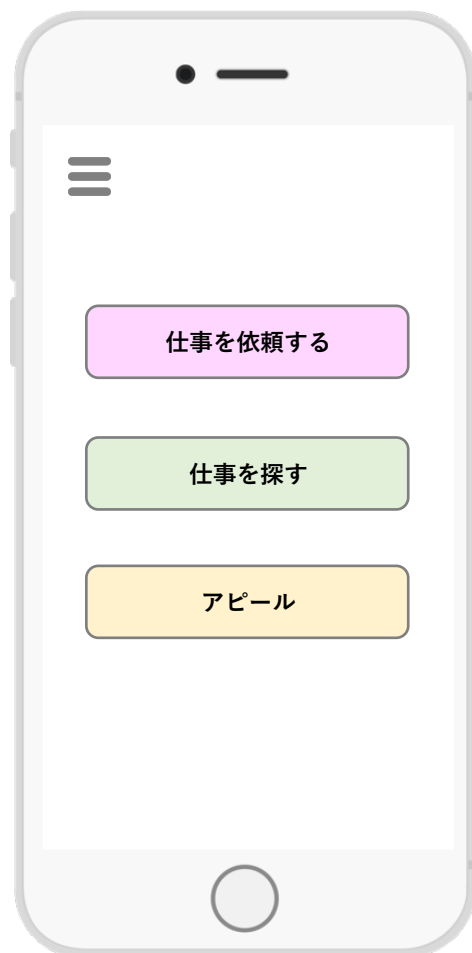
アプリ画面遷移図④ メニュー(依頼履歴・受注履歴)



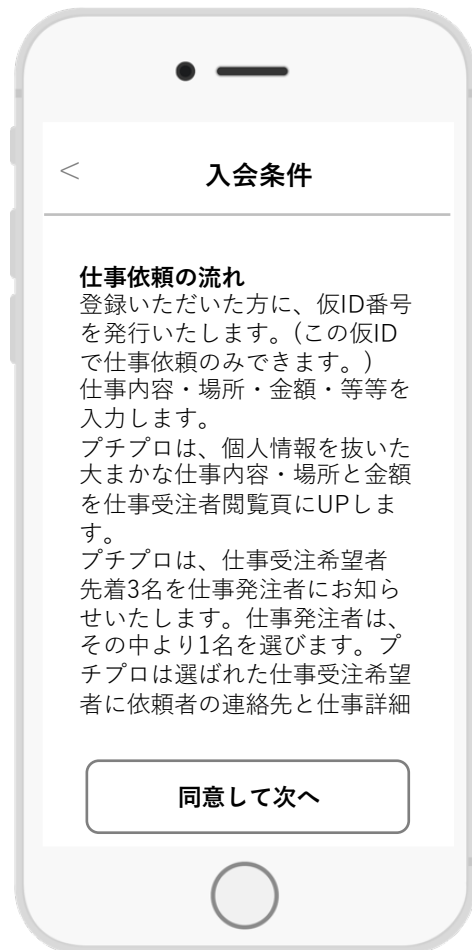
アプリ画面遷移図⑤ メニュー(入金手続き・問い合わせ)



## アプリ画面詳細① メイン画面



## アプリ画面詳細① 仕事発注者同意書画面





## アプリ画面詳細② 仕事カテゴリー～サブカテゴリー



## アプリ画面詳細③ 仕事基本情報入力



The image shows a smartphone screen with the title '仕事基本情報' (Job Basic Information) and a back arrow. The form contains three input fields: '仕事の内容' (Job Content), '画像' (Image) with a placeholder icon, and '金額(円)' (Amount in Yen). A '次へ' (Next) button is at the bottom.

< 仕事基本情報

仕事の内容

画像

金額(円)

次へ

金額を入力中は、過去の類似する仕事の金額を閲覧できる。

## アプリ画面詳細④ 仕事詳細情報入力



< 仕事詳細情報

希望日時

名前

年齢

次へ

希望日時、名前、年齢、性別、連絡先電話番号を入力する。

## アプリ画面詳細⑤ 受注候補者一覧

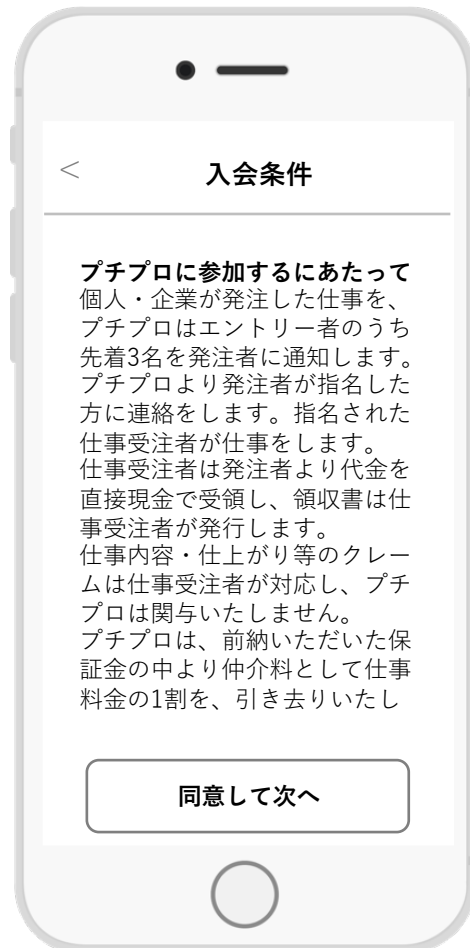


条件の合う候補者を一覧表示し、選択する。  
仕事一覧画面から遷移して自分で申し込んだ人→依頼者の位置から近い人の順で表示する。  
「待機」ボタンを押した場合は受注者決定を先延ばしにする。

## アプリ画面詳細⑥ 依頼内容確認～チャット



## アプリ画面詳細⑦ 仕事受注者同意書画面



## アプリ画面詳細⑧ プロフィール入力



## アプリ画面詳細⑨ 本人確認情報入力



< 本人確認情報

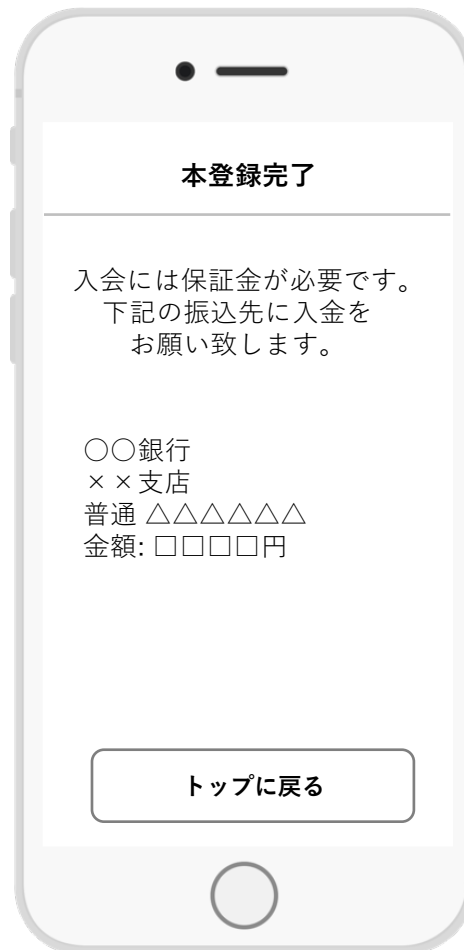
本人確認資料 

電話番号

保証金金額

仮登録する

本登録する



本登録完了

入会には保証金が必要です。  
下記の振込先に入金をお願い致します。

〇〇銀行  
××支店  
普通 △△△△△△  
金額: □□□□円

トップに戻る



仮登録完了

仮登録が完了しました

トップに戻る



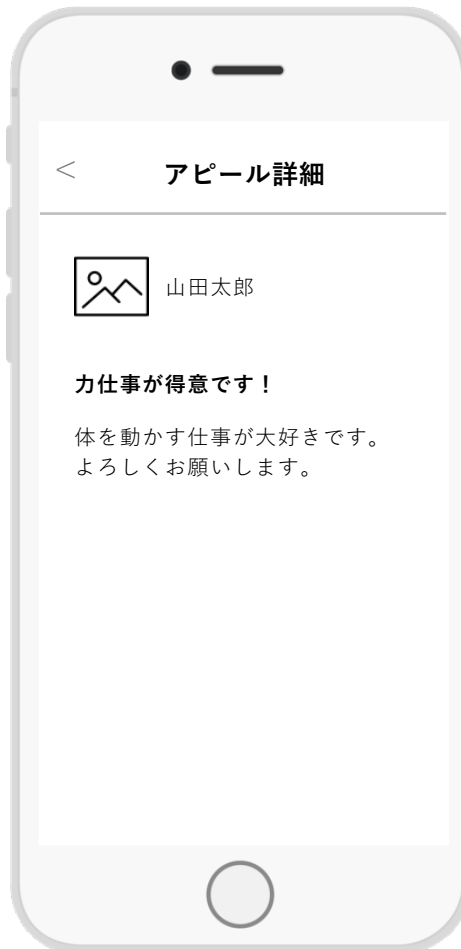
## アプリ画面詳細⑩ 仕事一覧



アプリ画面詳細11 面接希望日時



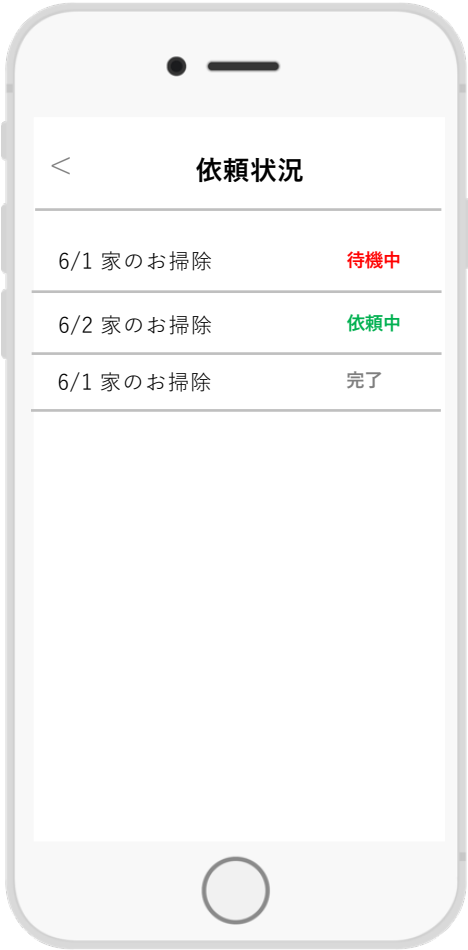
## アプリ画面詳細11 アピール一覧～詳細



## アプリ画面詳細12 メニュー



アプリ画面詳細13 依頼状況



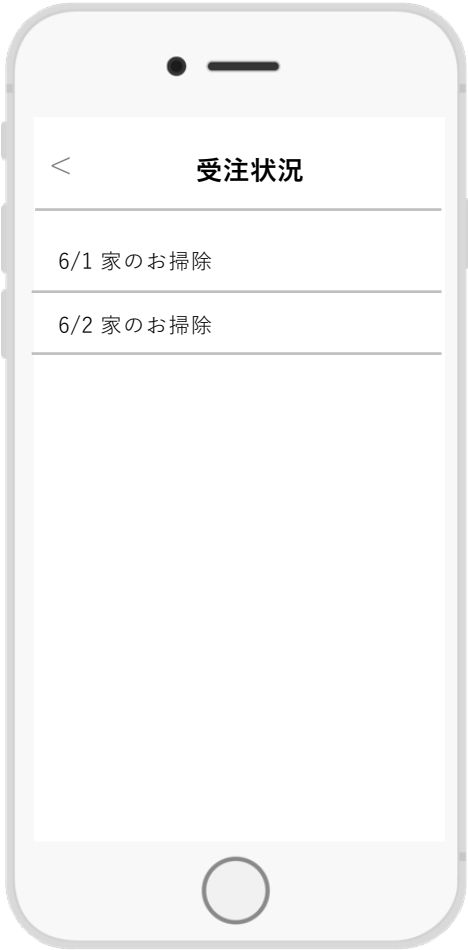
## アプリ画面詳細14 依頼状況詳細



アプリ画面詳細15 評価



アプリ画面詳細16 受注状況





## アプリ画面詳細17 受注状況詳細



アプリ画面詳細18 入金手続き



## アプリ画面詳細19 問い合わせ

< 問い合わせ

送信する

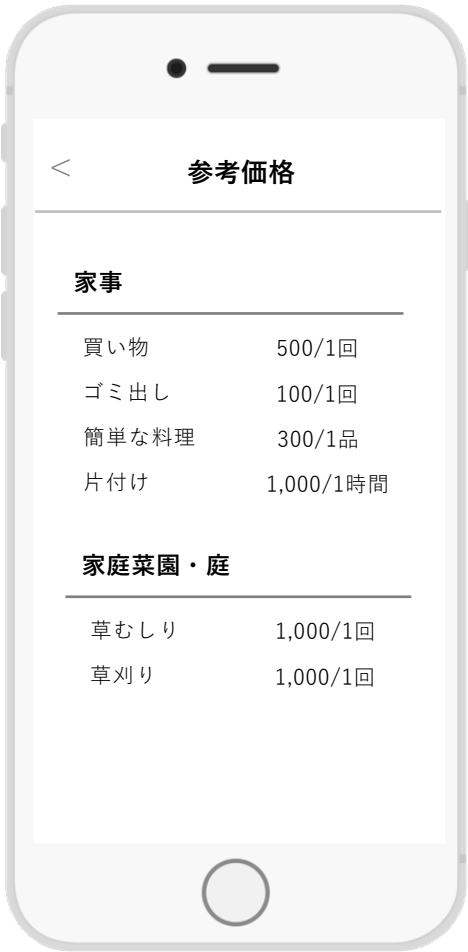
過去の問い合わせ

受注者から連絡がこないのですがどうすれば  
よいですか？  
こちらから連絡致しますのでお待ちください

アプリ画面詳細20 ポイント帳



アプリ画面詳細20 参考価格



## サーバー環境

レンタルサーバー	さくらインターネット/スタンダードプラン
開発言語	PHP5.6

## アプリ開発環境

iOS	Xcode9.3, Swift4
Android	Android Studio 3.0, JAVA

開発費について

項目	費用(円)
管理者WEB	180,000
WEBアプリ	600,000
iOSアプリ	320,000
Androidアプリ	320,000
合計	820,000

※iOS/AndroidアプリがあればWebアプリは不要だと思しますので一旦削除させていただきます

# 運用費について

システムの運用に必要な費用を列举します。

項目		費用
レンタルサーバ (さくらインターネット・スタンダードプラン)		月額515円
ドメイン維持費		年額500～3,000円程度
Apple developer program		年額 99ドル
Google Play デベロッパーアカウント		25ドル
システム保守費用	デザイン・文言修正など軽微な作業のみ	月額10,000円
	仕様変更・機能追加などの作業あり	月額200,000円



納品物

納品物		備考
管理者WEB	ソースコード(PHPファイル, サンプルデータ)	レンタルサーバーのご契約と、左記のソースコードの配置が必要です。
	動作確認用のサーバ環境	
アプリ	ソースコード(Xcode, AndroidStudioのプロジェクトファイル)	
	動作確認用アプリの配布環境	iOSアプリは5台までのインストールとさせていただきます。

## スケジュール(案)

日程	作業内容
2018/7/1 ～ 2018/8/31	・アプリ、管理者WEBの開発・納品
2018/9/1 ～ 2018/12/31	・仮運営を行い、仕様修正が必要な点を洗い出す ・デザインの指摘/修正
2019/1/1 ～ 2019/1/31	アプリリリースの手続き (アプリ説明文、スクリーンショット画像、アプリ紹介ページの作成、Apple/Googleへの申請など)
2019/2/1 ～	運営開始