

치즈 판매 사이트 , 치즈퀵 , 웹사이트 제작 1차 프로젝트



작성자:이은경

목차

✓ 1. 사이트 분석

✓ 2. 사용 언어

✓ 3. 레이아웃

✓ 4. 제작 페이지

✓ 5. 향후 계획

✓ 6. Q & A

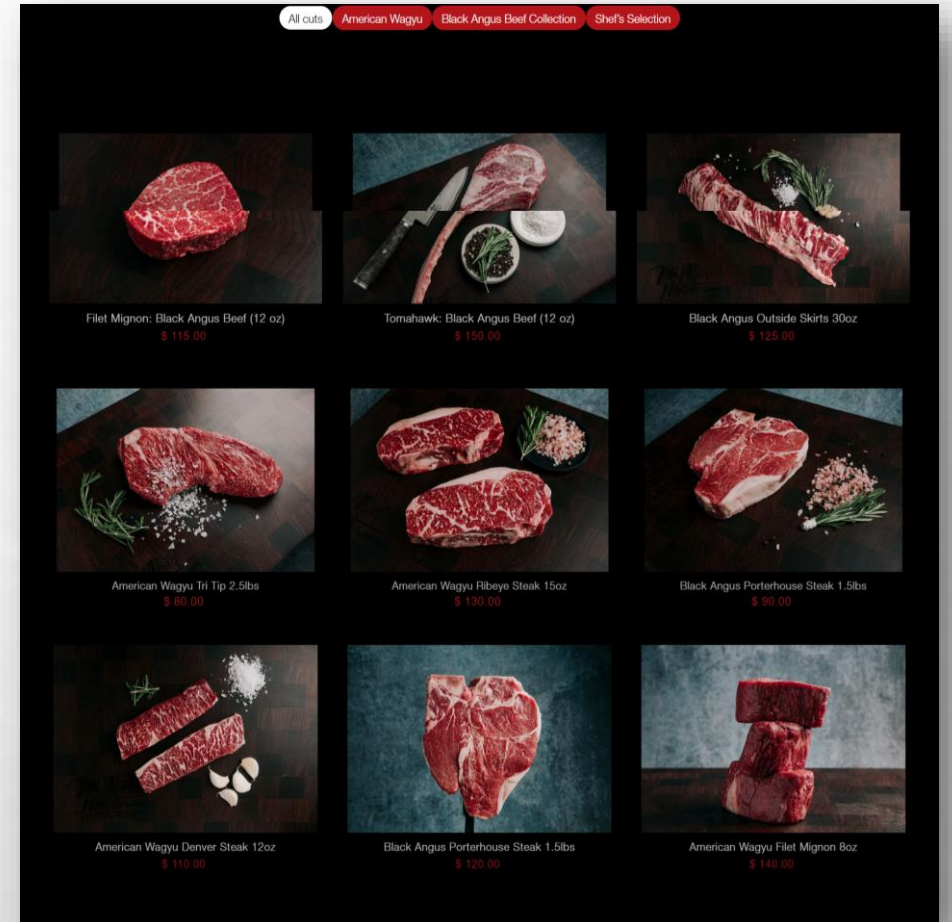
1. 사이트 분석 - 기존 사이트

- ✓ 카테고리에게 맞게 상품 분류가 잘 되어 있으나 큰 분류없이 메인 페이지에 전부 나열 되어 있어서 정보 과잉 제공으로 보일 수 있음. -> 텍스트 읽는 사용자에게 부담감 느끼게 할 수 있는 우려 발생.
- ✓ 긴 스크롤로 인하여 사용자 접근성을 떨어뜨리는 효과를 줄 수 있음.
- ✓ 보완점 :
치즈퀸은 어떤 상품을 파는 회사인가?
치즈퀸에서 가장 잘 팔리는 상품은 무엇인가?
→ 메인 페이지의 데이터 정리 보완 필요



1. 사이트 분석 - 참고 사이트

- ✓ 3X3 블록 형태의 레이아웃 방식을 사용하여 해당 사이트에서 어떤 상품을 파는지 시각적으로 깔끔한 효과를 보이고 있음.
- ✓ 이미지에 마우스 커서를 대면 해당 상품명과 설명, 가격 표시가 표출되도록 설계가 되어 있어서 사용자의 접근성이 쉬움.



2. 사용 언어



HTML

CSS

JS

3. 레이아웃

- ✓ 상단 영역, 메인 콘텐츠 영역, 하단 영역
세 단계로 큰 틀 기반하여 레이아웃 설계하였음.
- ✓ 메인 콘텐츠 영역에 치즈퀸 대표 이미지 및 메
인 상품 등으로 레이아웃 배치하였음.

1. 상단 영역

- 로고
- 검색, 장바구니
- 상단 고정바 메뉴

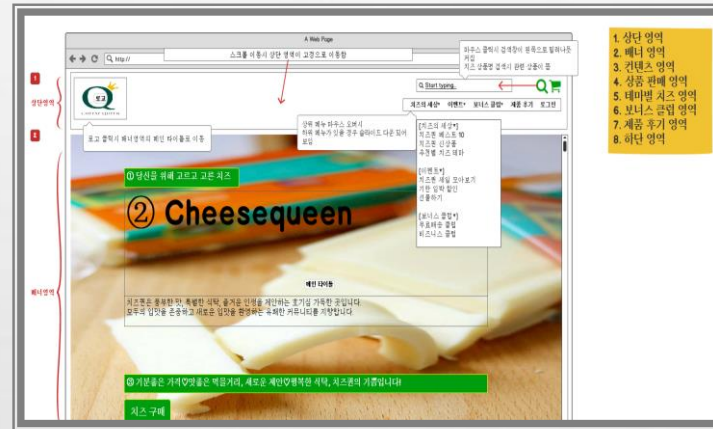
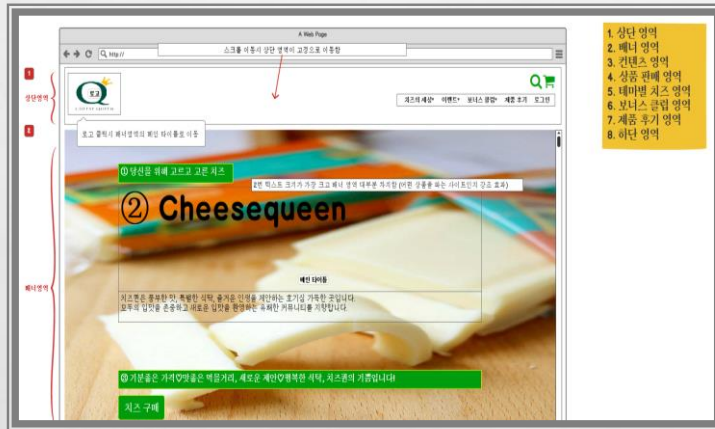
3. 하단 영역

- 로고
- 이용 약관 등 공용
정보
- 회사 정보
- 대표 SNS
- 결제 정보

2. 메인 콘텐츠 영역

- 배너 영역
- 콘텐츠 영역
- 상품 판매 영역
- 테마별 치즈 영역
- 보너스 클럽 영역
- 제품 후기 영역

3. 레이아웃 - 세부 구성 (1)



상단 영역 【공통 부분】

메인컨텐츠 - 배너 영역

메인컨텐츠 - 컨텐트 영역

3. 레이아웃 - 세부 구성 (2)



메인컨텐츠-상품판매 영역

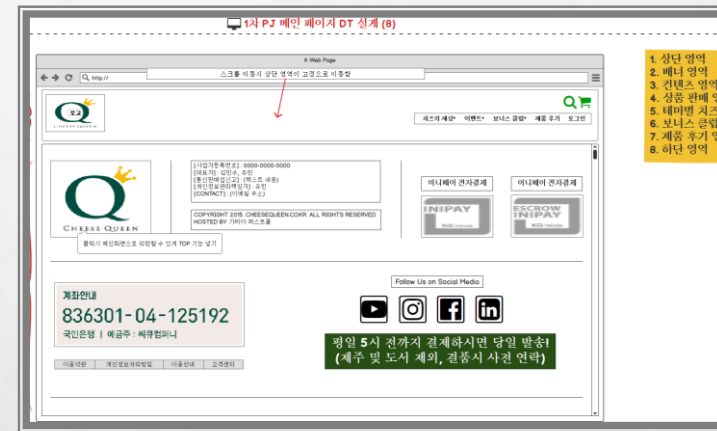
메인컨텐츠-테마별 치즈 영역

메인컨텐츠-보너스클럽영역

3. 레이아웃 - 세부 구성 (3)



메인컨텐츠-제품후기 영역



하단 영역

4. 제작 페이지 - 사이트 구현



- ✓ 상단 영역 - 상단 고정 메뉴바 마우스 오버시 서브 메뉴 보이도록 기능 추가.
검색 아이콘 클릭 시 텍스트 입력 가능한 부분 기능 추가.
- ✓ 배너 영역 - 치즈퀸 글자 및 치즈 구매 버튼 마우스 오버시 색깔 변화 효과.

4. 제작 페이지 - 사이트 구현

NOTICE | 공지사항

[공지] [배송] 2024 삼일절 배송 안내
[공지] [배송] 2024 설 명절 배송 안내
[공지] [배송] 2023-2024 연말연시 배송 안내
[공지] [배송] 2023 크리스마스 배송 안내

FAQ | 자주 묻는 질문

[결제] 로그인하면 네이버(N)페이 버튼이 안...
[배송] 당일발송 마감 시각은 언제인가요?
[배송] 치즈권은 로젠택배와 한진택배를 이용...
[배송] 제주도 사는데, 금요일날 주문해도...

Guide to 선물하기

주소를 몰라도 선물할 수 있어요!

맛있는 걸로 내가 골라서 보낼 수 있어요!!

치즈권 온라인 상품권으로 보낼 수도 있어요!!!

선물하러 가기



✓ 컨텐츠 영역

기존사이트-하단 영역에 있던 공지사항 및 FAQ 영역을 상단라인으로 재배치.

이벤트 내용을 가로형 슬라이드 형식으로 추가

왼쪽, 오른쪽 버튼 활성화 및 5개 이미지로 검정색 원형의 블릿 기능 추가하여 슬라이드 이동과 같이 이동하도록 구현.

4. 제작 페이지 - 사이트 구현



✓ 상품판매 영역

치즈퀸 사이트에서 현재 가장 잘 팔리는 베스트 상품을 메인에 노출하도록 설계하였음.

카테고리에 따라 상품 DP 다르게 구성 - 마우스 오버시 색깔 변화.

상품 이미지 또는 리뷰 아이콘 마우스 오버시 해당 상품 상세 페이지 이동 가능하도록 기능 구현.

4. 제작 페이지 - 사이트 구현

테마별 치즈

카테고리

자연 치즈



크림 치즈



가공 치즈



모파렐라



버터&크림



슬라이스 치즈



✓ 테마별 치즈 영역

치즈 종류별로 카테고리 구분하여 배치.

글자나 이미지 마우스 오버시 변화를 주어 사용자가 현재 어느 부분을 마우스 클릭하려는지 시각적 효과를 줌.

자연 치즈



자연 치즈



4. 제작 페이지 - 사이트 구현

무료 배송 클럽

무배클럽 맛보기

60,000원

무배클럽 12

120,000원

무배클럽 18

180,000원

무배클럽 25

250,000원

비즈니스 보너스 클럽

비즈니스 보너스클럽 100 +10

1,000,000원

기회와 문은 항상 열려 있습니다. 독창적인 아이디어나 사업모형을 가지고 계신 분은 언제든지 제언을 주세요.

제안 절차

1. 제휴 및 제안 접수: 메일로 제안(안락제와 생략 필수)
2. 담당자 검토: 2~3일 정도 소요됩니다.
3. 연락: 좋은 제안에 대해 연락을 드립니다.
4. 재택 및 실험: 채택이 되면 계약을 체결하고 실험을 합니다.

접수 방법

아래의 이메일로 제휴 문의 바랍니다.
 제휴 문의: 2choosaguen@gmail.com

사업자용 보너스 클럽

유의 사항

무료 배송 맛보기

발행: 1년 이내, 인제트 클럽 발효와 원본이 가능합니다.
 원본: 중도 탈퇴(원본)시, 제공 받은 무료 배송 쿠폰 중 사용한 무료 배송 쿠폰 (1장당 4천원)은 제외...

가입 자격: 개인 회원만 가입 가능

무배클럽 12

발행: 3년 이내, 인제트 클럽 발효와 원본이 가능합니다.
 원본: 중도 탈퇴(원본)시, 제공 받은 무료 배송 쿠폰 중 사용한 무료 배송 쿠폰 (1장당 4천원)은 제외...

가입 자격: 개인 회원만 가입 가능

무배클럽 18

발행: 3년 이내, 인제트 클럽 발효와 원본이 가능합니다.
 원본: 중도 탈퇴(원본)시, 제공 받은 무료 배송 쿠폰 중 사용한 무료 배송 쿠폰 (1장당 4천원)은 제외...

가입 자격: 개인 회원만 가입 가능

무배클럽 25

발행: 3년 이내, 인제트 클럽 발효와 원본이 가능합니다.
 원본: 중도 탈퇴(원본)시, 제공 받은 무료 배송 쿠폰 중 사용한 무료 배송 쿠폰 (1장당 4천원)은 제외...

가입 자격: 개인 회원만 가입 가능

비즈니스 보너스 클럽

발행: 1년 이내, 인제트 클럽 발효와 원본이 가능합니다. 원본: 중도 탈퇴(원본)시, 보너스 적립금은 원본 대상이 아니며 100만원에서 사용하신 금액만큼 제외하고 원본...

가입 자격: 외인 바둑 요식 사업자 및 파다 공간 사업자, 쿠강 클래스 및 조리 관련 학과, 그 외 치즈 구매량이 많은 곳

✓ 보너스 클럽 영역

개인 회원 / 사업자용 회원으로 구분하여 회원제 서비스 기능 분류. 유의 사항은 회원제 가입시 유의 사항 안내문으로, 해당 텍스트 클릭 시 새로운 팝업창 기능으로 구현 예정.

이미지에 마우스 오버시 상세 페이지 이동하도록 클릭 기능 구현.

4. 제작 페이지 - 사이트 구현



✓ 제품 후기 영역

실시간으로 업로드 되는 제품 후기 영역
상품 이미지 마우스 클릭시 상세 페이지로 이동 가능하며 추후 가로형 슬라이드 기능 활성화 예정.
하단 버튼으로 왼쪽, 오른쪽으로 이동 가능.



✓ 하단 영역

회사소개, 광고/제휴 문의 등 사이트 공통 파트영역 및 치즈퀸 로고, 치즈퀸 회사 정보, 공식 SNS, 예금주 번호 등 치즈퀸에 대한 약소 정보를 구현하였음.

5. 향후 계획

서브 페이지 추가 > 활성화 하지 못한 버튼들 연동하여 세부 내용 구체적으로 구현하기

- ✓ 상단바 고정 기능 추가 및 제품 후기 영역 가로형 슬라이드 버튼 기능 보강
- ✓ 상품 상세 페이지 및 장바구니 버튼 활성화
- ✓ 장바구니 버튼 활성화
- ✓ 로그인 및 회원 가입 페이지, 제품 검색 시 내용 표출
- ✓ 하단 영역 이용 약관 등 공통 내용 추가 및 공식 SNS 링크 연동

모바일 최적화 > 미디어쿼리 적용

- ✓ 모바일에서 메인 페이지의 슬라이드 이벤트가 적용되도록 미디어쿼리 기능 적용 예정

디자인 개선

- ✓ 부분적으로 디테일 수정 예정 (하단 영역 재배치 등)

6. Q & A

감사합니다.