

회원가입 화면

Table Talk

i7a809.p.ssafy.io

SignUp

Id

Password

Nickname

e-mail

Phone

Gender

Sign up

or Login

Login

15자 이내

10자 이상 20자 이내

10자 이내

E-mail 형식

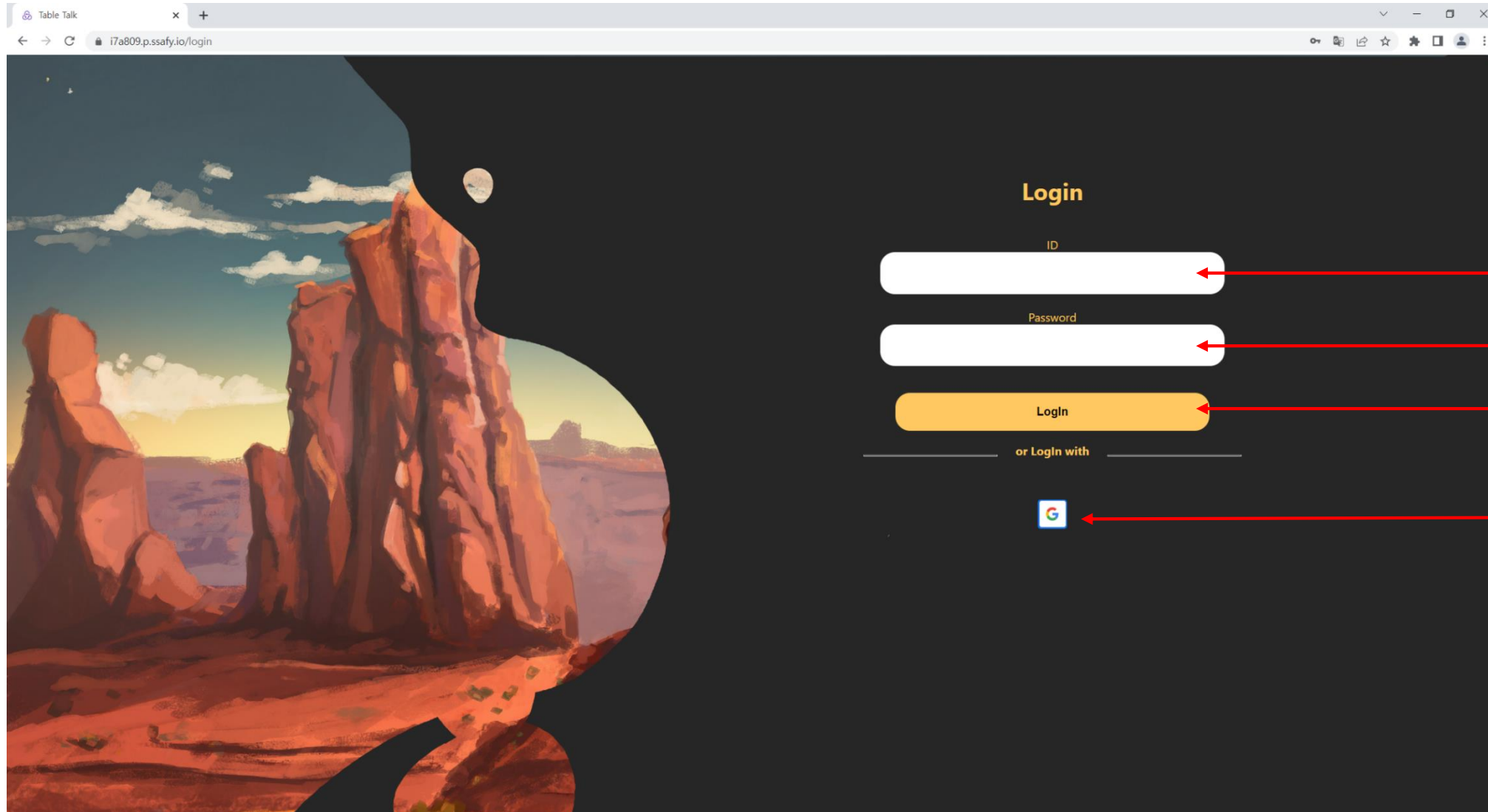
전화번호 입력

성별 입력


회원가입 진행

로그인 진행

로그인 화면



The screenshot shows a web browser window with the address bar displaying 'i7a809.p.ssafy.io/login'. The page features a dark background with a circular inset on the left showing a desert landscape with red rock formations and a full moon. The login form is centered on the right and includes the following elements:

- Login**: A title in orange text.
- ID**: A label above a white input field.
- Password**: A label above a white input field.
- Login**: An orange button.
- or Login with**: A text label with horizontal lines on either side.
- : A small Google logo icon.

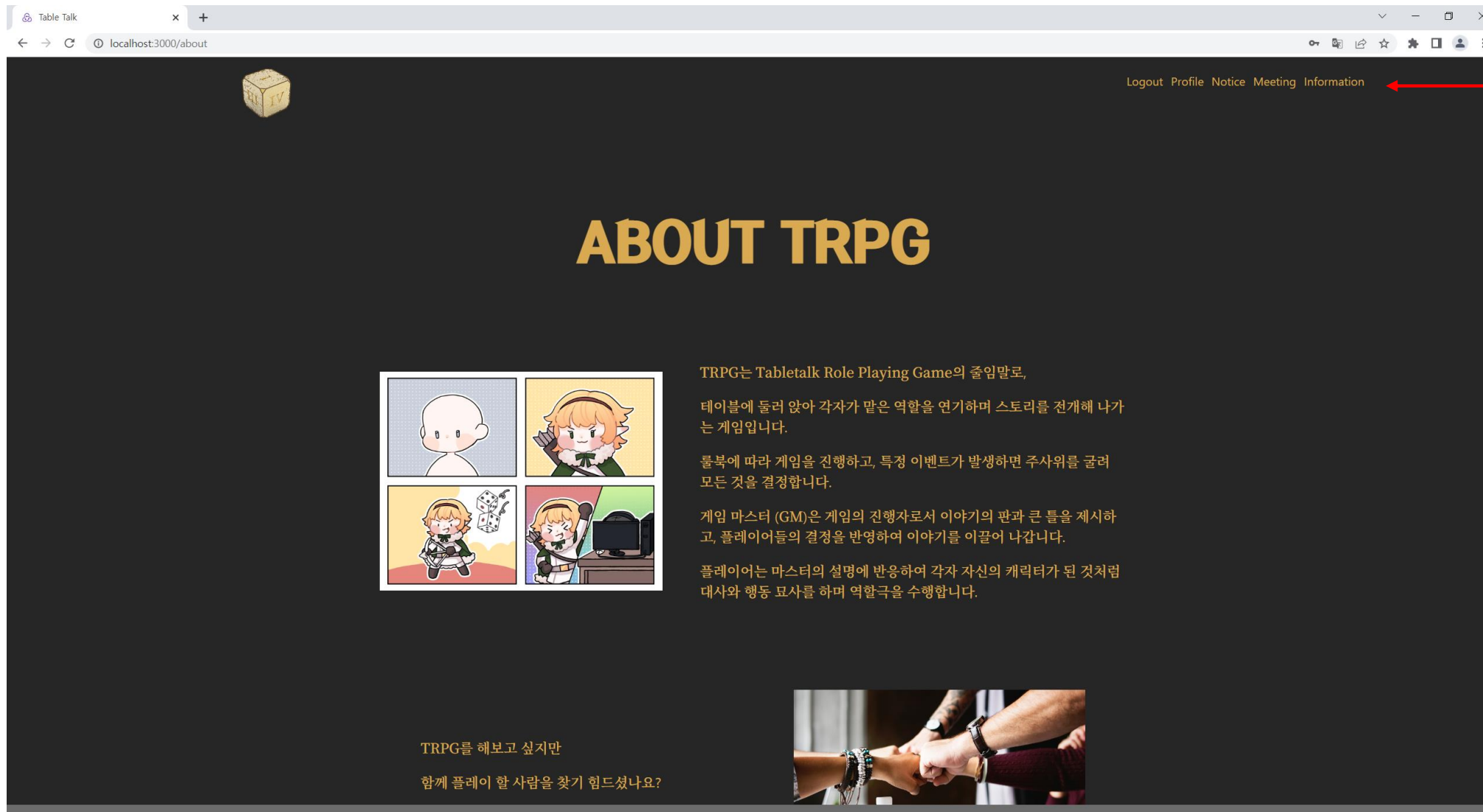
ID 입력

비밀번호 입력

로그인 진행

구글 로그인 진행

TRPG 소개 화면

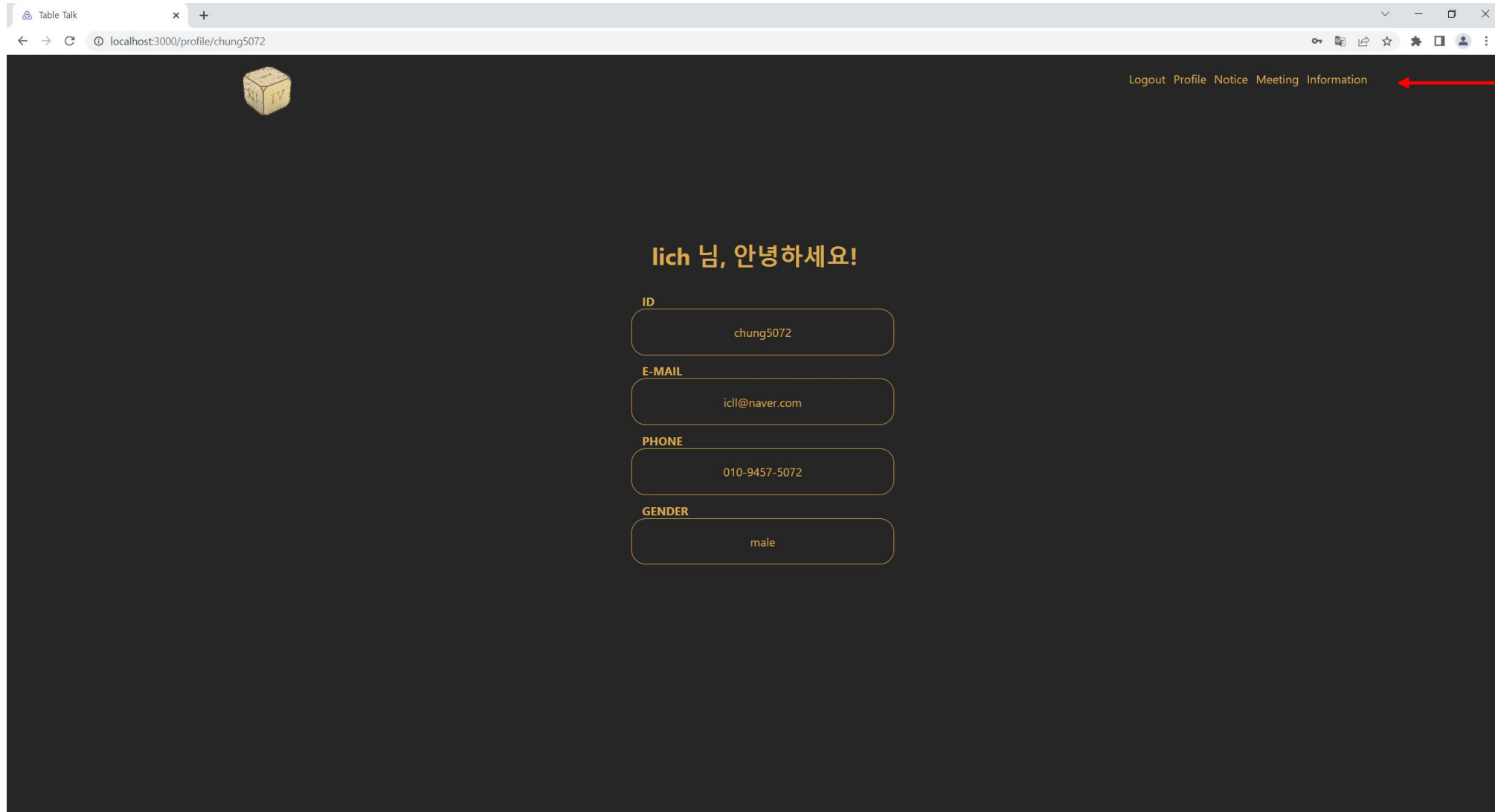


메뉴 바

TRPG 소개

TRPG를 처음 접하시는 분들도
TRPG가 무엇이고 어떻게 즐길 수 있는지 알 수 있도록 설명한 페이지입니다

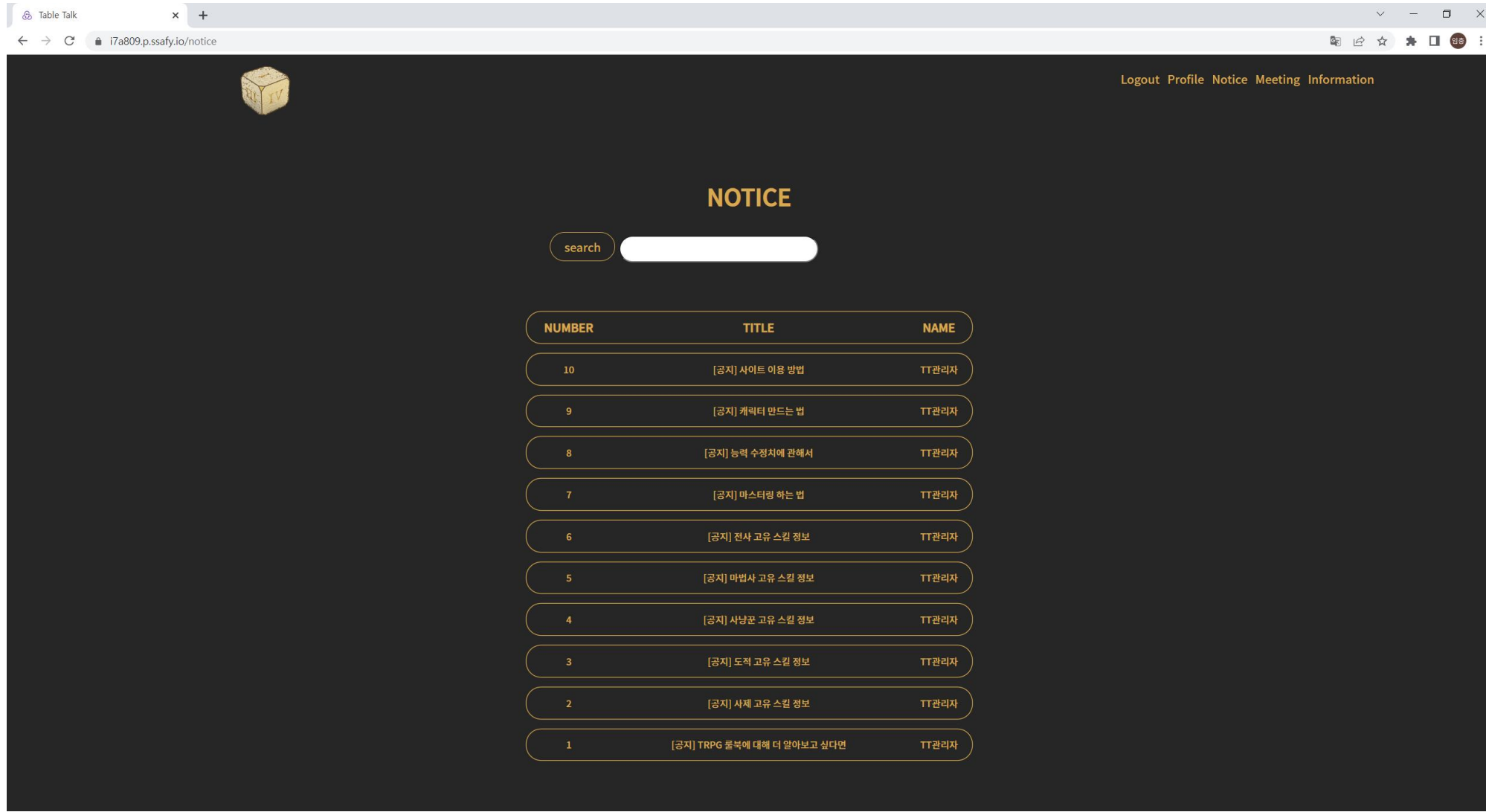
유저 프로필 화면



메뉴 바

로그인한 유저 정보

공지사항



공지 사항 리스트

공지사항을 볼 수 있는 게시판입니다.
관리자만 작성할 수 있습니다.

공지사항 - 작성 화면

Table Talk

localhost:3000/notice/create

Logout Profile Notice Meeting Information

NoticeCreate

Title

Content

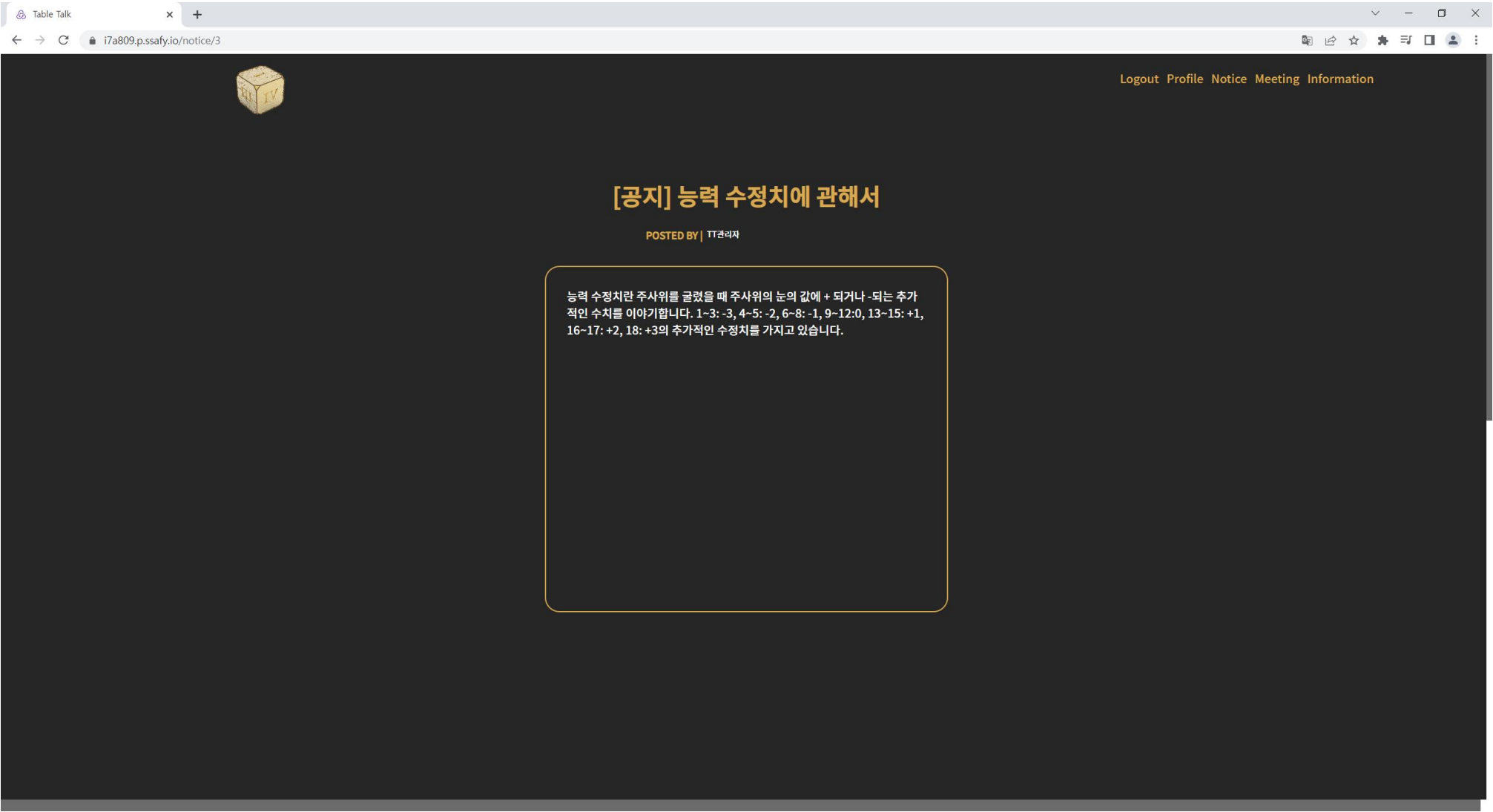
Submit

메뉴 바

공지사항 제목

공지사항 내용

공지사항 - 상세보기



공지 사항 내용

공지사항 - 수정 화면

Table Talk x 전사 - 던전월드 한국어 공개판 x +

i7a809.p.ssafy.io/notice/edit/edit

NoticeEdit

Title

전사 스킬 소개 - 수정본

Content

전사의 가장 중요한 스킬! '고.요.벤.기.'
자기의 이름이나 다름 없는 무기입니다. 잃어버리면 원개는 되찾을 수 없을 테니
주의하십시오!

우선 기본 형태를 정합니다. 모두 무게는 2입니다:

- 도검
- 도끼
- 망치
- 창
- 도리개 (new!)
- 주먹 (new!)

특징을 두 가지 곁니다:

- 갈퀴와 못, 피해와 무게에 각각 +1.
- 예리, 보어무시 +2.
- 통날, 피해 +1.

생강새를 정합니다:

- 곱스롭다.
- 흠이 없다.
- 원개한다

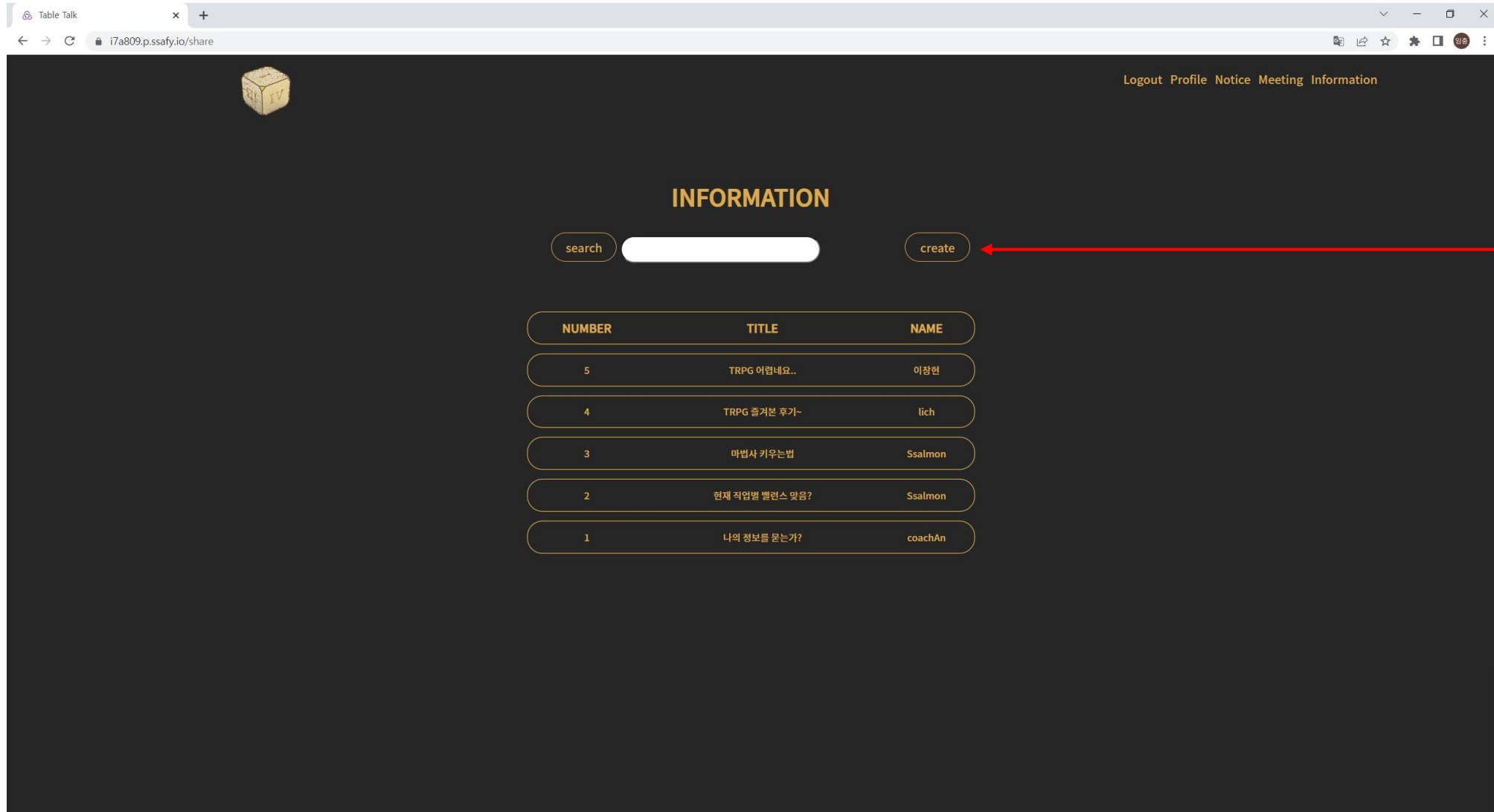
submit cancel

공지사항 제목

공지사항 내용

수정 및 취소

정보 공유 게시판



글 추가

정보 공유 리스트

TRPG를 즐기시는 다른 분들과 함께 본인만이 가지고 있는 정보들을 공유하는 게시판입니다

공유 게시판 - 작성 화면

Table Talk

localhost:3000/share/create

Logout Profile Notice Meeting Information

InfoCreate

Title

Content

Submit

메뉴 바

공유 글 제목

공유 글 내용

공유 게시판 - 상세보기



공유 게시판 내용

수정 및 삭제

공유 게시판 - 수정 화면

Table Talk

× +

← → ↺ i7a809.p.ssafy.io/share/edit/10

🔍 📄 ☆ ⚙️ 📁 👤 ⋮

InfoEdit

Title

마법사 플레이 후기

Content

이번에 마법사로 게임을 즐겨봤는데 좋더라고요.

특히 환원탄이라는 기술이
몬스터의 방어력을 무시하고 공격을 할 수 있었어요!

그 기술로 종말의 용에게도 큰 피해를 줄 수 있었습니다!

다른 분들도 꼭 즐겨보세요!

물론, 주사위가 잘나와야 합니다^^

submit

cancel

공유 글 제목

공유 글 내용

수정 및 취소

파티 모집 게시판

The screenshot shows a web browser window with the address bar displaying 'i7a809.p.ssafy.io/meeting'. The page has a dark theme and a header with a logo and navigation links: 'Logout Profile Notice Meeting Information'. The main content area is titled 'MEETING' and features a search bar and a 'create' button. Below this is a table with 10 rows, each representing a meeting post. The table has three columns: 'NUMBER', 'TITLE', and 'NAME'. The posts are numbered 10 down to 1. A red arrow points to the 'create' button, and another red arrow points to the bottom of the list.

NUMBER	TITLE	NAME
10	오랫동안 천천히 하실 분 구해요	네크로맨서
9	지금 당장 같이 하실 분 있으신가요??	이창현
8	제가 알려드리면서 할 건데 같이 하실 분-!	리자드맨
7	GM 초보 도전기 참여해서 도와주실 분들...	뉴비
6	싸피 파티원 구해요~	싸피싸피김싸피
5	TRPG 초보자인데 같이 하실 분 구해요	beckhem960810@gmail.com
4	GM 백고수 구합니다..	이창현
3	오늘 시간 되시는 분 모여주세요!	임완택
2	운영자와 함께하는 TRPG	TT관리자
1	같이 TRPG 즐기실 분!	lich

글 추가

파티 모집 리스트

페이징 기능

다른 분들과 함께 온라인 상에서 TRPG를 즐기기 위해 인원을 모집하는 게시판입니다.

파티 모집 게시판 - 작성 화면

Table Talk

localhost:3000/meeting/create

Logout Profile Notice Meeting Information

MeetingCreate

Title

Player Number

Enroll Time

연도-월-일 -- --:--

Position

GM

Player

Content

메뉴 바

파티 모집 제목

파티 인원 수

파티 인원 수

작성자 포지션

파티 글 작성

파티 모집 게시판 - 상세 보기

파티 모집 상세 보기

Table Talk

i7a809.p.ssafy.io/meeting/33

같이 TRPG 즐기실 분!

POSTED BY | lich

CONTENT

같이 TRPG 즐기실 분 모집합니다! 저는 게임 마스터를 할 예정이고, 직접 플레이를 뛰실 분들을 모집합니다! TRPG 좋아하신다면 신청해주세요~~

PLAYER NUMBER

4

PLAY TIME

2022-08-19T09:00

GM	Player
lich	

작성한 글 내용

모집하는 인원 수

게임 시작 시간

파티 모집 게시판 – 상세 보기

파티 모집 상세 보기

Table Talk

i7a809.p.ssafy.io/meeting/33

CONTENT

같이 TRPG 즐기실 분 모집합니다! 저는 게임 마스터를 할 예정이고, 직접 플레이를 뒤흔 분들도 모집합니다! TRPG 좋아하신다면 신청해주세요~~

PLAYER NUMBER

4

PLAY TIME

2022-08-19T09:00

GM

lich

Player

enroll

작성한 글 내용

모집하는 인원 수

게임 시작 시간

게임 참여 버튼

작성된 게시물에 들어가 파티에 참가할 수 있는 화면입니다.
들어갈 수 있는 포지션에 Enroll을 누르면 참가의사를 밝힐 수 있습니다.

파티 모집 게시판 – 상세 보기

파티 모집 상세 보기

레이를 뒤흔들 분들을 모집합니다! TRPG 좋아하신다면 신청해주세요~~

PLAYER NUMBER

4

PLAY TIME

2022-08-19T09:00

GM

lich

Player

icll5072@gmail.com

입장

작성한 글 내용

모집하는 인원 수

게임 시작 시간

게임방 입장 버튼

참가 의사를 밝힌 사람들 중에 한하여, 게임 시작 시간이 되면 입장 버튼이 활성화됩니다.

파티 모집 게시판 - 수정 화면

Table Talk

i7a809.p.ssafy.io/meeting/edit/1

MeetingEdit

Title

인원 추가하겠습니다

Player Number

5

Play Time

2022-08-20 오후 02:00

Position

GM Player

Content

인원이 추가로 받을 예정이라서 글을 수정했습니다.
주제: 인원확대
선호하는 인원:
TFPG를 진심으로 문들도! 이미 잘 알고계신문들도! 모두 좋아요!
날짜:
게임을 즐기기 가장 좋은 시간인 주말!

파티 모집 제목

파티 인원 수

파티 인원 수

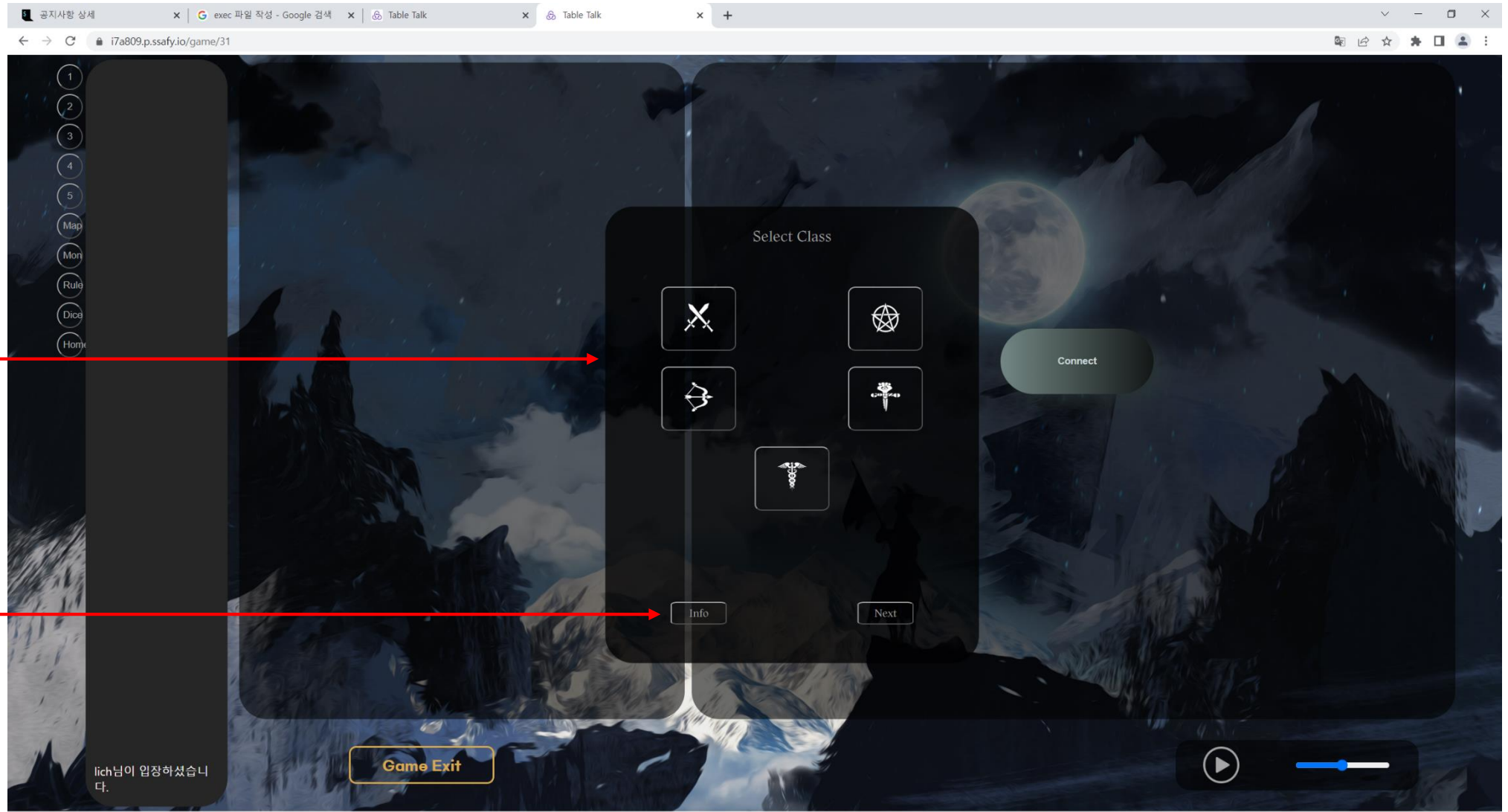
작성자 포지션

파티 글 작성

플레이어 – 직업 선택

직업 선택

직업 소개

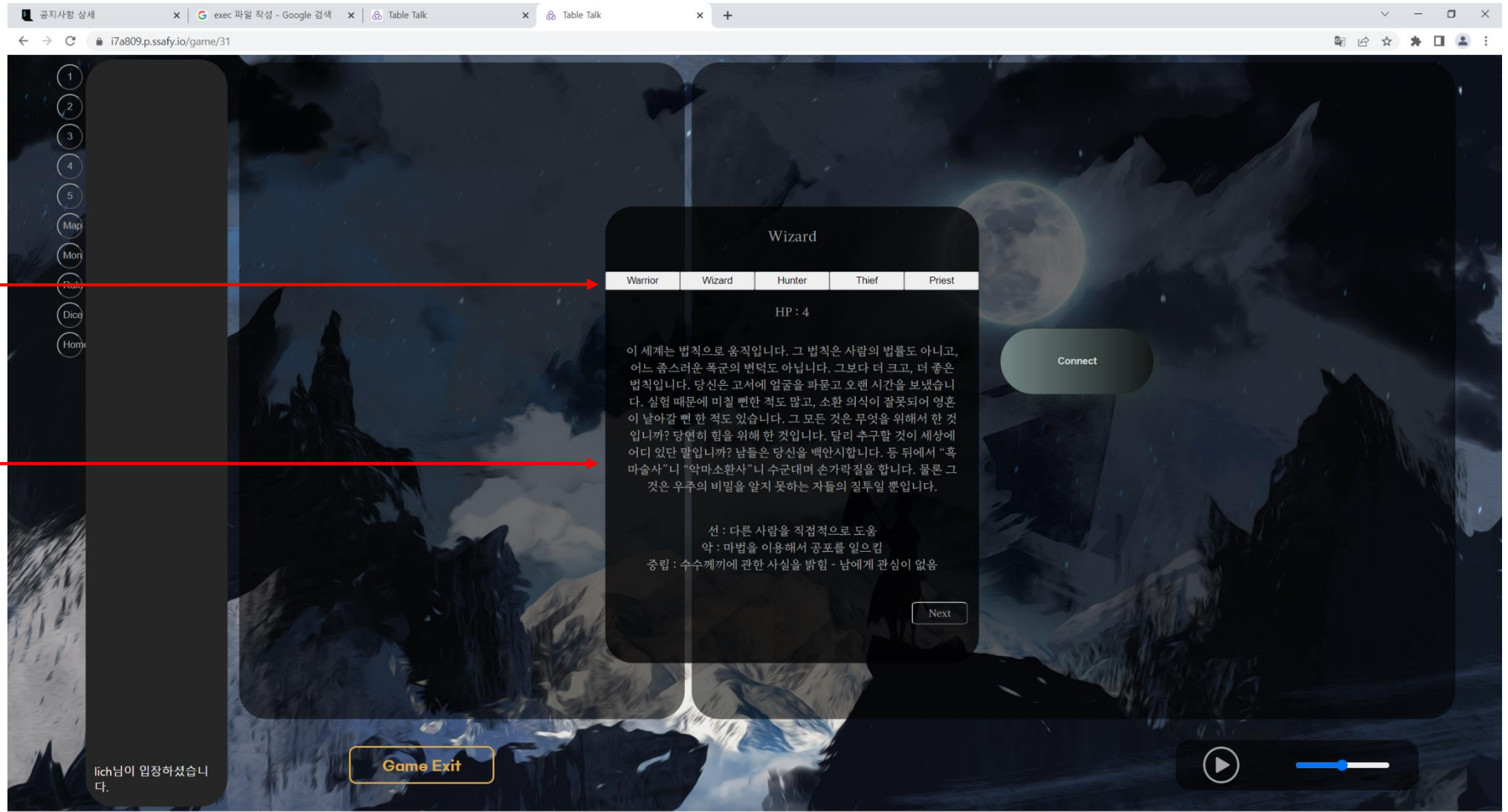


플레이어로 들어왔을 때 첫 화면입니다.
직업을 고를 수 있고, 해당 직업에 대한 소개를 볼 수 있습니다

플레이어 – 직업 소개

직업 선택

직업 별 특징



고를 수 있는 직업에 대한 소개를 상세히 볼 수 있습니다

플레이어 - 캐릭터 생성

캐릭터 이름

캐릭터 종속

캐릭터 외모

캐릭터 성향
선 / 악 / 중립

Input Profile

Name

Species

Look

Value 선 ▾

Connect

Back Next

1 2 3 4 5 Map Mon Rule Dice Home

lich님이 입장하셨습니다.

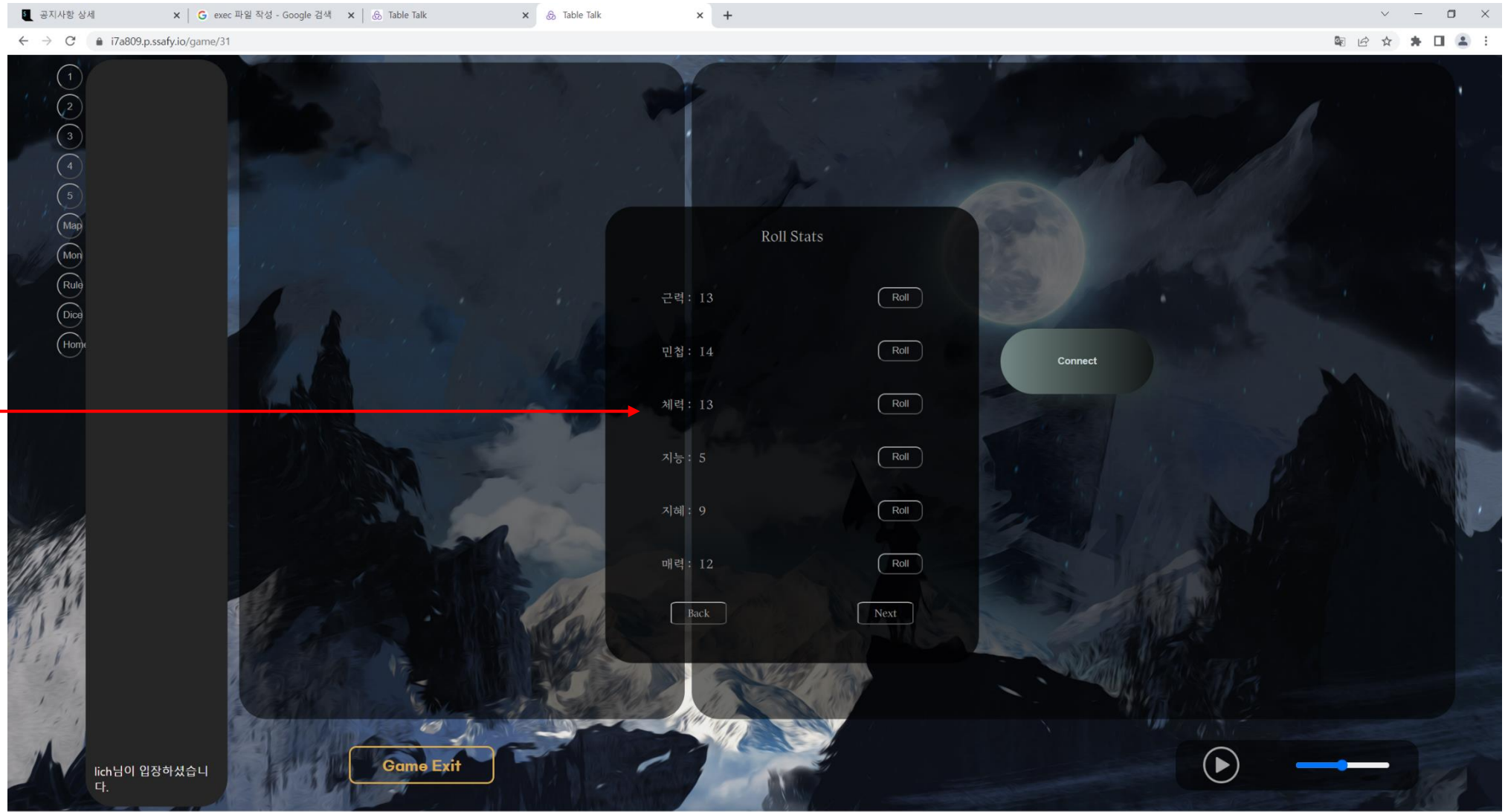
Game Exit

캐릭터 생성하는 과정입니다.

가상의 세계에서 또 다른 자아로 살아가기에 이름, 외모, 종족, 성향을 작성합니다

플레이어 - 캐릭터 생성

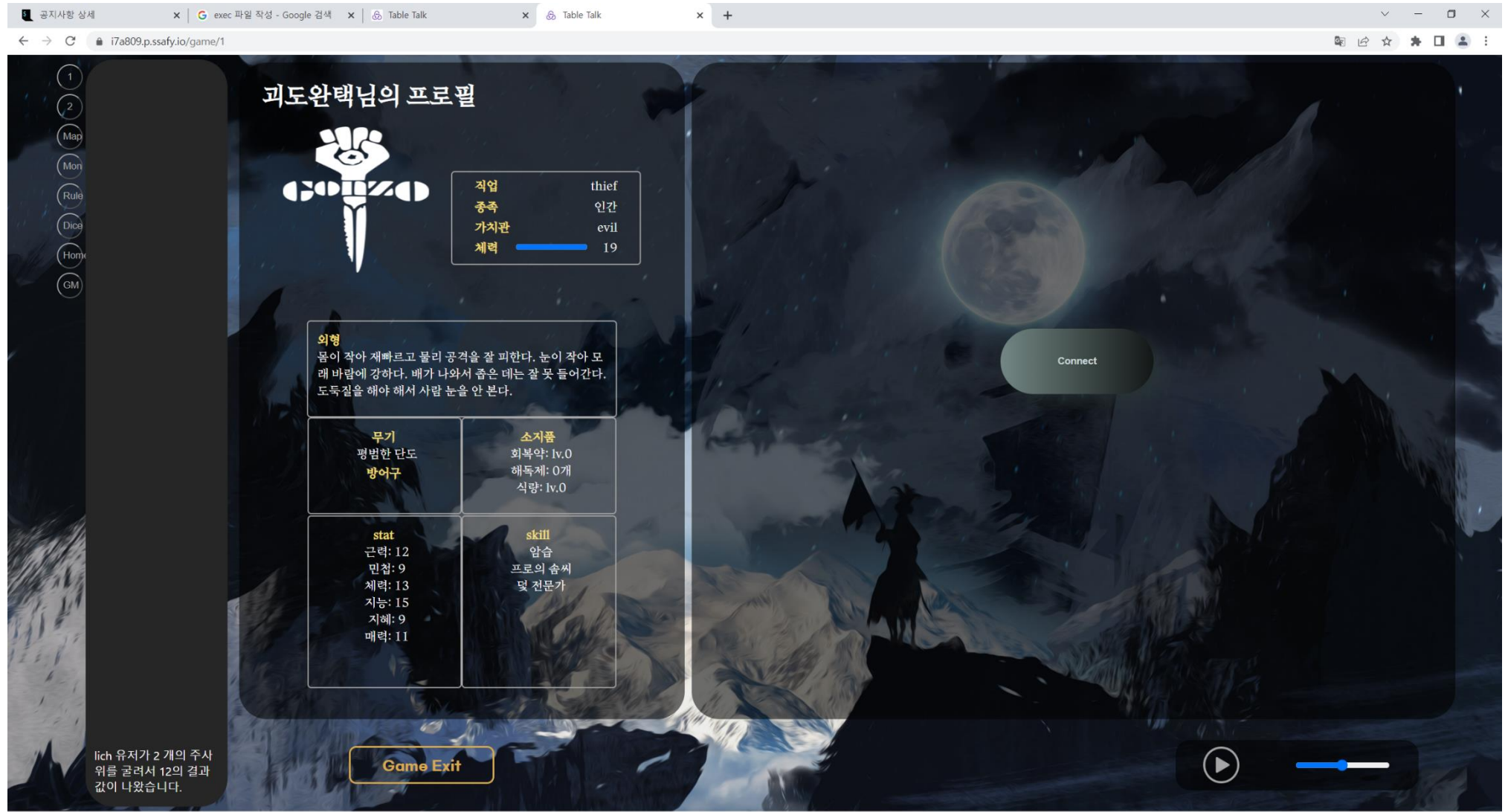
캐릭터 능력치 설정
근력 / 민첩 / 체력
지능 / 지혜 / 매력



캐릭터 생성하는 과정입니다.
해당 능력치로 본인이 원하는 미래를 그려갈 수도 있습니다

플레이어 - 캐릭터 완성

생성한 캐릭터 정보

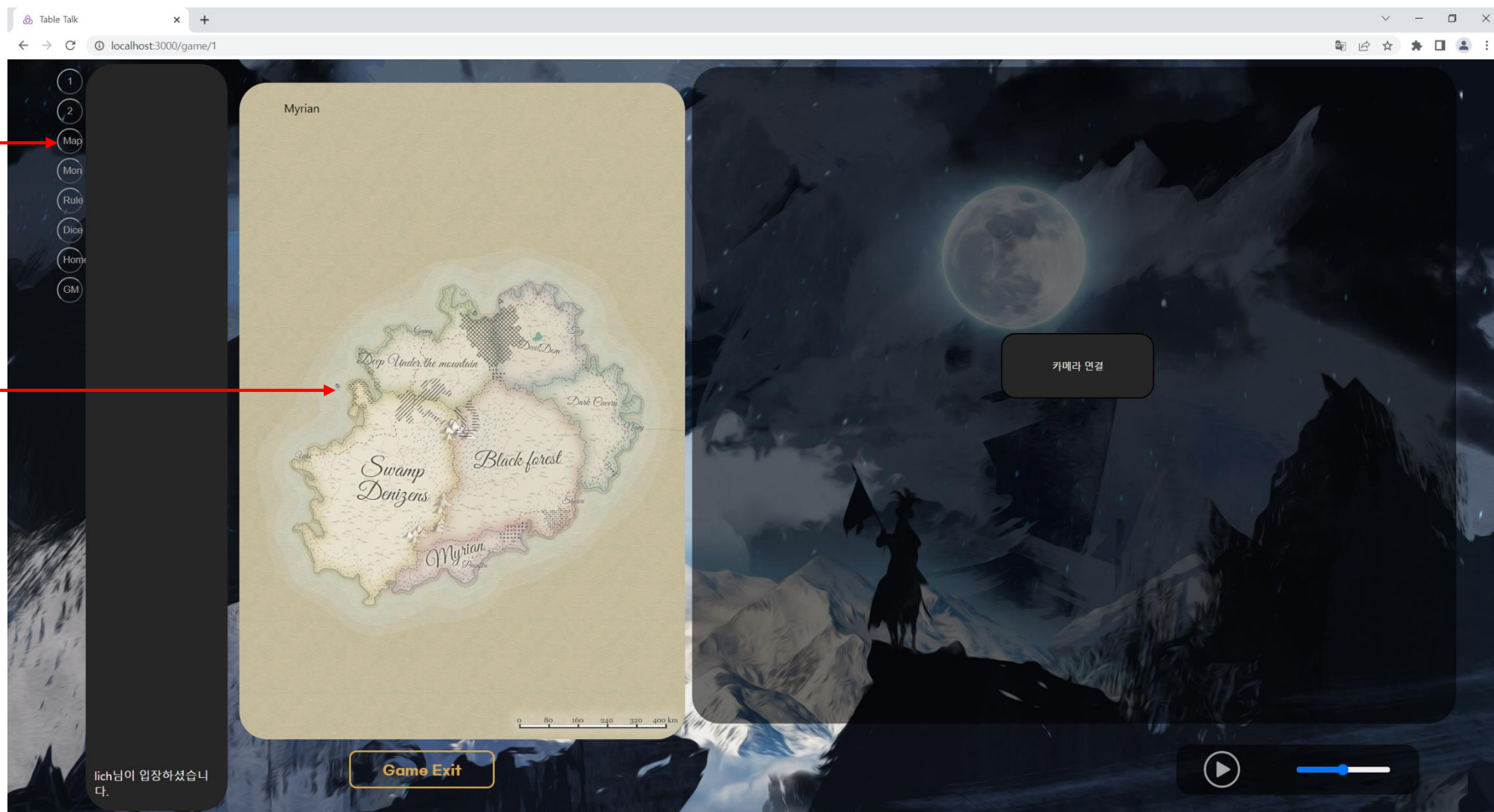


캐릭터 생성 완료 후, 본인의 캐릭터를 확인할 수 있습니다.
직접 작성한 내용부터, 생성 시 부여되는 것들도 확인할 수 있습니다.

지도 화면

지도를 띄우는 버튼

전체 지도

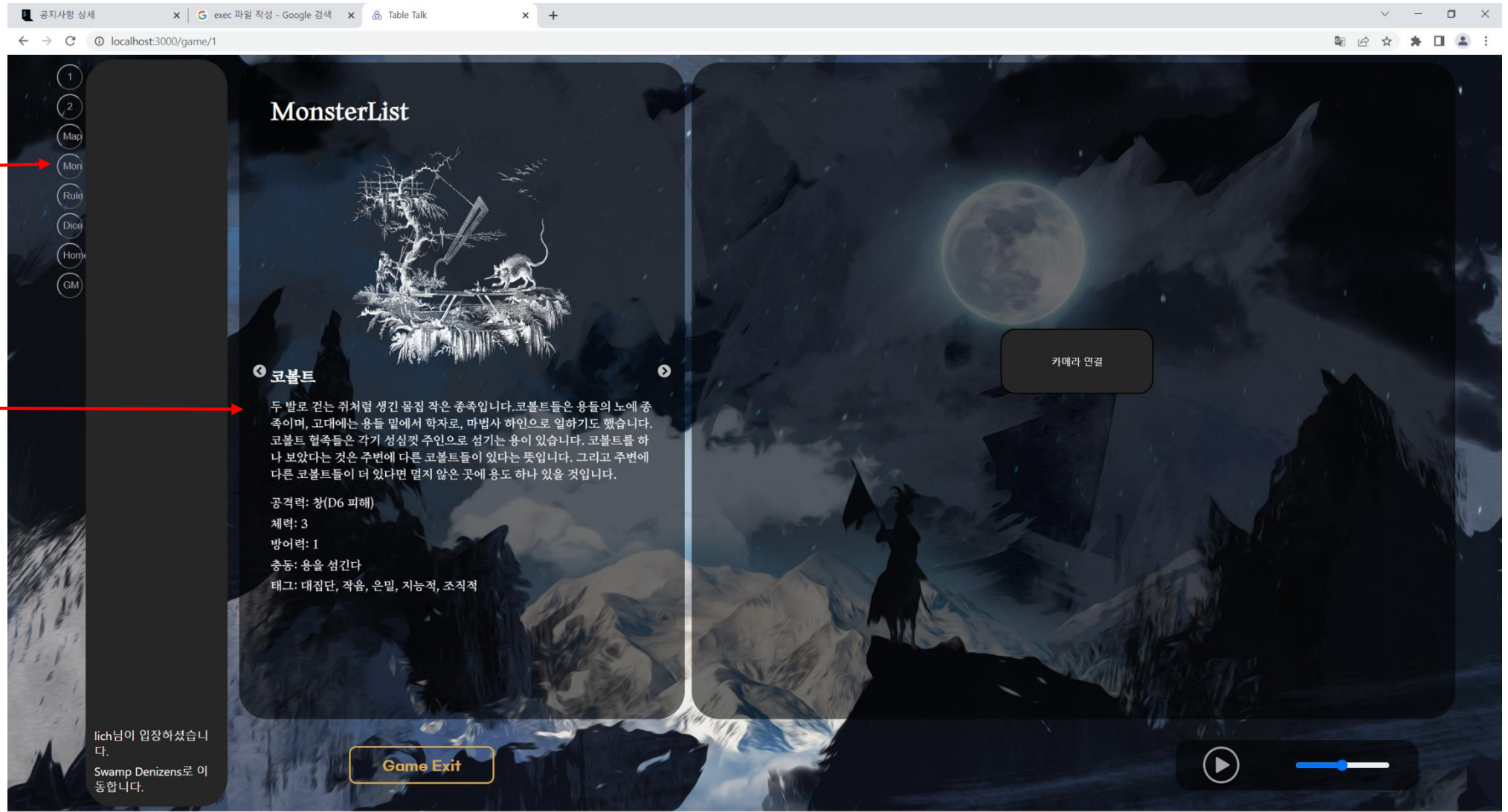


지도 화면입니다. 플레이어들은 본인이 살아갈 가상의 세계를 볼 수 있습니다. 마스터의 경우 플레이어들을 이끌어 줄 무대를 확인할 수 있습니다.

몬스터 정보 화면

몬스터 정보 버튼

지역에 해당하는
몬스터 정보

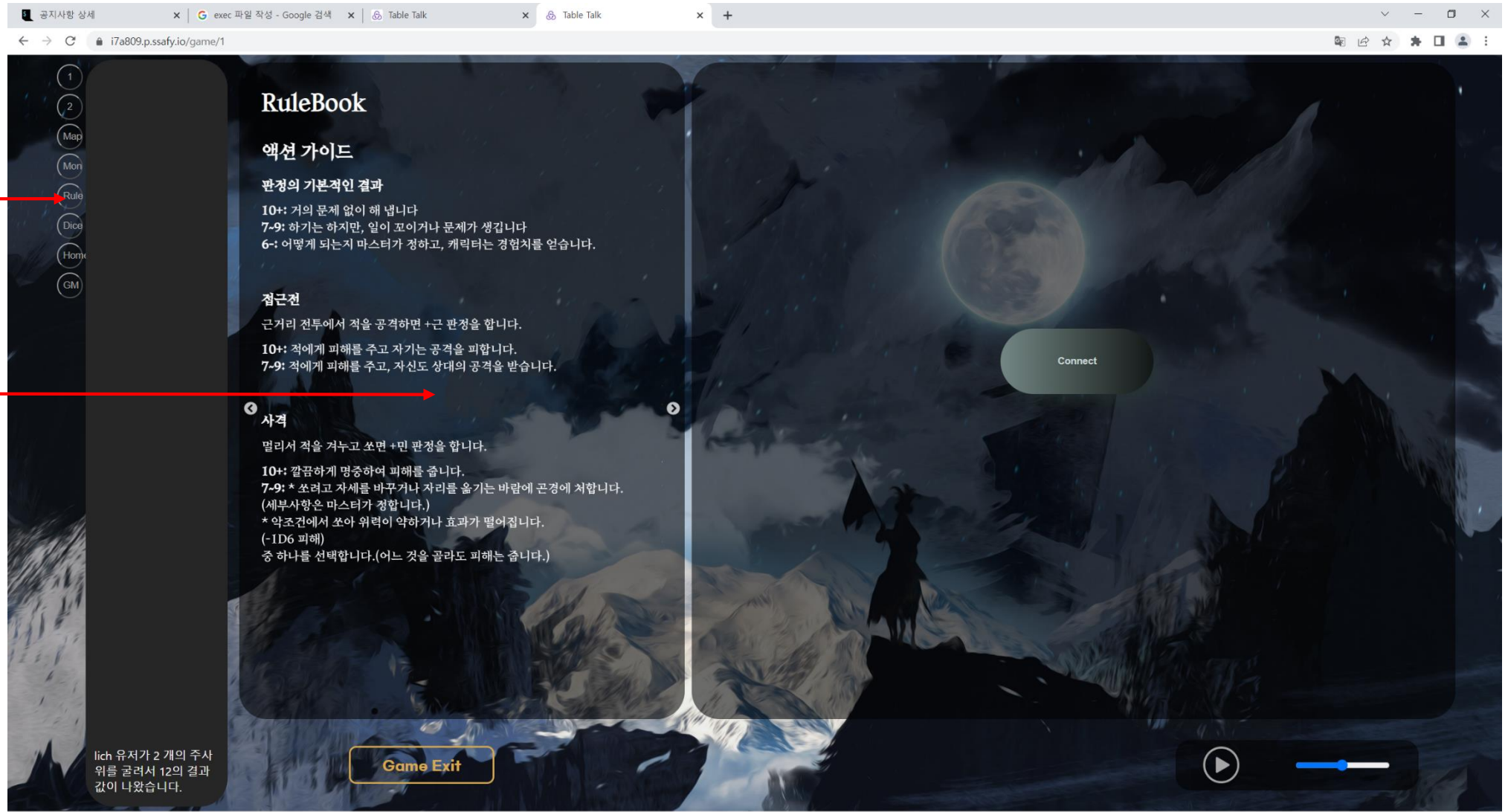


몬스터의 정보를 볼 수 있는 화면입니다. GM이 이끌어준 지역의 몬스터들을 볼 수 있습니다.

룰 북 화면

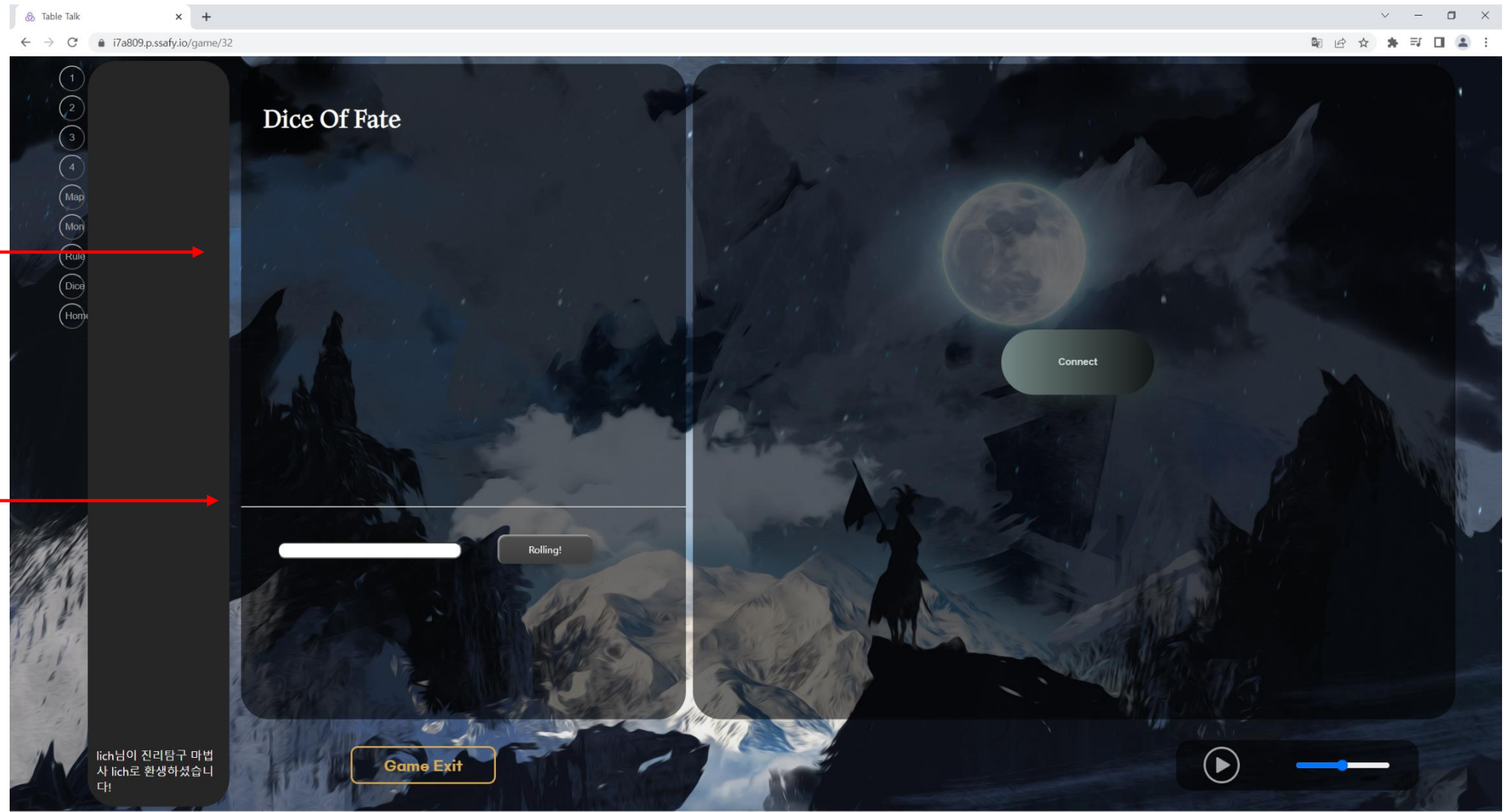
룰 북 버튼

룰 북 내용



TRPG를 즐기면서 알아야 할 정보들을 볼 수 있는 페이지입니다.

주사위 굴리는 화면



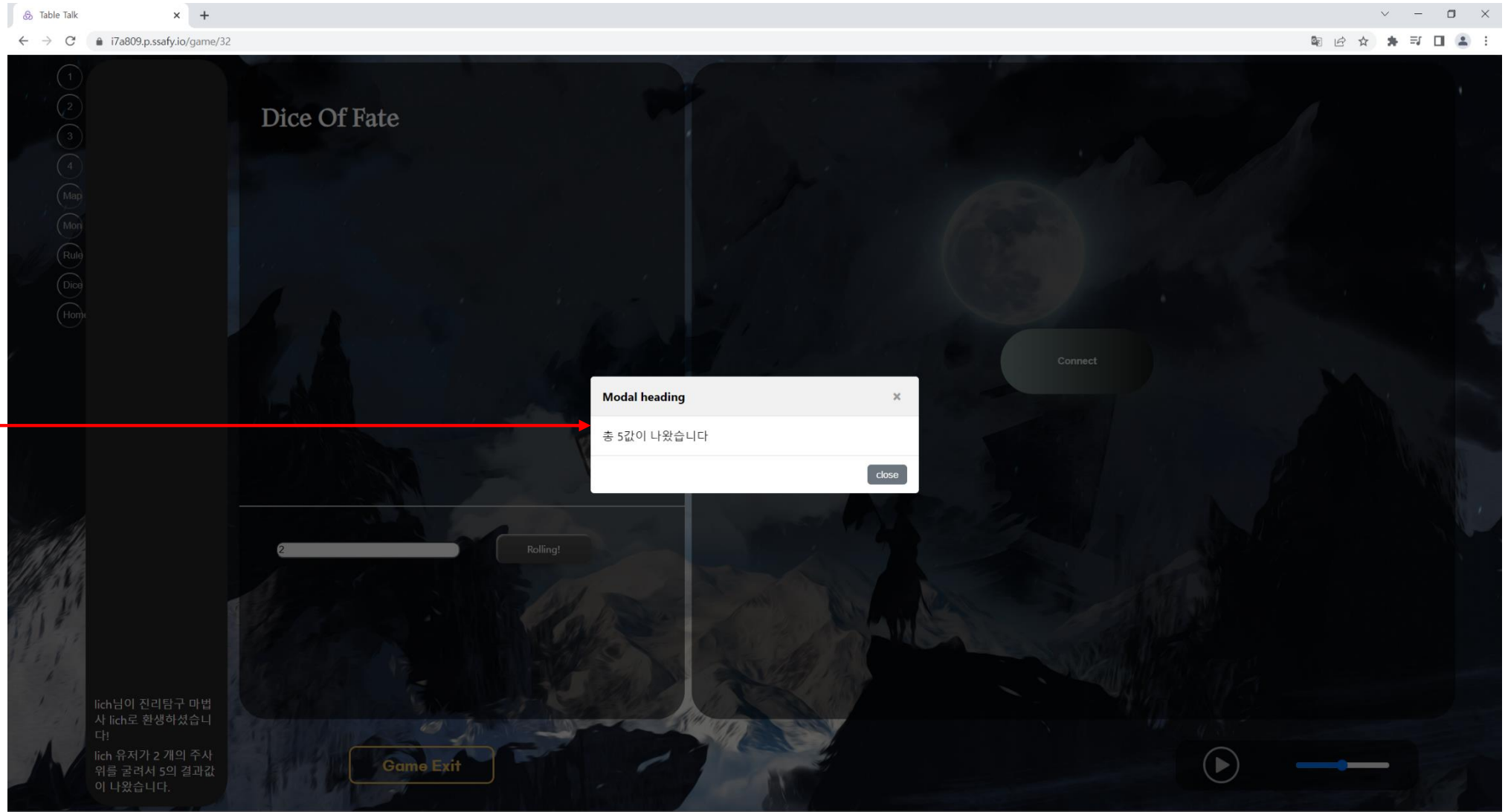
주사위 공간

주사위 개수 선택
및
굴리는 버튼

TRPG를 즐기면서 가장 중요한 요소입니다.
주사위의 결과에 따라 여러분의 미래가 달라집니다.

주사위 굴리는 화면

주사위 결과값

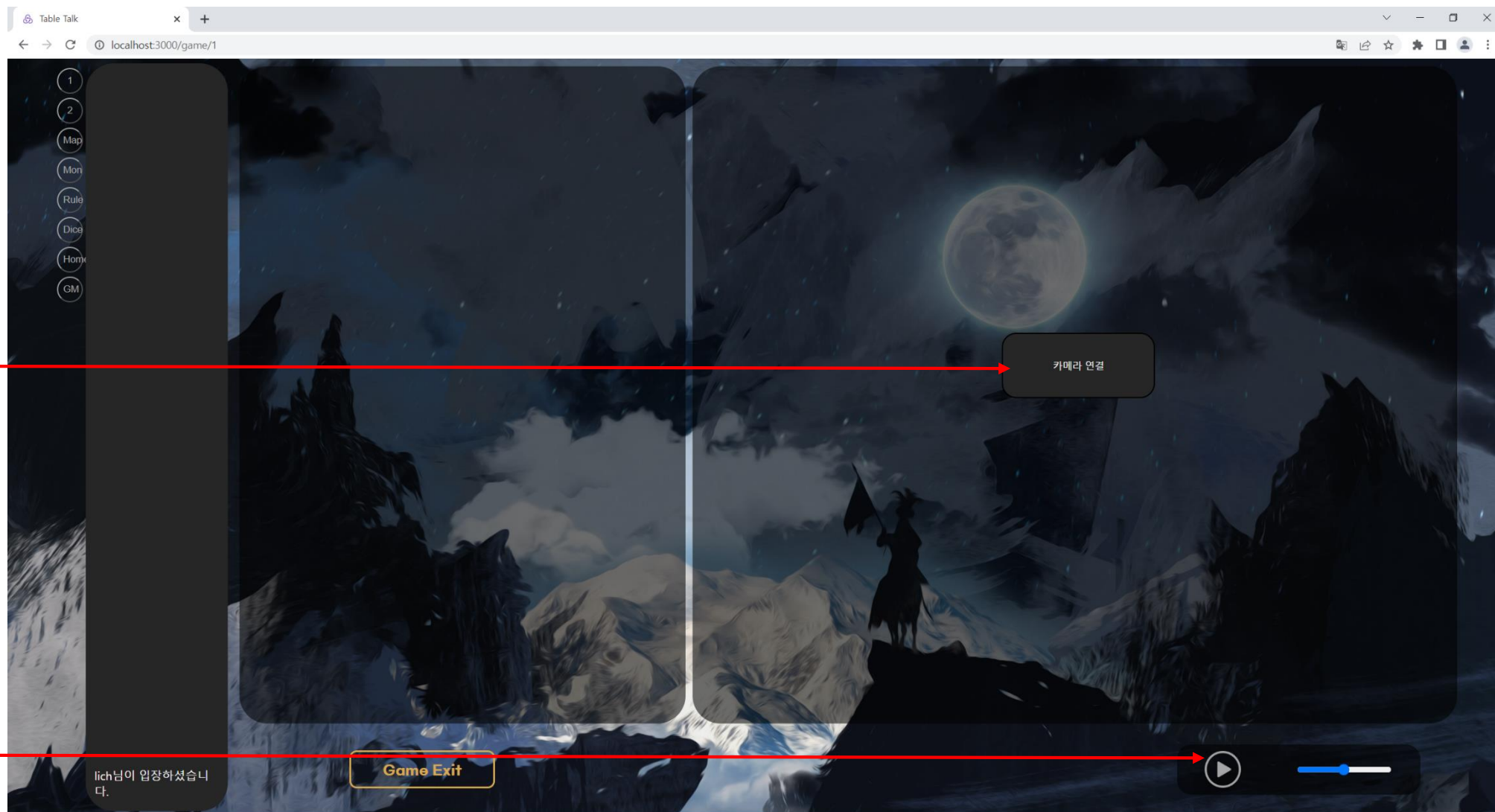


주사위 결과를 볼 수 있는 화면입니다.
해당 화면은 본인에게만 보이고, 결과값은 로그로 모두가 볼 수 있습니다.

GM - 게임 방 접속 화면

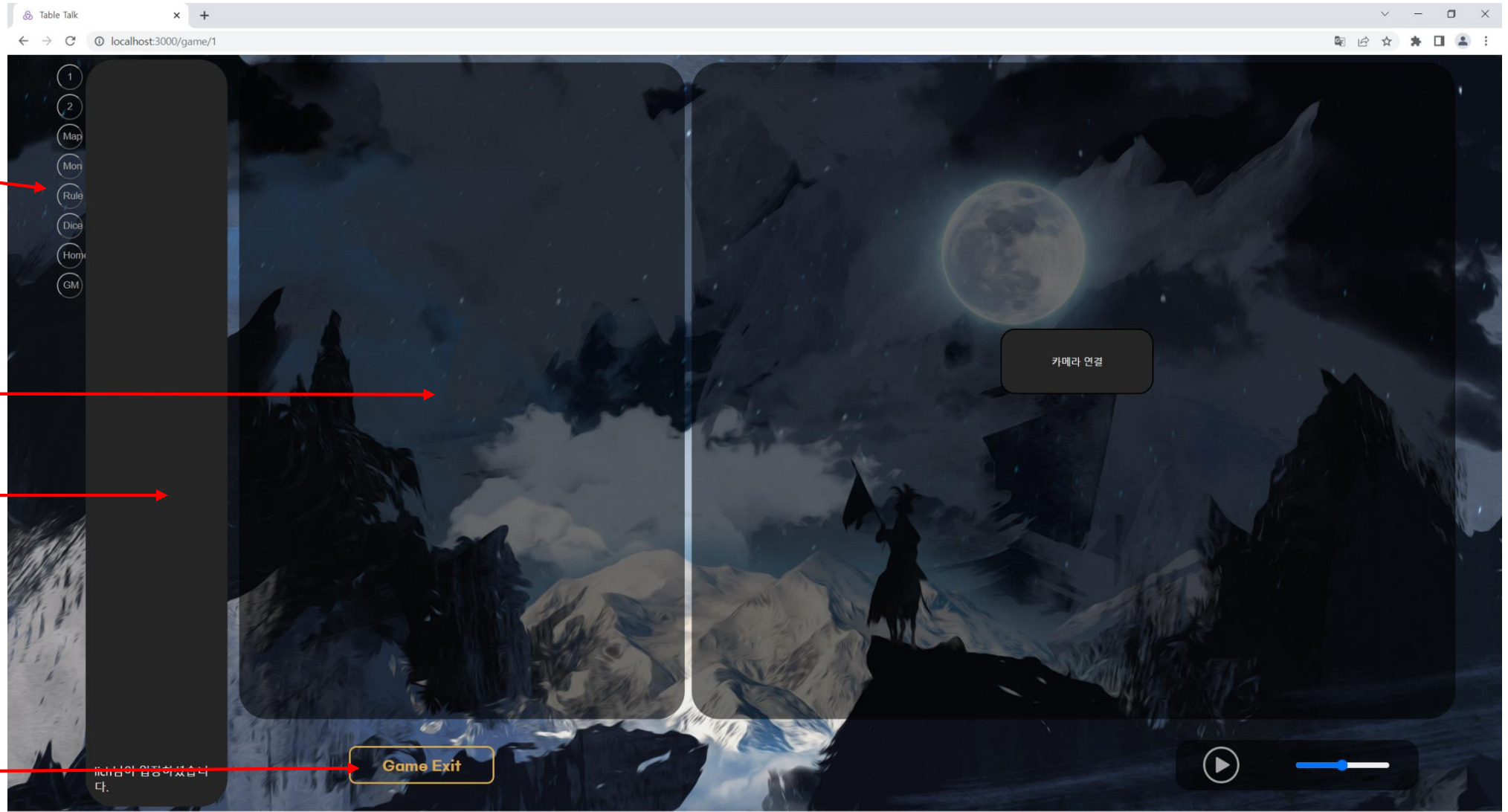
카메라 접속

BGM 재생



게임 마스터가 처음 입장했을 때 화면입니다.
마스터의 경우 캐릭터를 생성하지 않습니다. 사진의 기능은 플레이어에게도 제공합니다

GM - 게임 방 접속 화면



각 정보 버튼

버튼에 해당하는
정보 내용

로그 내용

게임 방 나가는 버튼

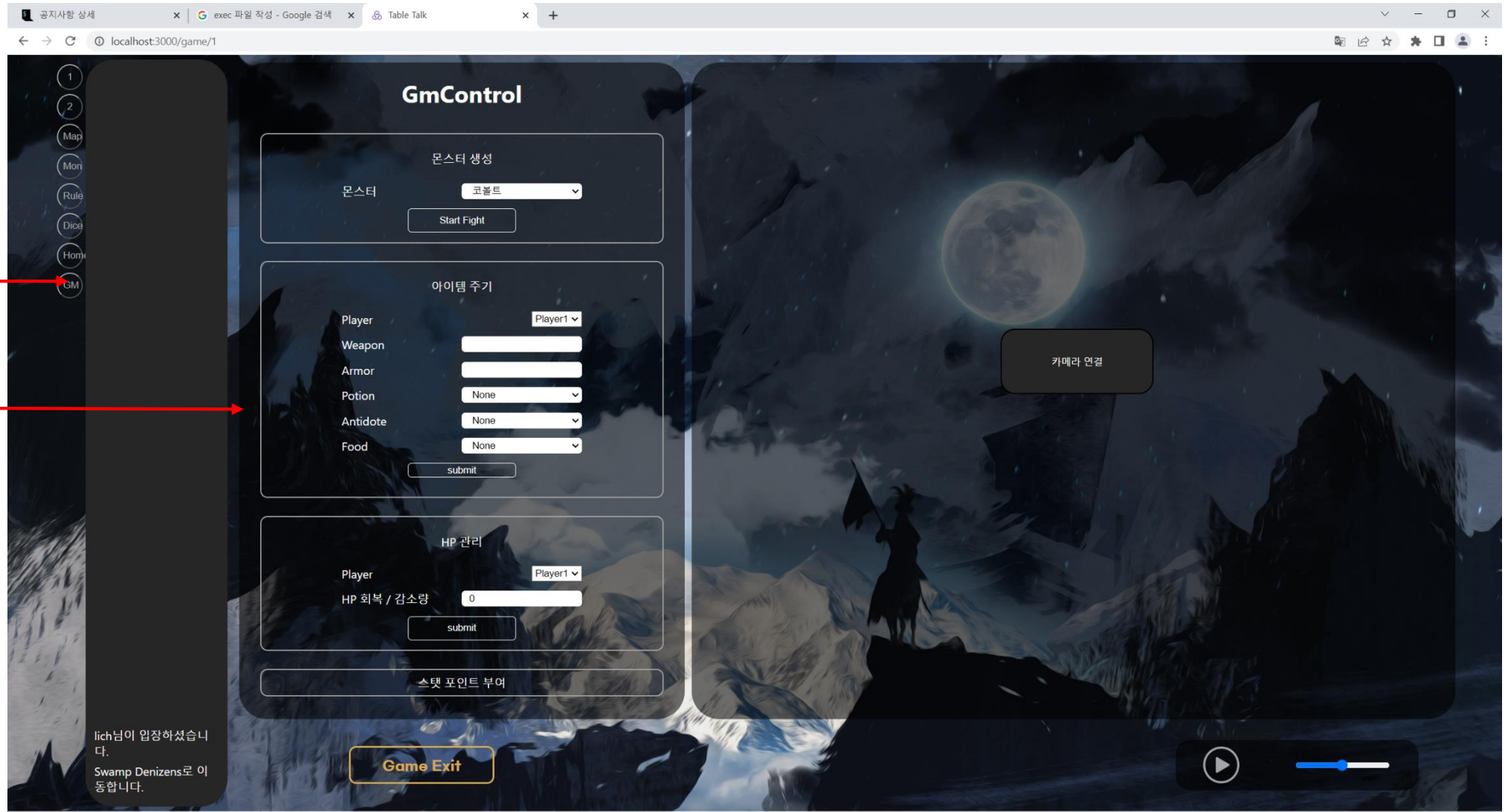
왼쪽 버튼을 누르면 버튼에 해당하는 내용을 볼 수 있습니다.

입장이나 프로필 완성, 주사위의 결과값, 전투시 발생하는 피해와 회복 등은 로그로 남습니다

GM 기능 화면

GM 기능버튼

각 GM 기능들

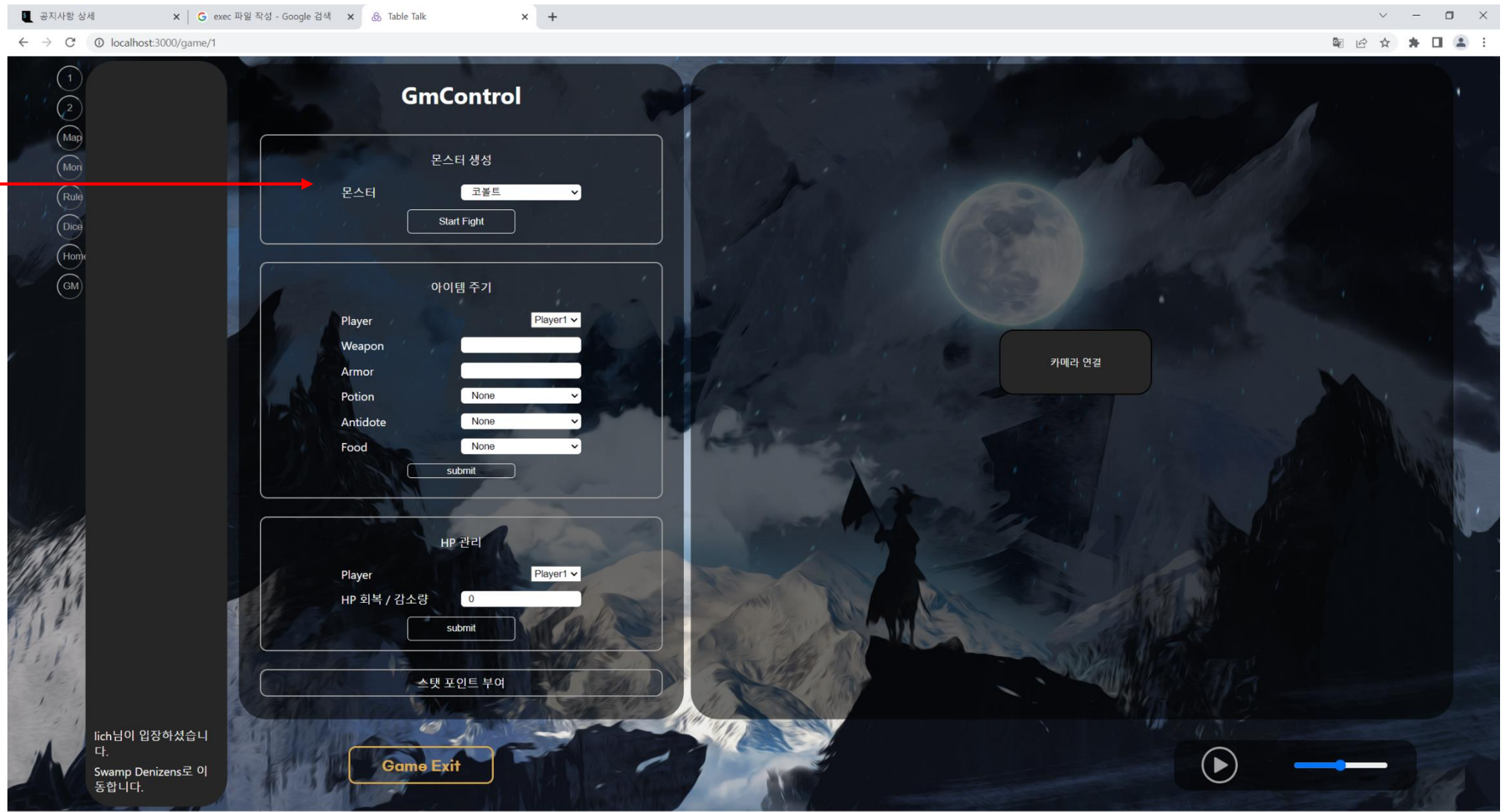


게임 마스터가 각 기능들을 활용하여 게임을 진행하는 화면입니다.

GM 기능 화면 – 몬스터와의 조우

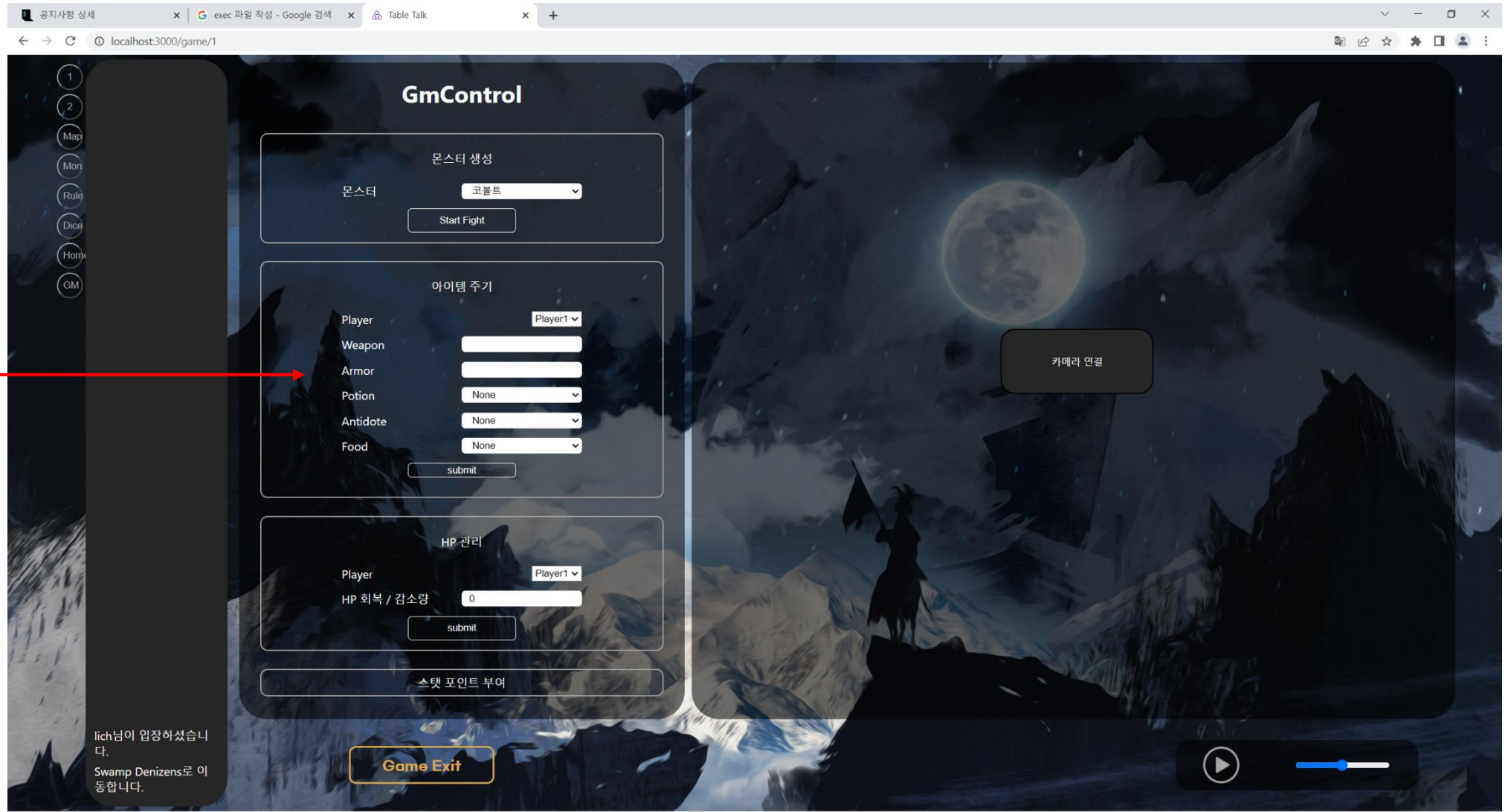
몬스터 출몰

지역 몬스터를
출몰시켜 전투를 진행



게임 마스터가 몬스터를 출몰시킬 때 사용하는 버튼입니다.
해당 버튼을 누르면 모든 참가자들이 몬스터의 정보를 보는 페이지로 이동합니다.

GM 기능 화면 – 플레이어에게 아이템 부여

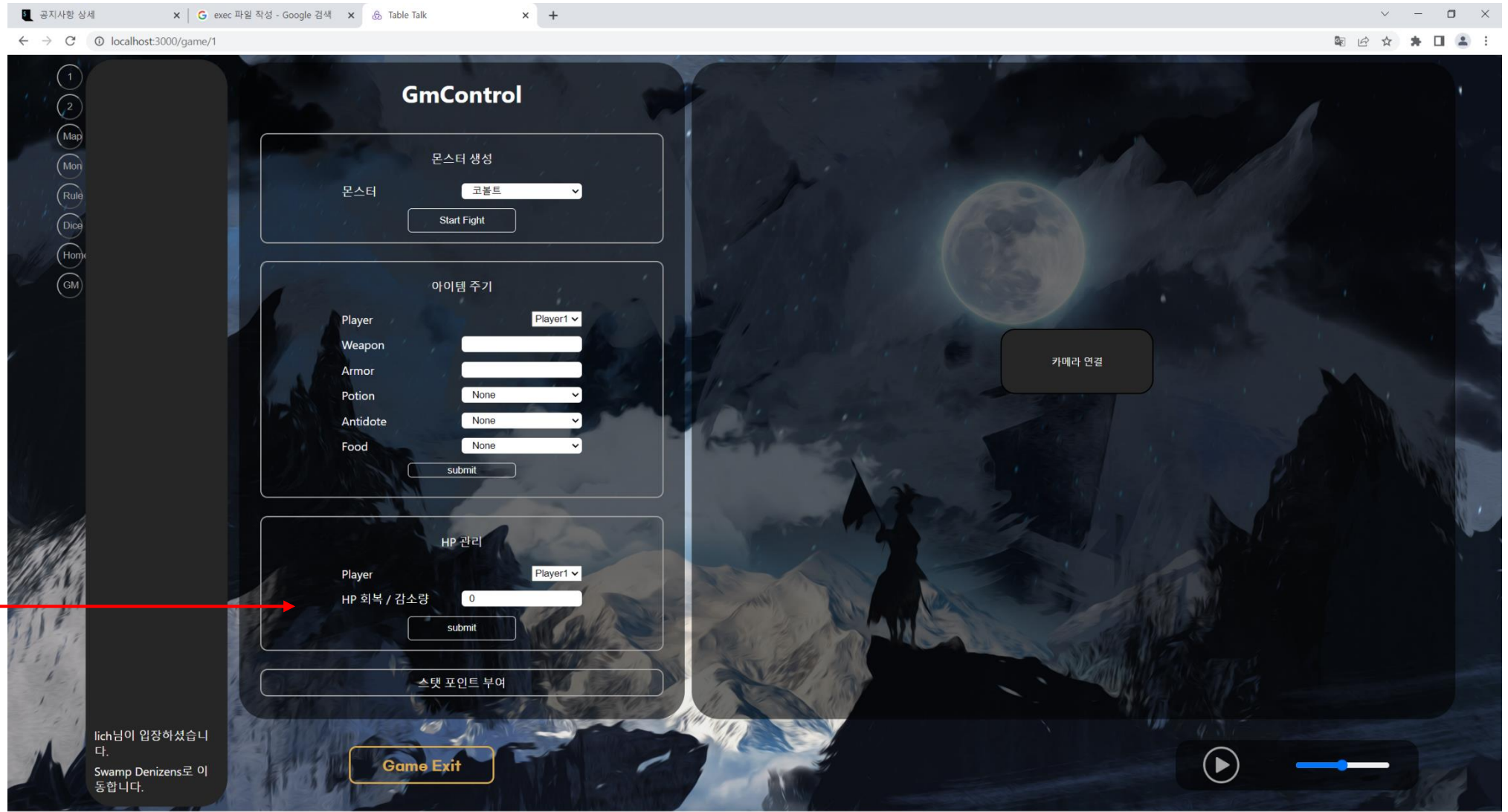


장비 및 아이템 부여

플레이어 선택
및
아이템을 부여

게임 마스터가 플레이어들에게 아이템을 지급할 때 사용하는 버튼입니다.
해당 버튼을 누르면 특정 플레이어에게 아이템을 지급할 수 있습니다.

GM 기능 화면 – 플레이어 HP 변화

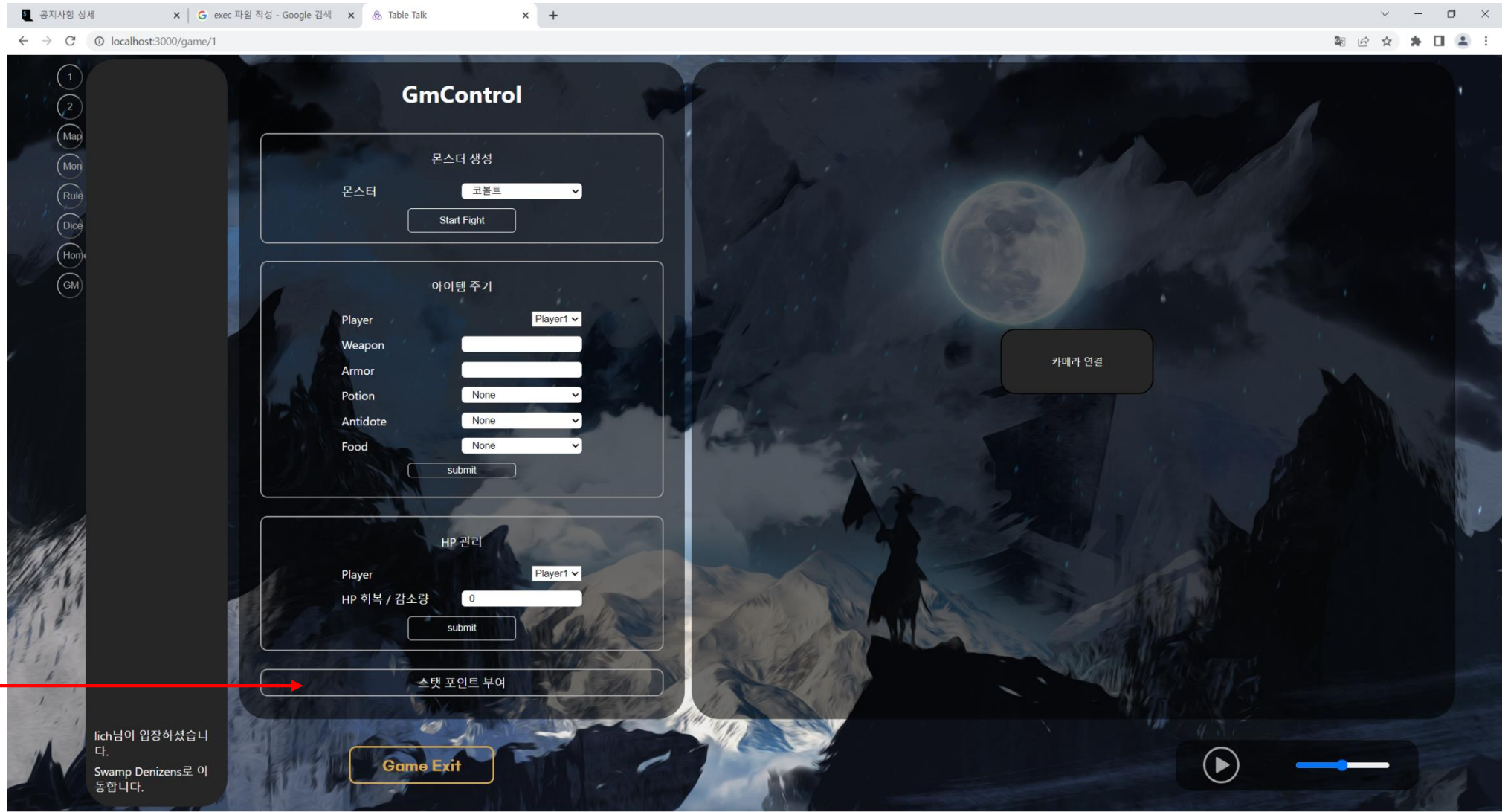


플레이어 선택
및
회복 또는 데미지 부여

회복 및 데미지 부여

게임 마스터가 특정 플레이어에게 회복 또는 데미지를 줄 수 있는 버튼입니다.
해당 버튼을 누르면 대상 플레이어의 HP에 변화가 생깁니다.

GM 기능 화면 - 스탯 포인트 부여



모든 인원들에게
스탯 포인트 배분

게임 마스터가 보상으로 모든 플레이어들에게 스탯을 부여하는 버튼입니다.
이벤트가 끝나거나 던전이 끝났을 때 등 GM의 판단하에 부여할 수 있습니다.