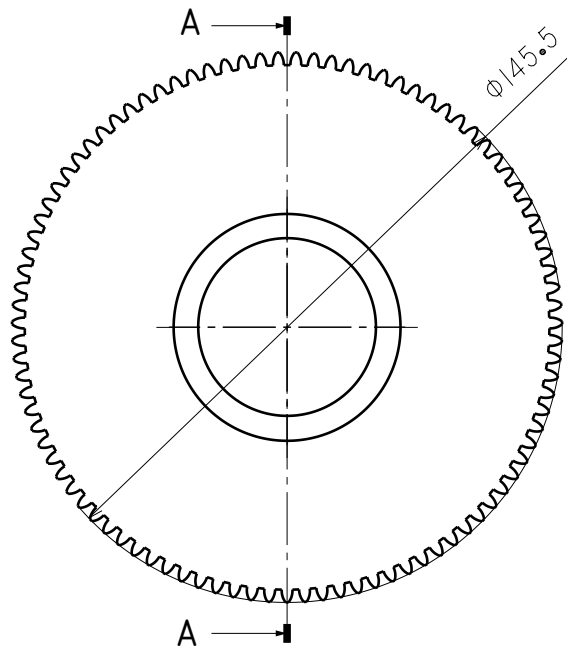
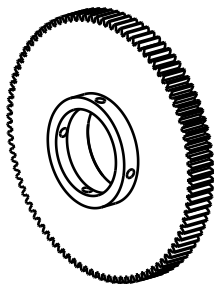


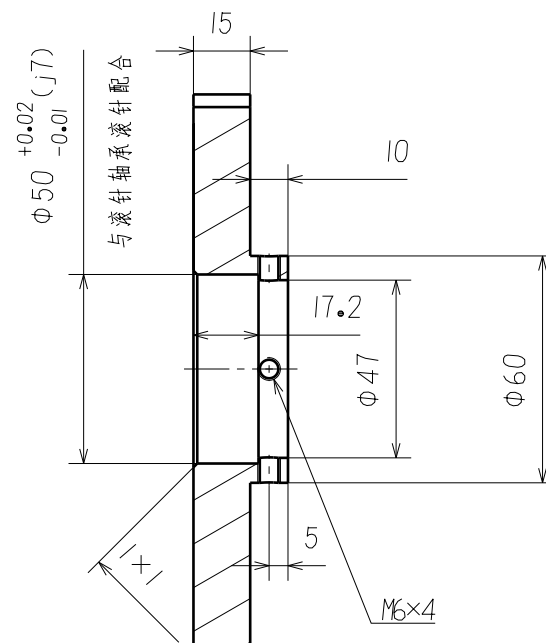
背视图
缩放: 1:4



正视图
缩放: 1:2



偏心齿轮
模数1.5, 齿数95, 节圆 $\Phi 142.5$
节圆与中央的轴承孔不同心, 偏心量为0.1 mm
偏心方向为背视图齿轮侧面的长条刻度, 即轴承孔圆心在节圆圆心朝长条
刻度方向上偏移了0.1 mm (形象来说就是, 长条刻度方向为较薄处)
标注配合面粗糙度要求Ra1.6



剖视图A-A
缩放: 1:2