

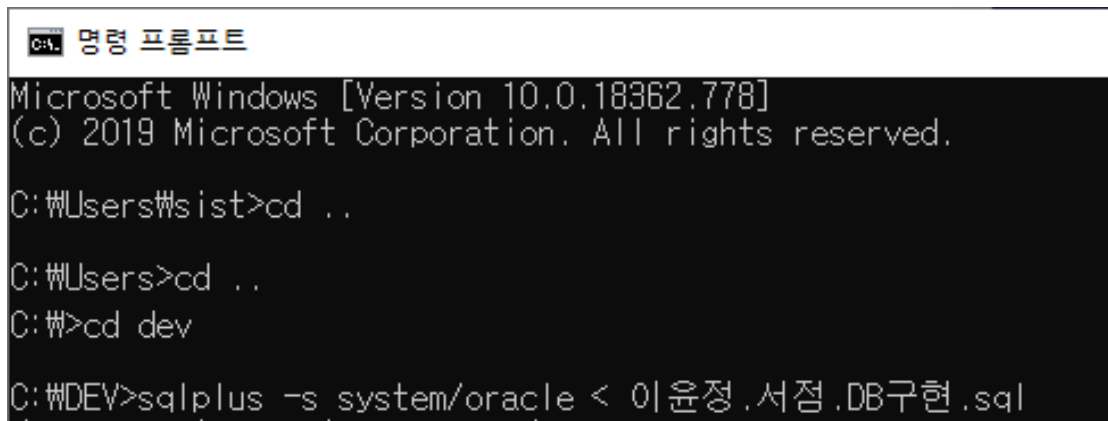
이윤정.서점.설치메뉴얼

0. 환경 설정

- 개발환경: EGovFrame eclipse 3.8
- 데이터 베이스: Oracle 11g express edition
- JDK 8.0 (설치 디렉토리: c:/DEV/jdk)
- 서버: Tomcat Server 9.0

1. DB 설치

- 1-1. 이윤정.서점.DB구현.sql 파일을 다운로드한다.
- 1-2. 다운로드 받은 파일(sql)을 c:\WDEV (없으면 생성)에 둔다.
- 1-3. 명령프롬프트를 실행하여 아래 문장들을 실행해 DB 설치를 완료한다.



```
C:\> 명령 프롬프트
Microsoft Windows [Version 10.0.18362.778]
(c) 2019 Microsoft Corporation. All rights reserved.

C:\Users\wsist>cd ..

C:\Users>cd ..

C:\>cd dev

C:\WDEV>sqlplus -s system/oracle < 이윤정.서점.DB구현.sql
```

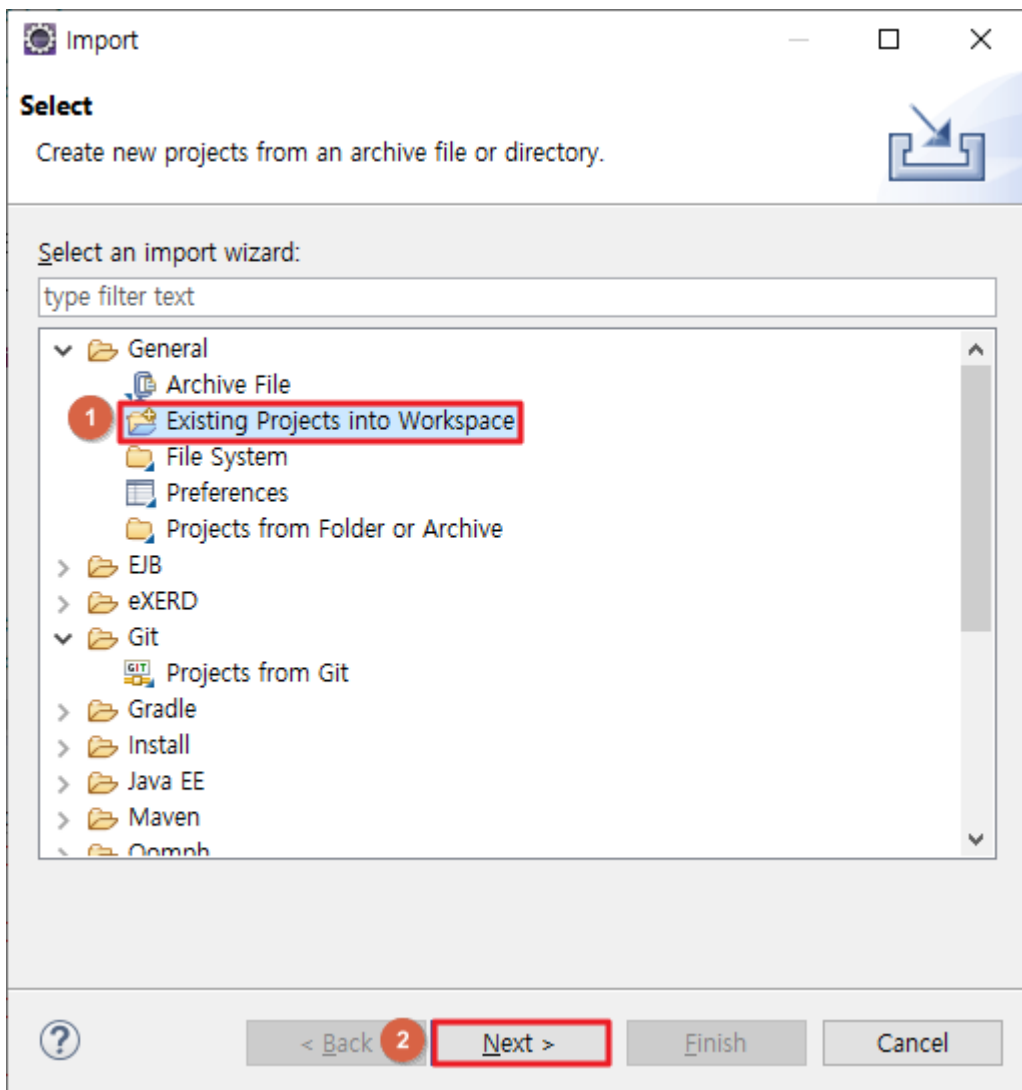
2. 앱 설치

2-1. 이윤정.서점.개발.zip 파일을 다운로드한다.

2-2. eclipse(EGovFrame eclipse 3.8)을 실행한다.

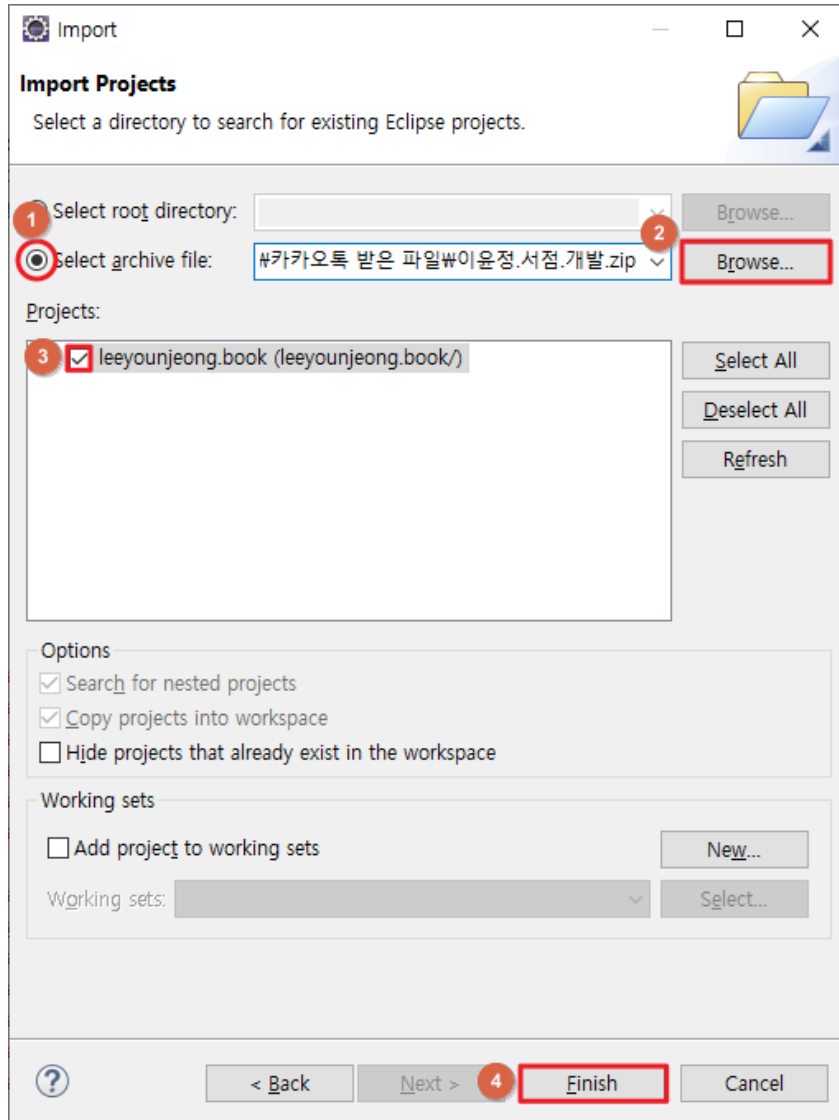
2-3. File > Import를 선택한다.

2-4. General > Existing Projects into Workspace를 선택하고 Next를 선택한다.



2. 앱 설치

2-5. Select archive file을 클릭하고 Browse로 다운 받은 이윤정.서점.개발.zip 파일을 선택한 후 Finish를 선택한다.



2-6. 프로젝트가 import 성공하면 해당 프로젝트 클릭한 후 상단의 Run as를 클릭하고 Run on Server를 선택하고 실행한다.



3. 앱 실행

3-1. 정상적으로 실행되는 것을 확인한다.

[로그인](#) | [회원가입](#) | [마이페이지](#) | [장바구니](#) | [고객센터](#)



도서목록



이 달의 추천도서



채식주의자
10000원
창비



JDK2.3웹프로그래밍 초급부터 중급
까지
27000원
쌍용출판사



Sapiens
9900원
Vintage Books



축구를 하며 생각한 것들
16200원
브레인스토어



|대표이사 : 이윤정
|사업자 등록 번호: 224-11-33000
|주소 : 서울 마포구 월드컵북로 21 풍성빌딩 2층
|TEL: 02)1544-3000

Copyright 2020 BOOK Corp. All Rights Reserved