

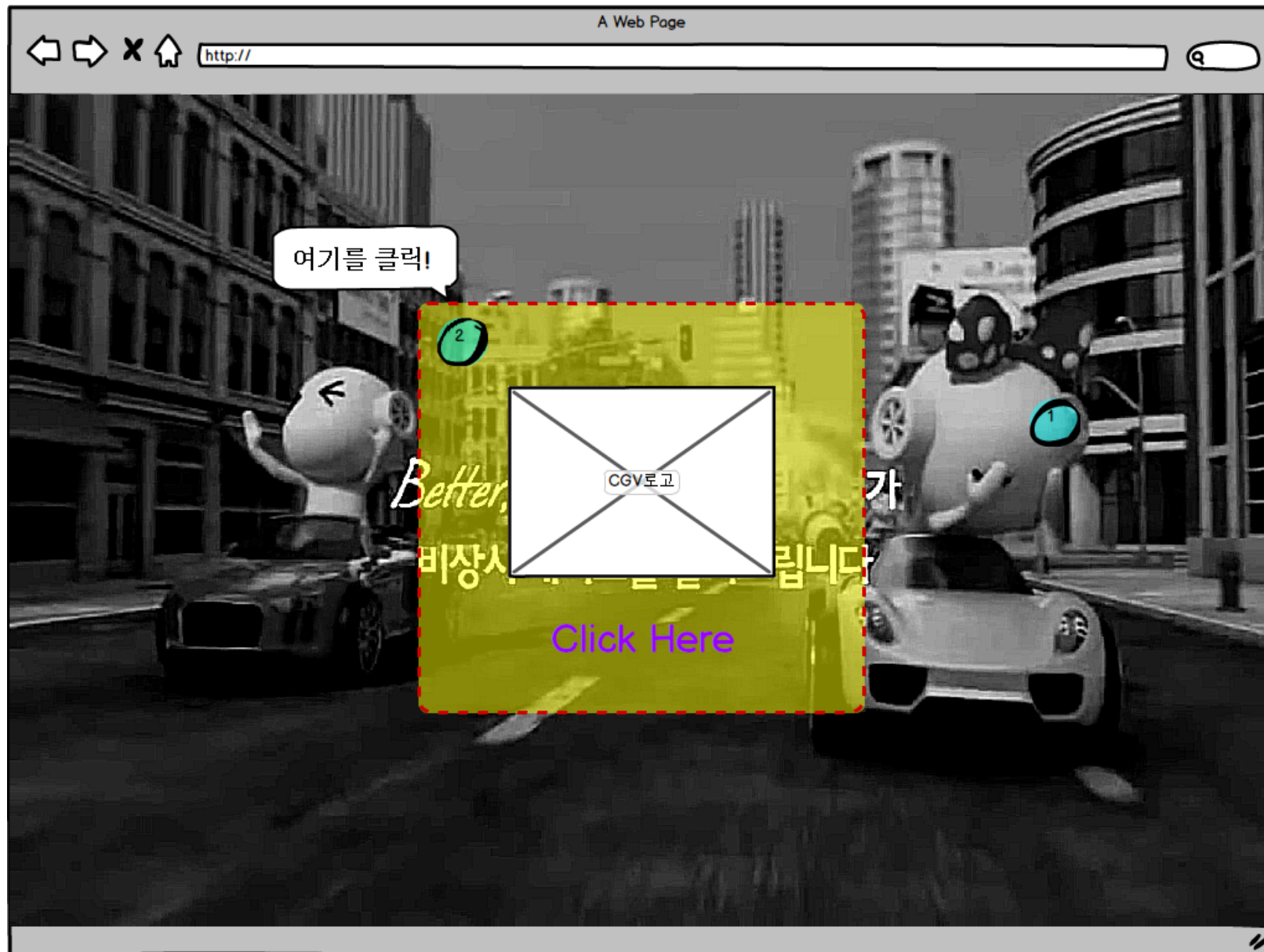
# CGV 목업

---

작성일: 2021년 11월 25일

작성자: 이 정 우

# 인트로 페이지 구성



## [ 인트로 페이지 구성 ]

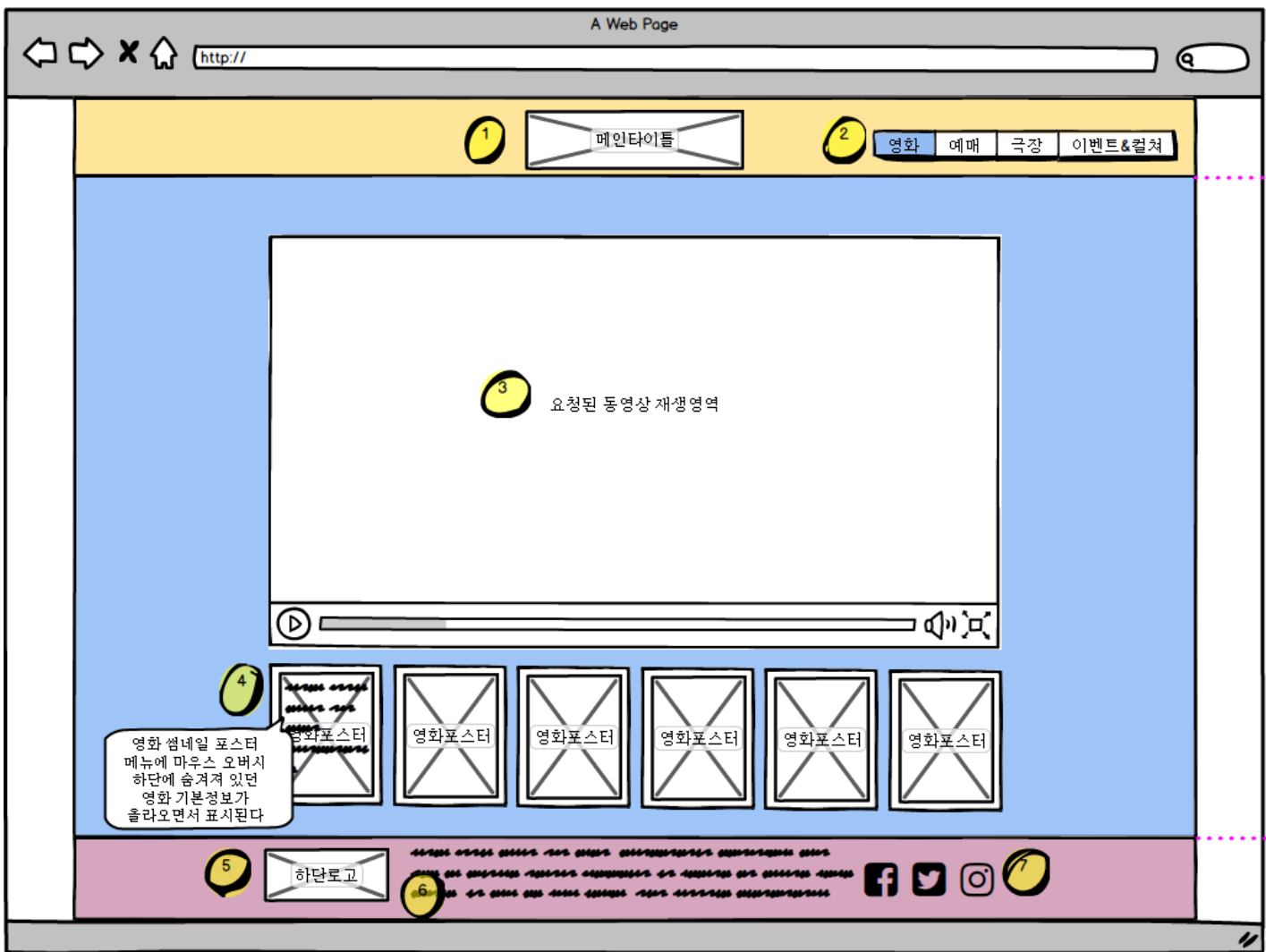
### 1. 배경 동영상

- 소리없이 자동으로 동영상  
계속 루프되어 재생됨
- 어둡게 반투명 오버레이 처리함
- 전체화면을 가득 채워 빈공간이 없음

### 2. 중앙버튼

- 중앙로고: 마우스 오버시 확대됨
- 클릭유도글자: 마우스 오버시 확대됨  
(확대시 로고보다 약간느림)
- 클릭시 메인 페이지로 이동(index.html)

# 메인 페이지 구성



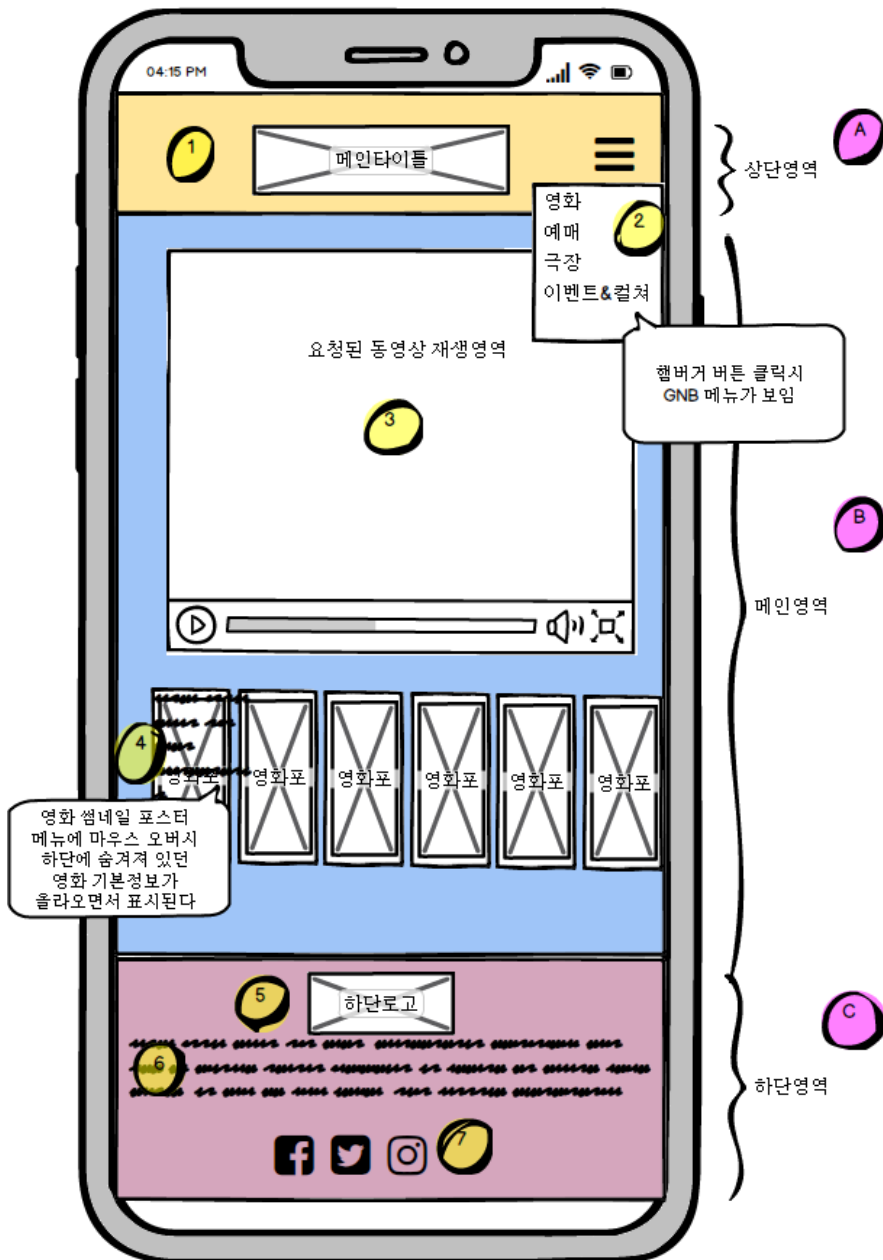
## [ 각 영역별 레이아웃 정보 ]

- A. 상단영역: #top.part(w1200,m0a)
  - 메인타이틀, GNB(Global Navigation Bar) 메뉴
  - 가로중앙정렬
  - 가로크기 : 1200px
- B. 메인영역: #cont.part(w1200,m0a)
  - 중앙스크린, 예고편선택메뉴
  - 가로중앙정렬
  - 가로크기 : 1200px
- C. 하단영역: #info.part(w1200,m0a)
  - 하단로고, 회사정보, SNS아이콘
  - 가로중앙정렬
  - 가로크기 : 1200px

## [ 각 영역별 내용구분 ]

- 1. 메인타이틀
  - 중앙에 위치하며 잘 보이도록 효과를 준다
- 2. 전체메뉴(GNB)
  - 다른 하위메뉴로 이동하기 위한 네비게이션
- 3. 영화예고편 동영상 재생영역
  - 영화관 스크린 모양에 맞춰 동영상 위치하며 극장에서 보는 느낌을 충분히 살려준다
- 4. 6편의 최신 영화 예고편 선택 메뉴
  - 마우스 오버시 영화의 기본정보를 보여준다
  - 클릭시 중앙 스크린 영역에 예고편이 재생된다
- 5. 하단로고
  - 상단 메인 타이틀과 달린 흑백으로 간단히 보여준다
- 6. 하단정보영역
  - 회사주소 등의 기본 정보를 표시한다
- 7. SNS영역
  - 실제 SNS 로 링크를 걸어서 아이콘 클릭시 페이지를 보여준다

# 메인 페이지 모바일 구성



## [ 각 영역별 레이아웃 정보 ]

### A. 상단영역: #toppart(w100vw)

- 메인 타이틀,
- 햄버거메뉴 + GNB(Global Navigation Bar) 메뉴

### B. 메인영역: #contpart(w100vw)

- 중앙스크린, 예고편선택메뉴
- 가로중앙정렬

### C. 하단영역: #infopart(w100vw)

- 하단로고,
- 회사정보
- SNS아이콘

※ 모바일 화면을 세웠을 때(포트레이트)를 기준으로  
3개의 영역을 비율 나누기함 -> 스크롤바가 생기지 않음

A영역 - 20vh

B영역 - 50vh

C영역 - 30vh

-> 뷰포트 단위를 사용하여 보이는 화면의 높이값 기준%임

## [ 각 영역별 내용구분 ]

### 1. 메인 타이틀

- 중앙에 위치하며 잘 보이도록 효과를 준다

### 2. 전체메뉴(GNB) - 처음에 숨겨놓고 햄버거 버튼 클릭시 보임

- 다른 하위메뉴로 이동하기 위한 네비게이션

### 3. 영화예고편 동영상 재생영역

- 영화관 스크린 모양에 맞춰 동영상이 위치하며 극장에서 보는 느낌을 충분히 살려준다

### 4. 6편의 최신 영화 예고편 선택 메뉴

- 마우스 오버시 영화의 기본정보를 보여준다
- 클릭시 중앙 스크린 영역에 예고편이 재생된다

### 5. 하단로고

- 상단 메인 타이틀과 달린 흑백으로 간단히 보여준다

### 6. 하단정보영역

- 회사주소 등의 기본 정보를 표시한다

### 7. SNS영역

- 실제 SNS 로 링크를 걸어서 아이콘 클릭시 페이지를 보여준다