


Анализ пользовательского взаимодействия с карточками Яндекс.Дзен



Киргизова Лейла

Тел.9030497889

Дата исследования 10.06.23



Цель исследования

- Провести анализ пользовательского взаимодействия с карточками.
- Построить интерактивный дашборд, который позволит автоматизировать работу менеджеров и ответить на вопросы:
- Сколько взаимодействий пользователей с карточками происходит в системе с разбивкой по темам карточек?
- Как много карточек генерируют источники с разными темами?
- Как соотносятся темы карточек и темы источников?





Состав и требования к дашборду:

Состав :

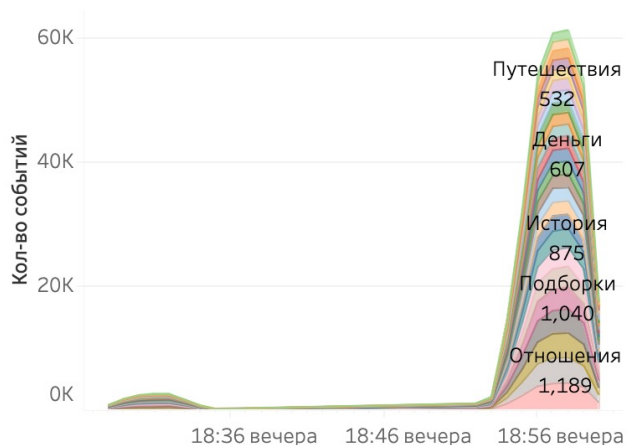
- История событий по темам карточек (два графика - абсолютные числа и процентное соотношение);
- Разбивка событий по темам источников;
- Таблица соответствия тем источников темам карточек;

Требования :

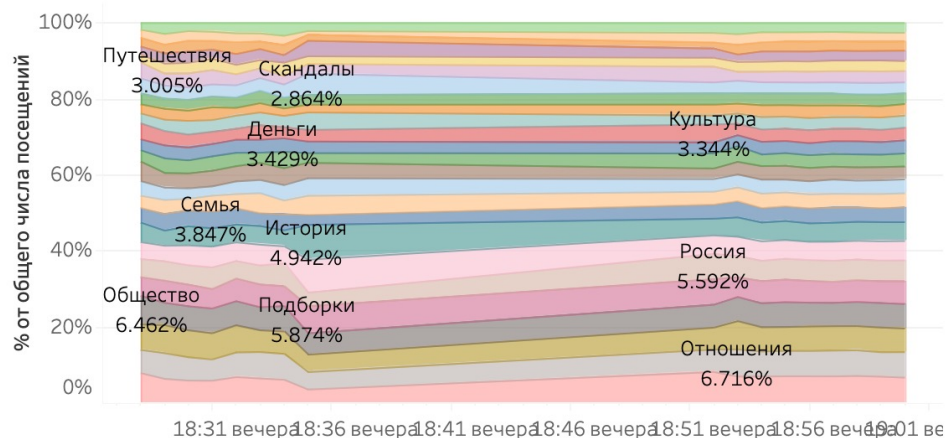
- Дата и время;
- Тема карточки;
- Тема источника;
- Возрастная группа;

Взаимодействие пользователей с карточками с разбивкой по темам

События по темам карточек



% событий по темам карточек

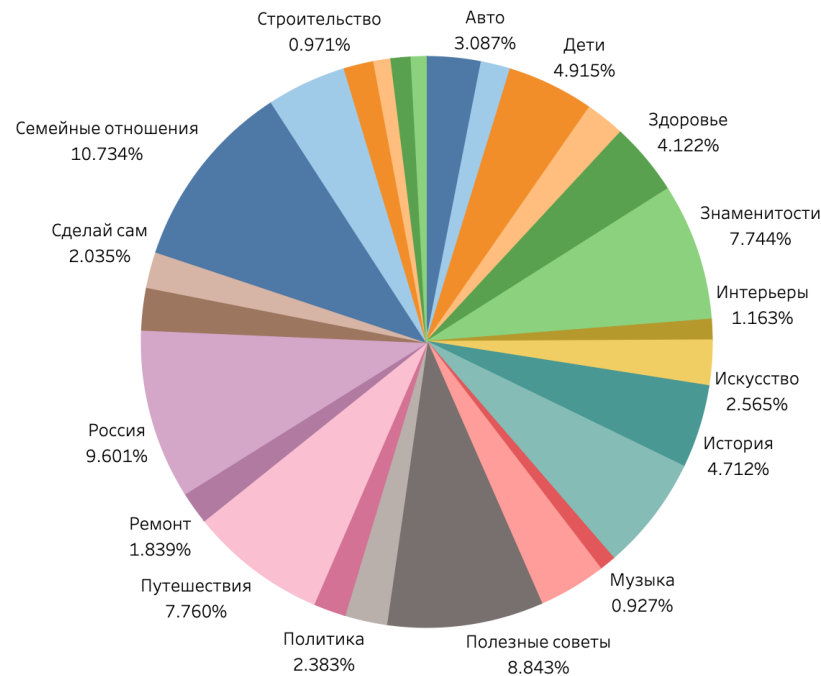


Самое большое кол-во событий по темам карточек – Дети, Путешествия, Женская психология, Женщины, Знаменитости, Деньги. Более 50 тыс.



Как много карточек генерируют источники с разными темами

События по темам источников, %



ТОП 3 источников – Семейные отношения 10,73%, Россия 9,6%, Полезные советы 8,84%.

Темы карточек – темы источников

Темы источников-темы карточек

Item Topic	Source Topic													
	Здоровье	Знамени..	Интерье..	Искусст..	История	Кино	Музыка	Одежда	Полезны..	Политика	Психоло..	Путешес..	Ремонт	Рос
Деньги	62	558	60	165	256	1,010	40	93	1,052	926	287	515	347	2
Дети	339	1,414	91	226	431	457	9	305	1,483	126	123	418	167	2
Женская пс...	337	524		94	169	252	5	443	400	22	442	308	13	2
Женщины	970	930	168	461	527	330	42	514	949	77	242	186	65	2
Здоровье	382	927	53	62	66	144	18	498	2,226	113	201	378	141	2
Знаменито..	135	432	12	342	624	393	52	442	171	33	85	285	2	2
Интересны..	2,009	686	54	659	1,224	989	309	805	1,945	323	416	1,400	166	2
Искусство	64	1,038	159	498	569	1,202	219	197	313	116	93	636	165	2
История	740	876	26	661	604	1,052	160	293	834	673	211	2,571	157	2
Красота	694	1,256	181	217	170	457	36	411	1,172	275	166	740	164	2
Культура	40	1,444	119	642	601	1,484	166	287	223	299	78	415	146	2
Наука	590	1,497	177	490	1,057	3,142	397	379	1,790	229	277	1,746	401	2
Общество	1,129	800	64	211	1,075	560	77	337	1,244	1,167	875	844	178	2
Отношения	1,119	1,971	832	349	646	649	133	1,377	2,611	808	189	1,221	489	2
Подборки	384	1,304	110	248	573	1,350	185	1,535	2,691	41	379	1,429	458	2
Полезные с...	1,281	255	411	83	419	135	124	848	1,355	51	423	2,013	457	2
Психология	560	559	44	294	274	210	19	176	818	215	137	253	32	2
Путешеств..	172	491	25	521	986	275	29	363	852	60	122	607	434	2
Рассказы	235	586	44	283	548	344	35	29	344	59	221	4,294	119	2
Россия	272	1,523	129	334	1,062	869	302	265	696	223	38	1,048	339	2
Семья	259	658	302	268	245	461	38	525	1,225	76	163	318	432	2
Скандалы	41	1,921	82	88	396	679	126	266	51	358	16	262	11	2
Туризм	301	252	268	167	594	247	76	236	699	299	128	468	387	2
Шоу	20	800	29	63	209	2,097	94	375	36	497	5	102	7	2
Юмор	119	317	17	197	682	488	65	372	1,107	17	134	609	190	2

Самое большое кол-во карточек из источников (по темам):

Путешествия – тема Рассказы – 4294

Россия – тема Общество 3326

Кино – тема Наука 3142



Выводы

1. Самое большое кол-во событий по темам карточек – Дети, Путешествия, Женская психология, Женщины, Знаменитости, Деньги. Более 50 тыс.

2. ТОП 3 источников – Семейные отношения 10,73%, Россия 9,6%, Полезные советы 8,84%.

3. Самое большое кол-во карточек из источников (по темам):

- Путешествия – тема Рассказы – 4294
- Россия – тема Общество 3326
- Кино – тема Наука 3142

https://public.tableau.com/views/stat15/Dashboard1?:language=en-US&:display_count=n&:origin=viz_share_link



Источник данных

Данные для исследования предоставлены Яндекс Практикумом в рамках обучения «Аналитик данных»