


SERVEUR WEB

Une machine (Hébergeur, Hôte)

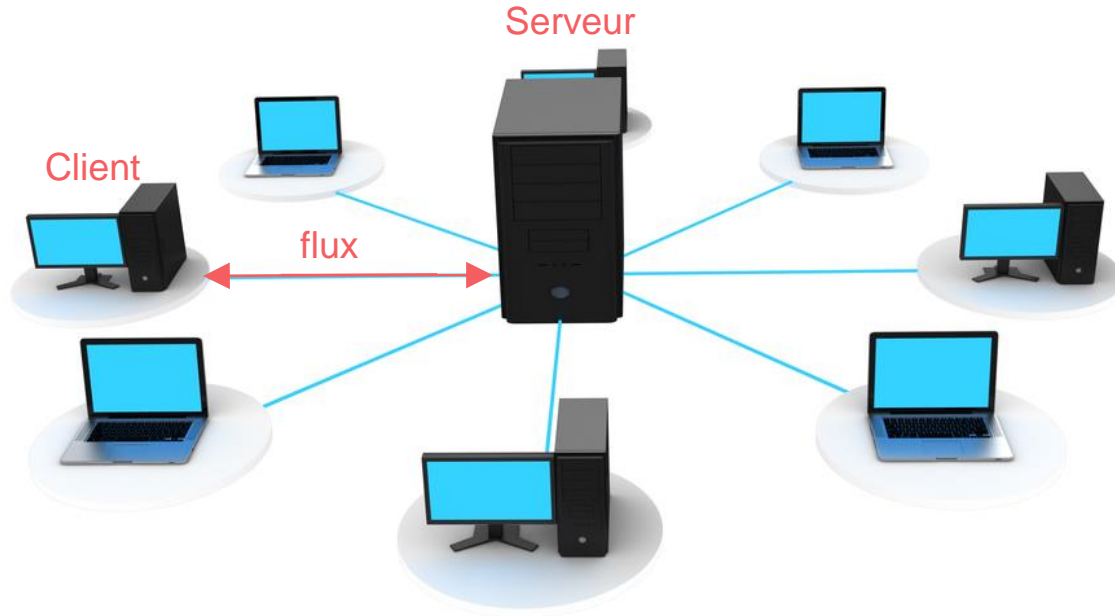


Un logiciel d'un serveur web

?

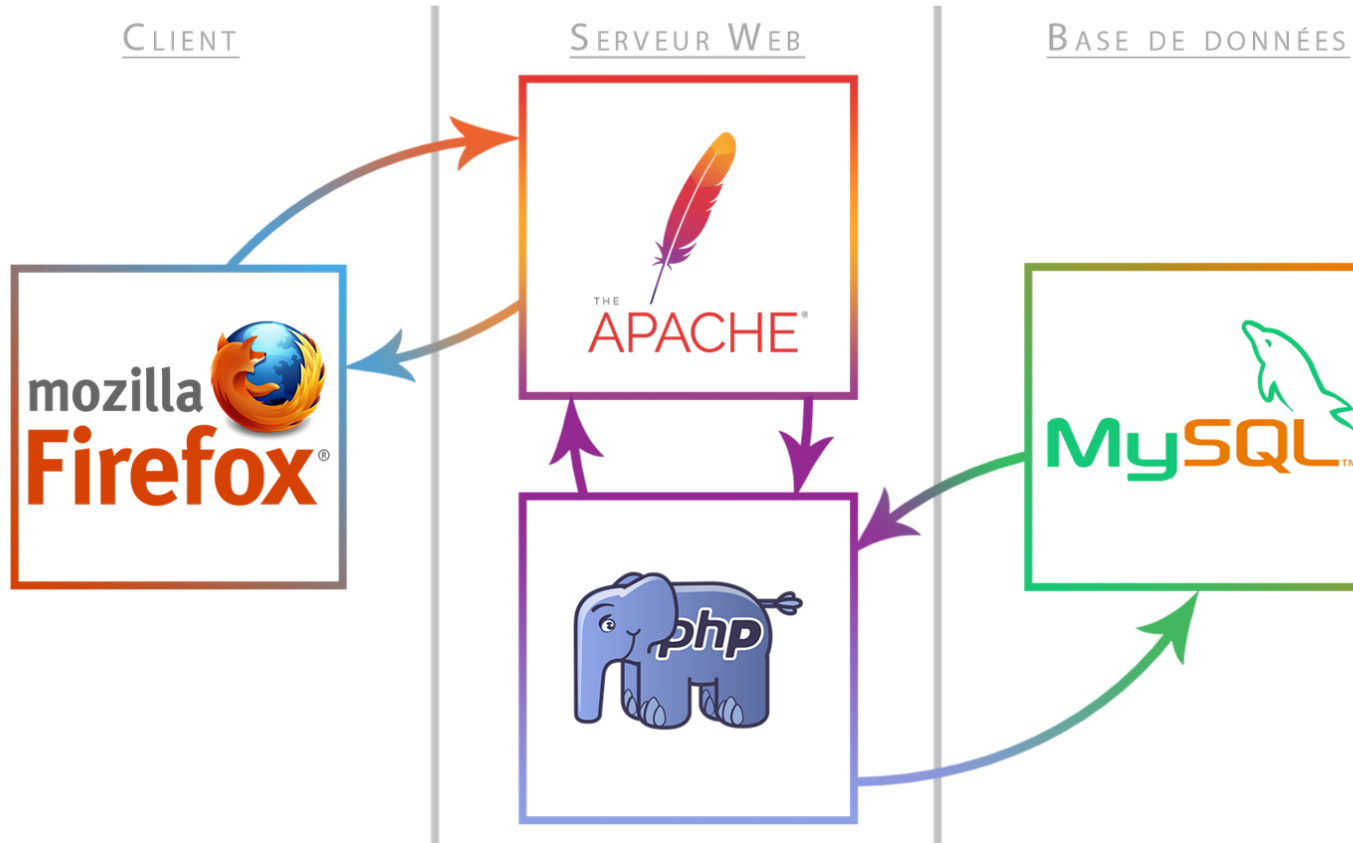


A quoi sert-il ?



- Héberger des sites
- Traiter les demandes clients
- Renvoyer des données

Comment ça marche ?



Comment l'installer ?

- **Etape 1 : Vérifier que la distribution est à jour**
apt-get update && apt-get upgrade
- **Etape 2 : installation de mysql**
apt-get install mysql-server mysql-client
Création d'un mot de passe
- **Etape 3 : installation du serveur web apache 2**
apt-get install apache2 apache2-doc
- **Etape 4 : installation de PHP7**
apt-get install php7 php7-mysql libapache2-mod-php7
- **Etape 5 : installation de PHP myadmin**
#apt-get install phpmyadmin
Création d'un mot de passe pour php
- **Etape 6 : restart du serveur web**
service apache2 restart
- **Etape 7: ouverture de la page "Debian default page"**
Dans un navigateur internet entre dans l'url l'adresse IP du serveur web.
"It works!"
- **Etape 8 : créer le fichier Test.php**
nano test.php
"<?php phpinfo(); ?>"
- **Etape 9 : afficher les versions de logiciel sur le navigateur**
AdresseIP du serveur web/test.php
exemple : 152.187.251.132/test.php