

T Todos os usuários

Adicionar comparação +

Últimos 28 dias 18 de abr. – 15 de mai. de 2023 ▼

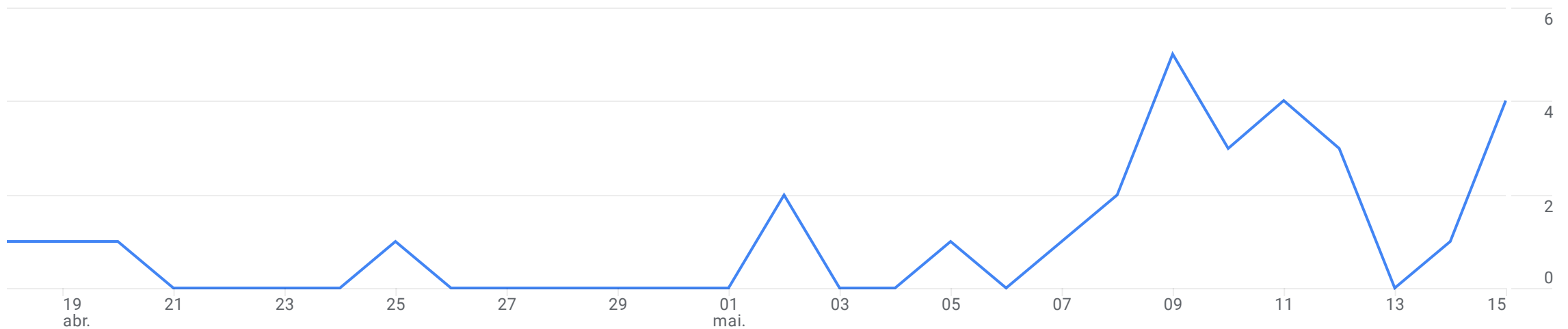
Resumo dos relatórios

Usuários

12

Novos usuários

18



[Ver aquisição](#) →

QUANTA RECEITA VOCÊ ESTÁ GERANDO?

Receita total

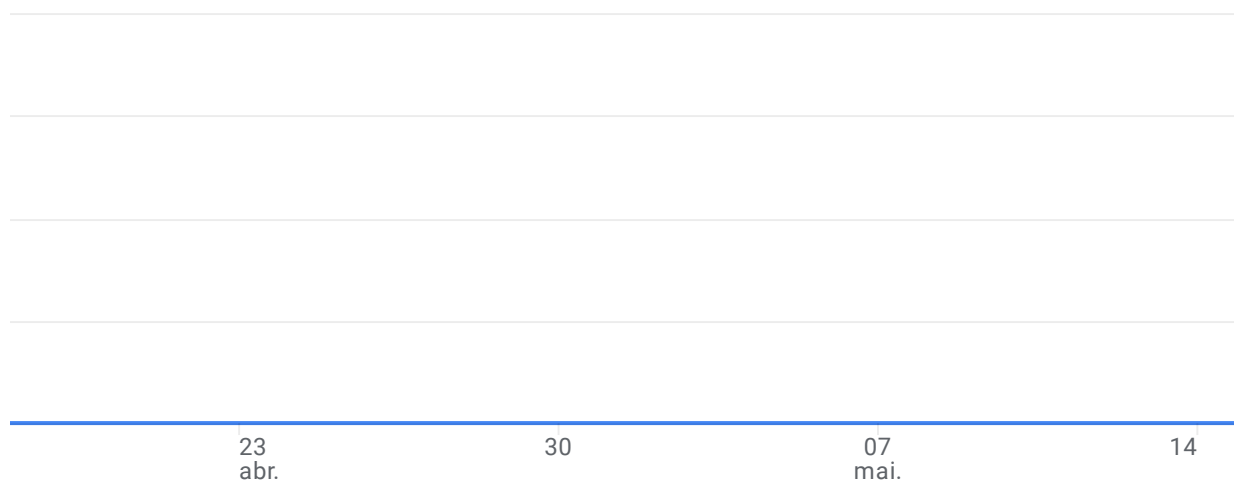
R\$ 0,00

Receita de compra

R\$ 0,00

Total de compradores

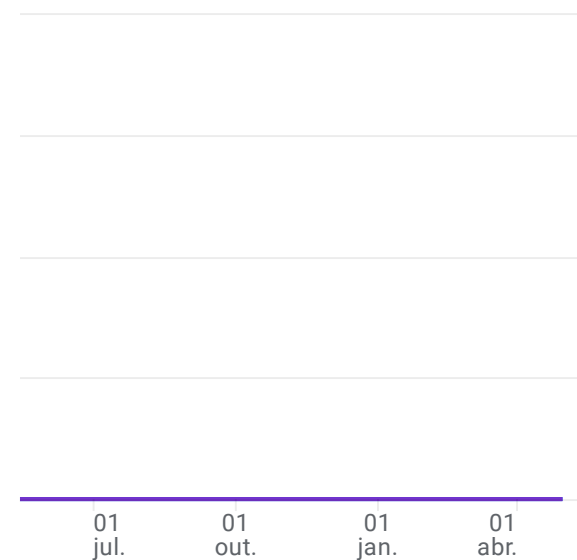
0



[Ver monetização](#) →

QUAL É A QUALIDADE DAS SUAS TENDÊNCIAS DE RECEITA?

Frequência da receita de compra



Últimos 12 meses ▼

QUAL É A QUALIDADE DAS SUAS TENDÊNCIAS DE COMPRADORES?

Frequência do comprador



QUANTO SEUS USUÁRIOS ESTÃO GASTANDO?

ARPU

R\$ 0,00

Conversão de compradores

0,0%

ARPPU

R\$ 0,00