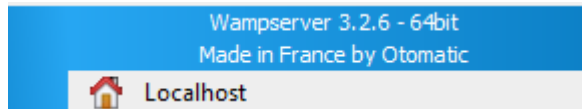


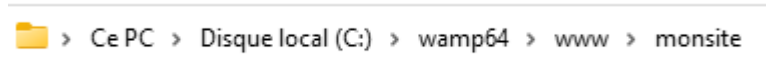
pour accéder aux localhost il suffit de lancer wamp et de clic gauche sur l'onglet en bas à droite puis de cliquer sur localhost




puis dans l'url mettre le chemin pour ouvrir le document avec le code php



il faudra aussi créer un dossier monsite qui se situera dans le dossier www de wamp



et dans se dossier on pourra mettre notre dossier index ou li y aura notre code

 index	12/12/2022 12:03	Fichier source PHP	1 Ko
---	------------------	--------------------	------