



**Badan Pusat Statistik
Kota Singkawang**




PANDUAN PENGUNAAN SIMPONI

APLIKASI SISTEM MONITORING STATISTIK
PRODUKSI TERINTEGRASI

DAFTAR ISI

	HAL
BAGIAN I	
PENDAHULUAN	01
BAGIAN II	
FITUR WEBSITE	02
BAGIAN III	
PENGUNAAN WEBSITE	03



LATAR BELAKANG

Perkembangan teknologi informasi telah mendorong instansi pemerintah untuk bertransformasi menuju sistem kerja yang lebih efisien, terintegrasi, dan berbasis data. Dalam konteks pelaksanaan kegiatan monitoring statistik masih banyak ditemukan penggunaan spreadsheet yang tersebar, duplikasi input, serta proses pelaporan yang manual dan tidak sinkron. Salah satunya pada BPS Kota Singkawang di Tim Statistik Produksinya. Kondisi ini menghambat efektivitas koordinasi, menyulitkan monitoring kegiatan, serta menyulitkan penyusunan laporan yang akurat dan tepat waktu. **Aplikasi SIMPONI (Sistem Monitoring Statistik Produksi Terintegrasi)** dikembangkan sebagai solusi terhadap permasalahan tersebut, dengan menghadirkan platform terpusat yang mampu merekam, mengelola, dan memantau seluruh tahapan proses kegiatan statistik secara digital dan terintegrasi. Simponi tidak hanya menjadi alat bantu teknis, tetapi juga merupakan wujud dukungan terhadap penguatan manajemen ASN yang lebih modern, transparan, dan berbasis kinerja.

Melalui penggunaan SIMPONI, proses dokumentasi kegiatan menjadi lebih tertata, validasi data menjadi lebih cepat, dan pelaporan dapat dilakukan secara real-time tanpa perlu rekonsiliasi manual yang memakan waktu. **Sistem ini sekaligus mendorong budaya kerja yang terdokumentasi, kolaboratif, dan selaras dengan prinsip Smart ASN**, yakni ASN yang adaptif, *digital-ready*, dan berbasis data dalam pengambilan keputusan.

Penyusunan buku panduan (*guide book*) ini bertujuan untuk memberikan pemahaman yang utuh mengenai cara penggunaan Simponi, termasuk alur kerja sistem, serta teknis penginputan dan pemantauan data. Dengan panduan ini, diharapkan seluruh pihak yang terlibat dapat menggunakan Simponi secara maksimal, dan pada akhirnya memperkuat sistem kerja statistik yang lebih terintegrasi dan profesional.

FITUR WEBSITE

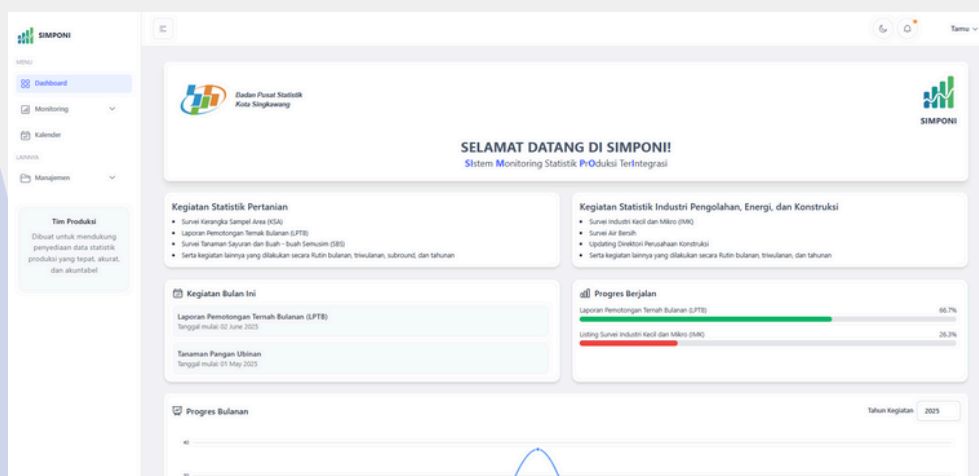


Website SIMPONI memiliki beberapa fitur yang berguna untuk menunjang kinerja dari Tim Statistik Produksi. Menu yang terdapat pada website SIMPONI diantaranya, yaitu.

1. **Monitoring**, halaman ini memuat semua progres pencacahan lapangan dari kegiatan Statistik Produksi termasuk dari Pertanian maupun Industri Pertambangan, Energi dan Konstruksi (IPEK)
2. **Jadwal**, halaman ini memuat semua jadwal dari kegiatan Statistik Produksi. Jadwal otomatis ditambahkan ketika *Subject Matter* sudah menetapkan target dan jadwal kegiatan.
3. **Target**, dihalaman ini *Subject Matter* (SM) dapat menentukan kegiatan dan jadwal kegiatan. Penetapan target sekaligus akan men-*generate* tabel monitoring.
4. **Progres**, digunakan SM sebagai pembaharuan status pencacahan lapangan. Setiap pembaharuannya akan diakumulasikan dihalaman monitoring.

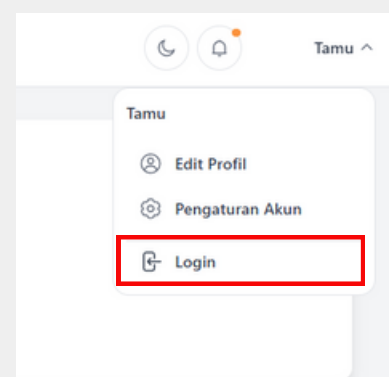
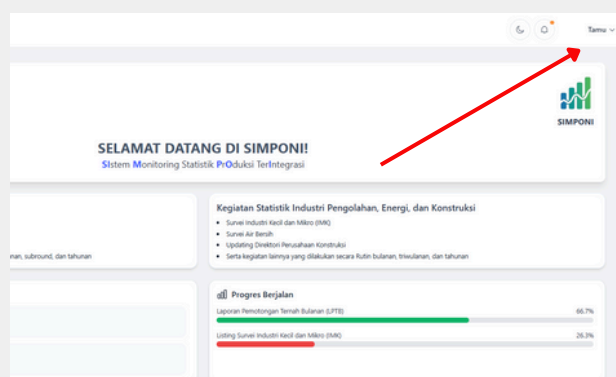
PENGUNAAN WEBSITE

1. Pengguna website dapat mengakses website SIMPONI BPS Kota Singkawang melalui <https://bps6172.my.id>. Berikut adalah Tampilan awal dari aplikasi SIMPONI.



2. Bagi non-pegawai, halaman yang dapat diakses adalah halaman Dashboard, jadwal, dan halaman monitoring. Halaman tersebut berisikan informasi umum dan progres survei yang sedang berjalan ataupun yang sudah berjalan.

3. Bagi pegawai dapat login dengan memilih login yang terletak pada header halaman



BAGIAN III

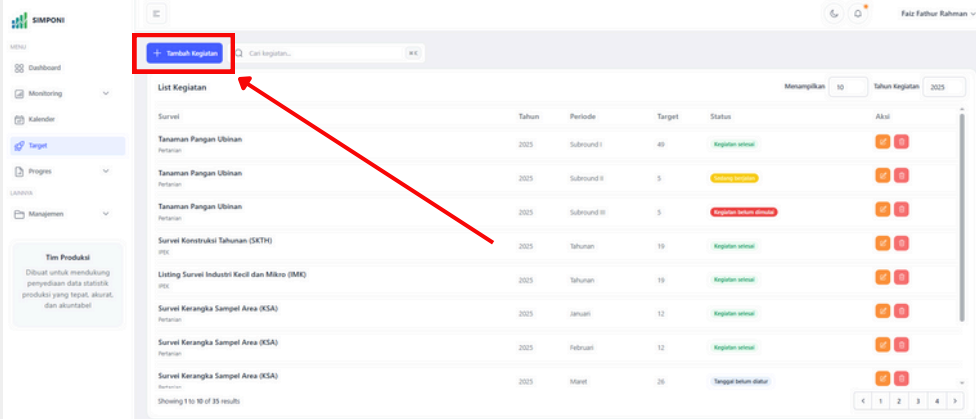
PENGUNAAN WEBSITE

















4. Tampilan dari halaman login, masukkan username dan password



Note: untuk saat ini menu login menggunakan SSO masih belum aktif, sehingga dapat memanfaatkan login secara manual

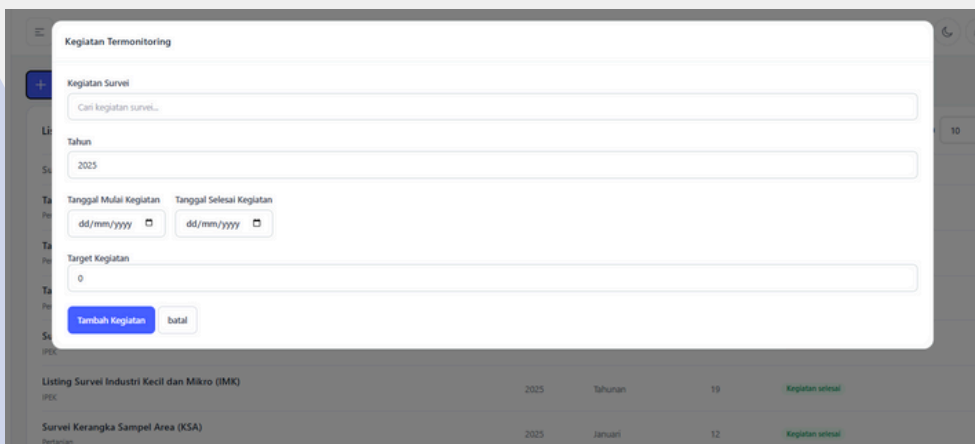
5. Setelah login, *Subject Matter* (SM) dapat membuat penargetan kegiatan di halaman target. Kemudian pilih tombol tambah kegiatan dipojok kanan halaman target.



Survei	Tahun	Periode	Target	Status	Aksi
Tanaman Pangan Ubinan	2025	Subsund I	40	Kegiatan selesai	 
Tanaman Pangan Ubinan	2025	Subsund II	5	Kegiatan selesai	 
Tanaman Pangan Ubinan	2025	Subsund III	5	Kegiatan selesai	 
Survei Konstruksi Tahunan (SKTH)	2025	Tahunan	19	Kegiatan selesai	 
Listing Survei Industri Kecil dan Mikro (IMK)	2025	Tahunan	19	Kegiatan selesai	 
Survei Kerangka Sampel Area (KSA)	2025	Januari	12	Kegiatan selesai	 
Survei Kerangka Sampel Area (KSA)	2025	Februari	12	Kegiatan selesai	 
Survei Kerangka Sampel Area (KSA)	2025	Maret	26	Tenggat belum dibuat	 

PENGUNAAN WEBSITE

- Setelah tombol tambah diklik, akan muncul *pop up form* untuk mengisi rincian kegiatan yang ingin ditetapkan. Isikan form sesuai rancangan kegiatan.

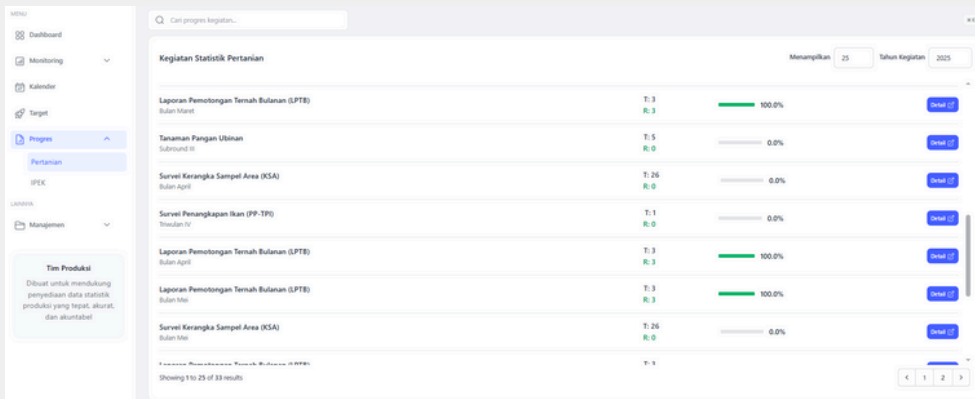


Listing Survei Industri Kecil dan Mikro (IMK)			
IPEK	2025	Tahunan	19
Survei Kerangka Sampel Area (KSA)			
Pertanian	2025	Januari	12

Note: tanggal dapat dikosongkan, tetapi target minimal lebih dari 0 (isikan pendekatan saja jika masih belum pasti)

kegiatan akan dibuat sebanyak jenis periode kegiatan, misal tahunan template yang di-generate hanya akan 1 (satu), jika triwulanan maka ada 4 (empat), jika bulanan maka akan ada 12 (dua belas) template, dst.

- setelah membuat target SM, dapat masuk kehalaman progres dan memilih kegiatan yang ingin dimonitoring.

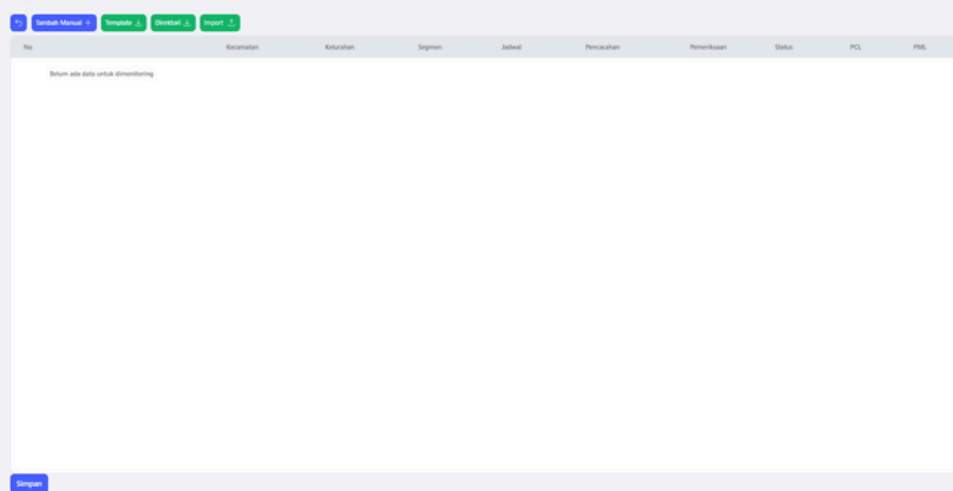


Kegiatan Statistik Pertanian			
Laporan Pemantauan Tanah Bulanan (LPTB)	T: 3 R: 3	100.0%	Detail
Tanaman Pangan Utaman	T: 5 R: 0	0.0%	Detail
Survei Kerangka Sampel Area (KSA)	T: 26 R: 0	0.0%	Detail
Survei Penangkapan Ikan (PP-TRI)	T: 1 R: 0	0.0%	Detail
Laporan Pemantauan Tanah Bulanan (LPTB)	T: 3 R: 3	100.0%	Detail
Laporan Pemantauan Tanah Bulanan (LPTB)	T: 3 R: 3	100.0%	Detail
Survei Kerangka Sampel Area (KSA)	T: 26 R: 0	0.0%	Detail

PENGUNAAN WEBSITE

2

8. Berikut adalah tampilan halaman monitoring yang masih kosong



9. Pengguna dapat menambahkan sampel dengan memanfaatkan fitur “tambah manual” atau import template.
 - a. menambahkan sampel dengan fitur import.

pengguna dapat mendownload template dan direktori. Tampilan dari masing – masing file adalah sebagai berikut.

id	Nama	No Rekening	Status
340001	Sutopo		0
340002	Harmanto		0
340003	Endi		0
340004	Ripin		0
340005	Jaka Eben H		0
340006	Faiz Fathur Rahman		0
340007	Maudy Sazty M		0
340008	Elysa		0
61720001	Hendra SP		1
61720002	Rafael Sunarfi		1
61720003	Gustian		1
61720004	Ridho Muliawan		1
61720005	M Yamin		1
61720006	Adil Hakki		1
61720007	Dwi Akhmal Maulana		1
61720008	Dio		1
61720009	Jumiati		1
61720010	Setiawan Seps		1
61720011	Sri Asih		1
61720012	Diyanti		1
61720013	Jemi		1
61720014	Rizal Kurniawan		1
61720015	Sandy Gunawan		1

[illegible]

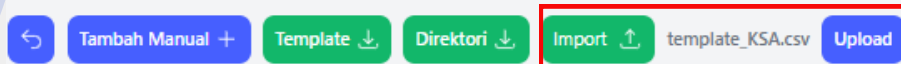
BAGIAN III

PENGUNAAN WEBSITE

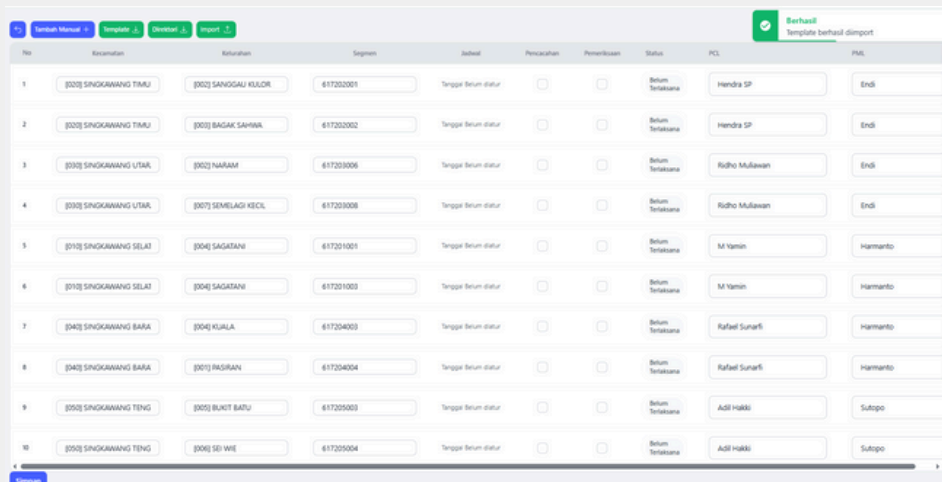
menambahkan sampel dengan fitur import. Tambahkan data sesuai sampel yang sudah tersedia, input PCL dan PML dengan id petugas yang ada di rektori, berikut contoh hasil input data

	A	B	C	D	E	F	G	H
1	Sampel			Proses		Status	PCL	PML
2	Kecamatan	Kelurahan	Segmen	Pencacah	Pemeriksa	Status	PCL	PML
3	[020] SINGKAWANG TIMUR	[002] SANGGAU KULOR	617202001				61720001	340003
4	[020] SINGKAWANG TIMUR	[003] BAGAK SAHWA	617202002				61720001	340003
5	[030] SINGKAWANG UTARA	[002] NARAM	617203006				61720004	340003
6	[030] SINGKAWANG UTARA	[007] SEMELAGI KECIL	617203008				61720004	340003
7	[010] SINGKAWANG SELATAN	[004] SAGATANI	617201001				61720005	340002
8	[010] SINGKAWANG SELATAN	[004] SAGATANI	617201003				61720005	340002
9	[040] SINGKAWANG BARAT	[004] KUALA	617204003				61720002	340002
10	[040] SINGKAWANG BARAT	[001] PASIRAN	617204004				61720002	340002
11	[050] SINGKAWANG TENGAH	[005] BUKIT BATU	617205003				61720006	340001
12	[050] SINGKAWANG TENGAH	[006] SEI WIE	617205004				61720006	340001
13	[030] SINGKAWANG UTARA	[003] SEI BULAN	617203002				61720003	340001
14	[030] SINGKAWANG UTARA	[003] SEI BULAN	617203007				61720003	340001

klik tombol import lalu pilih file yang sudah diedit. Tombol upload akan muncul lalu klik untuk mengimport data.



jika berhasil, sampel akan langsung muncul bersama dengan notifikasi dipojok kanan layar.

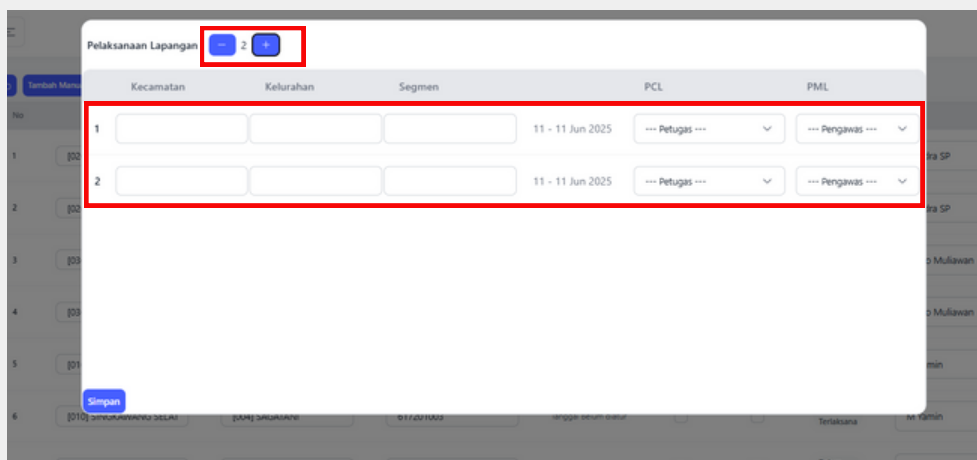


No	Kecamatan	Kelurahan	Segmen	Jarak	Pencacah	Pemeriksa	Status	PCL	PML
1	[020] SINGKAWANG TIMUR	[002] SANGGAU KULOR	617202001	Tinggi	Belum Terselesa			Hendra SP	Endi
2	[020] SINGKAWANG TIMUR	[003] BAGAK SAHWA	617202002	Tinggi	Belum Terselesa			Hendra SP	Endi
3	[030] SINGKAWANG UTARA	[002] NARAM	617203006	Tinggi	Belum Terselesa			Ridho Mulawan	Endi
4	[030] SINGKAWANG UTARA	[007] SEMELAGI KECIL	617203008	Tinggi	Belum Terselesa			Ridho Mulawan	Endi
5	[010] SINGKAWANG SELAT	[004] SAGATANI	617201001	Tinggi	Belum Terselesa			M Yamin	Hamanto
6	[010] SINGKAWANG SELAT	[004] SAGATANI	617201003	Tinggi	Belum Terselesa			M Yamin	Hamanto
7	[040] SINGKAWANG BARA	[004] KUALA	617204003	Tinggi	Belum Terselesa			Rafael Sunardi	Hamanto
8	[040] SINGKAWANG BARA	[001] PASIRAN	617204004	Tinggi	Belum Terselesa			Rafael Sunardi	Hamanto
9	[050] SINGKAWANG TENG	[005] BUKIT BATU	617205003	Tinggi	Belum Terselesa			Adi Haldi	Sutopo
10	[050] SINGKAWANG TENG	[006] SEI WIE	617205004	Tinggi	Belum Terselesa			Adi Haldi	Sutopo

BAGIAN III

PENGGUNAAN WEBSITE

9. b. menambahkan sampel dengan fitur “tambah manual”.
Klik tombol “Tambah manual”, lalu akan muncul *pop up form*. Tambahkan sebanyak sampel yang ingin disimpan



Klik simpan jika sampel sudah ditambahkan seluruhnya.

10. Ceklis sampel sesuai progres yang sudah terjadi dilapangan, lalu simpan.

No	Kecamatan	Kelurahan	Segmen	Jadwal	Pencacahan	Pemeriksaan	Status	PCL	PML
1	[020] SINGKAWANG TIMU	[002] SANGGAU KULOR	617202001	Tanggal belum diatur	<input checked="" type="checkbox"/>	<input checked="" type="checkbox"/>	Belum Terlaksana	Hendra SP	Endi
2	[020] SINGKAWANG TIMU	[003] BAGAK SAHWA	617202002	Tanggal belum diatur	<input checked="" type="checkbox"/>	<input checked="" type="checkbox"/>	Belum Terlaksana	Hendra SP	Endi
3	[030] SINGKAWANG UTAR	[002] NARAM	617203006	Tanggal belum diatur	<input checked="" type="checkbox"/>	<input type="checkbox"/>	Belum Terlaksana	Ridho Mullawan	Endi
4	[030] SINGKAWANG UTAR	[007] SEMELAGI KECIL	617203008	Tanggal belum diatur	<input checked="" type="checkbox"/>	<input type="checkbox"/>	Belum Terlaksana	Ridho Mullawan	Endi
5	[010] SINGKAWANG SELAT	[004] SAGATANI	617201001	Tanggal belum diatur	<input checked="" type="checkbox"/>	<input type="checkbox"/>	Belum Terlaksana	M Yamin	Harmanto
6	[010] SINGKAWANG SELAT	[004] SAGATANI	617201003	Tanggal belum diatur	<input type="checkbox"/>	<input type="checkbox"/>	Belum Terlaksana	M Yamin	Harmanto
7	[040] SINGKAWANG BARA	[004] KUALA	617204003	Tanggal belum diatur	<input type="checkbox"/>	<input type="checkbox"/>	Belum Terlaksana	Rafael Sunarli	Harmanto
8	[040] SINGKAWANG BARA	[001] RASIRAN	617204004	Tanggal belum diatur	<input type="checkbox"/>	<input type="checkbox"/>	Belum Terlaksana	Rafael Sunarli	Harmanto

Note: data yang sudah diupdate akan otomatis dihitung dan terupdate di halaman monitoring.



*Badan Pusat Statistik
Kota Singkawang*



**TERIMA
KASIH**