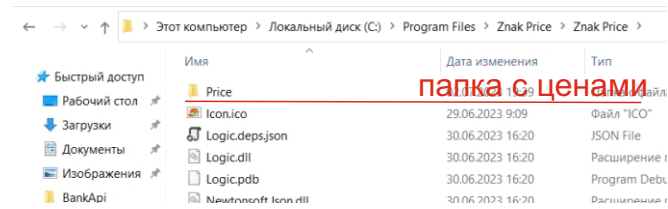
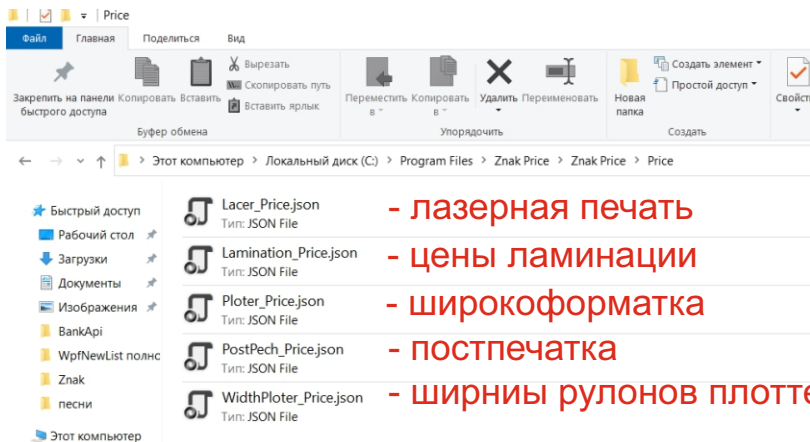


изменение цен и добавление материалов

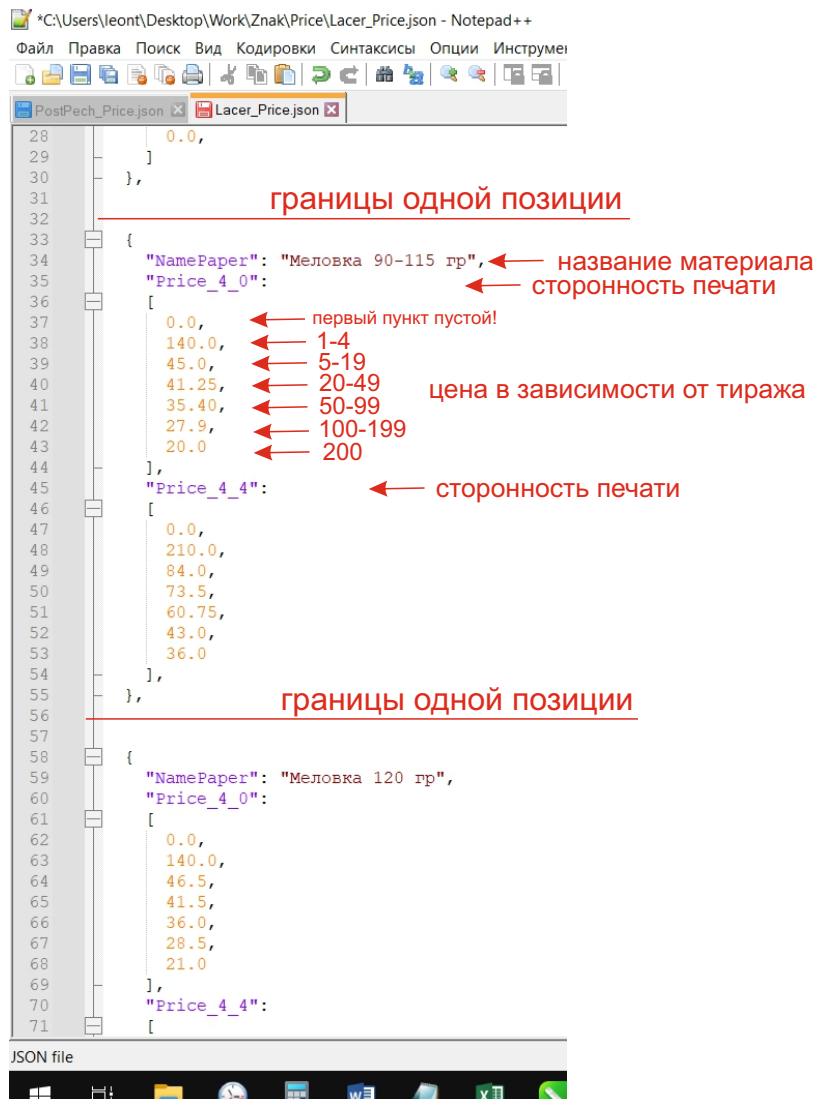
открываем папку с программой и идем в папку "Price"
перед любыми манипуляциями скопируйте папку)



внутри расположены текстовые файлы с ценами их можно открыть любым текстовым редактором, например "блокнотом", но лучше установить:
<https://notepad-plus-plus.org/downloads/>
он подсветит синтаксис кода.

Добавить позиции мы можем только в выпадающие списки, это во все кроме постпечатки.
В **постпечатке** мы можем только менять цены (она привязана к статичным элементам программы)

вот открытый файл с лазерной печатью, на его примере все и покажу



редактируя файл можно **менять цены** на все имеющиеся позиции и **добавлять новые материалы** скопировав любой из уже существующих и отредактировав его параметры.

главное не нарушить синтаксис кода (не добавлять и не удалять запятые скобки в тех местах которых они должны быть) но даже если что-то пошло не так и программа перестала запускаться то вы можете воспользоваться копией этих файлов или просто переустановить программку.

Это проще чем кажется .
Я верю у вас все получится)