

填报说明

一 运行程序



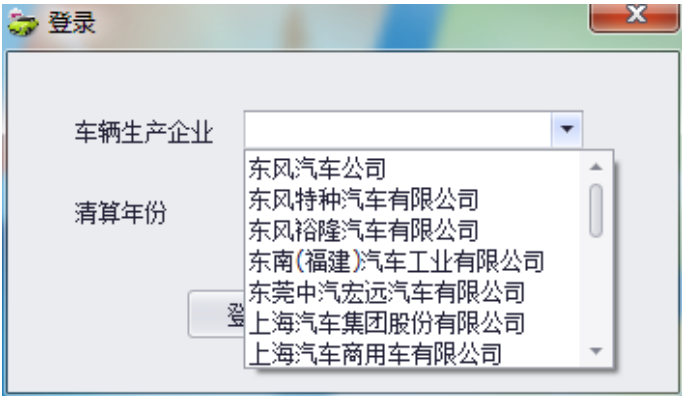
二 登录

1 车辆生产企业未存在的用户需录入车辆生产企业名称,再进入主页面:

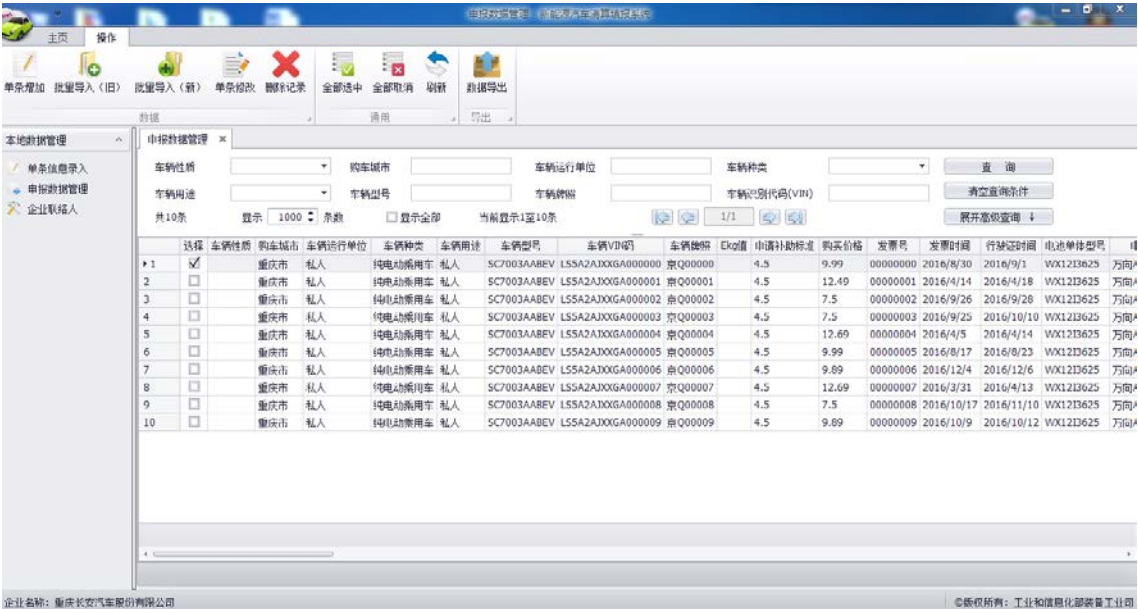


1.1 输入车辆生产企业名称，回车选择清算年份， 点击登陆系统进入主界面。

2 已经存在的车辆生产企业第一次登陆，直接从“车辆生产企业”右侧下拉列表选择企业名称，选择清算年份，然后进入主界面：



三 主界面



1 企业联络人

首次登陆系统或点击 【企业联络人】 进入联络人信息界面：

1.1 回车输入负责人姓名，填写完成后回车输入部门，依次回车输入全部信息，点击保存。格式验证不合格的通过弹窗给出相应提示信息。

1.2 格式要求

负责人

- 姓名：手动输入，要求：汉字，2-4 位；
- 部门：手动输入，要求：汉字；
- 职务：手动输入，要求：汉字；
- 电话：手动输入，要求：区号 3-4 位数字，以 0 开头，电话号码 7-8 位数字，非 0、1 开头；
- 手机：手动输入，要求：11 位数字，1 开头；
- 邮箱：手动输入，要求：包含“@”和“.”字符；

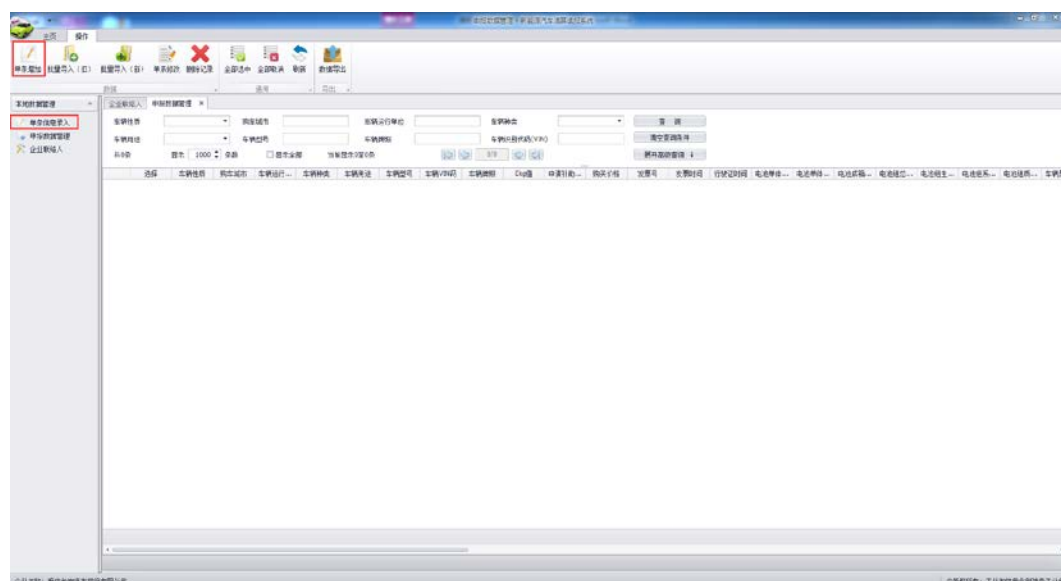
主要联系人

- 姓名：手动输入，要求：汉字，2-4 位；

- 部门：手动输入，要求：汉字；
- 职务：手动输入，要求：汉字；
- 电话：手动输入，要求：区号 3-4 位数字，以 0 开头，
电话号码 7-8 位数字，非 0、1 开头；
- 手机：手动输入，要求：11 位数字，1 开头；
- 邮箱：手动输入，要求：包含 “@” 和 “.” 字符；
- 负责人与填报人姓名、手机、邮箱不能重复；

1.3 再次登陆系统时，联络人信息会自动显示，如果需要修改直接更改后保存。

2 车辆信息录入



点击 **【单条信息录入】** 或 **【单条增加】** 进入信息录入界面：

信息录入共有三个 tab 页——车辆基本信息、车辆配置信息、车辆运行信息, 规则如下:

- (1) 选择车辆用途, 如果非私人则车辆运行单位必填
- (2) 如果私用则车辆运行单位自动变为私人且不可更改
- (3) 点击保存并新增后可以继续增加信息, 录入新车辆 VIN 码
- (4) 依次填入发票号选择发票图片后可以进行 PDF 预览
- (5) 点击保存并退出或者返回按钮均回到主页面
- (6) 格式验证不合格的通过弹窗给出相应提示信息。

*** 注: 新增记录请自查照片清晰度, 若不合格, 请重新拍摄上传。**

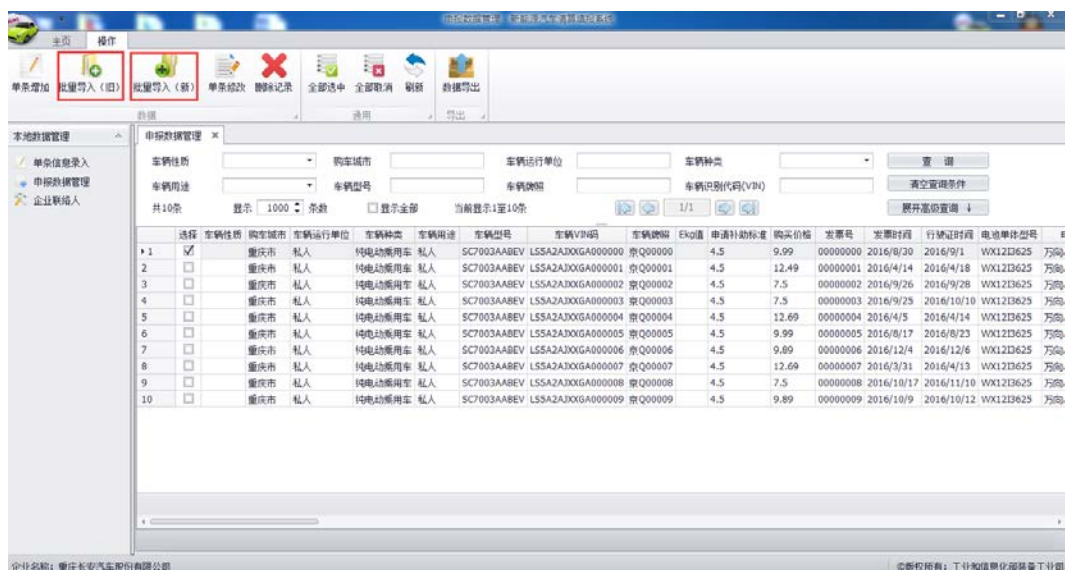
- 车辆性质: 下拉列表选择 (营运/非营运)
- 购车城市: 在下拉列表中选择省份及城市;
- 车辆种类: 下拉列表选择;
- 车辆用途: 下拉列表选择, 且与车辆种类有对应关系

- 车辆运行单位：
 - ① 车辆用途选择非私人时，手动填写，要求：汉字；
 - ② 车辆用途选择私人时，此处为：私人；
- 车辆型号：手动填写，要求：只可包含数字和字母；
- 车辆 VIN 码：手动填写，要求：17 位，只可包含数字和字母；
- 车辆牌照：首字符必须为汉字
- Ekg 值：数字，保留小数点后 4 位
- 申请补助标准：手动填写，要求：数字，小数点后最多 1 位；
- 购买价格：手动填写，要求：数字；
- 发票号：手动填写，要求：8 位数字；
- 发票时间：下拉列表选择；
- 行驶证时间：下拉列表选择；
- 电池单体型号：字符
- 电池单体生产企业：字符（若带括号为中文输入法括号）
- 电池成箱型号：字符
- 电池组总容量（KWh）：数字（小数位不限）
- 电池组生产企业：字符（若带括号为中文输入法括号）
- 电池组系统价格（万元）：数字，保留小数点后 4 位
- 质保年限（年）：数字（小数位不限）
- 车辆是否有超级电容：可选框，选择为是，不选为否
- 电容单体型号：字符
- 电容单体生产企业：字符（若带括号为中文输入法括号）

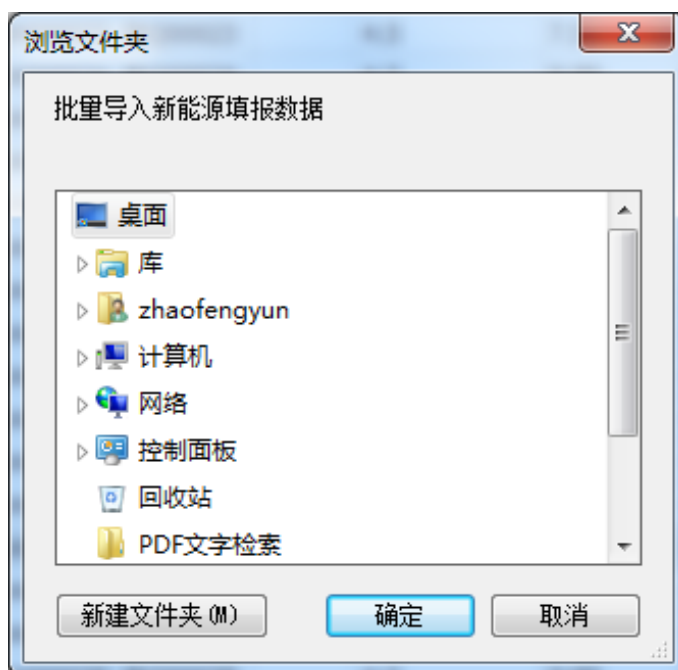
- 电容成箱型号：字符
- 电容总容量（KWh）：数字（小数位不限）
- 电容成组生产企业：字符(若带括号为中文输入法括号)
- 电容系统价格（万元）：数字，保留小数点后 4 位
- 电容质保年限（年）：数字
- 驱动电机型号：字符
- 电机额定功率（KW）：数字（小数位不限）
- 电机生产企业：字符（若带括号为中文输入法括号）
- 电机系统价格（万元）：数字，保留小数点后 4 位
- 车辆是否有驱动电机 2：可选框，选择为是，不选为否
- 车辆是否有燃料电池：可选框，选择为是，不选为否
- 型号：字符
- 额定功率：数字（小数位不限）
- 生产企业：字符（若带括号为中文输入法括号）
- 系统价格：数字，保留小数点后 4 位
- 质保年限（年）：数字（小数位不限）
- 累计行驶里程（万公里）：数字（小数位不限）
- 加油量（L）：整数
- 加气量（KG）：整数
- 加气量（L）：整数
- 加氢量（KG）：整数
- 充电量（KWh）：整数

- 车辆充满一次电能够行驶里程（公里）：数字（小数位不限）
- 车辆一次充满电所需时间（h）：数字（小数位不限）
- 最大充电功率（kW）：数字（小数位不限）
- 月均行驶里程（公里）：数字（小数位不限）
- 百公里耗电量（kWh/100km）：数字（小数位不限）
- 平均单日运行时间（h）：数字（小数位不限）
- 是否安装监控装置：可选框，选择为是，不选为否
- 监控平台运行单位：是否安装监控装置如果是，则为可填写状态；如果否，则为不可填写状态

3 批量导入



3.1 点击【批量导入（旧）】批量导入，弹出数据导入的位置选择相关（旧）格式文件进行数据导入。



导入文件要求：



- 原系统 导出的数据
- 包含有 7 个附件：4 个 Excel、2 个文件夹（包含图片-命名规范）、1 个 pdf



3.2 点击 **【批量导入（新）】** 批量导入，弹出数据导入的位置选择相关（新）格式文件进行数据导入。基本操作流程同旧格式

导入文件要求：



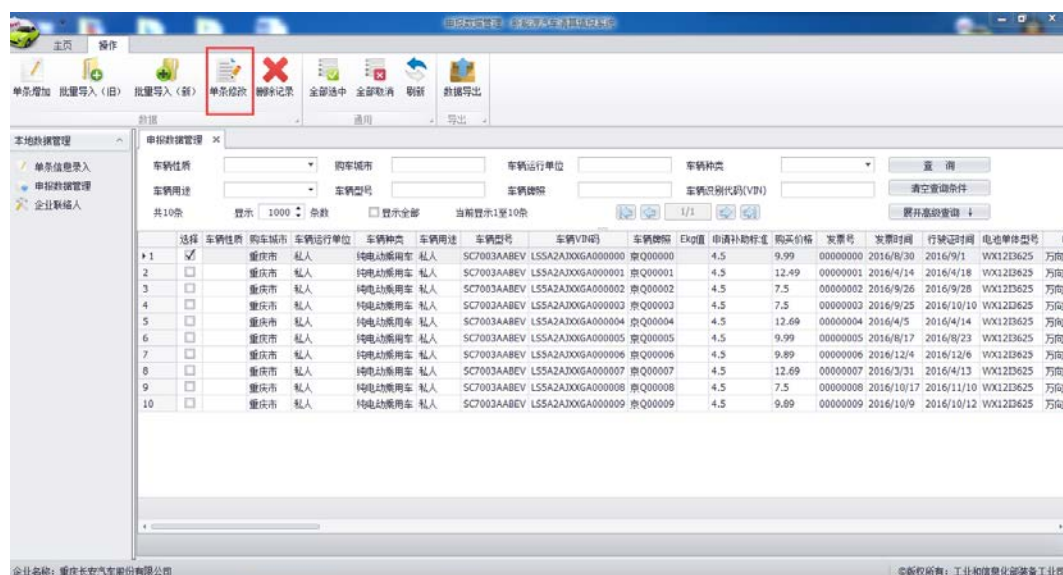
- 现系统 导出的数据

- 包含有 7 个附件：4 个 Excel、2 个文件夹（包含图片-命名规范）、1 个 pdf



* 注：多人分别填报完成后导出，然后通过该功能将不同人填报的数据汇总至一处导入，最后导出所有填报数据。

4 记录单条修改



勾选主界面列表中一条记录，点击 **【单条修改】** 进入记录修改页面：

单条修改

车辆基本信息 车辆配置信息 车辆运行信息

车辆性质: 营转非 车辆种类: 纯电动乘用车

购车省份: 天津市 购车城市: 天津市

车辆用途: 私人 车辆VIN码: LS5A2AJXXGA000282

车辆型号: CATARCADC 公告批次: 171

车辆牌照: 津CATARC Ekg值: 0.1114

购买价格(万元): 12.49 申请补助标准(万元): 4.5

发票号码: 84379799 行驶证时间: 2016/4/16

发票时间: 2016/4/14 行驶证图片: 行驶证VIN-LS5A2AJXXGA000282.jpg

发票照片: 车辆发票VIN-LS5A2AJXXGA000282.jpg

选择 PDF预览

选择 PDF预览

保存并退出 退出

可以查询选择数据,也可以更改内容后点击保存并退出则返回到主界面。

5 查询

通过下拉,模糊搜索进行条件录入点击【查询】即可显示相关查询内容。

主页 操作

单条增加 批量导入(旧) 批量导入(新) 单条修改 删除记录 全部选中 全部取消 刷新 数据导出

本地数据管理

申报数据管理

企业数据录入

申报数据管理

企业数据录入

购车城市: 重庆市

车辆运行单位:

车辆种类:

查询

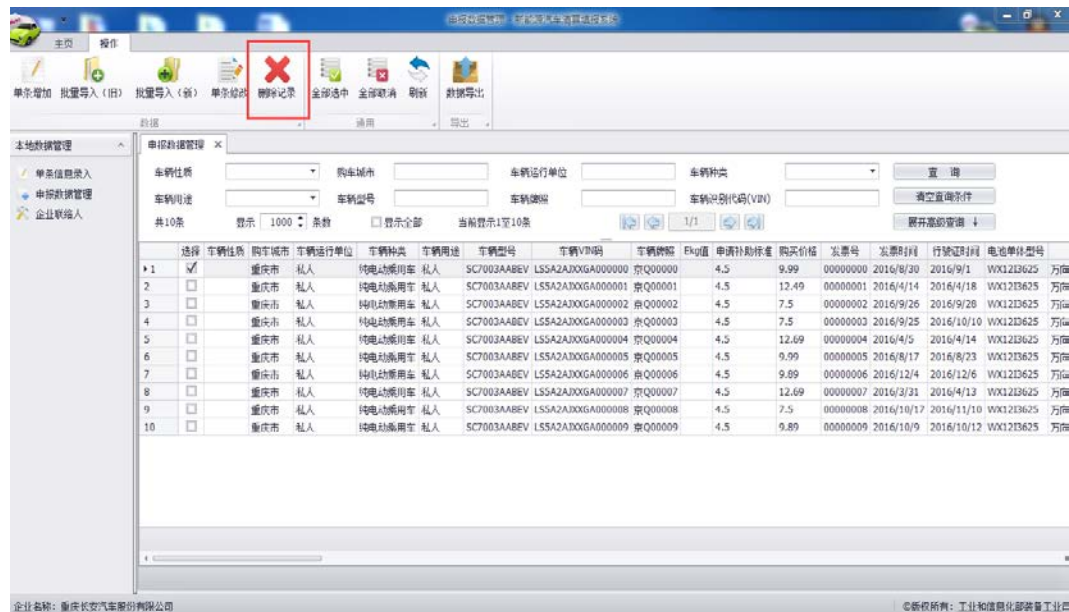
共10条 显示 1000 条数 显示全部 当前显示1至10条

| 选择 | 车辆性质 | 购车城市 | 车辆运行单位 | 车辆种类 | 车辆用途 | 车辆型号 | 车辆VIN码 | 车辆牌照 | Ekg值 | 申请补助标准 | 购买价格 | 发票号 | 发票时间 | 行驶证时间 | 电池单体型号 | 方向 |
|--------------------------|------|------|--------|------|-------------|-------------------|---------|------|-------|----------|------------|------------|-----------|-------|--------|----|
| <input type="checkbox"/> | 重庆市 | 私人 | 纯电动乘用车 | 私人 | SC7003AABEV | LS5A2AJXXGA000000 | 京Q00000 | 4.5 | 9.99 | 00000000 | 2016/8/30 | 2016/9/1 | WX12I3625 | 万向 | | |
| <input type="checkbox"/> | 重庆市 | 私人 | 纯电动乘用车 | 私人 | SC7003AABEV | LS5A2AJXXGA000001 | 京Q00001 | 4.5 | 12.49 | 00000001 | 2016/4/14 | 2016/4/18 | WX12I3625 | 万向 | | |
| <input type="checkbox"/> | 重庆市 | 私人 | 纯电动乘用车 | 私人 | SC7003AABEV | LS5A2AJXXGA000002 | 京Q00002 | 4.5 | 7.5 | 00000002 | 2016/9/26 | 2016/9/28 | WX12I3625 | 万向 | | |
| <input type="checkbox"/> | 重庆市 | 私人 | 纯电动乘用车 | 私人 | SC7003AABEV | LS5A2AJXXGA000003 | 京Q00003 | 4.5 | 7.5 | 00000003 | 2016/9/25 | 2016/10/10 | WX12I3625 | 万向 | | |
| <input type="checkbox"/> | 重庆市 | 私人 | 纯电动乘用车 | 私人 | SC7003AABEV | LS5A2AJXXGA000004 | 京Q00004 | 4.5 | 12.69 | 00000004 | 2016/4/5 | 2016/4/14 | WX12I3625 | 万向 | | |
| <input type="checkbox"/> | 重庆市 | 私人 | 纯电动乘用车 | 私人 | SC7003AABEV | LS5A2AJXXGA000005 | 京Q00005 | 4.5 | 9.99 | 00000005 | 2016/8/17 | 2016/8/23 | WX12I3625 | 万向 | | |
| <input type="checkbox"/> | 重庆市 | 私人 | 纯电动乘用车 | 私人 | SC7003AABEV | LS5A2AJXXGA000006 | 京Q00006 | 4.5 | 9.89 | 00000006 | 2016/12/4 | 2016/12/6 | WX12I3625 | 万向 | | |
| <input type="checkbox"/> | 重庆市 | 私人 | 纯电动乘用车 | 私人 | SC7003AABEV | LS5A2AJXXGA000007 | 京Q00007 | 4.5 | 12.69 | 00000007 | 2016/2/31 | 2016/4/13 | WX12I3625 | 万向 | | |
| <input type="checkbox"/> | 重庆市 | 私人 | 纯电动乘用车 | 私人 | SC7003AABEV | LS5A2AJXXGA000008 | 京Q00008 | 4.5 | 7.5 | 00000008 | 2016/10/17 | 2016/11/10 | WX12I3625 | 万向 | | |
| <input type="checkbox"/> | 重庆市 | 私人 | 纯电动乘用车 | 私人 | SC7003AABEV | LS5A2AJXXGA000009 | 京Q00009 | 4.5 | 9.89 | 00000009 | 2016/10/9 | 2016/10/12 | WX12I3625 | 万向 | | |

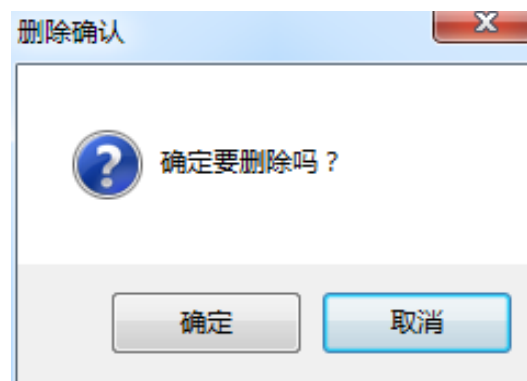
企业名称: 重庆长安汽车股份有限公司

©版权所有: 工业和信息化部装备工业司

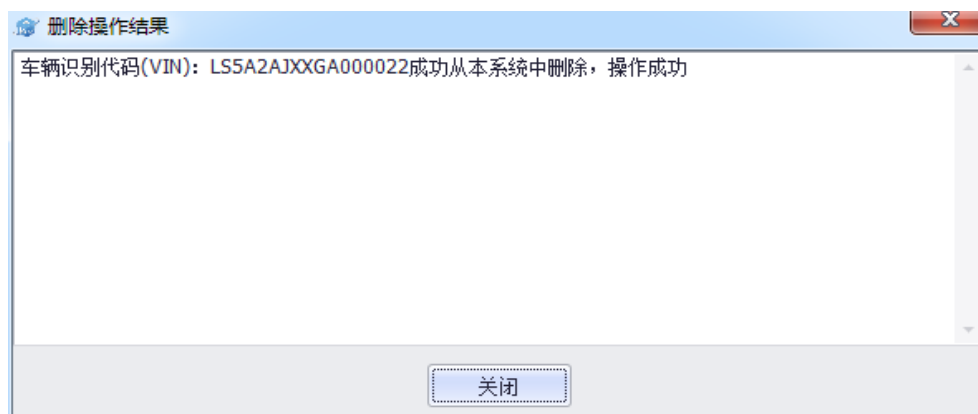
6 删除记录



勾选主界面列表中一条或多条记录，点击 **【删除记录】**，弹出提示框：



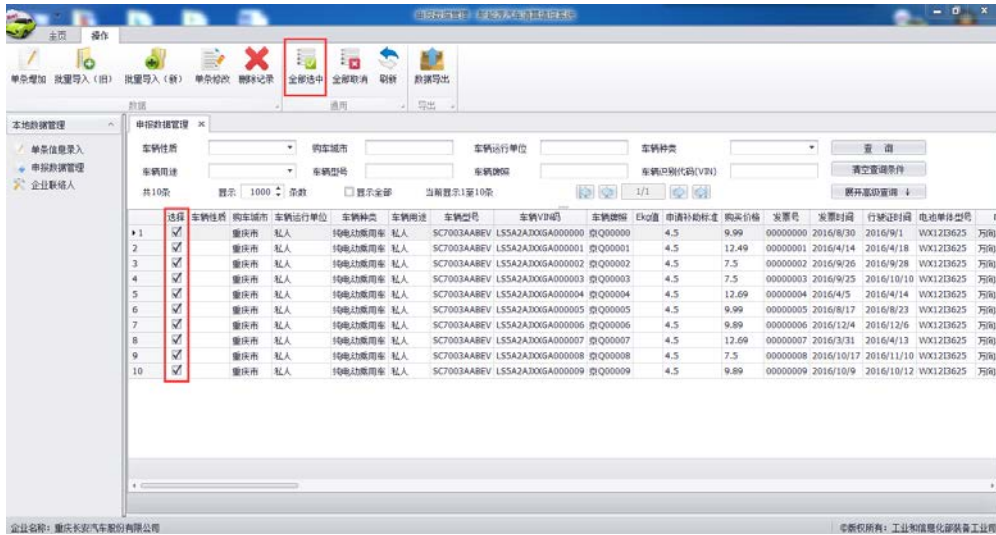
点击“确定”弹出：



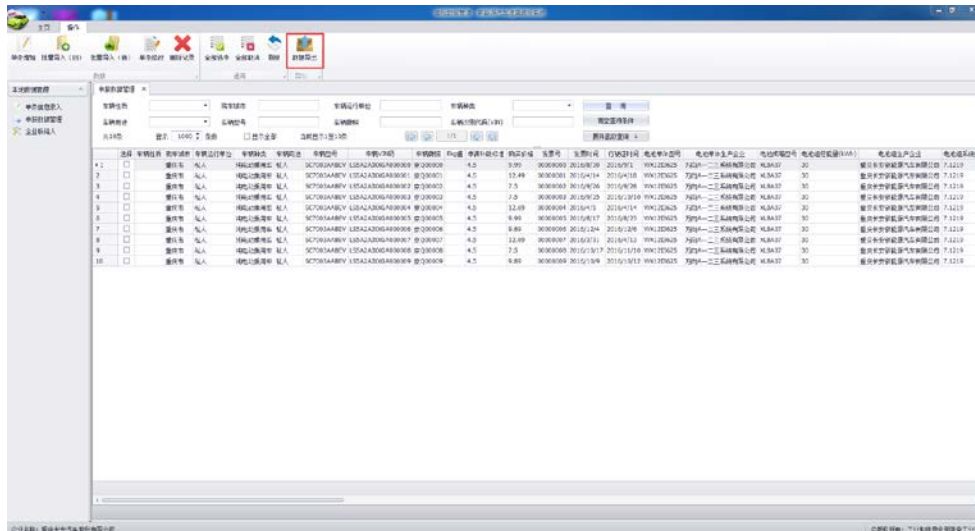
提示信息，选中信息删除；点击“取消”返回主页面。

7 全部选中/全部取消

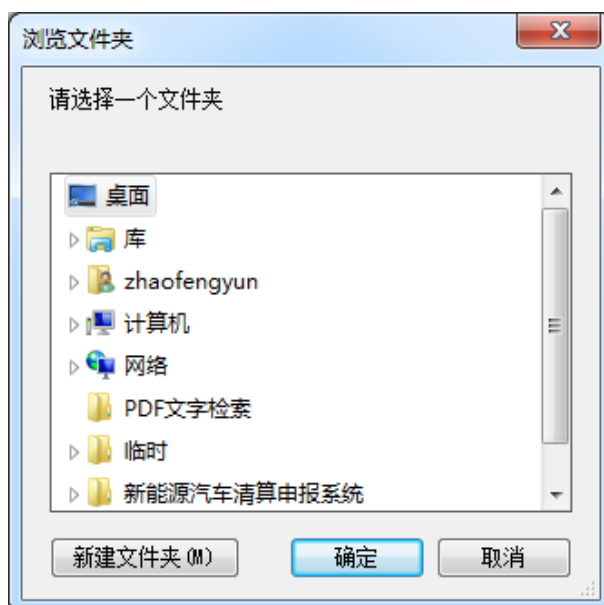
点击【全部选中】可以对下面列表信息进行选取，全部取消同理。



8 数据导出



点击【数据导出】弹出数据导出的存储位置选择界面：



选择保存路径后点击确定，导出文件夹中内容为：原图片的拷贝，
明细 EXCEL 汇总 EXCEL 和 PDF 文件

* 注：数据导出时，系统会对所有数据进行合法性校验、照片压缩等，
故会有一定的处理时间，而每台计算机的运行性能受当前 PC 的实时
环境影响，所以请耐心等待。