
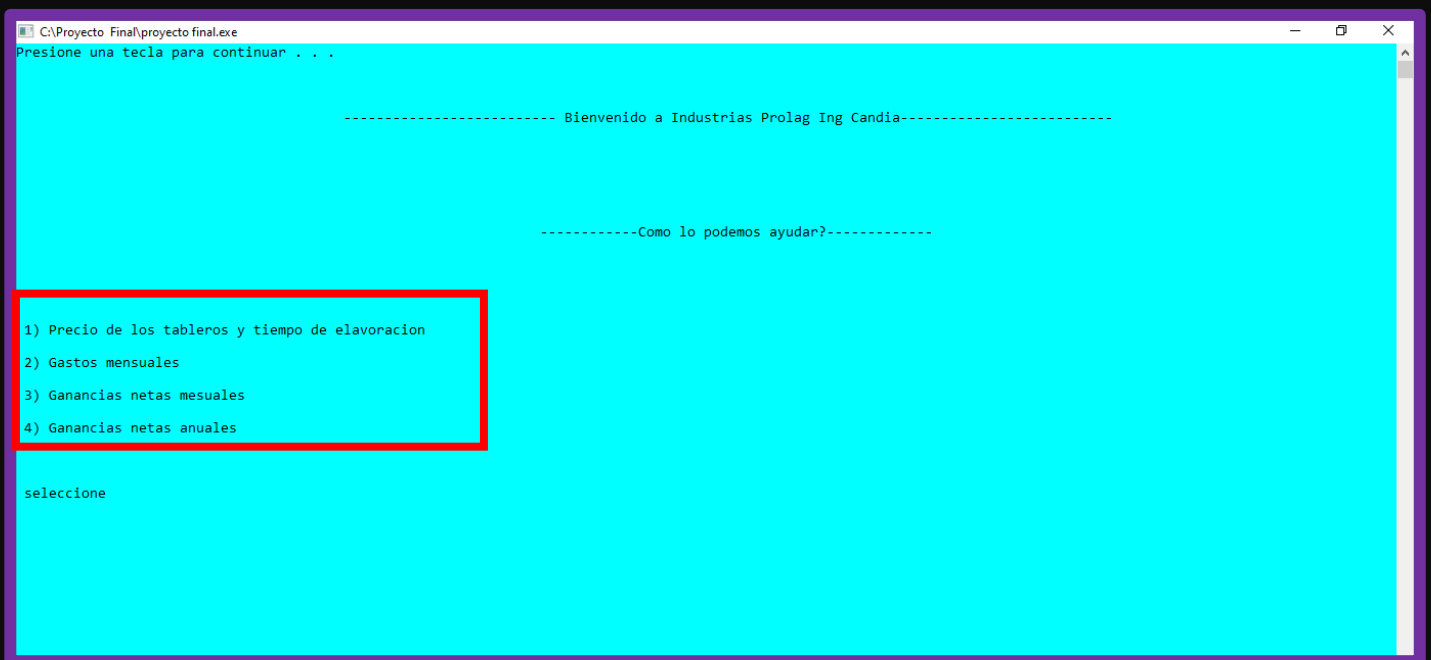


Manual de uso

1° Presione la letra "Enter" para poder usar el programa



2° A continuación se le presentara un menú donde aparecerán los programas a ejecutar .



The screenshot shows a Windows command prompt window titled "C:\Proyecto Final\proyecto final.exe". The window has a black background with white text. At the top, it says "Presione una tecla para continuar . . .". Below that, there is a separator line of dashes followed by "Bienvenido a Industrias Prolag Ing Candia". Another separator line of dashes follows, with "Como lo podemos ayudar?". Below this, there is a list of four options, each preceded by a number in parentheses: "1) Precio de los tableros y tiempo de elaboracion", "2) Gastos mensuales", "3) Ganancias netas mensuales", and "4) Ganancias netas anuales". This list is enclosed in a red rectangular box. At the bottom of the window, the word "seleccione" is displayed.

```
C:\Proyecto Final\proyecto final.exe
Presione una tecla para continuar . . .

----- Bienvenido a Industrias Prolag Ing Candia-----

-----Como lo podemos ayudar?-----

1) Precio de los tableros y tiempo de elaboracion
2) Gastos mensuales
3) Ganancias netas mensuales
4) Ganancias netas anuales

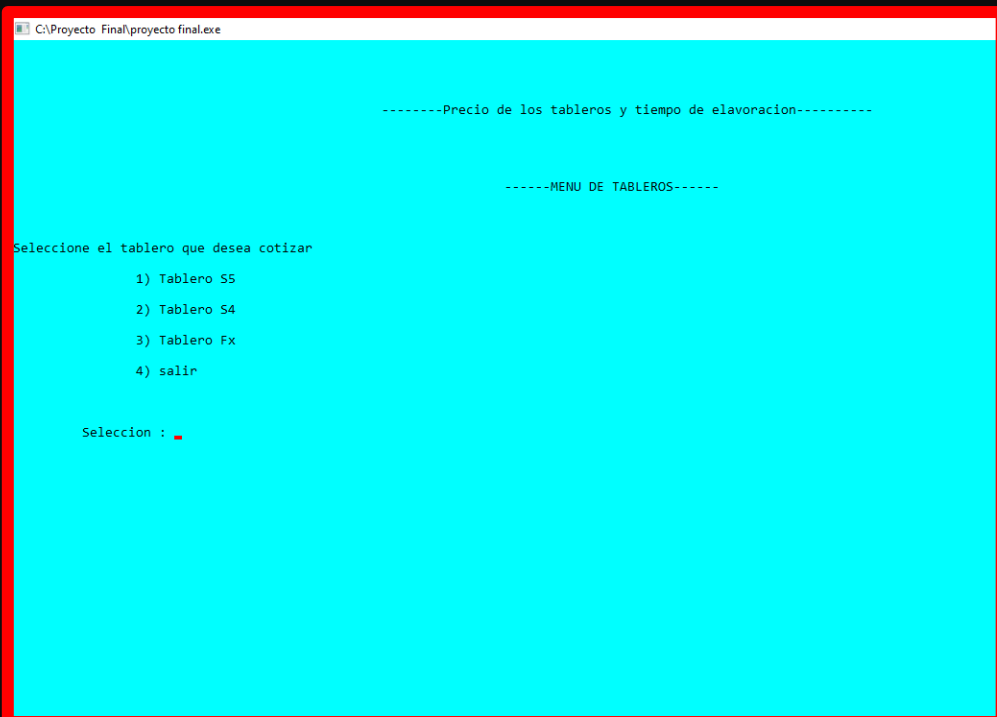
seleccione
```

3° Seleccione el programa que quiere ejecutar.

- Con la tecla "1" usted ejecutara el programa que lo ayudara con la cotización de su tablero.
- Con la tecla "2" usted ejecutara el programa que lo ayudara a conocer sus gastos mensuales
- Con la tecla "3" usted ejecutara el programa que lo ayudara a conocer sus ganancias netas mensuales.
- Con la tecla "4" usted ejecutara el programa que lo ayudara a conocer sus ganancias netas anuales

Programa para cotizar el tablero y saber e tiempo de producción.

- Con la tecla "1" cotizas el tablero S5.
- Con la tecla "2" cotizas el tablero S4.
- Con la tecla "3" cotizas el tablero Fx.



```
C:\Proyecto Final\proyecto final.exe

-----Precio de los tableros y tiempo de elaboracion-----

-----MENU DE TABLEROS-----

Seleccione el tablero que desea cotizar

1) Tablero S5
2) Tablero S4
3) Tablero Fx
4) salir

Selección : █
```

Después de tu elección se te desplegara el tiempo de producción
y el costo por llevar acabo el tablero .

Seleccion : 1

Usted ha seleccionado la cotizacion del tablero S5.

El tiempo de elaboracion de este tablero es de 7 dias

El precio promedio de este tablero es de 45,000mxn

Programa para conocer tus gastos mensuales

C:\Proyecto Final\proyecto final.exe

----- Gastos mensuales-----

*De renta mensual son \$10,000

*El salario mensual de cada trabajador es de \$4,800

*Se pagan \$30 de agua cada mes

*Se paga de luz \$700 mensuales

*Decomida se gastan \$1400 mensuales

Escriba la cantidad de trabajadores

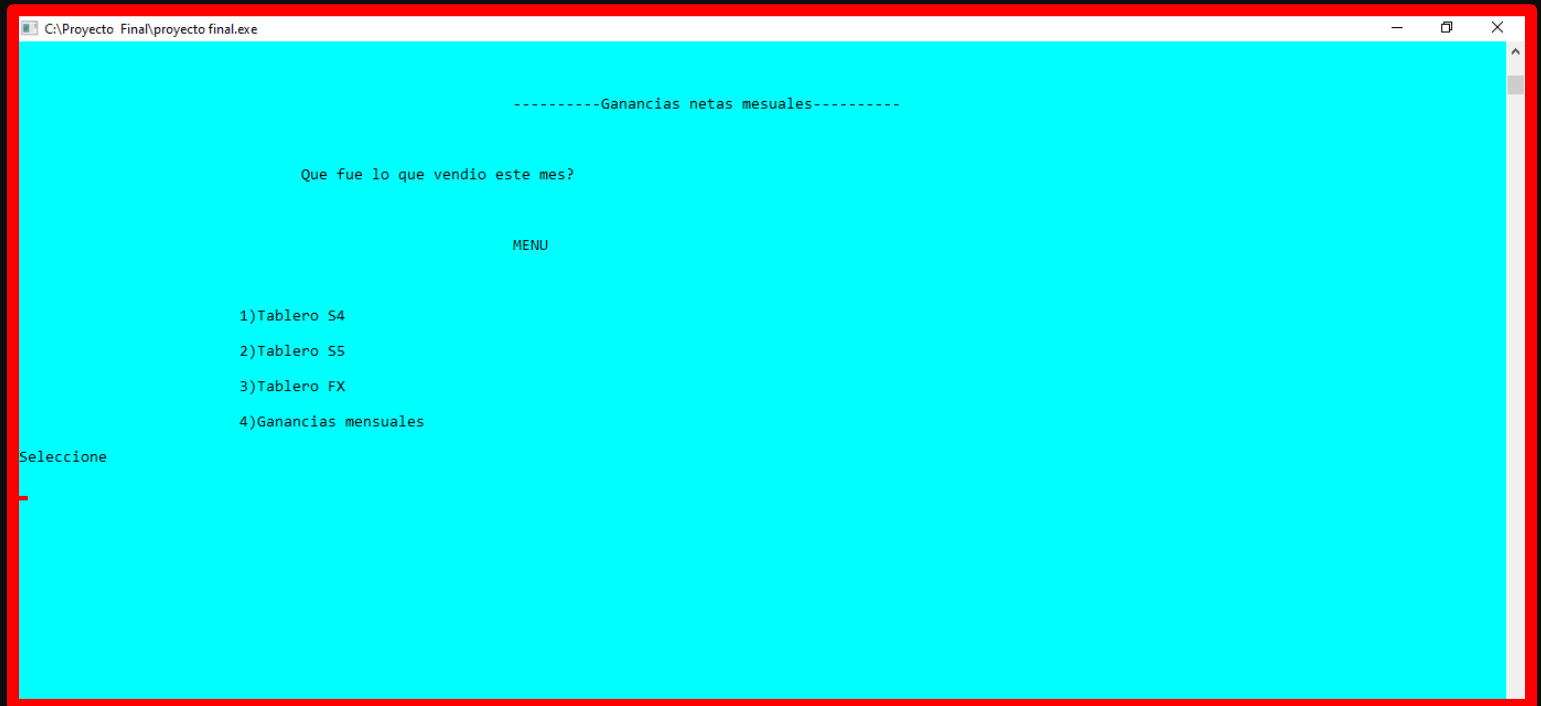
Escribe la cantidad de trabajadores que laboran en este mes y con esto obtendrás los gastos totales de este mes

Escriba la cantidad de trabajadores 4

En total de salario se pagan \$ 19200

-----Tus gastos mensuales seran de -----\$ 31330

Programa para determinar tus ganancias netas mensuales



A continuación, seleccione el tablero que vendió, posteriormente identifique cuántos de estos vendió.

```
Que fue lo que vendio este mes?

MENU

1)Tablero S4
2)Tablero S5
3)Tablero FX
4)Ganancias mensuales

Seleccione
3

Cuantos tableros fueron?      3

El precio por estos tableros es de $ 270000
```

Una vez que termine de capturar todo lo que vendió oprimirá la tecla “4” para poder calcular sus ganancias netas mensuales

```
--- Ganancias mensuales---

Dinero recaudado por ventas totales del mes $ 270038

Escriba la cantidad de trabajadores      3

--En total de salario se pagan $ 14400

--Tus gastos mensuales seran de $ 26530

----- Tus ganancias netas mensuales son de----- $ 243508
```

Programa para determinar sus ganancias netas anuales

cuántos de estos vendió.

```
C:\Proyecto Final\proyecto final.exe
4

-----Ganancias netas anuales-----

-----Para el mes numero----- 1
Que fue lo que vendio este mes?

MENU

Los tableros que no vendio favor de seleccionarlos y marcar un 0 porfavor

1)Tablero S4
2)Tablero S5
3)Tablero FX
4)Ganancias mensuales

Seleccione
```

A continuación, seleccione el tablero que vendió, posteriormente identifique cuántos de estos vendió.

Si solo vendió un tipo de tablero favor de ponerle un 0 a los otros 2

C:\Proyecto Final\proyecto final.exe

MENU

Los tableros que no vendio favor de seleccionarlos y marcar un 0 porfavor

1)Tablero S4
2)Tablero S5
3)Tablero FX
4)Ganancias mensuales

Seleccione

3

Cuantos tableros fueron?1

El precio por estos tableros es de \$ 90000

Que fue lo que vendio este mes?

MENU

Los tableros que no vendio favor de seleccionarlos y marcar un 0 porfavor

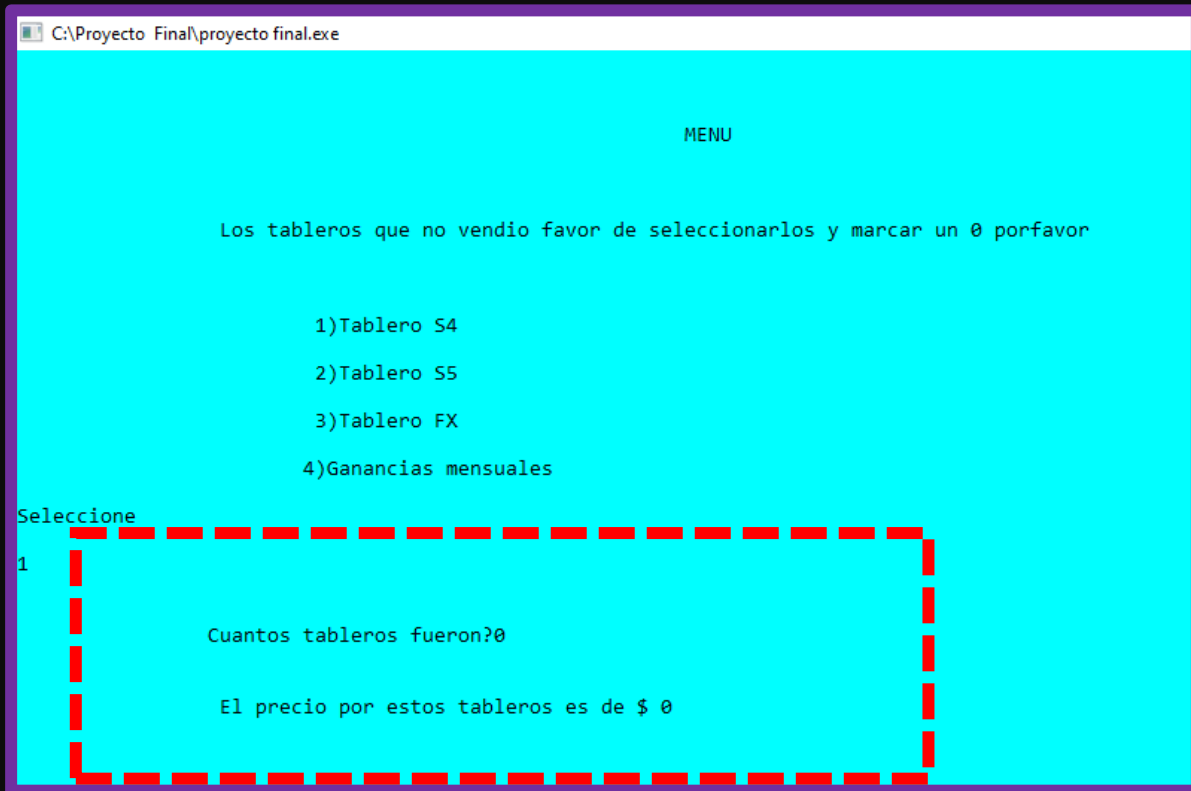
1)Tablero S4
2)Tablero S5
3)Tablero FX
4)Ganancias mensuales

Seleccione

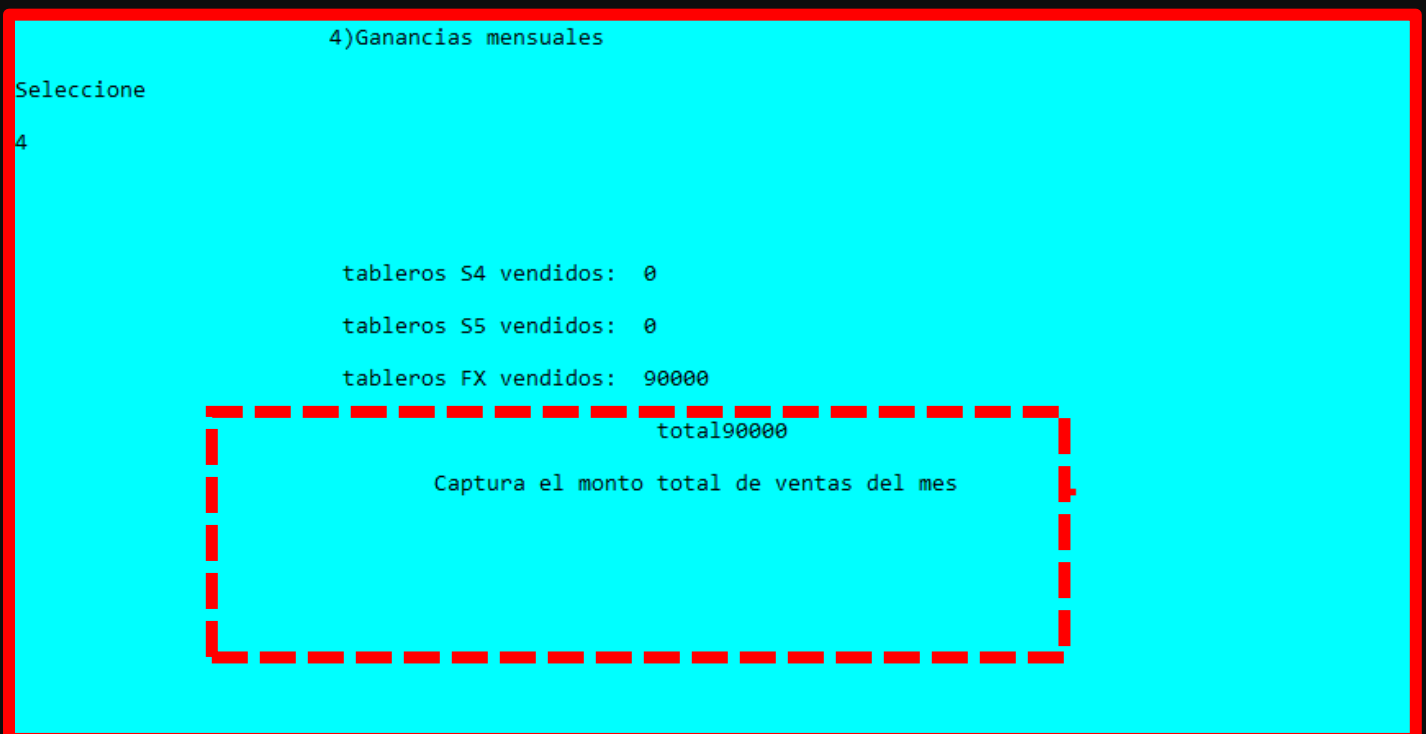
2

Cuantos tableros fueron?0

El precio por estos tableros es de \$ 0



En este ejemplo solo se vendió un solo tablero por lo cual tuvimos que capturar los otros dos con 0, en el recuadro de abajo podremos ver la cantidad de dinero recaudado por la venta



A continuación, tendrás que capturar el total de ventas del mes, los gastos mensuales y las ganancias del mes

tableros S4 vendidos: 0

tableros S5 vendidos: 0

tableros FX vendidos: 90000

total90000

Captura el monto total de ventas del mes 90000

Tus gastos mensuales seran de \$ 26530

Captura el monto de gastos mensuales 26530

Tus ganancias netas de este mes son 63470

Tus ganancias netas de este mes son 63470

captura las ganancias del mes 63470

Hará este mismo procedimiento mes con mes hasta el mes número 12 , una vez llegando a este mes se le imprimirá sus ganancias netas anuales