



Nome: \_\_\_\_\_

Data: \_\_\_\_\_

- A prova é individual.
- É permitido utilizar material para consulta **sem acessar a Internet**. Esse material é pessoal e intransferível.
- Quando finalizar a prova, ainda sem acessar a Internet, chame o professor.
- Leia os enunciados com atenção. Boa PROVA! 😊

A avaliação consiste em conseguir produzir, com as linguagens HTML e CSS, o site abaixo apresentado, de modo que ele seja responsivo, semanticamente adequado e utilizando as melhores práticas dessas linguagens.

1. Inicialmente, crie um layout responsivo conforme a imagem abaixo:

### Disposições gerais:

Espaçamento entre blocos: 10px

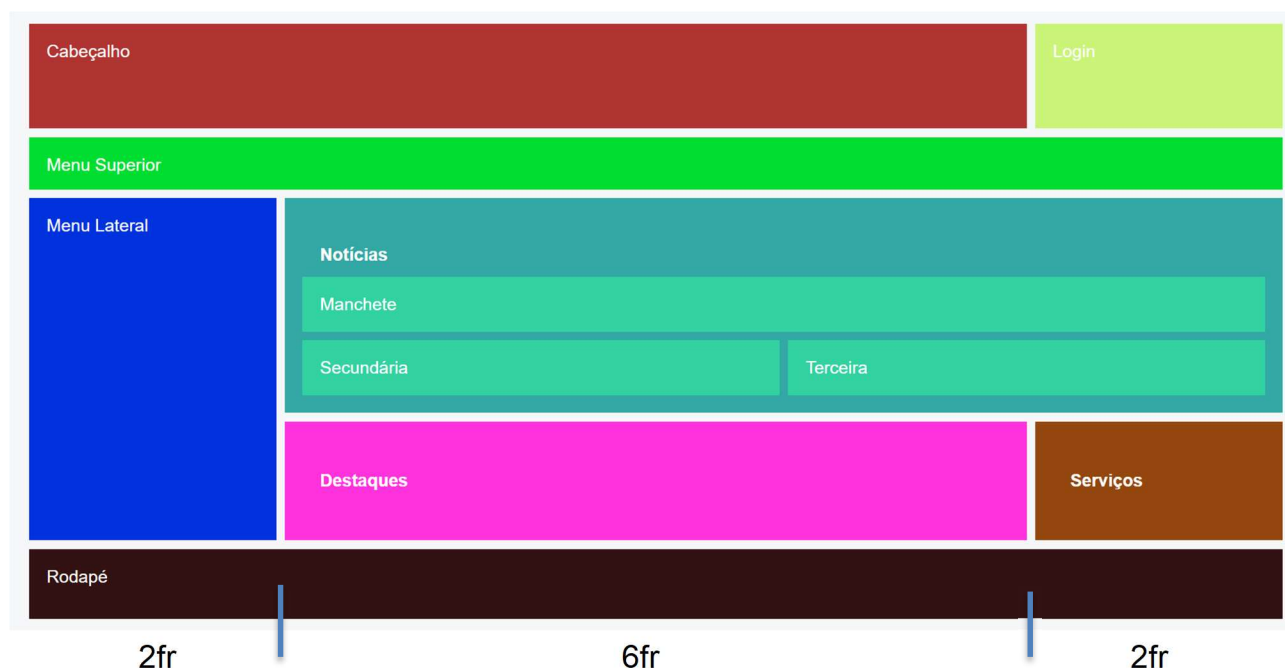
Dimensões do site: 100% da largura de tela, com barra de rolagem vertical conforme necessidade

Cor de fundo do site: #f5f7f8


### Resoluções de mais de 1024px;

Cabeçalho com altura de 120px

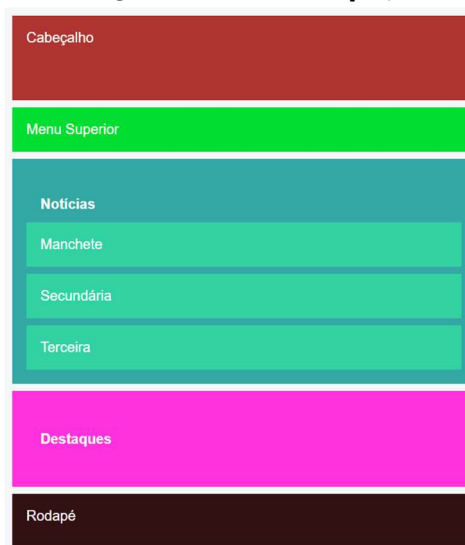
Rodapé com altura de 80px



## Resoluções entre 1024px e 768px:



## Resoluções de até 768px;



\*Note que as áreas de Menu Lateral e Serviços não são mostradas nesta faixa de resolução

## 2. Nessa estrutura básica, adapte o seguinte conteúdo, conforme imagens:

**INSTITUTO FEDERAL  
DE EDUCAÇÃO, CIÊNCIA E TECNOLOGIA**  
Sul-rio-grandense

Intranet

login:

senha:

Acesso à informação | Dados Abertos | Consulta de Processos | Auditoria Interna | Comunicação | Ouvidoria | Fale Conosco | Contatos

Instituição  
Ensino  
Pesquisa  
Extensão  
Polos e campus  
Espaço do estudante  
Espaço do servidor

### Notícias

Passeio Ciclístico em comemoração ao aniversário do campus Charqueadas

Lorem ipsum dolor sit amet, consectetur adipiscing elit, sed do eiusmod tempor incididunt ut labore et dolore magna aliqua. Ut enim ad minim veniam, quis nostrud exercitation ullamco laboris nisi ut aliquip ex ea commodo consequat. Duis aute irure dolor in reprehenderit in voluptate velit esse cillum dolore eu fugiat nulla pariatur. Excepteur sint occaecat cupidatat non proident, sunt in culpa qui officia deserunt mollit anim id est laborum.

Bate-papo sobre vitamina D

Lorem ipsum dolor sit amet, consectetur adipiscing elit, sed do eiusmod tempor incididunt ut labore et dolore magna aliqua. Ut enim ad minim veniam, quis nostrud exercitation ullamco laboris nisi ut aliquip ex ea commodo consequat. Duis aute irure dolor in reprehenderit in voluptate velit esse cillum dolore eu fugiat nulla pariatur. Excepteur sint occaecat cupidatat non proident, sunt in culpa qui officia deserunt mollit anim id est laborum.

Problemas na central telefônica

Lorem ipsum dolor sit amet, consectetur adipiscing elit, sed do eiusmod tempor incididunt ut labore et dolore magna aliqua. Ut enim ad minim veniam, quis nostrud exercitation ullamco laboris nisi ut aliquip ex ea commodo consequat. Duis aute irure dolor in reprehenderit in voluptate velit esse cillum dolore eu fugiat nulla pariatur. Excepteur sint occaecat cupidatat non proident, sunt in culpa qui officia deserunt mollit anim id est laborum.

### Destaques

**Biblioteca**  
Consulta do acervo

**SUAP**  
Acesso ao sistema

**Moodle**  
Acesso ao sistema

**Intranet**  
Acesso restrito

**MOCITEC**

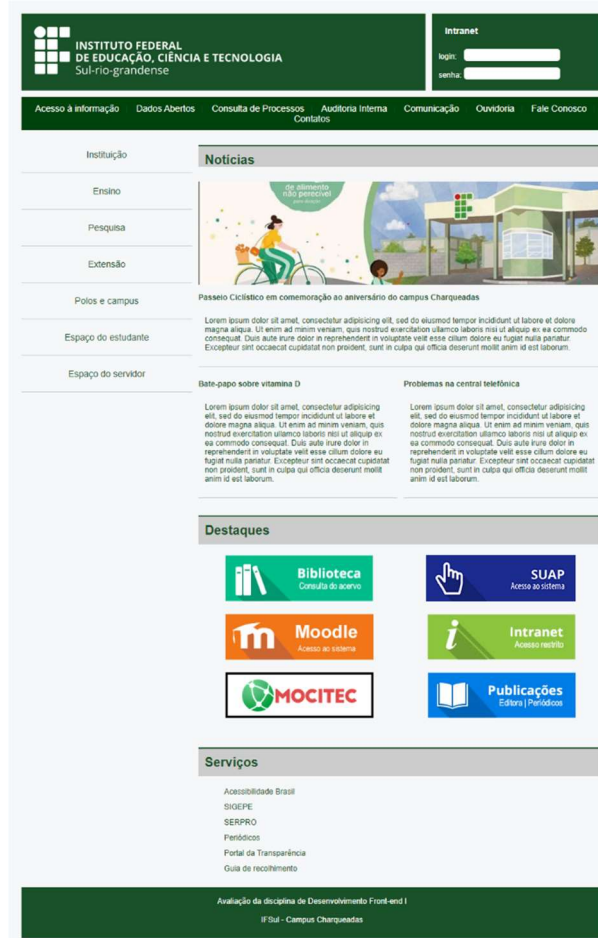
**Publicações**  
Editora | Periódicos

### Serviços

Acessibilidade Brasil  
SIGEP  
SERPRO  
Periódicos  
Portal da Transparência  
Guia de recolhimento

Avaliação da disciplina de Desenvolvimento Front-end I  
IFSul - Campus Charqueadas

## Resoluções entre 1024px e 768px:



## Resoluções até 768px:



## Observações adicionais:

O verde utilizado como cor de fundo e cor de fonte é obtido com o código #195128, exceto no menu superior, onde ele apresenta cor #00420c.

As bordas inferiores no menu lateral, bem como o fundo cinza dos títulos é obtido com #ccc.

O espaçamento do elemento até a borda é de 30px, bem como o espaçamento até o próximo item é de 30px.

As áreas de Menu Lateral e Serviços não são mostradas nesta faixa de resolução.

**Pesos:**

Layout geral/Responsividade das áreas principais (Conseguir delimitar as áreas conforme exposto 3 nas imagens iniciais): [3,0]

Layout geral/Responsividade das áreas internas a área **notícia**, a saber, **manchete**, **secundaria** e **terceira** (Conseguir delimitar as áreas conforme exposto 3 nas imagens iniciais): [1,5]

Uso semanticamente adequado dos elementos HTML: [0,5]

Conseguir fazer com que as imagens da área **destaque** se reorganizem conforme espaço reservado para essa área [0,5]

Conteúdo do cabeçalho [0,5]

Correta criação do formulário de login [1,0]

Conteúdo do menu superior [0,5]

Conteúdo do menu lateral [0,8]

Conteúdo de Notícias [1,0]

Conteúdo de destaques [0,5]

Conteúdo de serviços [0,7]

Conteúdo do rodapé [0,5]