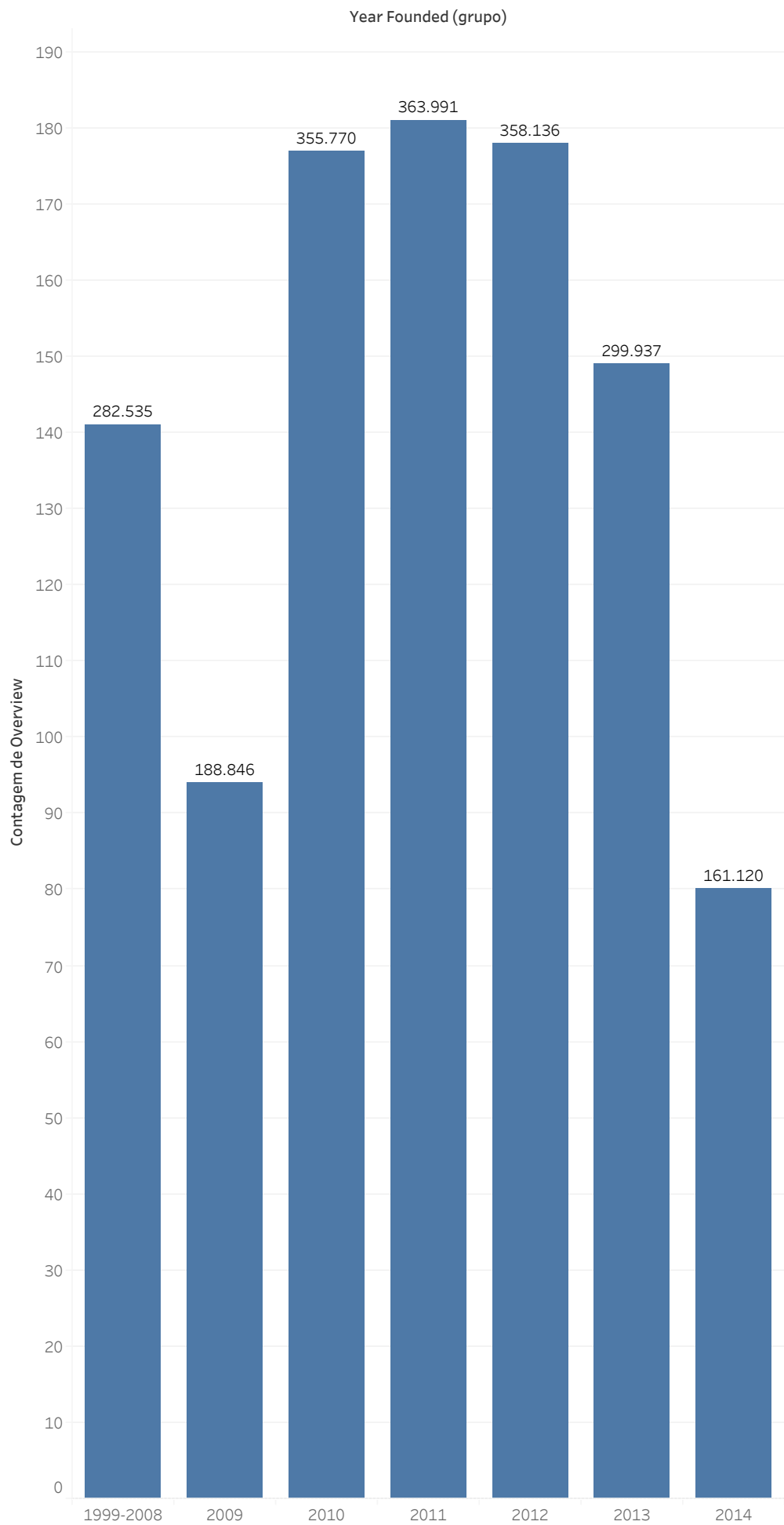
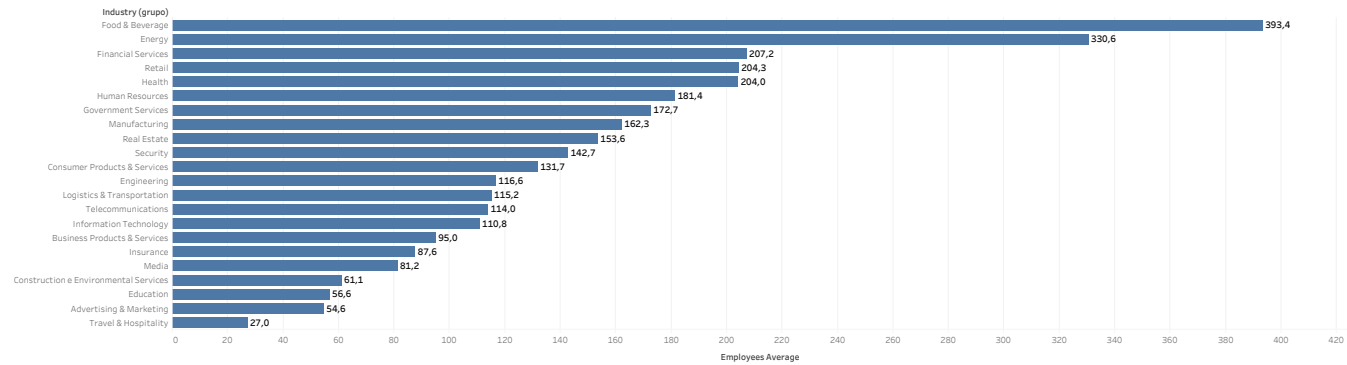


Startups Founded by Years



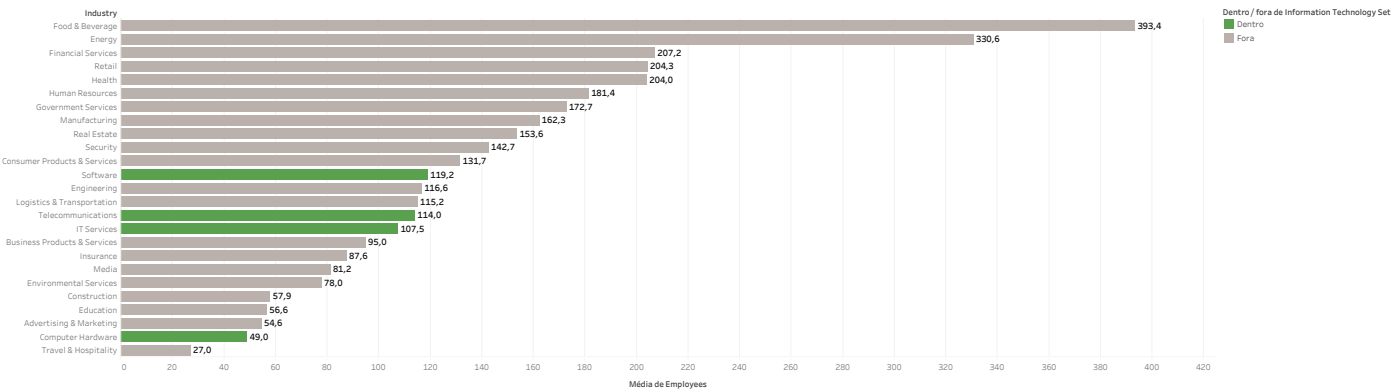
Contagem de Overview para cada Year Founded (grupo). As marcas são rotuladas por soma de Year Founded.

Number of Employees by Industry Groups



Média de Employees para cada Industry (grupo). As marcas são rotuladas por média de Employees.

Industries Sets



Média de Employees para cada Industry. A cor mostra detalhes sobre Dentro / fora de Information Technology Set. As marcas são rotuladas por média de Employees.

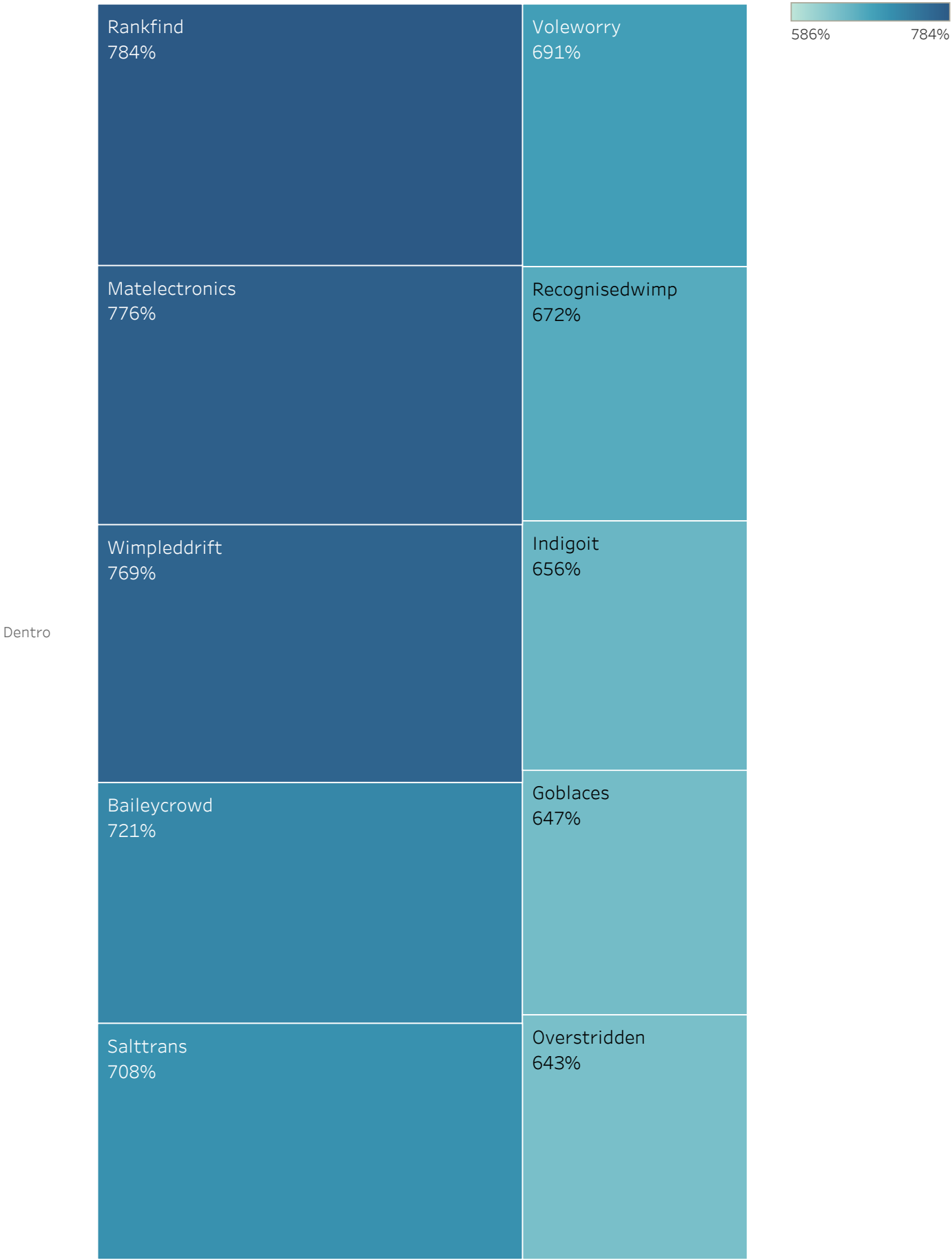
Top 28 by Growth

Startup		2015 Growth %	
Rankfind	784%	<div><div></div></div>	
Matelectronics	776%	586%	784%
Wimpleddrift	769%		
Baileycrowd	721%		
Salttrans	708%		
Voleworry	691%		
Recognisedwimp	672%		
Indigoit	656%		
Goblaces	647%		
Overstridden	643%		
Oilyrhyolite	641%		
Glaciertolerant	640%		
Allowuntidy	629%		
Messrs	628%		
Factsworldcup	626%		
Zun-Ex	622%		
Quadice	620%		
Goldenware	617%		
Calmbus	611%		
Appaloosasmiling	598%		
Hot-Electrics	595%		
Placehospitable	595%		
Fooljuicer	594%		
Gogotax	593%		
Biotain	591%		
Cityace	591%		
Zumma-Lane	591%		
Zathtechi	586%		

Soma de 2015 Growth %
dividido por Startup. A cor
mostra soma de 2015 Growth
%. As marcas são rotuladas
por soma de 2015 Growth
%.Os dados estão filtrados em
Top Startups, que mantém 28
membros.

Top 10 Startups Treemap

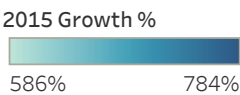
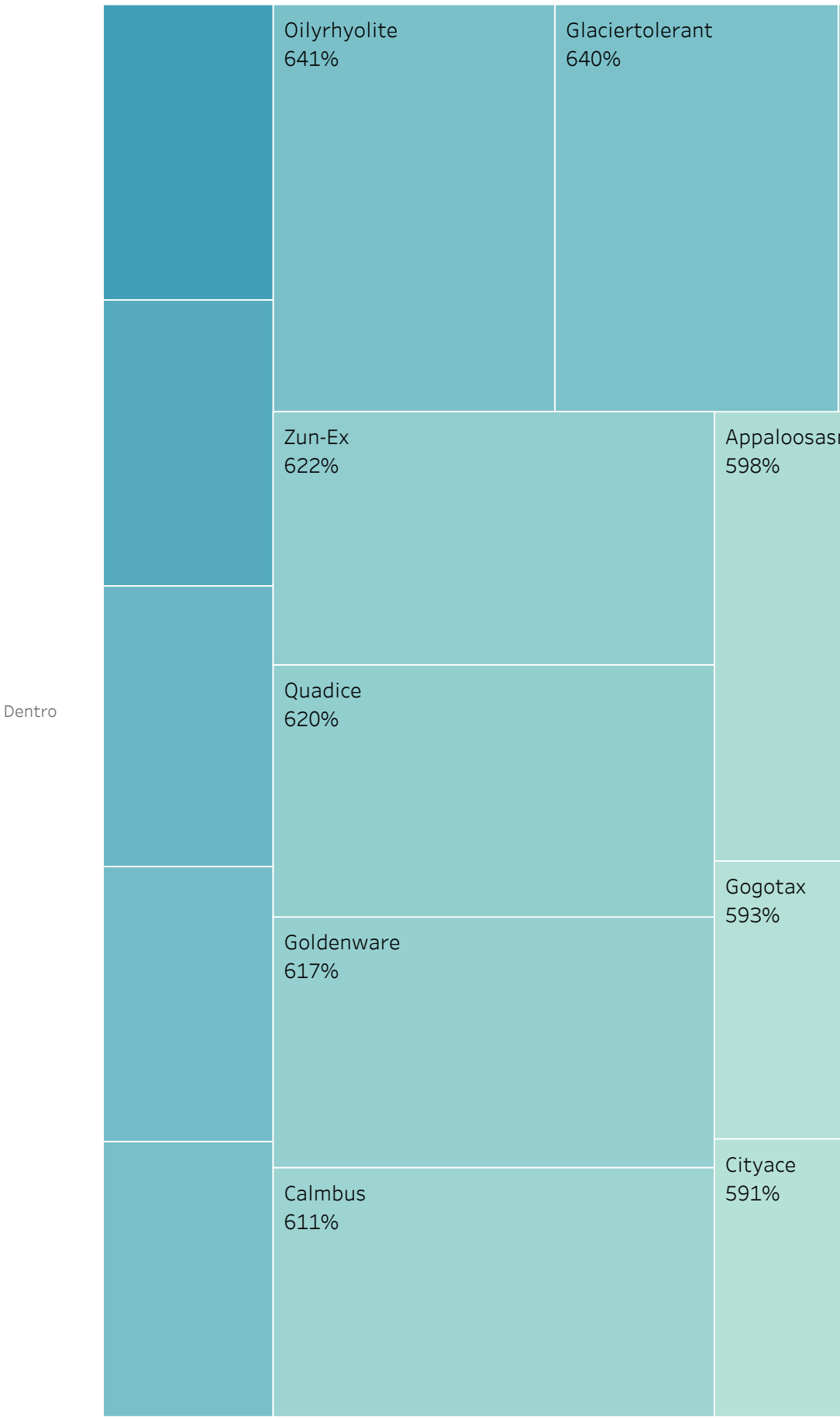
Dentro / for..



Startupesoma de 2015 Growth % dividido por Dentro / fora de Top Startups. A cor mostra soma de 2015 Growth %. O tamanho mostra soma de 2015 Growth %. As marcas são rotuladas por Startupesoma de 2015 Growth %. Detalhes são mostrados para IDeStartup.Os dados estão filtrados em Top Startups, que mantém 28 membros.

Top 10 Startups Treemap

Dentro / for..



Startupesoma de 2015 Growth % dividido por Dentro / fora de Top Startups. A cor mostra soma de 2015 Growth %. O tamanho mostra soma de 2015 Growth %. As marcas são rotuladas por Startupesoma de 2015 Growth %. Detalhes são mostrados para IDeStartup. Os dados estão filtrados em Top Startups, que mantém 28 membros.

Top 10 Startups Treemap

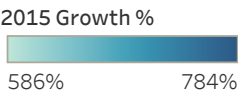
Dentro / for..




Startupesoma de 2015 Growth % dividido por Dentro / fora de Top Startups. A cor mostra soma de 2015 Growth %. O tamanho mostra soma de 2015 Growth %. As marcas são rotuladas por Startupesoma de 2015 Growth %. Detalhes são mostrados para IDeStartup.Os dados estão filtrados em Top Startups, que mantém 28 membros.

Top 10 Startups Treemap

Dentro / for..

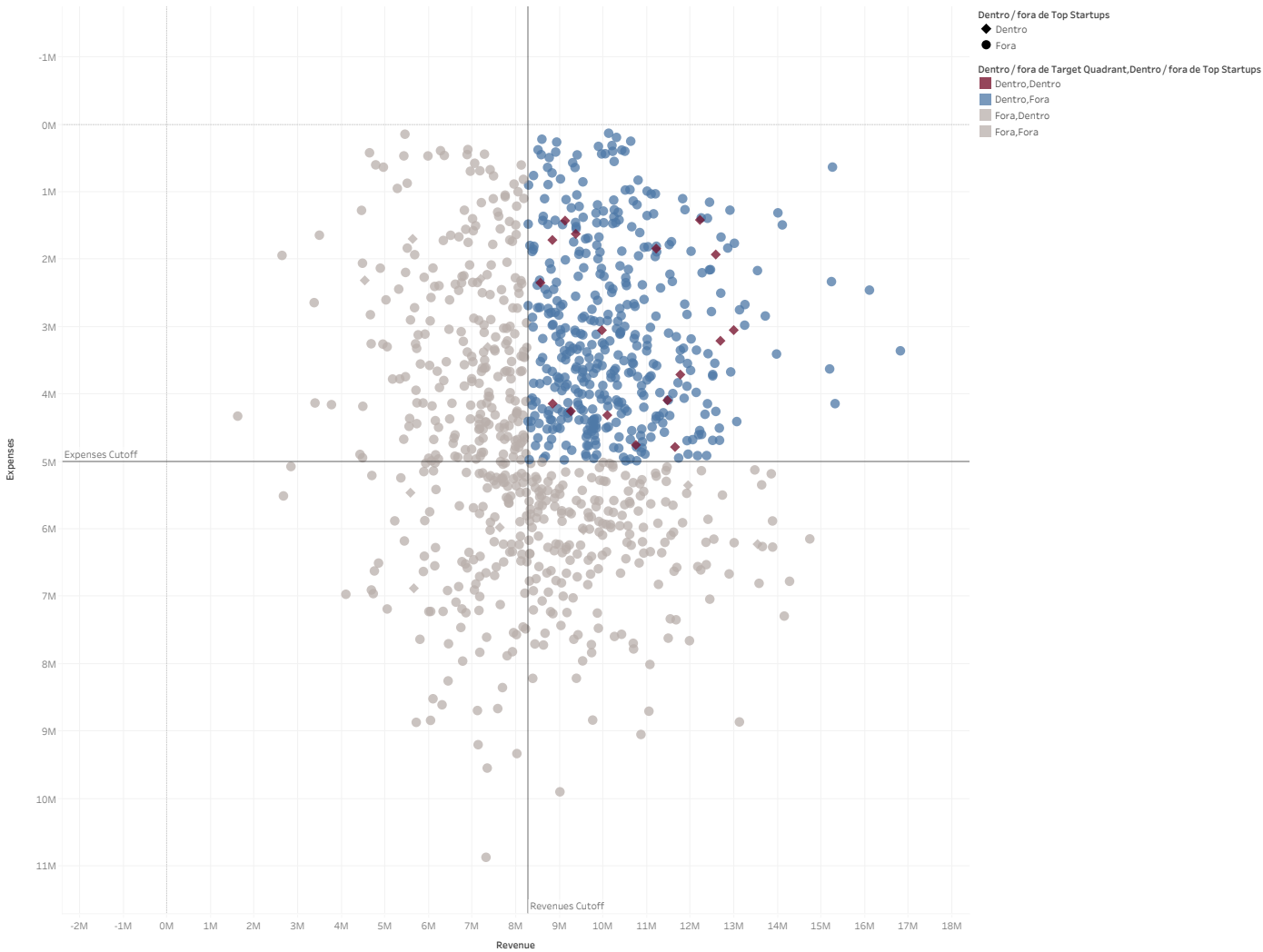


Dentro



Startupesoma de 2015 Growth % dividido por Dentro / fora de Top Startups. A cor mostra soma de 2015 Growth %. O tamanho mostra soma de 2015 Growth %. As marcas são rotuladas por Startupesoma de 2015 Growth %. Detalhes são mostrados para IDeStartup.Os dados estão filtrados em Top Startups, que mantém 28 membros.

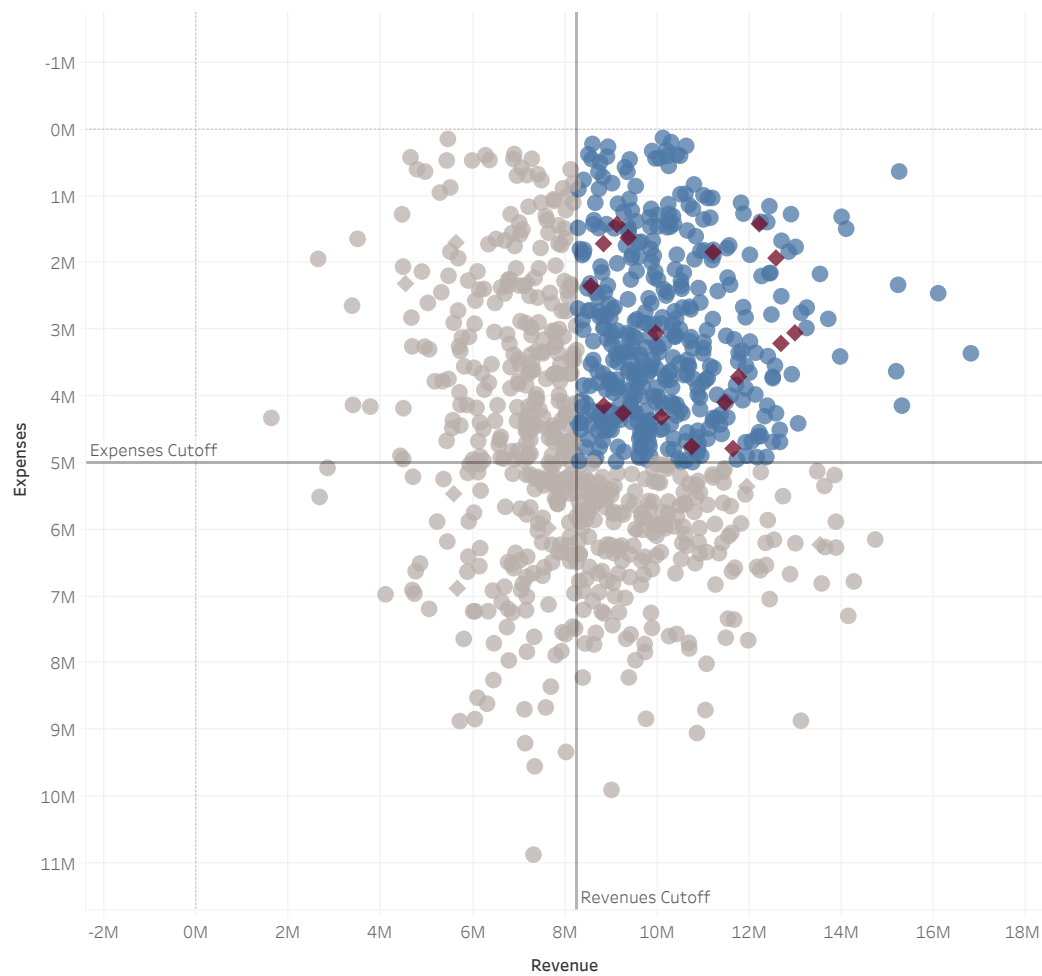
Target Quadrant - Scatter Plot



Soma de 2015 Revenue vs. soma de 2015 Expenses. A cor mostra detalhes sobre Dentro / fora de Target QuadranteDentro / fora de Top Startups. A forma mostra detalhes sobre Dentro / fora de Top Startups. Detalhes são mostrados para várias dimensões.

The Startup Quadrant

Target Quadrant - Scatter Plot



Top 28 by Growth

Startup	
Rankfind	784%
Matelectronics	776%
Wimpleddrift	769%
Baileycrowd	721%
Salttrans	708%
Voleworry	691%
Recognisedwimp	672%
Indigoit	656%
Goblaces	647%
Overstridden	643%
Oilyrhyolite	641%
Glaciertolerant	640%
Allowuntidy	629%
Messrs	628%
Factsworldcup	626%
Zun-Ex	622%
Quadice	620%
Goldenware	617%
Calmbus	611%
Appaloosasmiling	598%
Hot-Electrics	595%
Placehospitable	595%
Fooljuicer	594%
Gogotax	593%