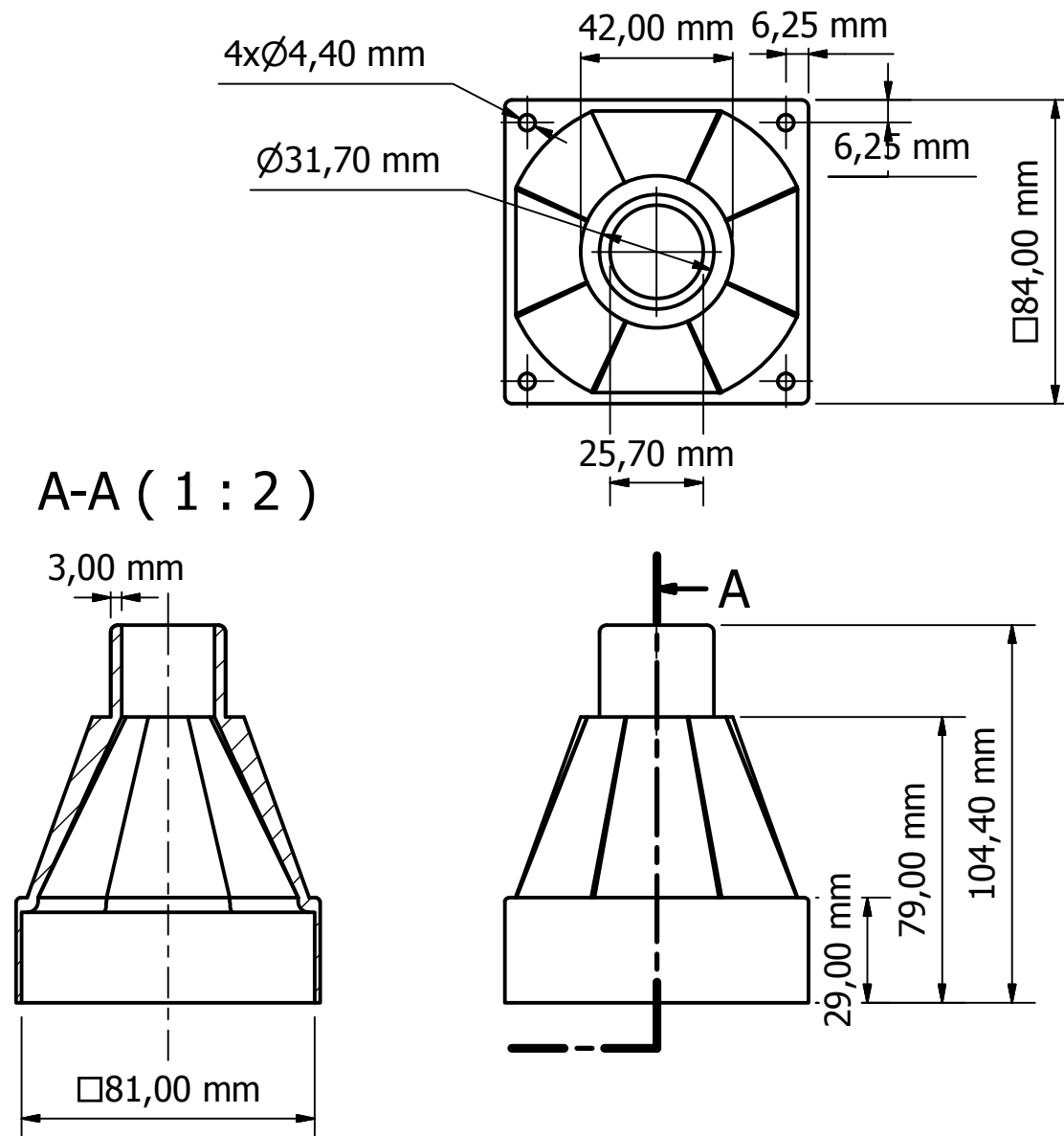
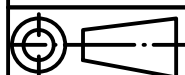


LISTA DE PIEZAS LEVITADOR NEUMATICO - CTRL			
ELEMENTO	CTDAD	Nº DE PIEZA	DESCRIPCIÓN
15	1	Abrazadera 1-1/2"	
14	4	Tuerca de incrustar en 1/4"	
13	4	Tuerca 3/16"	
12	4	Tornillo 3/16"x2-1/2"	
11	8	Tuerca zincada en 1/4"	
10	4	Tuerca mariposa 1/4"	
9	1	SensorCJM CU530	VL53X0
8	1	SoporteSensor	Impresión en PLA
7	4	Resorte	
6	1	TrnllloSinFin	Tornillo sin fin zincado en 1/4"
5	1	TablaSoporte2	Madera
4	1	TablaSoporte1	Madera
3	1	TolvaReductora	Impresión en PLA
2	1	Tubo Acrílico D=4cm	
1	1	fan 80mmx80mmx20mm	

UNIVERSIDAD NACIONAL DE COLOMBIA - SEDE BOGOTÁ					
	Diseño de		Proyecto		
	LEONARDO FABIO MERCADO BENÍTEZ		LEVITADOR NEUMATICO - CTRL		
	Fecha	Escala	Nombre Pieza	No Pieza	Hoja
	06/10/2019	1 : 7	PLANO DE ENSAMB	-0-	1 / 5



UNIVERSIDAD NACIONAL DE COLOMBIA - SEDE BOGOTÁ



Diseño de
LEONARDO FABIO MERCADO BENÍTEZ

Proyecto
LEVITADOR NEUMATICO - CTRL

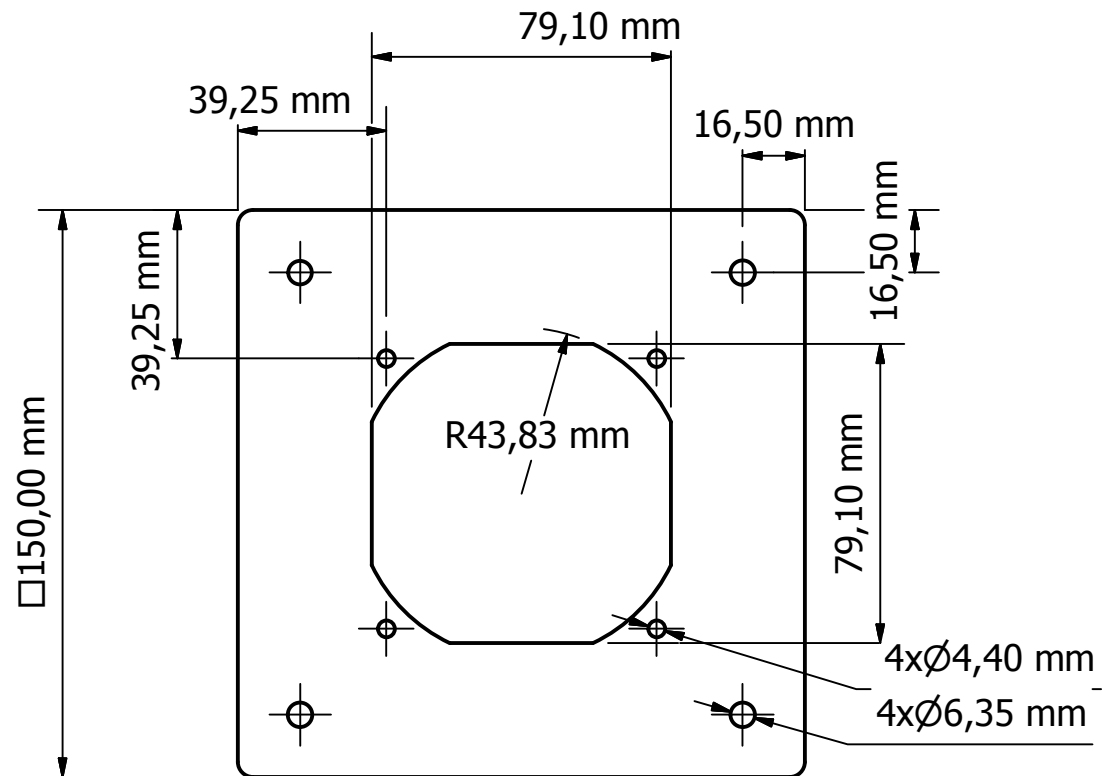
Fecha
06/10/2019

Escala
1 : 2

Nombre Pieza
TOLVA REDUCTORA

No Pieza
3

Hoja
2 / 5



UNIVERSIDAD NACIONAL DE COLOMBIA - SEDE BOGOTÁ



Diseño de
LEONARDO FABIO MERCADO BENÍTEZ

Proyecto
LEVITADOR NEUMATICO - CTRL

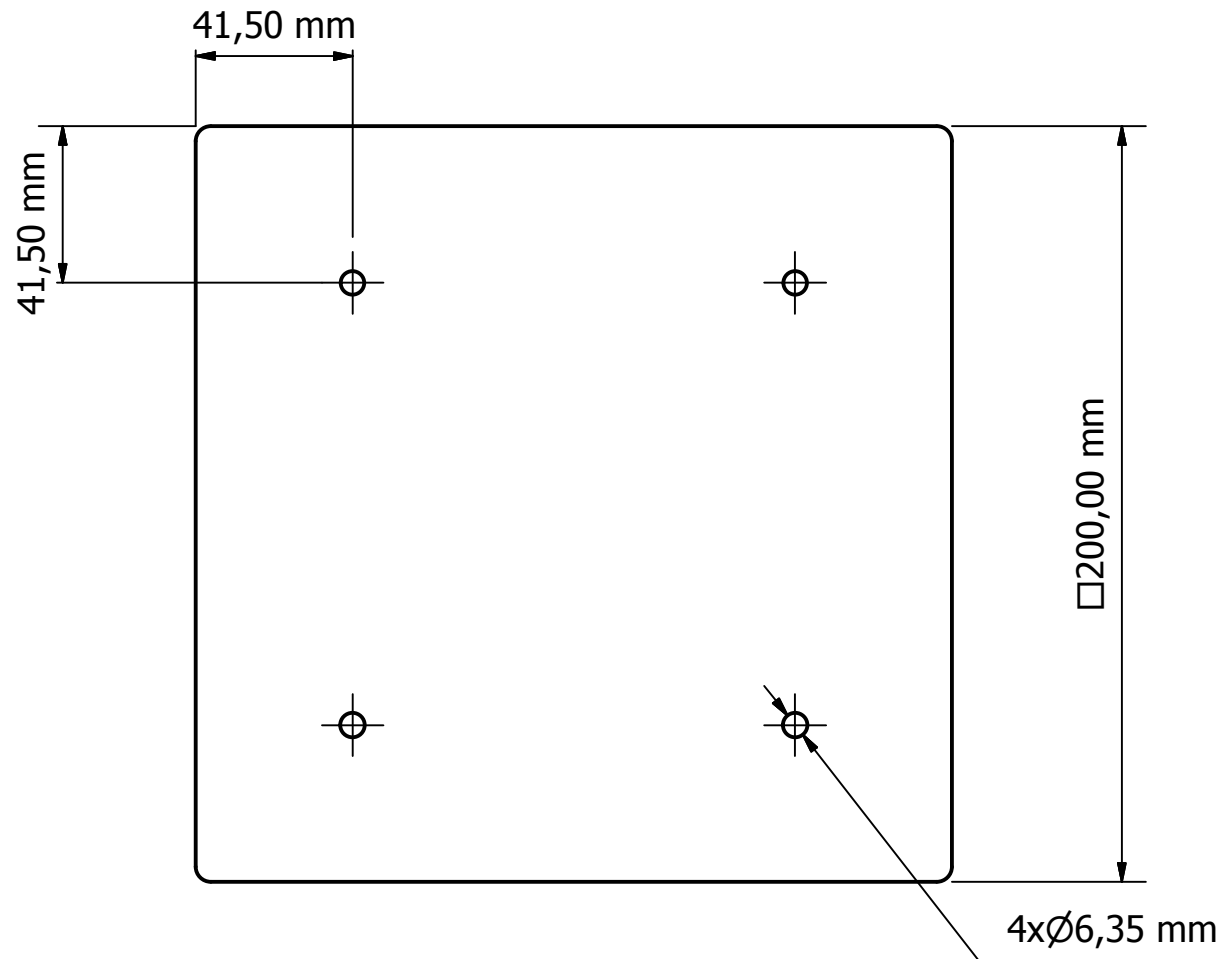
Fecha
06/10/2019

Escala
1 : 2

Nombre Pieza
TABLA SOPORTE 1

No Pieza
4

Hoja
3 / 5



UNIVERSIDAD NACIONAL DE COLOMBIA - SEDE BOGOTÁ



Diseño de
LEONARDO FABIO MERCADO BENÍTEZ

Proyecto
LEVITADOR NEUMATICO - CTRL

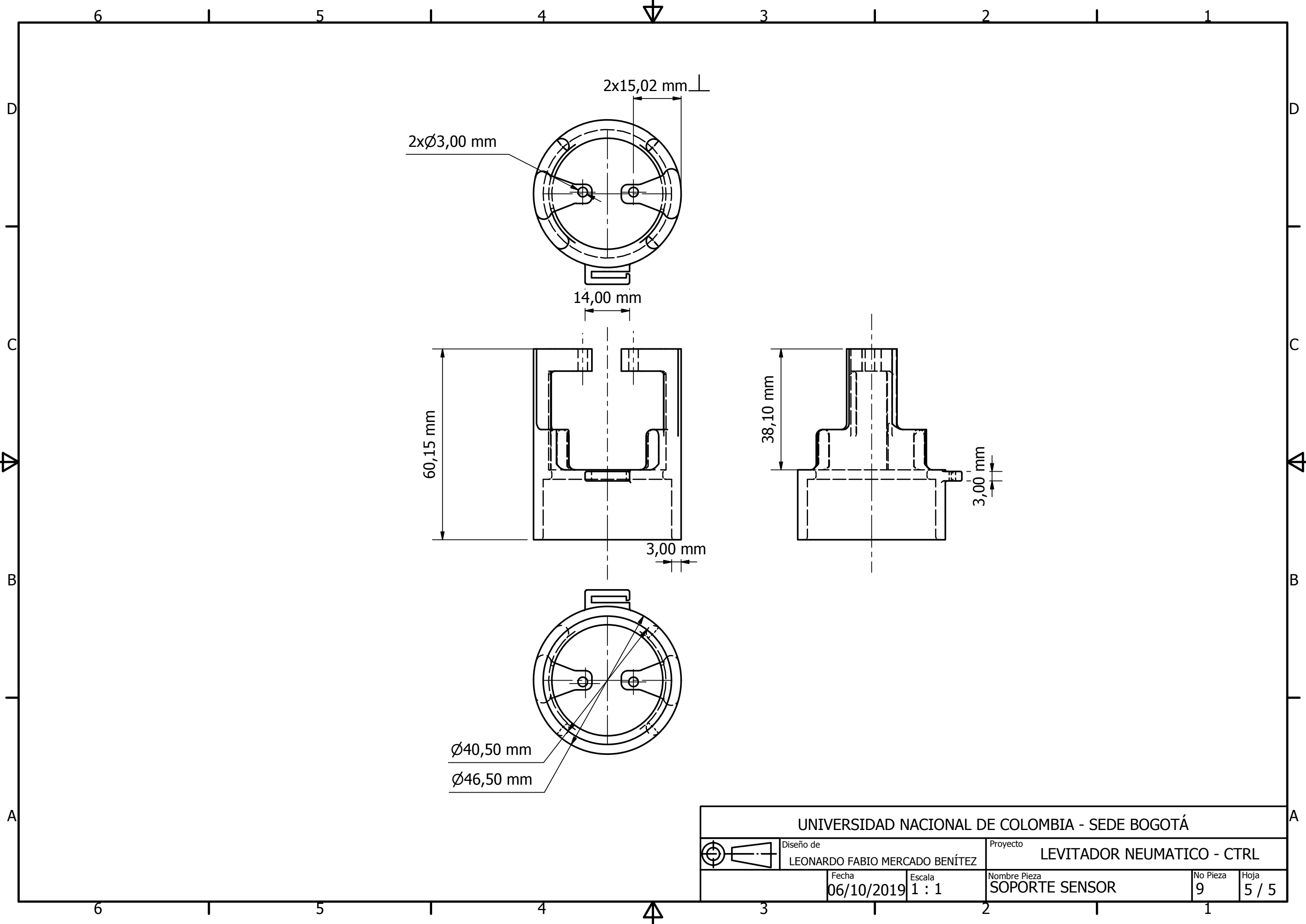
Fecha
06/10/2019

Escala
1 : 2

Nombre Pieza
TABLA SOPORTE 2

No Pieza
4

Hoja
4 / 5



UNIVERSIDAD NACIONAL DE COLOMBIA - SEDE BOGOTÁ				
	Diseño de		Proyecto	
	LEONARDO FABIO MERCADO BENÍTEZ		LEVITADOR NEUMATICO - CTRL	
	Fecha	Escala	Nombre Pieza	No Pieza
	06/10/2019	1 : 1	SOPORTE SENSOR	9
				Hoja 5 / 5