

## Reporte de Escenario

*Escenario: Agregar soporte y verificar su existencia y eliminarlo*

Fecha: 2024-08-20

Este documento presenta los resultados del escenario de prueba ejecutado para la aplicación UrbTreasurySystem. Incluye capturas de pantalla y observaciones pertinentes.

## Índice

1. Detalles del Escenario
2. Conclusión

## Reporte de Pruebas - UrbTreasurySystem

### 1. Detalles del Escenario

Este escenario se enfoca en validar las funcionalidades críticas de la aplicación UrbTreasurySystem mediante el uso de credenciales válidas e inválidas. A continuación, se presentan las capturas de pantalla tomadas durante la ejecución de este escenario.

## Reporte de Pruebas - UrbTreasurySystem

**Abrir navegador de gestión de soporte**

### Gestión de Soporte



Agregar Soporte

# Reporte de Pruebas - UrbTreasurySystem

**Soporte agregado: Soporte 1**

## Gestión de Soporte

Agregar Soporte

 Soporte 1 

**Soporte 1**

Contacto: email1

Número: 123456789


Descripción 1

## Reporte de Pruebas - UrbTreasurySystem

Verificar que el soporte 'Soporte 1' está en la lista

### Gestión de Soporte

Agregar Soporte

 Soporte 1 

**Soporte 1**

Contacto: email1

Número: 123456789

Descripción 1

## Reporte de Pruebas - UrbTreasurySystem

### Confirmar eliminación del soporte



## Reporte de Pruebas - UrbTreasurySystem

Verificar que el soporte ha sido eliminado

### Gestión de Soporte

Agregar Soporte



## **2. Conclusión**

El escenario ha pasado todas las pruebas exitosamente.