

BUTAYE Maeva
SCHWARZ Camille
GALASSI Léo
RIMET Quentin

06/11/2018

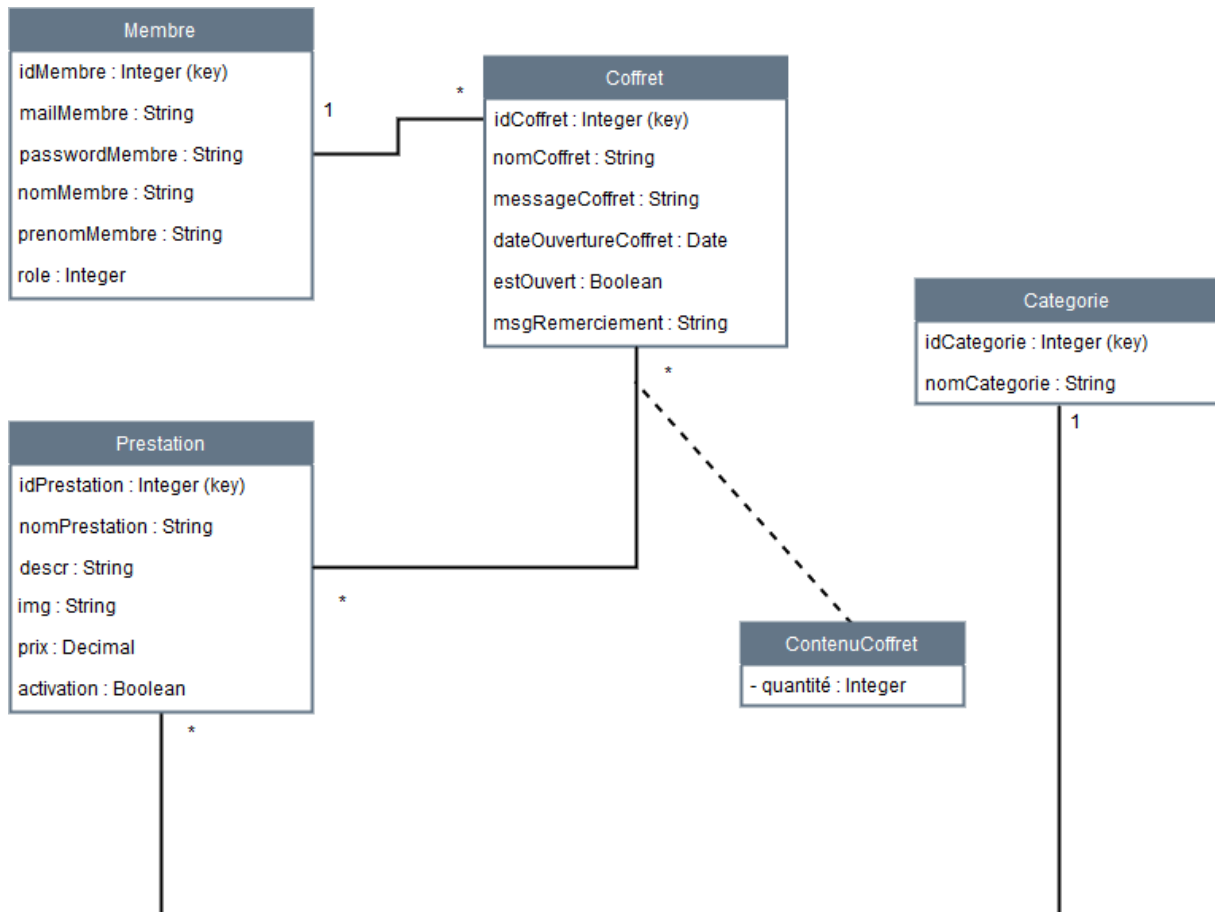
Conception de l'application

Sommaire

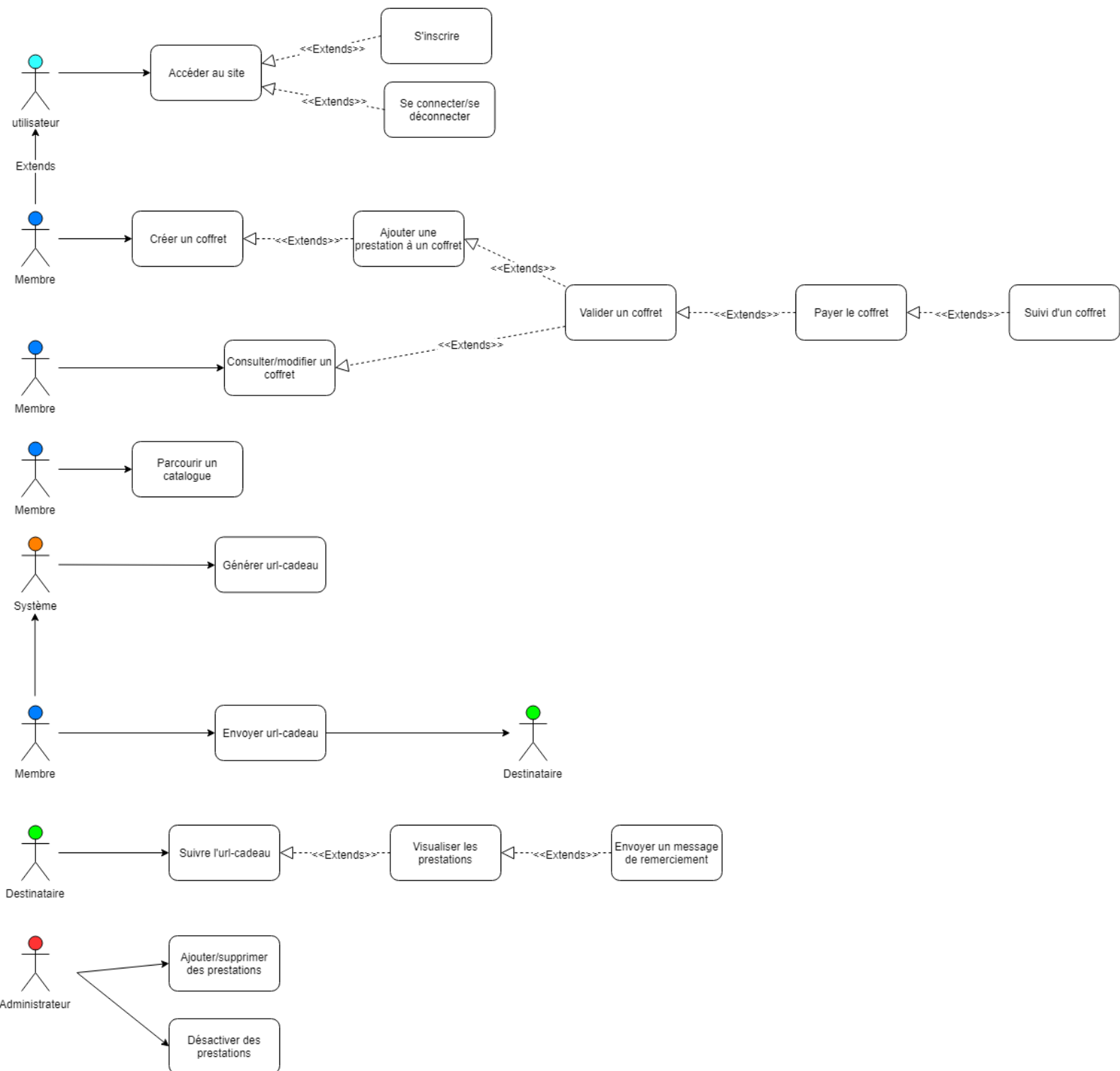
I.	Modèle de données	1
II.	Diagramme de cas d'utilisation	2
III.	Mock-up et scénarios d'usage	3-15
IV.	Diagrammes de séquence de l'application et liste des URL	16-18

I. Modèle de données

Nous avons réalisé le modèle de données suivant pour créer notre application :



II. Diagramme de cas d'utilisation



III. Mock-up et scénarios d'usage

Patrick souhaite offrir à Bob un cadeau d'anniversaire original. Il aimerait lui offrir plusieurs petits cadeaux. Pour cela il se rend sur le site MyGiftBox.



Ne possédant pas de compte, Patrick décide de créer un compte pour profiter des services du site.

MyGiftBox



Créer un compte

Il accède donc à son espace personnel qui est pour l'instant vierge car il n'a fait encore aucune action sur le site.

Bienvenue sur MyGiftBox*pseudo*

[Mon Compte](#)

MyGiftBox

Concocter de fabuleux présents
pour vos amis.



[Consulter Catalogue](#)

[Créer Un Coffret](#)

Vos derniers coffrets

Patrick décide de faire un tour sur la catalogue pour voir ce que propose le site.

MyGiftBox

[Consulter Catalogue](#)[Créer Un Coffret](#)

Sélectionner une Catégorie :



Restoration



Hébergement



Activité



Attention

Trier par :

prix croissant



NOM
Catégorie
Prix



NOM
Catégorie
Prix



NOM
Catégorie
Prix



NOM
Catégorie
Prix



NOM
Catégorie
Prix



NOM
Catégorie
Prix



NOM
Catégorie
Prix



NOM
Catégorie
Prix



NOM
Catégorie
Prix



NOM
Catégorie
Prix



NOM
Catégorie
Prix



NOM
Catégorie
Prix

Après avoir trouvé des idées de cadeaux qu'il trouvait pertinentes, Patrick décide de créer un coffret.

[Mon Compte](#)

MyGiftBox



Créer votre coffret personnalisé


Date d'ouverture du coffret




Créer et ajouter des cadeaux


Il s'apprête désormais à remplir le coffret de cadeau. Il en sélectionne deux provenant des catégories présentes, en pensant que Bob sera très content du contenu de ce coffret.


MyGiftBox




Sélectionner une Catégorie :


























Restauration


Hébergement




Activité




Attention

Trier par : Catégorie

 NOM Catégorie Prix 	 NOM Catégorie Prix 	 NOM Catégorie Prix 	 NOM Catégorie Prix 
 NOM Catégorie Prix 	 NOM Catégorie Prix 	 NOM Catégorie Prix 	 NOM Catégorie Prix 
 NOM Catégorie Prix 	 NOM Catégorie Prix 	 NOM Catégorie Prix 	 NOM Catégorie Prix 

Contenu du Coffret num 1





Prix : 150€

Finaliser votre coffret

Satisfait de son choix, Patrick décide de valider ce coffret.

Bienvenue sur MyGiftBox*pseudo*

[Mon Compte](#)

MyGiftBox

Concocter de fabuleux présents
pour vos amis.




[Catalogue](#)

[Créez Une Coffret](#)

Vos derniers coffrets

Coffret numéro 1



Voir

Payer


Après quelques secondes de réflexion, Patrick à un doute sur la date d'ouverture du coffret qu'il a mis. Il décide de vérifier cette dernière en visualisant de le contenu du coffret.

[Mon Compte](#)

MyGiftBox



Contenu du Coffret num 1 



Ajouter un autre cadeau...

Prix : 150€

Message pour votre ami

Date d'ouverture du coffret



Finaliser votre coffret

Il modifie la date et valide l'opération. Cela aurait dommage de se tromper sur la date d'anniversaire de son ami...

Il décide donc de procéder au paiement du coffret.

MyGiftBox



Contenu du Coffret num 1



Prix: 150€

C'est le moment de payer ...

Payer

Une fois le paiement effectué, Patrick a accès à un nouveau bouton lui permettant d'envoyer le lien du coffret à Bob et de lui laisser un petit message.

Bienvenue sur MyGiftBox *pseudo*

[Mon Compte](#)

MyGiftBox

Concocter de fabuleux présents
pour vos amis.




[Catalogue](#)

[Créez Une Boîte](#)

Vos derniers coffrets

Coffret numéro 1



Voir

Générer url de partage

Il clique donc sur "Générer url de partage".

MyGiftBox



Partager votre Coffret num 1

Laissez un petit message à l'heureux élu !!!

Partager

Sa page perso lui informe que le cadeau a bien été transmis à Bob et que la date d'ouverture sera le 11/5/2018 date d'anniversaire de Bob.

MyGiftBox

Concocter de fabuleux présents
pour vos amis.




[Catalogue](#)

[Créez Une Boîte](#)

Vos derniers coffrets

Coffret numéro 1



Voir

Coffret envoyé à ...

Ouverture possible dès le :

11/5/2018 

De son côté Bob reçoit un mail sur son ordinateur, lui informant qu'il aurait reçu un cadeau de la part de son ami Patrick.

Il clique sur le lien et se retrouve sur la page du site où il peut lire le message de son ami.

MyGiftBox



Je t'offre ce coffret surprise <3<3<3<3<3<3

Contenu du Coffret num 1

Un ami vous a offert un coffret secret vous découvrirez son contenu après le 11/5/2018

Remercier votre ami

Envoyer message

Bob a une semaine d'avance, il ne peut donc voir que le message de Patrick et le remercier. Il devra revenir dans une semaine pour découvrir ses cadeaux.

La semaine est passée, Bob retourne sur le lien qu'il a reçu et découvre ainsi ses cadeaux. Et il décide de lui laisser un petit message pour le remercier.

MyGiftBox



Je t'offre ce coffret surprise <3<3<3<3<3<3

Contenu du Coffret num 1



Super Patrick j'adore trop !

Envoyer message

Il décide de lui laisser un petit message pour le remercier.

De son côté, Patrick s'aperçoit qu'il vient de recevoir un message de la part de Bob.

[Mon Compte](#)

MyGiftBox



Je t'offre ce coffret surprise <3<3<3<3<3<3

Super Patrick j'adore trop

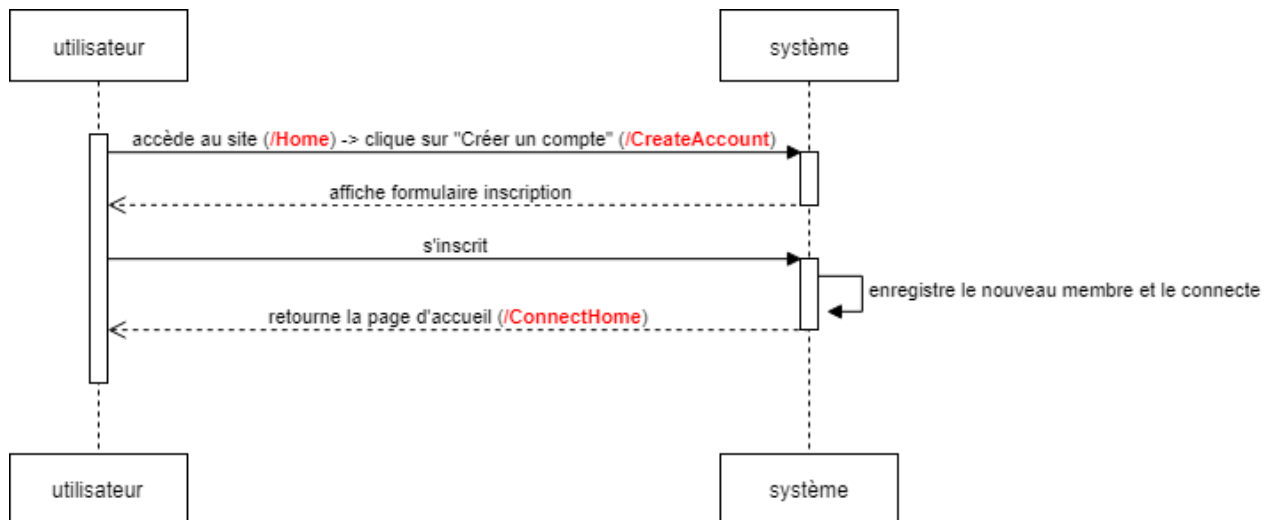
Contenu du Coffret num 1



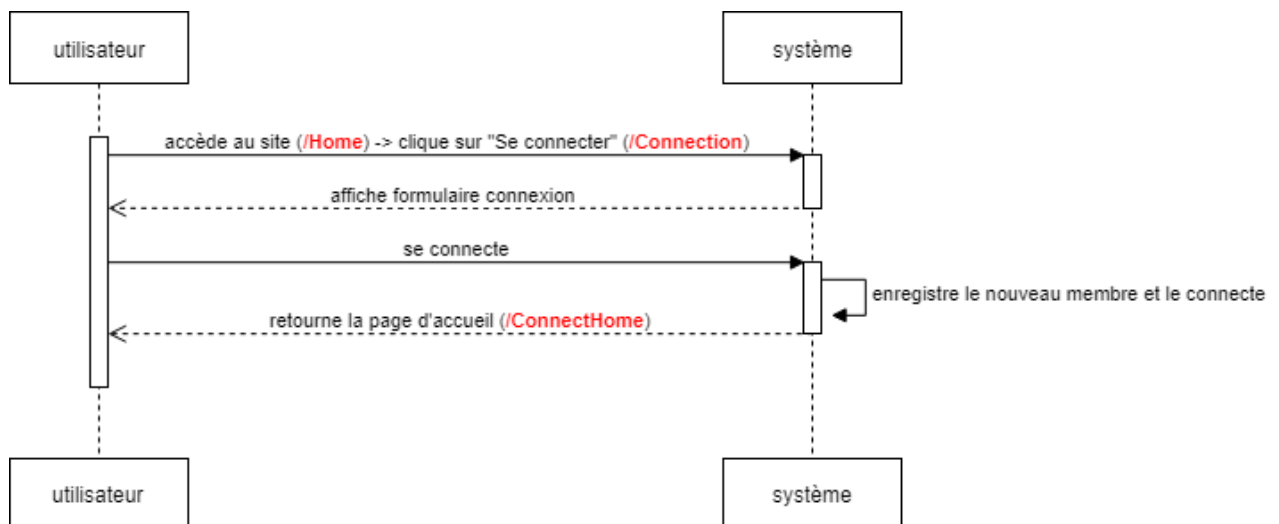
IV. Diagrammes de séquence de l'application et liste des URL

Nous avons réaliser les diagramme de séquence suivants pour l'application et nous avons indiqué les URL dont nous aurons besoin sur ce diagramme (elles sont écrites en rouge) :

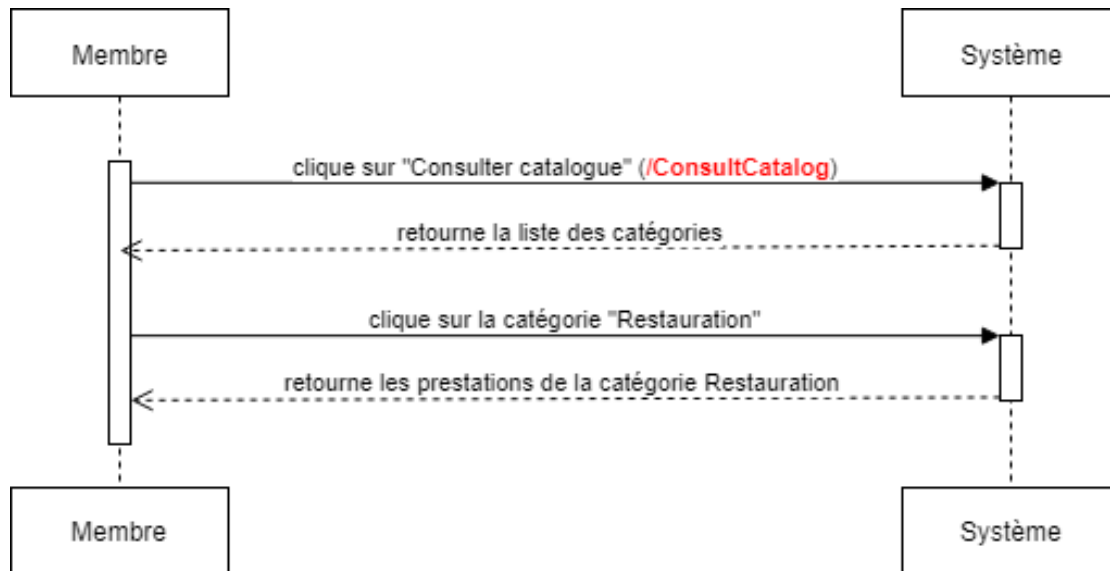
- Celui-ci correspond à l'arrivée d'un utilisateur non inscrit sur le site MyGiftBox :



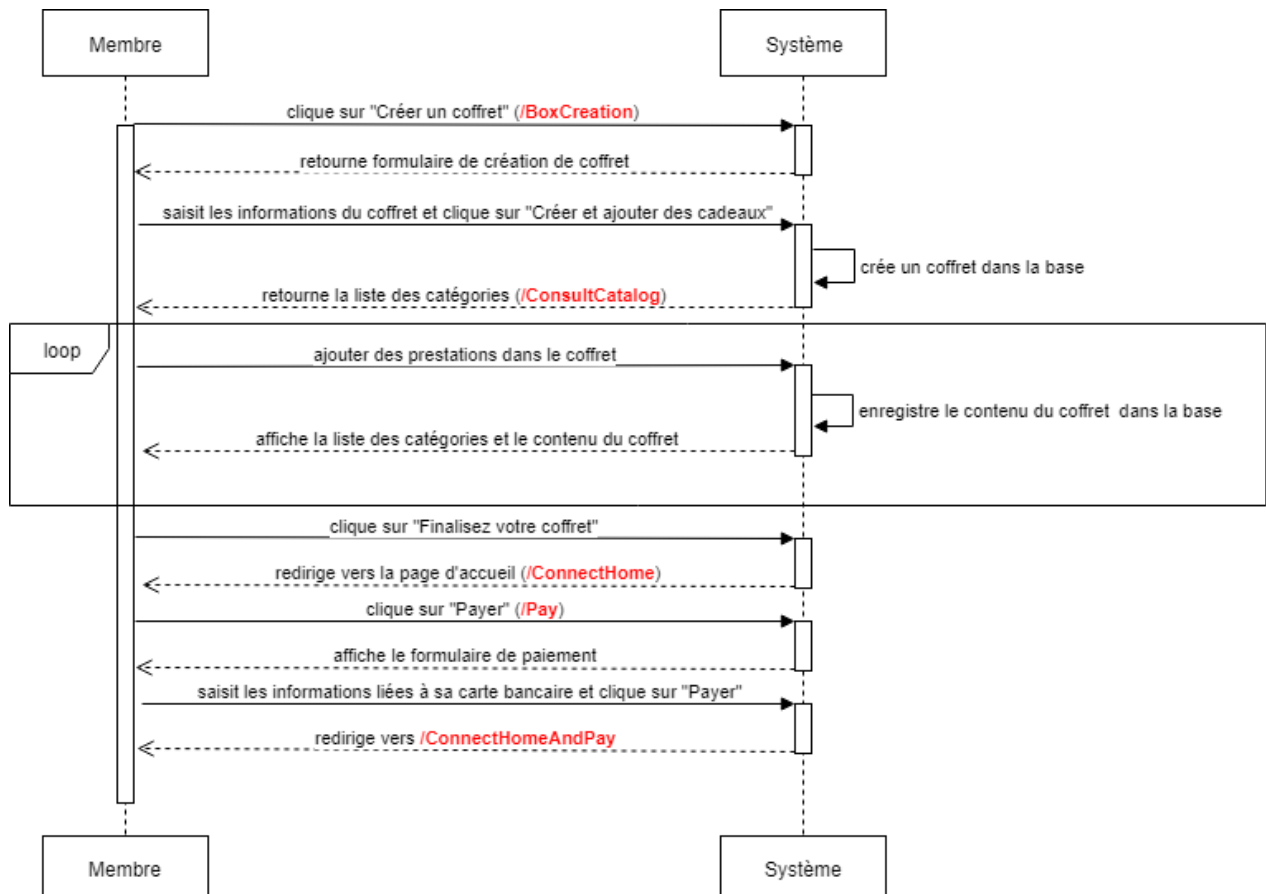
- Celui-là correspond à l'arrivée d'un utilisateur inscrit sur le site, qui souhaite se connecter :



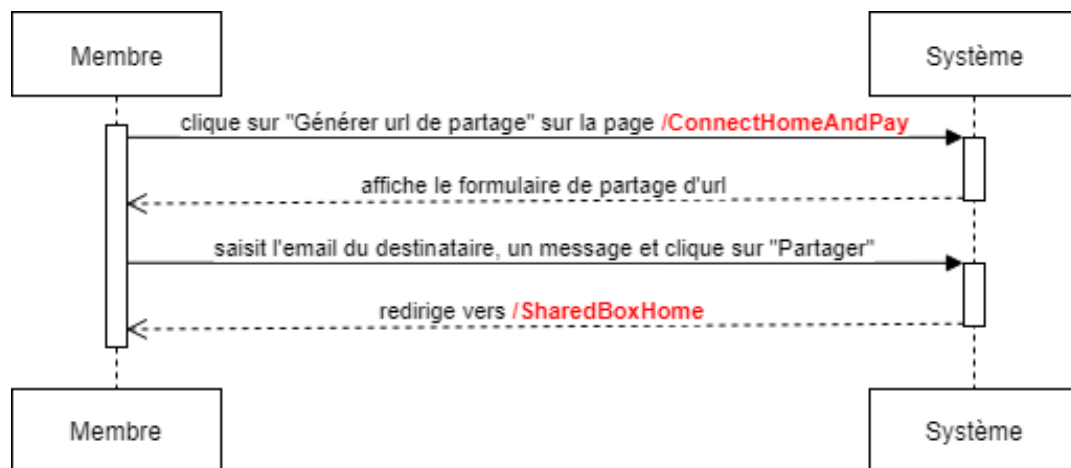
- Celui-ci correspond au parcours du catalogue :



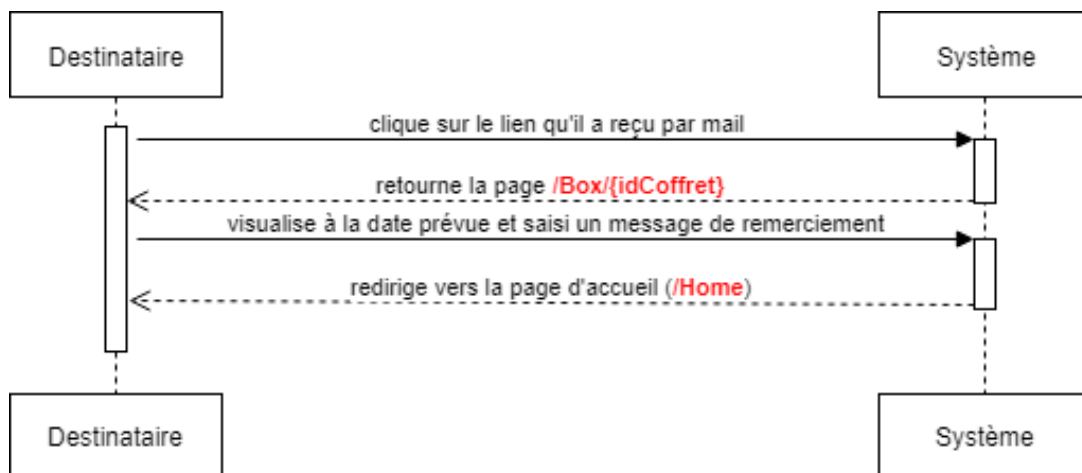
- Celui-là correspond à la création d'un coffret :



- Celui-ci correspond au partage d'un coffret :



- Celui-là correspond à la réception du lien par le destinataire du coffret :



- Et celui-ci correspond au suivi du coffret par le membre qui l'a créé :

