

PEC 2

Lenin Javier Serrano Gil
M2.859 - Visualización de datos - Aula 2
Máster Universitario de Ingeniería Informática
Universitat Oberta de Catalunya



Técnicas de Visualización

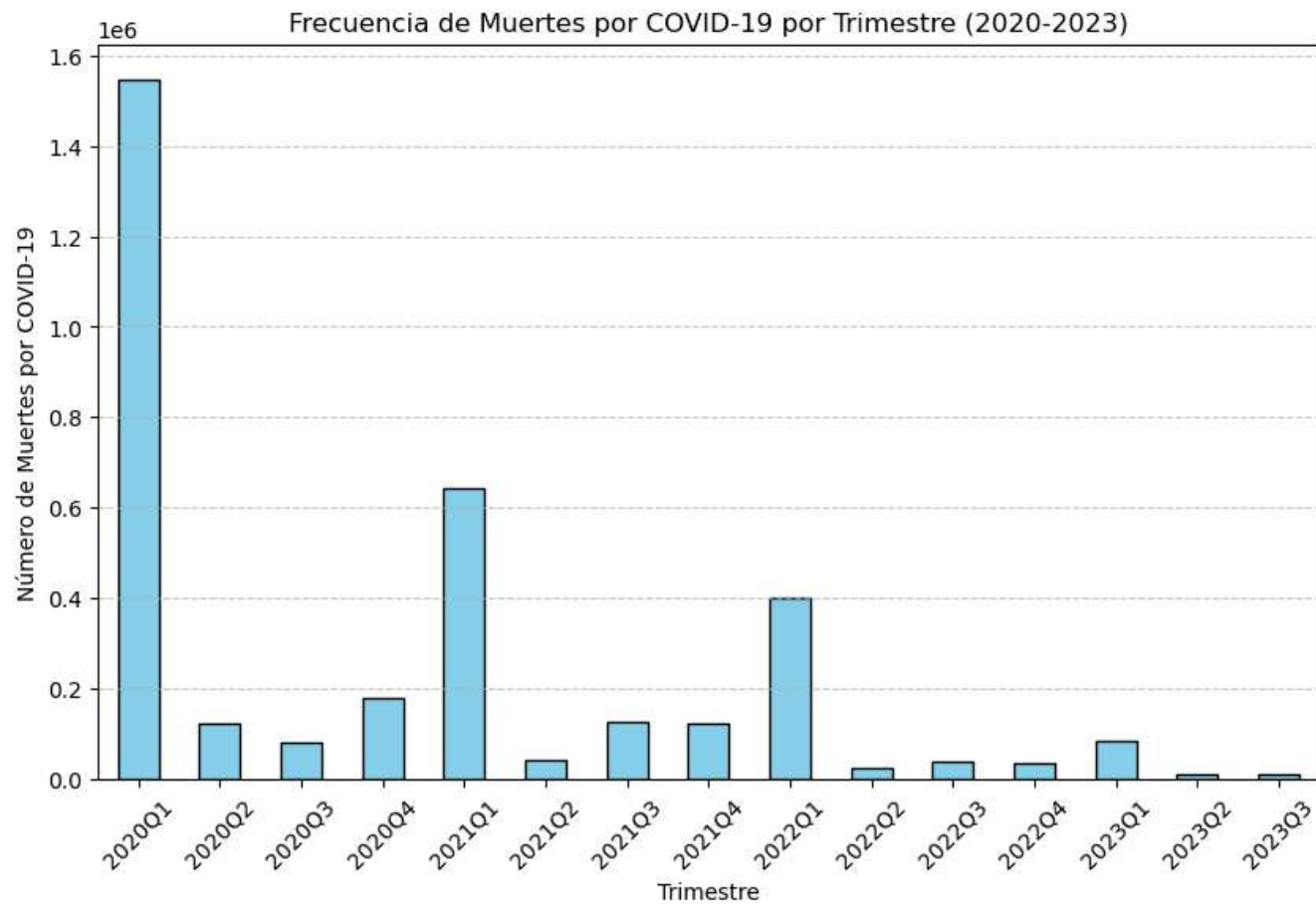
- Histograms
- Isotype Chart
- Bee swarm Chart

Provisional COVID-19 Deaths by Sex and Age

URL: <https://catalog.data.gov/dataset/provisional-covid-19-death-counts-by-sex-age-and-state>

Data As Of, Start Date, End Date, Group, Year, Month, State, Sex, Age Group, COVID-19 Deaths, Total Deaths, Pneumonia Deaths, Pneumonia and COVID-19 Deaths, Influenza Deaths, "Pneumonia, Influenza, or COVID-19 Deaths", Footnote.

Histograms



URL: <https://infogram.com/covid-19-1h7v4pdjwlovj4k?live>

Isotype Chart

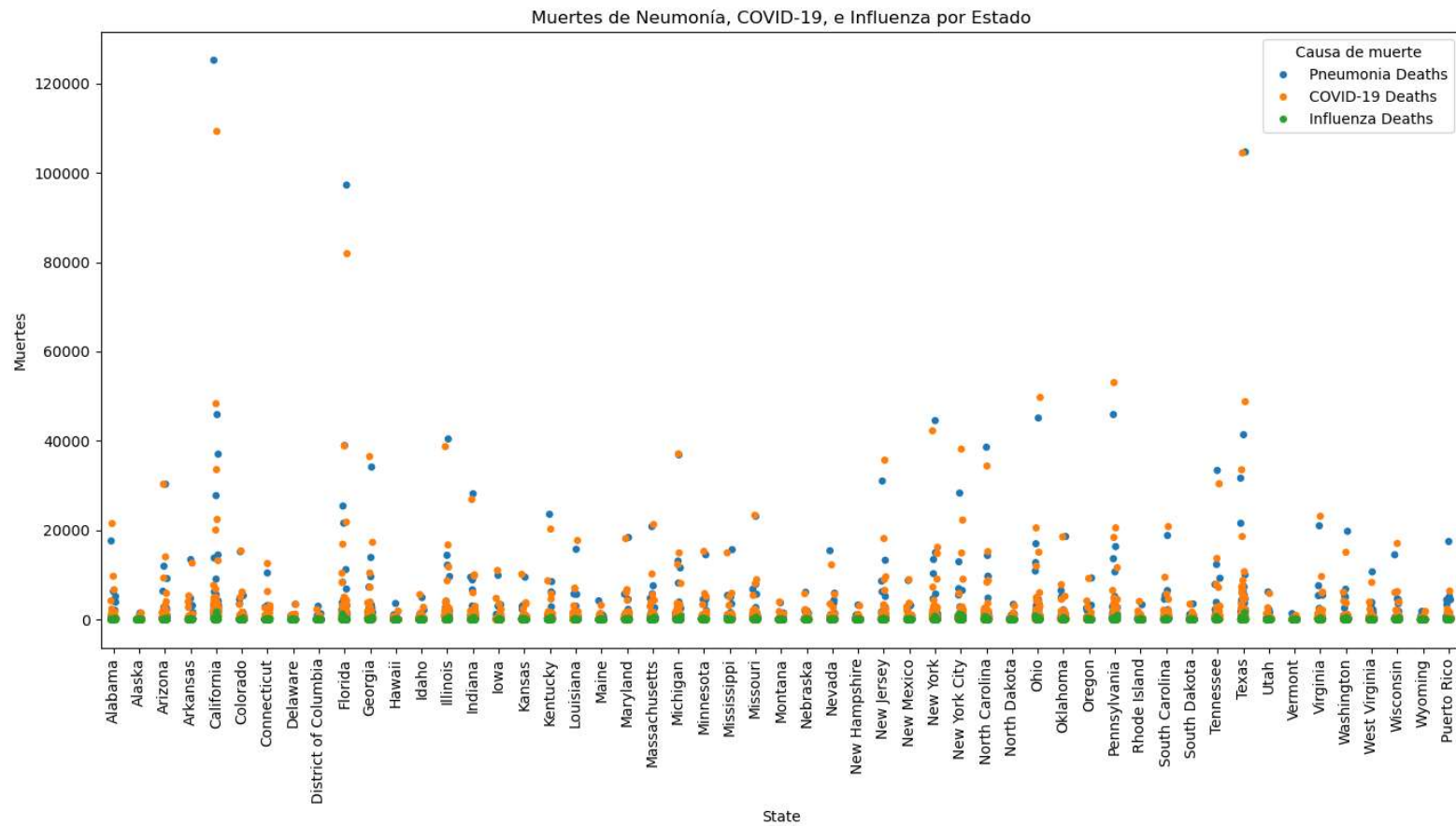
Isotype Chart

Provisional COVID-19 Deaths by Sex and Age

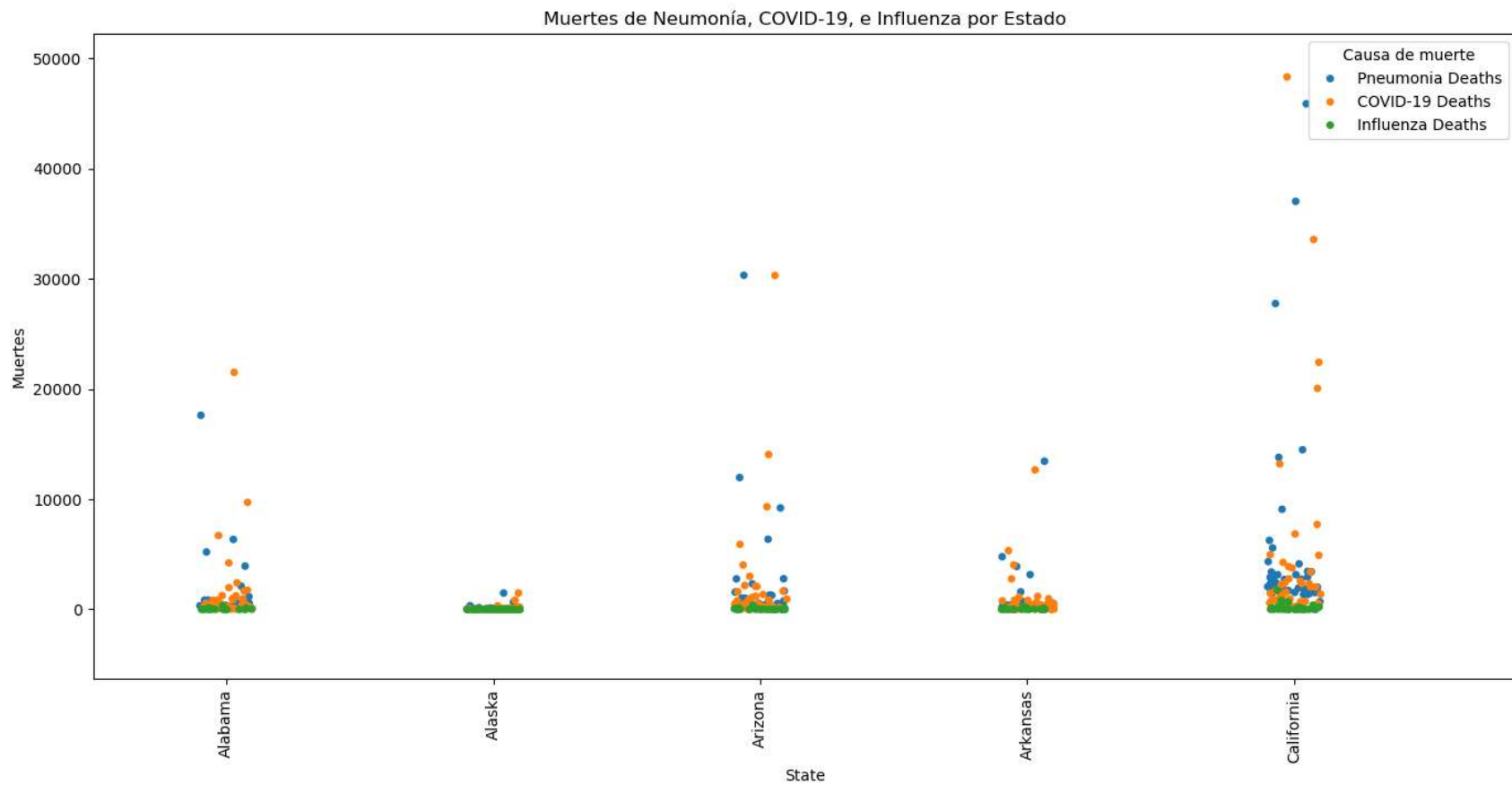


<https://catalog.data.gov/dataset/provisional-covid-19-death-counts-by-sex-age-and-state>

Bee swarm Chart



Bee swarm Chart



Enlaces

- Data: <https://catalog.data.gov/dataset/provisional-covid-19-death-counts-by-sex-age-and-state>
- IsoType Chart: <https://infogram.com/covid-19-1h7v4pdjwlovj4k?live>
- Repo git: <https://github.com/Lestharkin/visual-data-UOC.git>

Referencias

- Ross, S. M. (2018). Introducción a la estadística. Reverté.
- Gutierrez, R. B., & i Cintas, P. G. (2013). El histograma como un instrumento para la comprensión de las funciones de densidad de probabilidad. Probabilidad Condicionada: Revista de didáctica de la Estadística, (2), 229-235.
- Neurath, M. (1974). Isotype. Instructional science, 127-150.
- Tecnicas de visualizacion graficos de isotipos comunicacion visual de datos con graficos de isotipos (2024) <https://fastercapital.com/es/contenido/Tecnicas-de-visualización--graficos-de-isotipos--comunicacion-visual-de-datos-con-graficos-de-isotipos.html#La-historia-y-evoluci-n-de-los-gr-ficos-de-isotipos>
- Reid, E., Sintaha, M., & Boufford, N. SoundMap: A Visualization Tool to Explore Multi-Attribute Sound Data.
- Klaus, B. (2016). Statistical relevance—relevant statistics, part II: presenting experimental data. The EMBO Journal, 35(16), 1726-1729.

Gracias