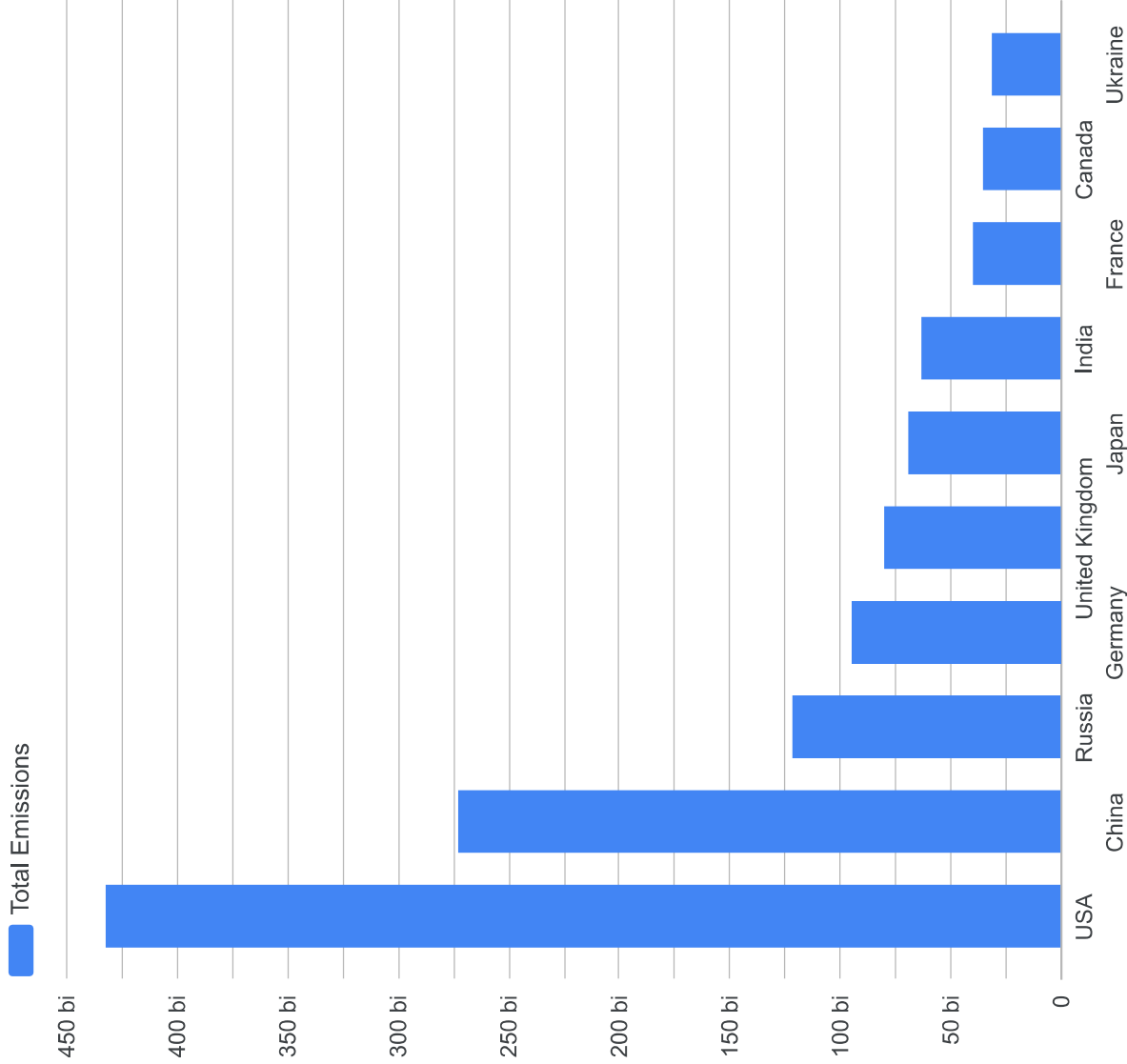


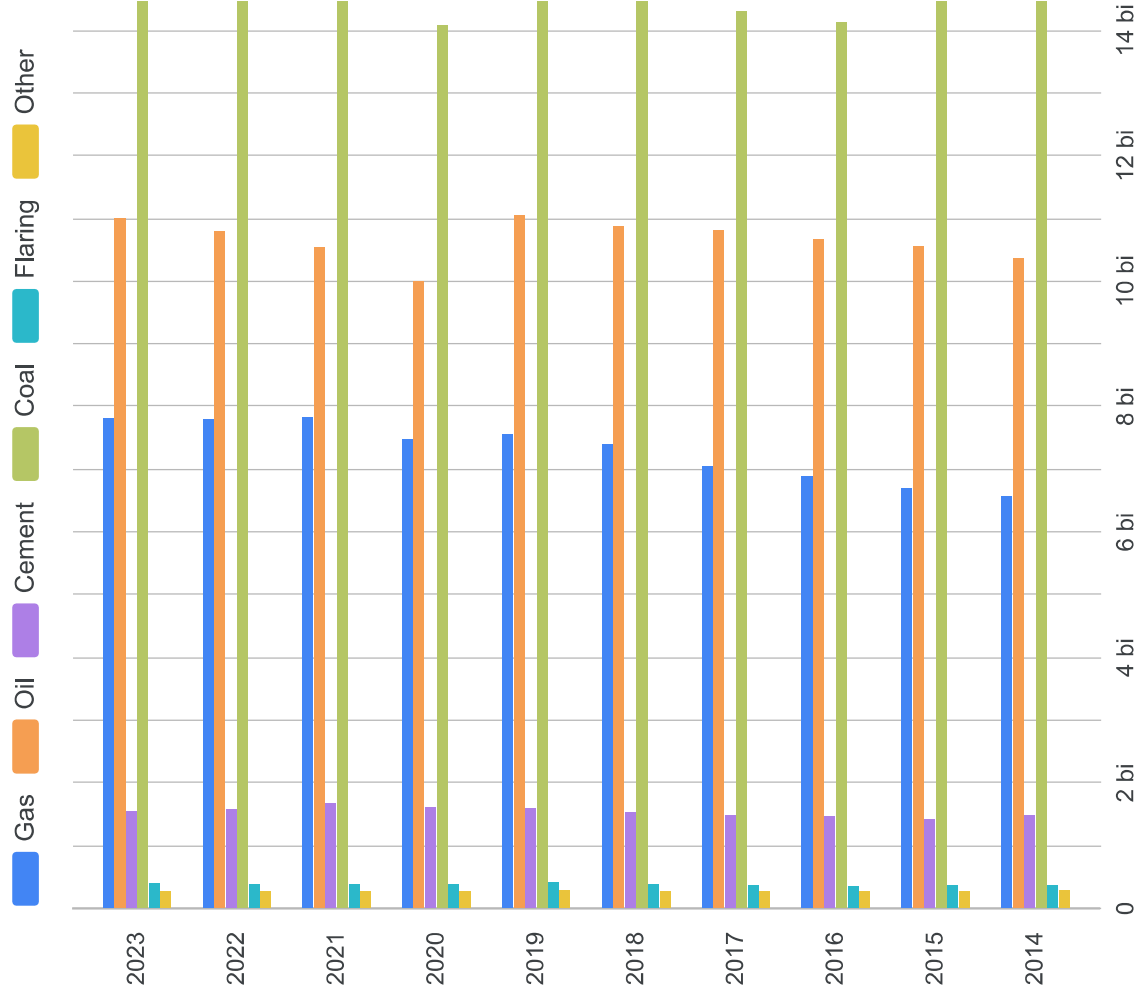
Overall CO₂ Emissions Analysis

Total Emissions Country



Emissões Totais por País. Este gráfico quantifica e classifica os países com base em suas emissões totais de CO₂. Os dados são apresentados em bilhões de toneladas métricas.

CO₂ Emissions Breakdown by Source (Annual)



Composição Anual das Emissões por Fonte. Este painel detalha a evolução temporal das emissões de CO₂, categorizadas por fonte energética e industrial.


Emissions Co2 China

Total Emissions Year



Emissão Co2 China revela uma trajetória de emissões de dióxido de carbono que, após um período de relativa estabilidade até meados do século XX, experimentou uma aceleração acentuada a partir das últimas décadas, culminando em níveis recordes nos anos recentes. Este padrão de crescimento reflete diretamente a intensa industrialização e o rápido desenvolvimento econômico do país, consolidando a China como um dos principais emissores globais de CO₂.

CO2 Emissions Trends by Source Type



Evolução histórica das diversas fontes de emissão de dióxido de carbono ao longo do tempo. O eixo horizontal (X) representa o período analisado, enquanto o eixo vertical (Y) indica o volume de emissões. Cada linha colorida corresponde a uma fonte específica, como Cimento, Carvão, Gás, etc.