


Nama : Oky Satria Widhiansyah
NIM : A11.2020.12674
Link Github : <https://github.com/Leviathanzs/BengkelKoding>

- Halaman Register



Register

Register

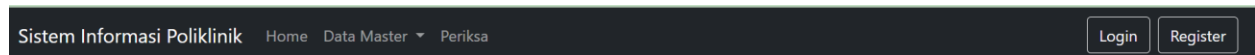
Username:

Password:

Register



- Tampilan setelah register berhasil



Register

Register

Account registered successfully.

Username:

Password:

Register



- Tampilan Login

Login

Login

Username:

Password:

[Login](#)



- Setelah login berhasil akan mengarah ke index.php. tombol login menjadi welcome text + nama user yang login dan logout, tombol register di hide.



- Sistem Informasi Poliklinik

HomeData Master ▾Periksa

Selamat Datang, oky!

Logout

Dokter

Nama

Alamat

No HP

Simpan
- | Daftar Dokter | | | | |
|---------------|------------------------|------------|--------------|----------------------|
| No | Nama | Alamat | No HP | Aksi |
| 1 | Oky Satria Widhiansyah | Jl. YNTKTS | 085171721215 | <div>UbahHapus</div> |
| 2 | Saaleho | Jl. Sana | 085171721216 | <div>UbahHapus</div> |

- Sistem Informasi Poliklinik

HomeData Master▼Periksa

Selamat Datang, oky!Logout

Pasien

Nama

Alamat

No HP

Simpan

- Sistem Informasi Poliklinik

HomeData Master▼Periksa

Selamat Datang, oky!Logout

Periksa

Pasien

Oky Satria Widhiansyah

Dokter

Oky Satria Widhiansyah

Tanggal Periksa

mm/dd/yyyy --:-- --

Catatan

Obat

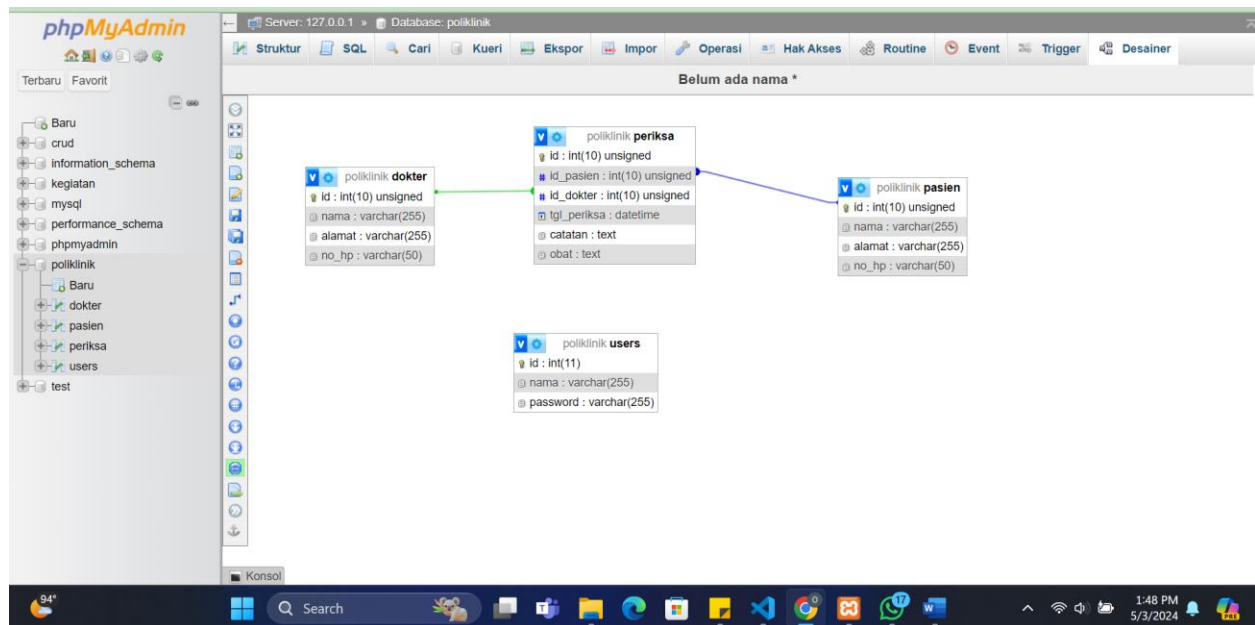
Simpan

Daftar Periksa

No	Nama Dokter	Nama Pasien	Tanggal Periksa	Catatan	Obat	Aksi
1	Lisa	Oky Satria Widhiansyah	2024-05-11 13:46:00	Sakit Gigi	Sikat Gigi	<button>Ubah</button> <button>Hapus</button>
2	Risa	Saaleho	2024-05-10 13:31:00	Sakit Kepala	Bodrex ++	<button>Ubah</button> <button>Hapus</button>

-

- Gambar relasi database




















- Data pada table users dan password yang sudah di hash

The screenshot shows the phpMyAdmin interface for the 'poliklinik' database, specifically the 'users' table. The 'Jelajahi' (Browse) tab is active, displaying the table structure and data. The table has three columns: 'id', 'nama', and 'password'. The data is as follows:

id	nama	password
2	oky	\$2y\$10\$UzUxqB5P.VQlK651ubkNO7V/dFS1D3AKxUo/FKXfV...
4	satria	\$2y\$10\$bFOk6uJ3OhxWcWFEJETjeEzsQfYwUg2v9GHimQB2...
5	saaleho	\$2y\$10\$9DWjBeYGH7XRnKfOZGKPe3pMOP.17kE.6B1S8voEVA...
6	oka	\$2y\$10\$wD8vDvIDWgQUA9monTjos.WASuFFU7UPNIRaE13Z8tG...
7	saya	\$2y\$10\$hdCYUg6kgbh8KA6beDgAEeIpURB/BZj3K9fhwCARz...

The interface also shows search and filtering options, and a message indicating that 5 rows were displayed out of a total of 5 rows.

POLIKLINIK

-  createDokter.php
-  createPasien.php
-  createPeriksa.php
-  deleteDokter.php
-  deletePasien.php
-  deletePeriksa.php
-  dokter.php
-  index.php
-  koneksi.php
-  login.php
-  pasien.php
-  periksa.php
-  register.php
-  sessionCheck.php
-  updateDokter.php
-  updatePasien.php
-  updatePeriksa.php

Penjelasan:

- createDokter.php: semua yang berawal dengan create berisi kode php untuk menhandle tambah data pada database sesuai dengan penamaan setelah create (contoh: createDokter berarti menghandle tambah data pada data dokter dst)
- deleteDokter.php: semua yang berawal dengan delete berisi kode php untuk menhandle delete data pada database sesuai dengan penamaan setelah delete (contoh: createDokter berarti menghandle delete data pada data dokter dst)

- `updateDokter.php`: semua yang berawal dengan `create` berisi kode php untuk menhandle update data pada database sesuai dengan penamaan setelah update (contoh: `createDokter` berarti menhandle update data pada data dokter dst)
- `koneksi.php`: Digunakan untuk menghubungkan antara Database dengan Poliklinik.
- `index.php`: 'Terminal' projek Poliklinik untuk menghubungkan semua laman. Muncul pertama kali ketika Web Poliklinik diakses.
- `dokter.php`: Laman untuk melakukan CRUD data dokter. Memiliki hubungan dengan tabel dokter dan hanya dapat diakses apabila user telah Login.
- `pasien.php`: Laman untuk melakukan CRUD data pasien. Memiliki hubungan dengan tabel pasien dan hanya bisa diakses apabila user telah melakukan Login.
- `periksa.php`: Laman untuk melakukan CRUD data periksa. Memiliki hubungan utama dengan tabel periksa dan memerlukan akses data ke tabel dokter dan pasien serta hanya dapat diakses apabila user telah melakukan Login.
- `login.php`: Halaman login, tempat user melakukan login akun sekaligus tempat re-direct ketika user belum melakukan otorisasi.
- `register.php`: Laman untuk melakukan pendaftaran akun agar user bisa Login ke Web Poliklinik
- `sessionCheck.php`: Digunakan untuk mengetahui apakah user sudah login atau belum