



Testando aplicações iOS



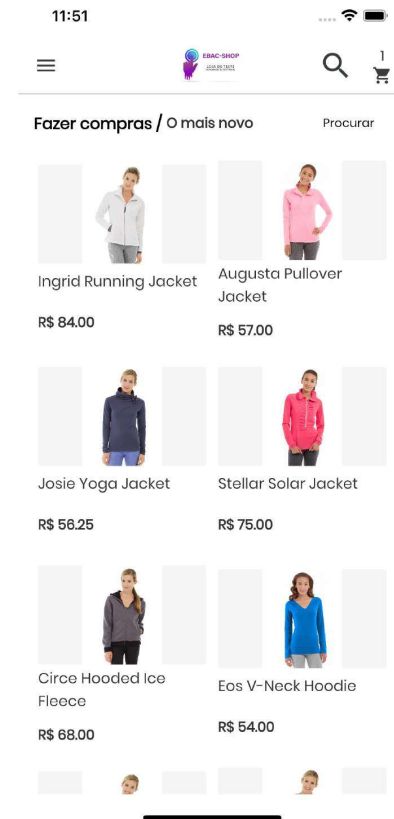
Homework

- Crie um novo repositório para os exercícios deste módulo ou utilize o mesmo repositório criado para os seus testes no App Android
- Implemente uma suíte de testes iOS para o fluxo a seguir:



Homework

- Escolha um produto
na lista e o selecione



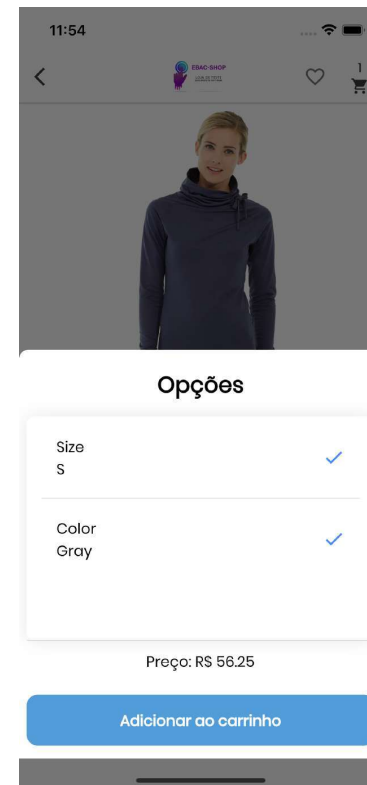
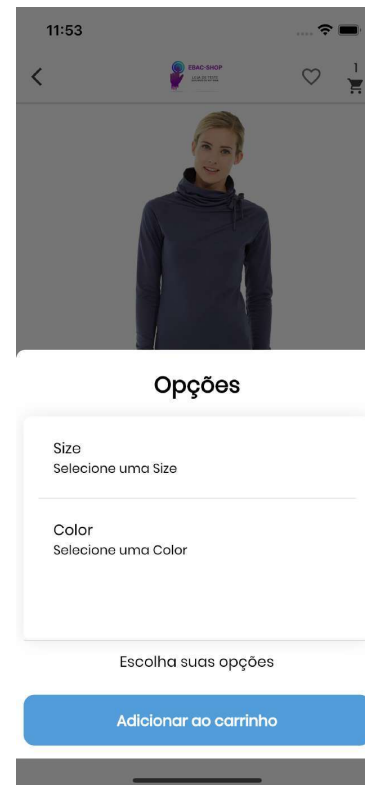
Homework

- Adicione o produto no carrinho



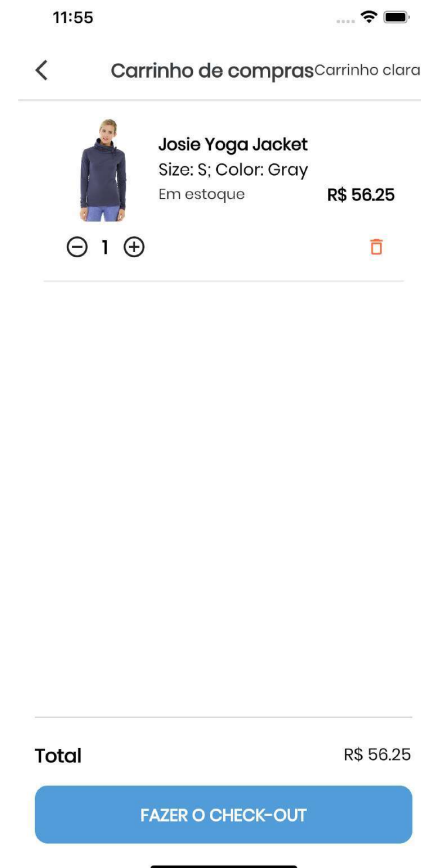
Homework

- Seleccione o tamanho e a cor do produto
- Adicione no carrinho



Homework

- Acesse o carrinho de compras e verifique se o produto foi adicionado



Homework

Atenção:

- Os aplicativos estão em <<https://github.com/EBAC-QE/testes-mobile-ebac-shop/tree/ios-tests/app/ios>>
 - Utilize o arquivo .ipa para testes em device real ou Browserstack
 - Utilize o arquivo .app para testes em simuladores
- O repositório deve ser público.
- Submeta como resposta para o exercício o link para o repositório. Envie também o nome da branch utilizada (Sugestão: main)





Testando aplicações iOS

