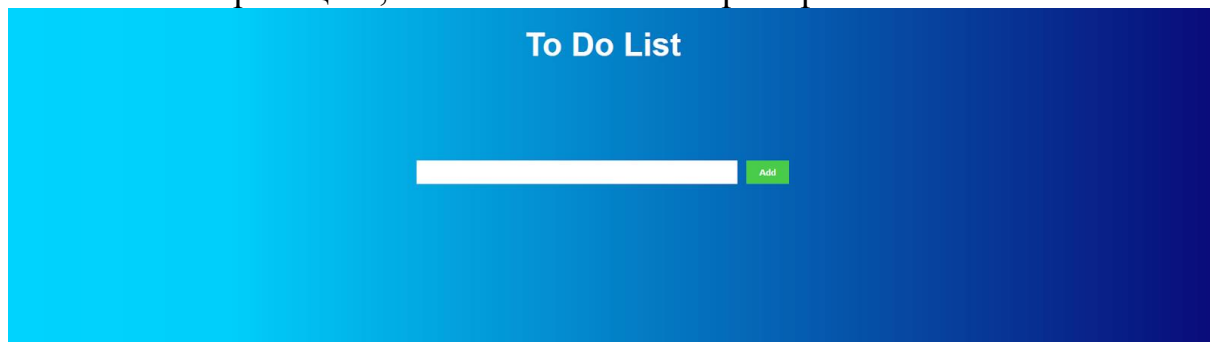


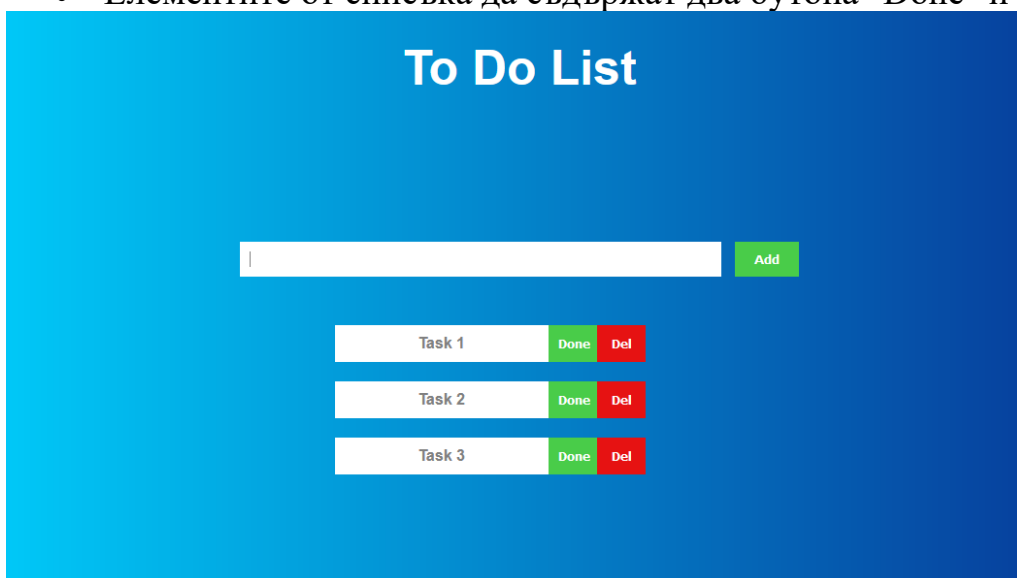
Практически задачи JavaScript

1. Създайте To Do List списък със задачи:

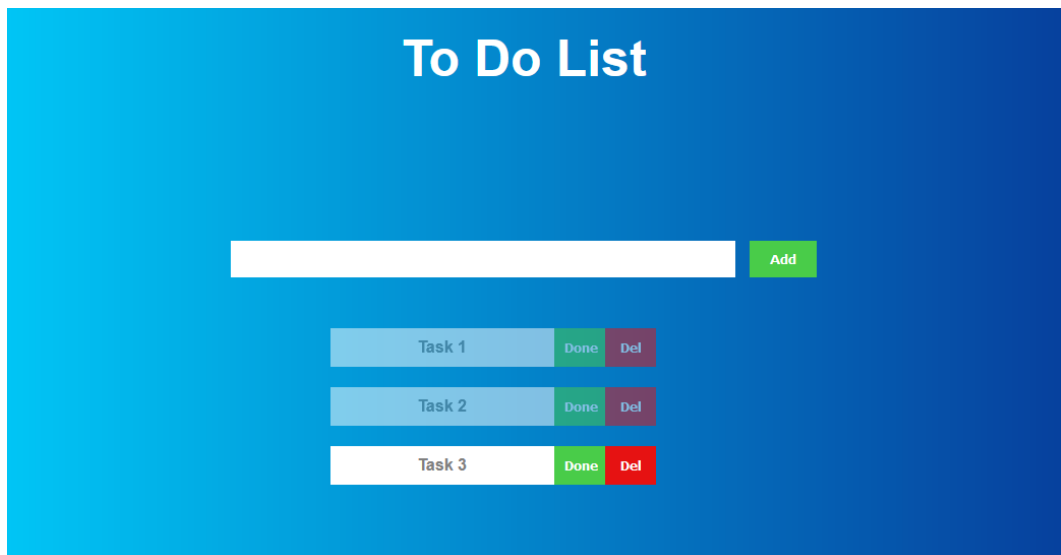
- Създайте html структурата и с помощта на css стилизирайте страницата, както е посочена в примера.



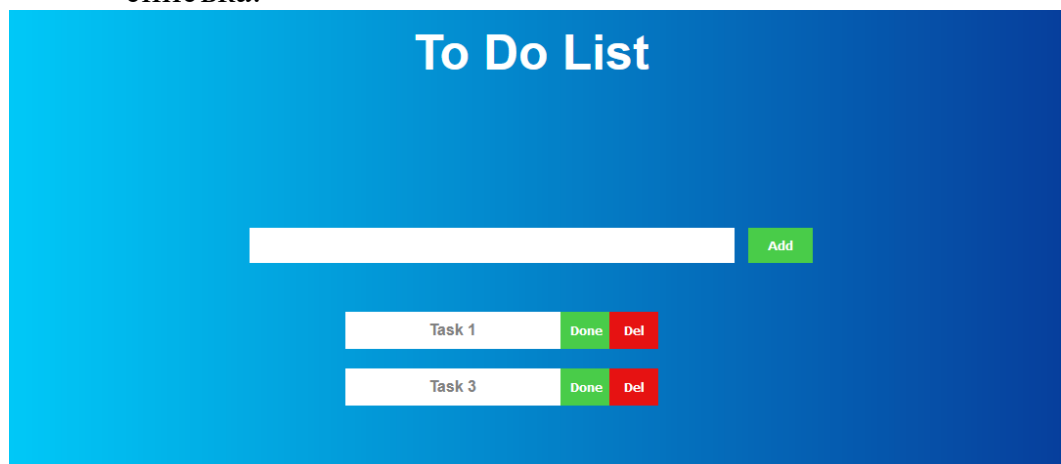
- При натискане на бутона "Add" нека се добавя нов елемент към списъка.
- Елементите от списъка да съдържат два бутона "Done" и "Del".



- При натискане на бутона "Done" да се промени прозрачността на елемента.



- При натискане на бутона "Del" елементът да се премахва от списъка.



2. Създайте Quiz с въпроси и отговори:

1. Добавете въпросите, възможните отговори към тях и верния отговор. Нека всеки въпрос има само един верен отговор. Броят на въпросите да бъде най-малко 5.
2. Добавете два бутона - предишен и следващ въпрос. Даденият отговор от потребител да се съхранява при преминаване между въпросите.
3. Създайте променлива, която съхранява броя на верните отговори.
4. След приключване на въпросите нека да се показва съобщение с крайния резултат и бутон с възможност за рестартиране на Quiz.
5. Стилизирайте елементите по подходящ начин.