



作者 小柑 2016.05.30 16:52*

写了25599字，被111人关注，获得了277个喜欢

+ | 添加关注

10个非常有趣的Linux命令

Linux当中有很多比较有趣的命令，可以动手看看，很简单的。

1、rev命令

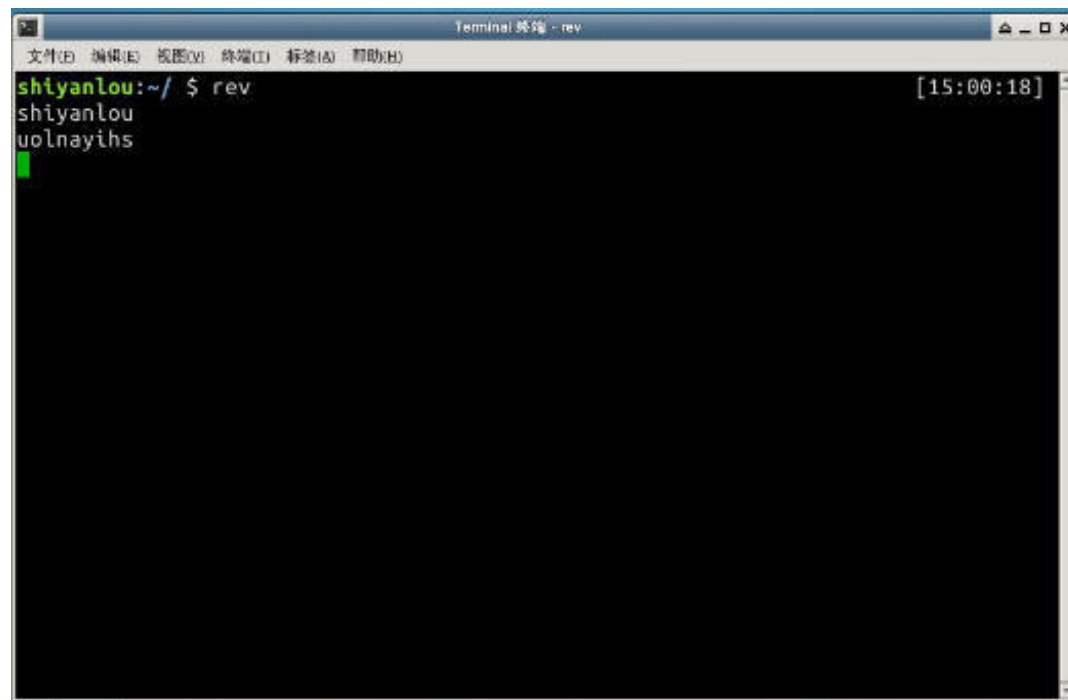
一行接一行地颠倒所输入的字符串。

运行：

```
$rev
```

如输入：**shiyanlou**

```
shiyanlou
```

A terminal window titled 'Terminal 终端 - rev' with a menu bar containing '文件(F)', '编辑(E)', '视图(V)', '终端(T)', '标签(A)', and '帮助(H)'. The terminal shows the command 'rev' being executed at the prompt 'shiyantou:~/ \$'. The output is 'shiyantou' on the first line and 'uolnayihs' on the second line. A green cursor is visible on the third line. The timestamp '[15:00:18]' is in the top right corner.

```
shiyantou:~/ $ rev
shiyantou
uolnayihs
```

rev.jpg

2、asciiview命令

1)先安装aview

```
$sudo apt-get install aview
```

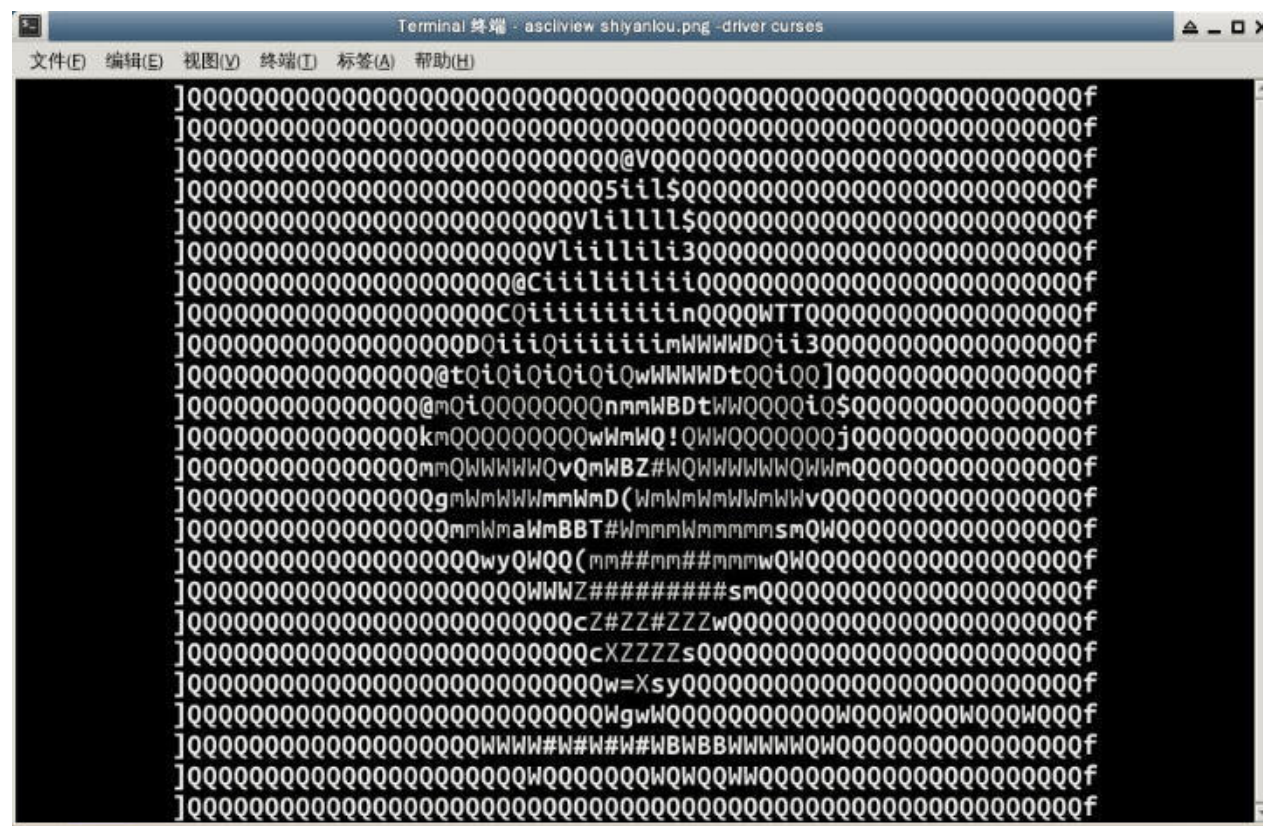
2)再安装imagemagick

```
$sudo apt-get install imagemagick
```

3)使用asciiview

```
$asciiview shiyanlou.png -driver curses
```

效果如下：



shiyanlou.jpg

3、sl命令

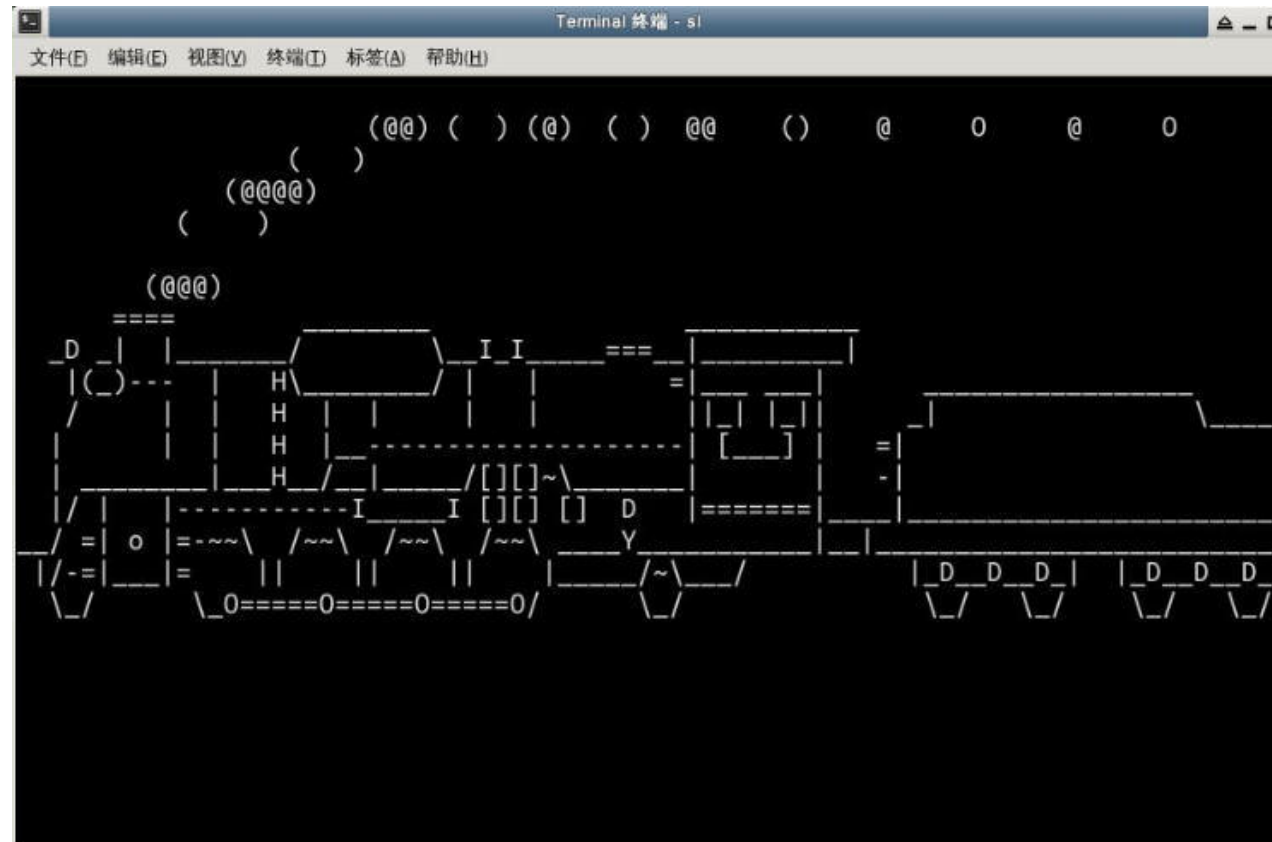
你会看到一辆火车从屏幕右边开往左边.....

安装

```
$ sudo apt-get install sl
```

运行

```
$ sl
```



sl.jpg

4、aafire命令

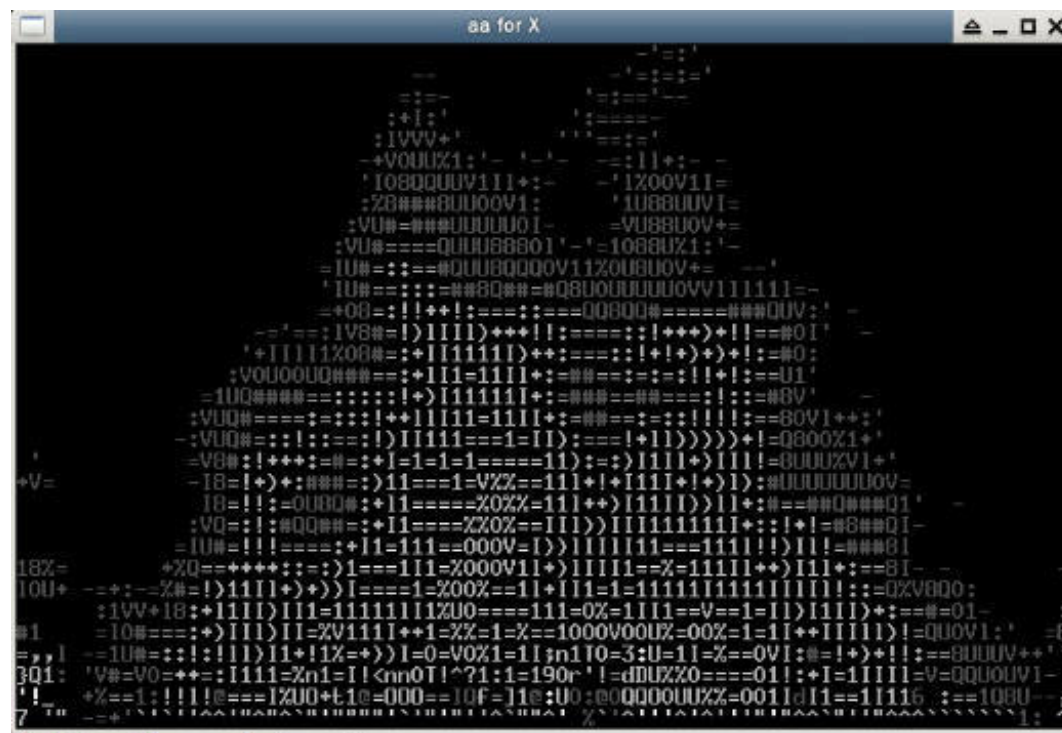
在你的终端放一把火如何。

安装

```
$sudo apt-get install libaa-bin
```

运行

```
$aafire
```



aafire.jpg

5、cmatrix 命令

这个很酷！《黑客帝国》那种矩阵风格的动画效果。

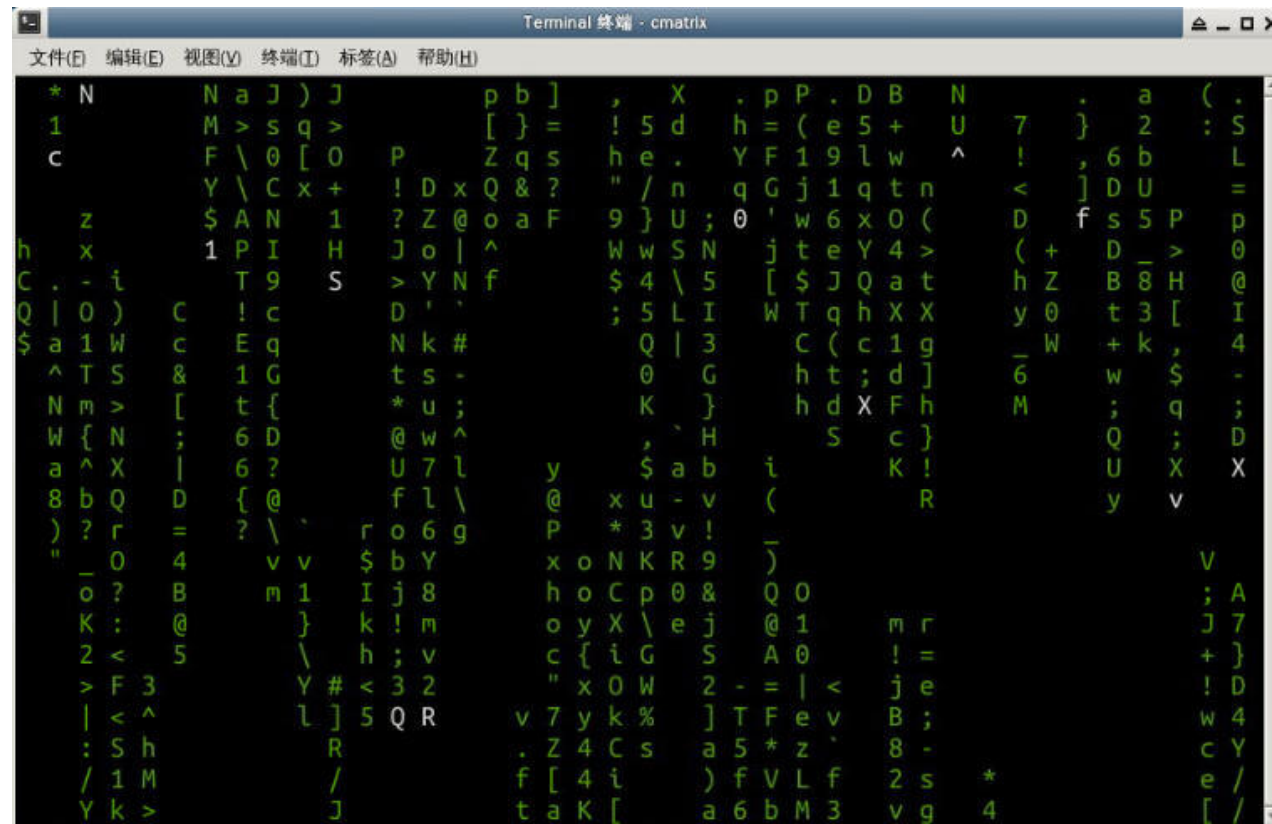
安装

```
$ sudo apt-get install cmatrix
```

运行

```
$ cmatrix
```

要关闭效果，按ctrl+c 结束。

A screenshot of a terminal window titled "Terminal 终端 - cmatrix". The window shows the output of the 'cmatrix' command, which is a matrix of random characters falling from the top of the screen. The characters are white on a black background. The terminal window has a menu bar with options: 文件(F), 编辑(E), 视图(V), 终端(T), 标签(A), 帮助(H). The matrix of characters is composed of various symbols, letters, and numbers, creating a visual effect of falling text.

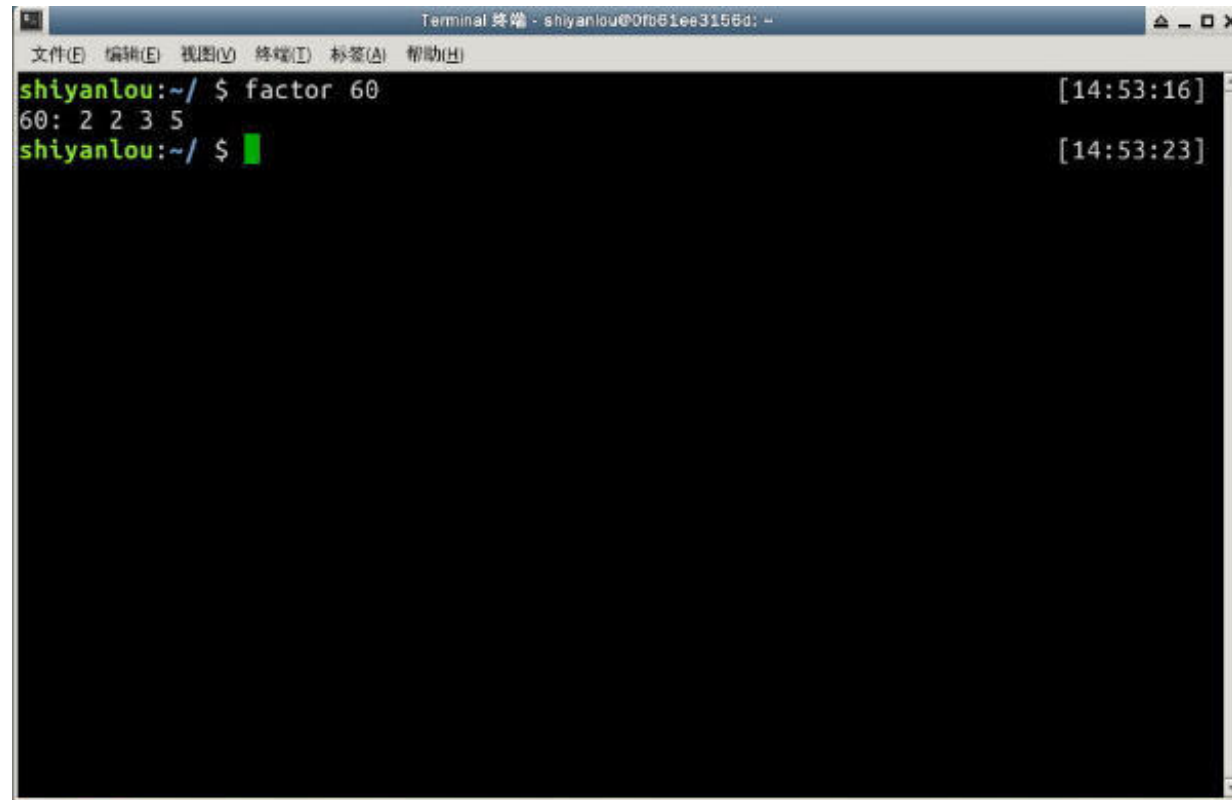
cmatrix.jpg

6、factor命令

分解因数，这个.....可以帮家里的小学生解题

运行：

```
$factor60
```

A screenshot of a terminal window titled "Terminal 终端: shiyanlou@0fb61ee3156d: ~". The terminal shows the command "factor 60" being executed, resulting in the output "60: 2 2 3 5". The prompt "shiyanlou:~/ \$" is visible on the next line. The terminal has a menu bar with options: 文件(F), 编辑(E), 视图(V), 终端(T), 标签(A), 帮助(H). The timestamp [14:53:16] is shown on the right side of the first line, and [14:53:23] is shown on the right side of the second line.

```
shiyanlou:~/ $ factor 60                                     [14:53:16]
60: 2 2 3 5
shiyanlou:~/ $                                              [14:53:23]
```

factor.jpg

7、oneko 命令

桌面上出现一只喵星人，跟着你的鼠标跑，你不动了它就睡觉。哈哈，这个挺不错！

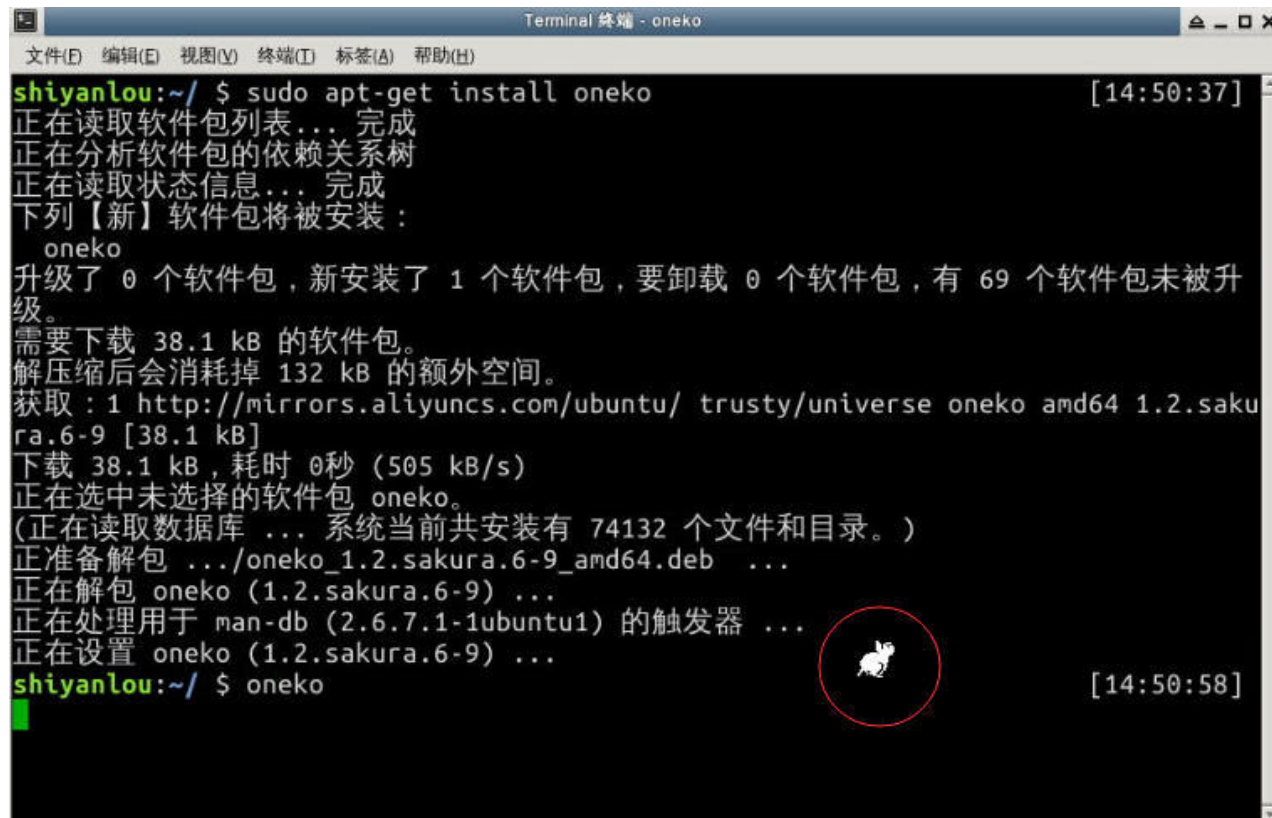
安装

```
$sudo apt-get install oneko
```

运行

```
$oneko
```

要关掉这家伙，按ctrl+c 结束。

A terminal window titled "Terminal 终端 - oneko" showing the installation and execution of the 'oneko' program. The user 'shiyanolou' runs 'sudo apt-get install oneko'. The terminal output shows the package being installed, the download of 38.1 kB, and the execution of the program. A red circle highlights the 'oneko' logo, which is a small white cat-like creature. The terminal also shows the time [14:50:37] and [14:50:58].

```
shiyanolou:~/ $ sudo apt-get install oneko [14:50:37]
正在读取软件包列表... 完成
正在分析软件包的依赖关系树
正在读取状态信息... 完成
下列【新】软件包将被安装：
  oneko
升级了 0 个软件包，新安装了 1 个软件包，要卸载 0 个软件包，有 69 个软件包未被升级。
需要下载 38.1 kB 的软件包。
解压缩后会消耗掉 132 kB 的额外空间。
获取：1 http://mirrors.aliyuncs.com/ubuntu/ trusty/universe oneko amd64 1.2.sakura.6-9 [38.1 kB]
下载 38.1 kB，耗时 0秒 (505 kB/s)
正在选中未选择的软件包 oneko。
(正在读取数据库 ... 系统当前共安装有 74132 个文件和目录。)
正准备解包 .../oneko_1.2.sakura.6-9_amd64.deb ...
正在解包 oneko (1.2.sakura.6-9) ...
正在处理用于 man-db (2.6.7.1-1ubuntu1) 的触发器 ...
正在设置 oneko (1.2.sakura.6-9) ...
shiyanolou:~/ $ oneko [14:50:58]
```


8、boxes命令

在输入的文本或者代码周围框上各种ASCII 艺术画。

安装

```
$ sudo apt-get install boxes
```

运行

```
$ echo "shyanlou.com" | boxes
```

or

```
$ echo "shyanlou.com" | boxes -d dog
```

```
Terminal 终端 - shiyanlou@db09b752d488: ~
文件(E) 编辑(E) 视图(V) 终端(T) 标签(A) 帮助(H)

shiyanlou:~/ $ echo "shiyanlou.com" | boxes
/*****/
/* shiyanlou.com */
/*****/
shiyanlou:~/ $ echo "shiyanlou.com" | boxes -d dog

      .--"-.
     /  _  \
    /  _  \
   /  _  \
  /  _  \
 /  _  \
/  _  \
( shiyanlou.com )
 \  _  /
  \  _ /
   \  _/
    \  _/
     \  _/
      --"-.

boxes.png
```

9、xeyes命令

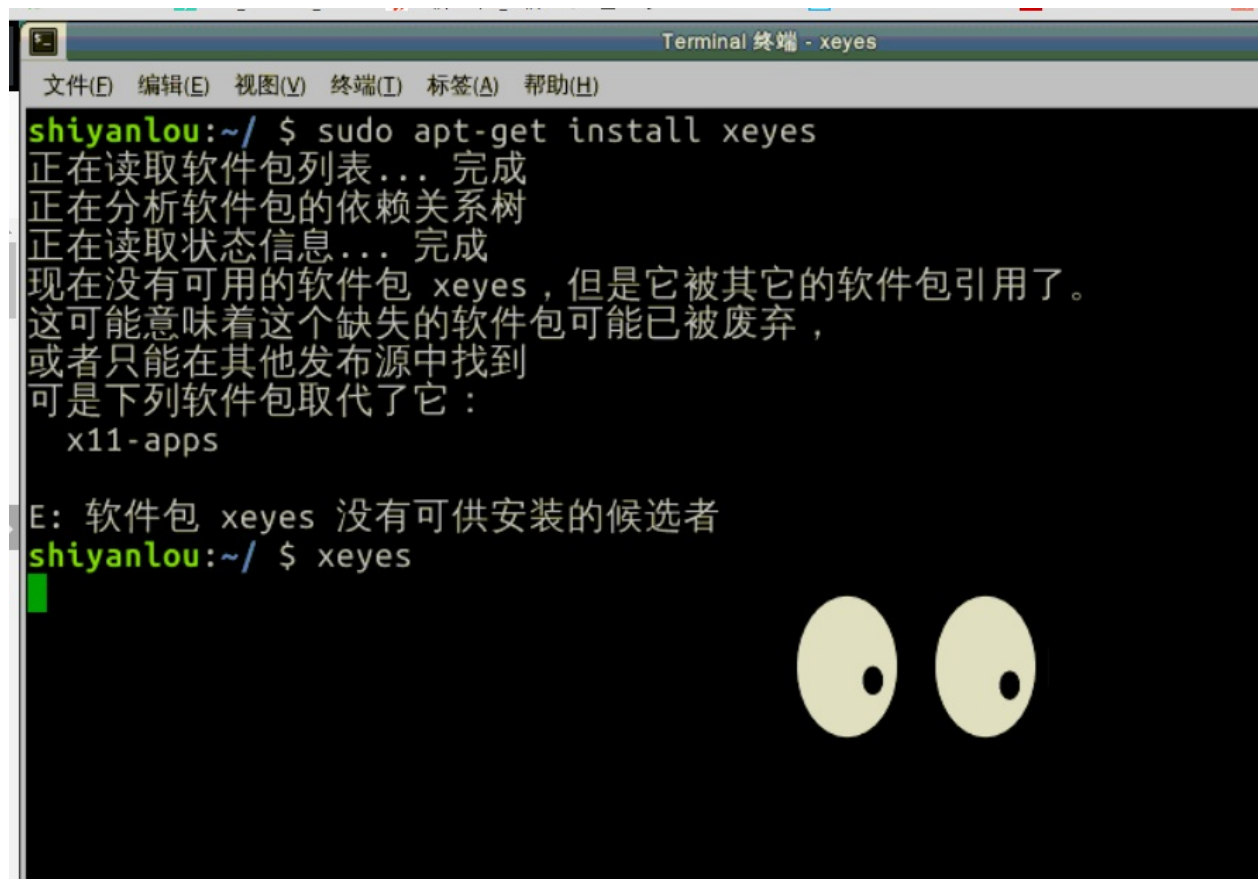
xeyes命令是一个图形显示程序。运行这个程序，你会看到一双萌萌的眼睛会一直盯着你。

安装


```
$ sudo apt-get install xeyes
```

运行

```
$ xeyes
```



```
Terminal 终端 - xeyes
文件(E) 编辑(E) 视图(V) 终端(T) 标签(A) 帮助(H)
shiyanolou:~/ $ sudo apt-get install xeyes
正在读取软件包列表... 完成
正在分析软件包的依赖关系树
正在读取状态信息... 完成
现在没有可用的软件包 xeyes，但是它被其它的软件包引用了。
这可能意味着这个缺失的软件包可能已被废弃，
或者只能在其他发布源中找到
可是下列软件包取代了它：
    x11-apps
E: 软件包 xeyes 没有可供安装的候选者
shiyanolou:~/ $ xeyes
```



xeyes.png

10、pv命令

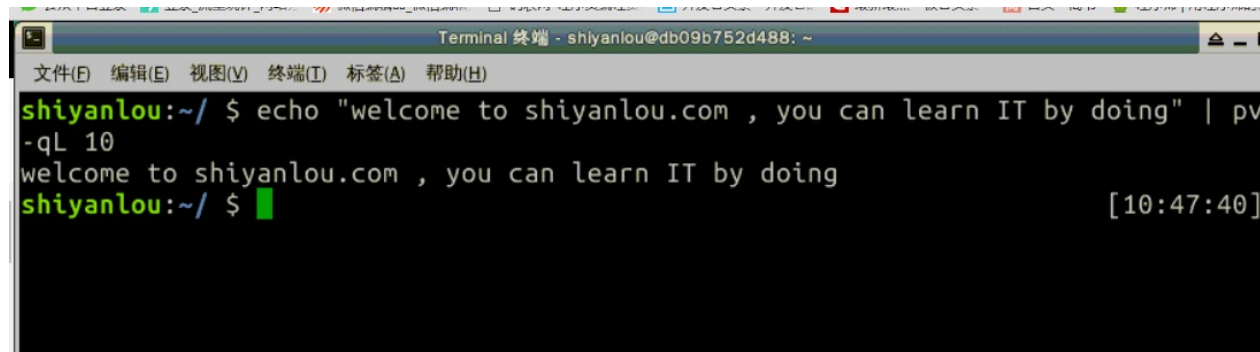
有时候我们在电影屏幕上看到一些字幕一个个匀速显示出来，像有人在边敲键盘，边显示一样。Linux上的pv命令可以实现这种效果。

安装

```
$ sudo apt-get install pv
```

运行

```
$ echo "welcome to shiyanlou.com , you can learn IT by doing" | pv -qL 10
```



pv.png

具体的效果，可以自己实现出来看！

如果你还有其他比较有趣的Linux命令可以告诉我哦，我添加进来~

ps.我是利用[实验楼](#)的在线环境的，做这些很方便，如果你不想折腾自己的桌面的话，那可以倒腾倒腾，随使用，毫无顾虑！

➕ 推荐拓展阅读

© 著作权归作者所有

努力，努力，再努力一点.....

¥ 打赏支持

♡ 喜欢 | 🌀

👁 分享到微博 💬 分享到微信 更多分享 ▼

4条评论 (按时间正序 · 按时间倒序 · 按喜欢排序)

✎ 添加新评论

登录后发表评论

被以下专题收入，发现更多相似内容：



首页投稿

玩转简书的第一步，从这个专题开始。想上首页热门榜么？好内容想被更多人看到么？来投稿吧！如果被拒也不要灰心哦~入选文章会进一个队...

61338篇文章 · 104013人关注

+ | 添加关注



Linux学习|Gentoo/Arch/FreeBSD

Gentoo Linux学习记录！Linux、FreeBSD技术分享。微博：
<http://weibo.com/wonux> ...

365篇文章 · 4077人关注

+ | 添加关注



我用 Linux



349篇文章 · 2509人关注

+ | 添加关注