

MANUAL DE USUARIO

Registrarse

Para registrarse como nuevo usuario, es necesario ingresar a la página principal. Que muestra la siguiente ventana:

Iniciar sesión

Email

Contraseña

Iniciar sesión

¿No tienes cuenta?

[Regístrate](#)

Es necesario dar click en el link de Registrarse, después de eso se dirigirá a la siguiente pantalla donde se deben de llenar los datos correspondientes: Nombre, apellido paterno, apellido materno, email (importante colocarlo bien) y contraseña

Formulario de Registro

Nombre:

Apellido Paterno:

Apellido Materno:

Email:

Contraseña:

Registrar

Cancelar

Después de dar en el botón de registrar, la página redirige de nuevo al login de inicio.

Iniciar sesión

Email

Contraseña

Iniciar sesión

¿No tienes cuenta?

[Regístrate](#)

[Iniciar sesión](#)

Contraseña

Agregar al carrito

ADMINISTRADOR

Para iniciar sesión como administrador, es necesario tener una cuenta con los privilegios necesarios. Entonces, en el mismo login colocar el gmail y contraseña con permisos de administrador. Dar click en el botón de iniciar Sesión

Iniciar sesión

Email

susethsandoval1@gmail.com

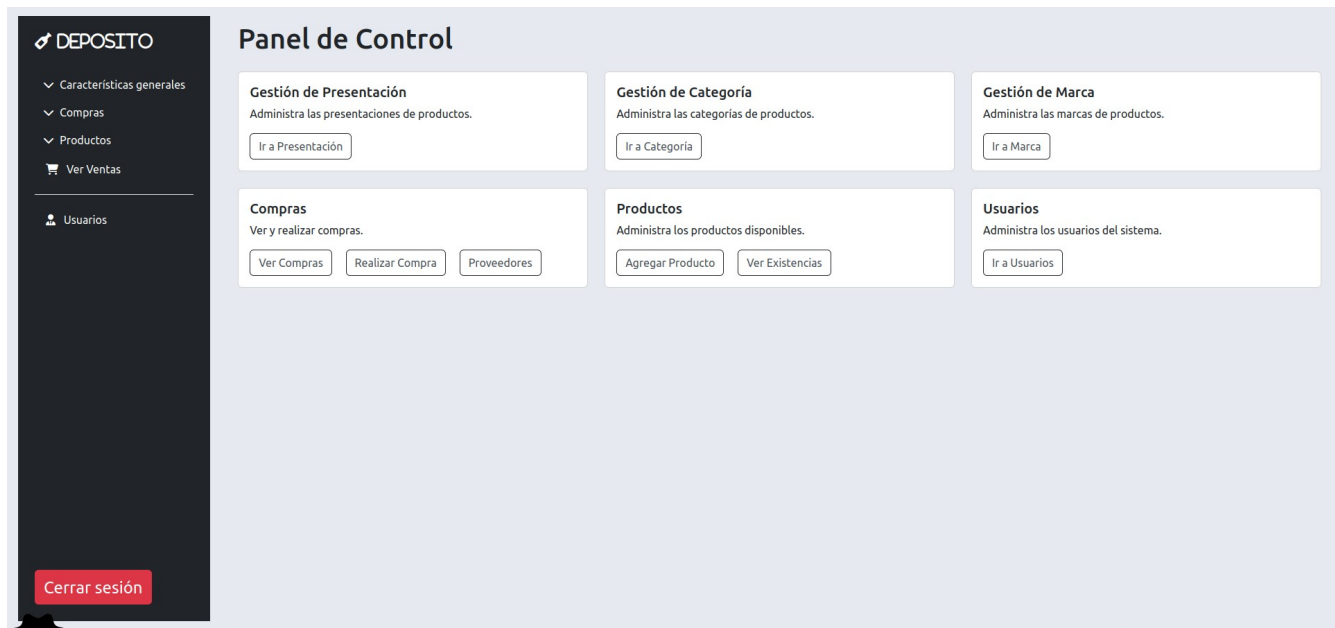
Contraseña

...

Iniciar sesión

No tienes cuenta? [Regístrate](#)

Después de esto, iniciará el Panel de Control del Administrador.

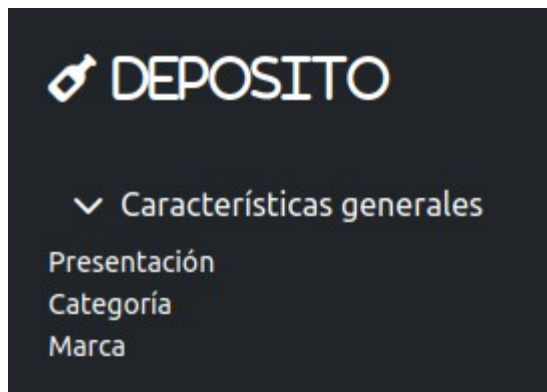


Las tarjetas presentes en el Panel de control son accesos directos que permiten entrar a cada apartado que describen.

Características generales

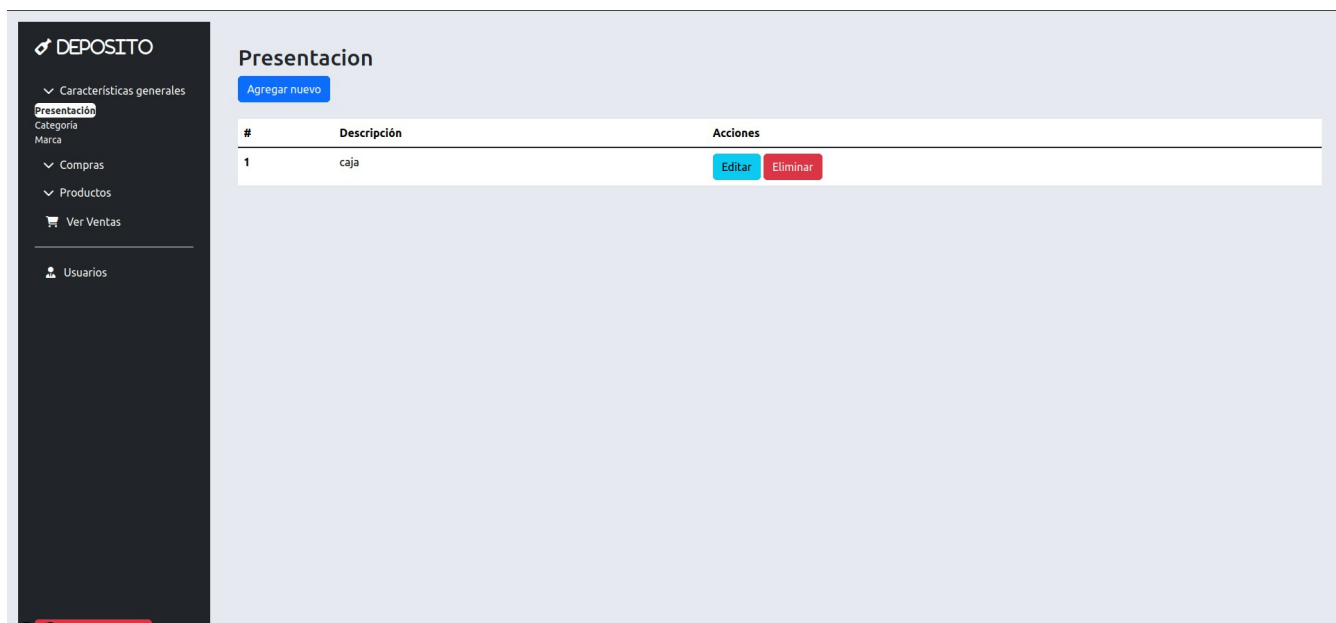
En el Menú desplegable, en el apartado de Características generales se encuentran los siguientes apartados:

- Presentación
- Categoría
- Marca



PRESENTACIÓN:

Muestra las presentaciones disponibles en las que puede estar un producto:



A dar click en el Botón de Agregar nuevo, se dirige a una nueva pestaña que permite agregar una presentación. Despues de colocar los datos se confirma el ingreso.



Características generales

Presentación

Categoría

Marca

Compras

Productos

Ver Ventas

Usuarios

Presentacion

Agregar nuevo

#	Descripción	Acciones
1	caja	<div>Editar</div> <div>Eliminar</div>

Agrega una Presentacion

Descripcion

Registrar

Cancelar



Características generales

Presentación

Categoría

Marca

Compras

Productos

Ver Ventas

Usuarios

Presentacion

Agregar nuevo

#	Descripción	Acciones
1	caja	<div>Editar</div> <div>Eliminar</div>
6	Paquete	<div>Editar</div> <div>Eliminar</div>

Para editar una presentación, se debe dar click en Editar, escribir el valor y dar click en Actualizar

Presentacion

Agregar nuevo

#	Descripción	Acciones
1	caja	Editar Eliminar
6	Paquete	Editar Eliminar

Edita una Presentacion

1

Descripcion

Caja

[Actualizar](#) [Cancelar](#)

Presentacion

Agregar nuevo

#	Descripción	Acciones
1	Caja	Editar Eli
6	Paquete	Editar Eli

Para eliminar, basta con pulsar el botón de Eliminar.

Presentacion

Agregar nuevo

#	Descripción	Acciones	
1	Caja	Editar	Eliminar
6	Paquete	Editar	Eliminar

Presentacion

Agregar nuevo

#	Descripción	Acciones	
1	Caja	Editar	Eliminar

CATEGORÍA

Se realiza un procedimiento similar, para las acciones de Agregar, Editar y Eliminar
Las categorías representan el listado en el que podemos dividir nuestros productos.

Agregar:

Categoría

Agregar nuevo

#	Nombre	Descripción	Acciones
1	Cerveza	Bebida alcoholica a base de la fermentación de cebada	<div>Editar</div>
3	Vino	Bebida alcoholica	

Agrega una Categoría

Nombre

Refresco

Descripción

Bebida saborizada con gas

Registrar

Cancelar

Categoría

Agregar nuevo

#	Nombre	Descripción	Acciones
1	Cerveza	Bebida alcoholica a base de la fermentación de cebada	<div>Editar</div> <div>Eliminar</div>
3	Vino	Bebida alcoholica	<div>Editar</div> <div>Eliminar</div>
4	Refresco	Bebida saborizada con gas	<div>Editar</div> <div>Eliminar</div>

Editar

Pulsamos el botón de Editar

Categoria

Agregar nuevo

#	Nombre	Descripción	Acciones
1	Cerveza	Bebida alcoholica a base de la fermentación de cebada	Editar Eliminar
3	Vino	Bebida alcoholica	
4	Refresco	Bebida saborizada con gas	

Edita una Categoria

1

Nombre

Cerveza

Descripcion

Bebida alcoholica a base de la fermentación

[Actualizar](#)

[Cancelar](#)

Categoria

Agregar nuevo

#	Nombre	Descripción	Acciones	
1	Cerveza	Bebida alcoholica a base de la fermentación	Editar	Eliminar
3	Vino	Bebida alcoholica	Editar	Eliminar
4	Refresco	Bebida saborizada con gas	Editar	Eliminar

Eliminar

Al dar en Eliminar, los datos se actualizan.

Categoria

Agregar nuevo

#	Nombre	Descripción	Acciones	
1	Cerveza	Bebida alcoholica a base de la fermentación	Editar	Eliminar
3	Vino	Bebida alcoholica	Editar	Eliminar
4	Refresco	Bebida saborizada con gas	Editar	Eliminar



Categoria

Agregar nuevo

#	Nombre	Descripción	Acciones	
1	Cerveza	Bebida alcoholica a base de la fermentación	Editar	Eliminar
3	Vino	Bebida alcoholica	Editar	Eliminar

MARCA

La interfaz es parecida, se permite Agregar, Editar y Eliminar cada uno.

Agregar

Marca

Agregar nuevo

#	Nombre	Descripción
2	Jarritos	Bebidas jarritos->Refrescos

Agrega una Marca

Nombre

Modelo

Descripcion

Marca principalmente de bebida alcoholica

Registrar

Cancelar

Marca

Agregar nuevo

#	Nombre	Descripción	Acciones
2	Jarritos	Bebidas jarritos->Refrescos	<div>Editar</div> <div>Eliminar</div>
3	Modelo	Marca principalmente de bebida alcoholica	<div>Editar</div> <div>Eliminar</div>

Editar

Marca

Agregar nuevo

#	Nombre	Descripción	Acciones	
2	Jarritos	Bebidas jarritos->Refrescos	Editar	Eliminar
3	Modelo	Marca principalmente de bebida alcoholica	Editar	Eliminar

Edita una Marca

2

Nombre

Jarritos

Descripcion

Bebidas jarritos->Refrescos y bebidas

Actualizar

Cancelar

Marca

Agregar nuevo

#	Nombre	Descripción	Acciones	
2	Jarritos	Bebidas jarritos->Refrescos y bebidas	Editar	Eliminar
3	Modelo	Marca principalmente de bebida alcoholica	Editar	Eliminar

Eliminar

Al eliminar la marca, esta se elimina.

Marca

Agregar nuevo

#	Nombre	Descripción	Acciones	
2	Jarritos	Bebidas jarritos->Refrescos y bebidas	Editar	Eliminar
3	Modelo	Marca principalmente de bebida alcoholica	Editar	Eliminar



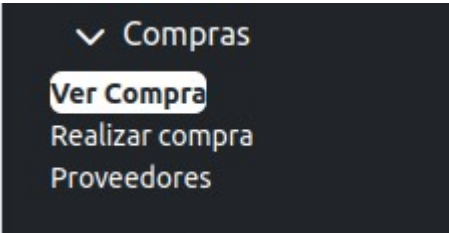
Marca

Agregar nuevo

#	Nombre	Descripción	Acciones	
2	Jarritos	Bebidas jarritos->Refrescos y bebidas	Editar	Eliminar

Compras

El siguiente menú desplegable corresponde a las compras, verlas, realizarlas y controlar los proveedores. Si se necesita llenar stock y realizar una compra a algun proveedor, se necesita dirigirse a esta ventana.



VER COMPRA

El apartado de ver compra nos mostrará las compras que hemos realizado a los proveedores para llenar el stock.

Veremos una lista de los detalles de nuestra compra, tales como el folio, total a pagar, fecha, proveedor y el apartado para ver los detalles de cada compra:

DEPOSITO

Características generales

Compras

Ver Compra

Realizar compra

Proveedores

Productos

Ver Ventas

Usuarios

Cerrar sesión

Lista de Compras

Folio de Compra	Total a Pagar	Fecha	Proveedor	Acciones
20240620024831	810.00	2024-06-12	Cooperativa Pascual	<div>Ver Detalles</div>
20240611203018	720.00	2024-06-11	Corona	<div>Ver Detalles</div>
20240620024721	420.00	2024-06-11	Cooperativa Pascual	<div>Ver Detalles</div>

Detalles de la Compra

Producto	Cantidad	Precio de Compra
Jugo boing	2	210.00

regresar

REALIZAR COMPRA

Para relizar un compra, es necesario seleccionar los siguientes datos en la parte principal de la compra:

- Fecha
- Nombre del proveedor

Nota: El folio de compra, asi como el total a pagar se actualizan automáticamente

Realizar Compra

Detalles de la Compra

Folio de Compra:

Total a Pagar:

Fecha:

ID del Proveedor:

Para añadir detalles del producto, se debe de colocar:

- Cantidad de producto a comprar (NO debe ser más del stock máximo, en este caso, se colocará la advertencia)
- Precio de compra por 1 unidad
- Seleccionar el producto a comprar, este debe de estar agregado

Detalles del Producto

Cantidad:

Precio de Compra:

Código del Producto:

Seleccione un producto

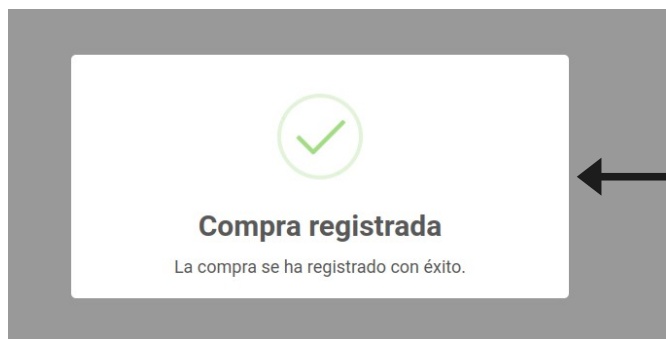
Jugo boing

Cerveza

Vino

Si se desea agregar otro producto a la compra, entonces se selecciona Agregar Producto, para después llenar los datos del siguiente Producto.

Al dar en registrar compra, se muestra el mensaje de confirmación.



Detalles del Producto

Cantidad:

Precio de Compra:

Código del Producto:

Eliminar

Cantidad:

Precio de Compra:

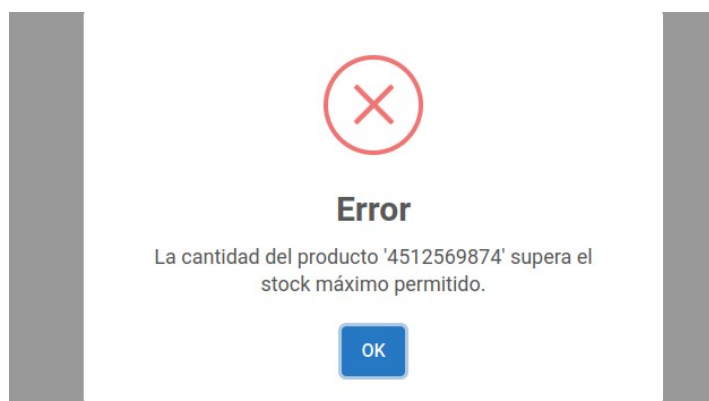
Código del Producto:

Eliminar

Agregar Producto

Registrar Compra

En caso de que en la cantidad se rebase la Cantidad de stock máximo que se puede almacenar, la compra dará una advertencia, y será necesario realizar la compra nuevamente.



PROVEEDOR

Este apartado permite realizar las acciones de Agregar, Editar y Eliminar el Proveedor, estas acciones son similares a las hechas por el apartado de características generales.

Agregar

Para agregar un proveedor, pulsar el botón “Agregar nuevo”, colocar el nombre del proveedor y el telefono. Dar click en registrar.

Proveedor

Agregar nuevo

#	Nombre	Telefono	Acciones
1	Corona	5533924370	Editar El
3	Cooperativa Pascual	5596320158	Editar El

Agrega un Proveedor

Nombre

PepsiCO

Teléfono

5420136985

Registrar Cancelar

Proveedor

Agregar nuevo

#	Nombre	Telefono	Acciones
1	Corona	5533924370	Editar Eliminar
3	Cooperativa Pascual	5596320158	Editar Eliminar
4	PepsiCO	5420136985	Editar Eliminar

Editar

Para realizar una edición, es necesario pulsar el botón Editar, modificar el campo necesario y Actualizar.

Proveedor

Agregar nuevo

#	Nombre	Telefono	Acciones
1	Corona	5533924370	<button>Edit</button> <button>Eliminar</button>
3	Cooperativa Pascual	5596320158	<button>Edit</button> <button>Eliminar</button>
4	PepsiCO	5420136985	<button>Edit</button> <button>Eliminar</button>

Edita un Proveedor

4

Nombre

PepsiCO SA de CV

Telefono

5420136985

Actualizar

Cancelar

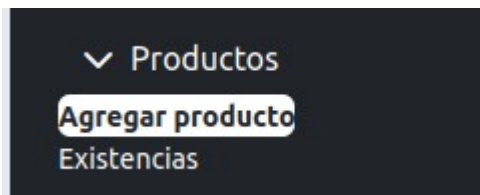
Proveedor

Agregar nuevo

#	Nombre	Telefono	Acciones
1	Corona	5533924370	<button>Edit</button> <button>Eliminar</button>
3	Cooperativa Pascual	5596320158	<button>Edit</button> <button>Eliminar</button>
4	PepsiCO SA de CV	5420136985	<button>Edit</button> <button>Eliminar</button>

Productos

El siguiente submenú es para los Productos, nos permite agregar productos y controlar las existencias de los productos.



Agregar nuevo producto

Para agregar un nuevo producto, se debe de llenar el formulario correcto, con lo siguiente:

- Código para el producto.
- Nombre
- Descripción (colocar características)
- Precio Unitario
- Existencias actuales del producto (en caso de 0, colocarlo)
- Cantidad de producto máximo que se puede almacenar
- Cantidad de producto mínimo que puede haber en existencia antes de comprar y vender
- Elejir entre las presentaciones existentes
- Elejir entre las categorías ingresadas
- Elejir entre las marcas ingresadas
- Seleccionar la imagen del producto

El formulario "Agregar Nuevo Producto" contiene los siguientes campos: "Código del Producto" (125642025), "Nombre del Producto" (Jugo boing 250ml), "Descripción" (Jugo de 250ml 12pzs), "Precio" (350), "Existencias" (5), "Stock Máximo" (10), "Stock Mínimo" (1), "Presentación" (Caja), "Categoría" (Refresco), "Marca" (Boing) y "Imagen del Producto" (con un botón "Browse..." y el archivo "boing.jpeg"). El botón "Agregar Producto" al final del formulario está resaltado con un recuadro rojo.

Cuando se complete el formulario, dar click en Agregar Producto

Existencias

Al ingresar a existencias en los productos, se abrirá una ventana con los productos que tenemos disponibles, de cada uno muestra información general

DEPOSITO

Características generales

Compras

Productos


Agregar producto

Existencias

Ver Ventas


Usuarios

Existencias de Productos



Jugo boing 250ml
Jugo de 250ml 12pzs
Código: 125642025
Precio: 350
Existencias: 5

Editar Eliminar



Jugo boing
500ml 24 pzs Varios sabores
Código: 4512569874
Precio: 250
Existencias: 13

Editar Eliminar

- Nombre del producto
- Descripción
- Código del producto
- Precio x unidad
- Existencias

Editar

Para editar el producto, dar click en el botón del producto a editar y modificar los campos correspondientes que se necesiten. Al final dar en Actualizar Producto. Se redirigirá a las existencias de los productos.

Editar Producto

Nombre del Producto

Jugo boing 250ml

Descripción

Jugo de 250ml 24pzs

Precio

350

Existencias

5

Stock Máximo

10

Stock Mínimo


5

Imagen del Producto (opcional)

Browse... No file selected.

Actualizar Producto

Existencias de Productos



Jugo boing 250ml
Jugo de 250ml 24pzs
Código: 125642025
Precio: 350
Existencias: 5

Editar Eliminar

