

SteamVac AG Fahrplan

Verbindungen	Abfahrten	Karte
--------------	-----------	-------



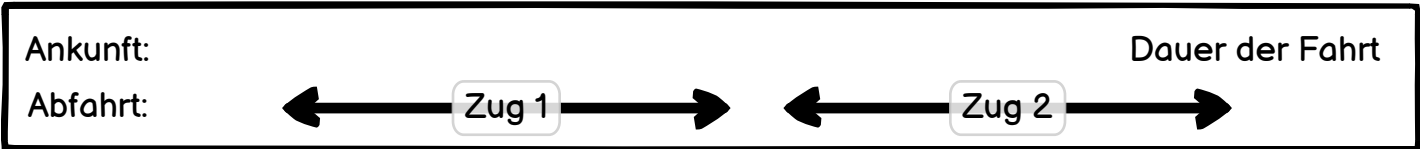
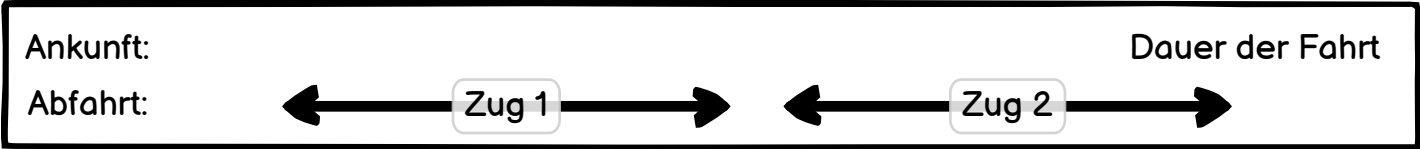
Abfahrtsort



Ankunftsart

Ankunft bis  
Abfahrt ab

/ /



Q Station suchen

 Aktueller Standort

**Abfahrten ab:**

//



Zug Name	Nach: <EndStation>	Gleis:	Abfahrt
Station1 ->	Station2 ->	Station3 ->	Station etc. ->

Zug Name	Nach: <EndStation>	Gleis:	Abfahrt
Station1 ->	Station2 ->	Station3 ->	Station etc. ->

Zug Name	Nach: <EndStation>	Gleis:	Abfahrt
Station1 ->	Station2 ->	Station3 ->	Station etc. ->

Zug Name	Nach: <EndStation>	Gleis:	Abfahrt
Station1 ->	Station2 ->	Station3 ->	Station etc. ->

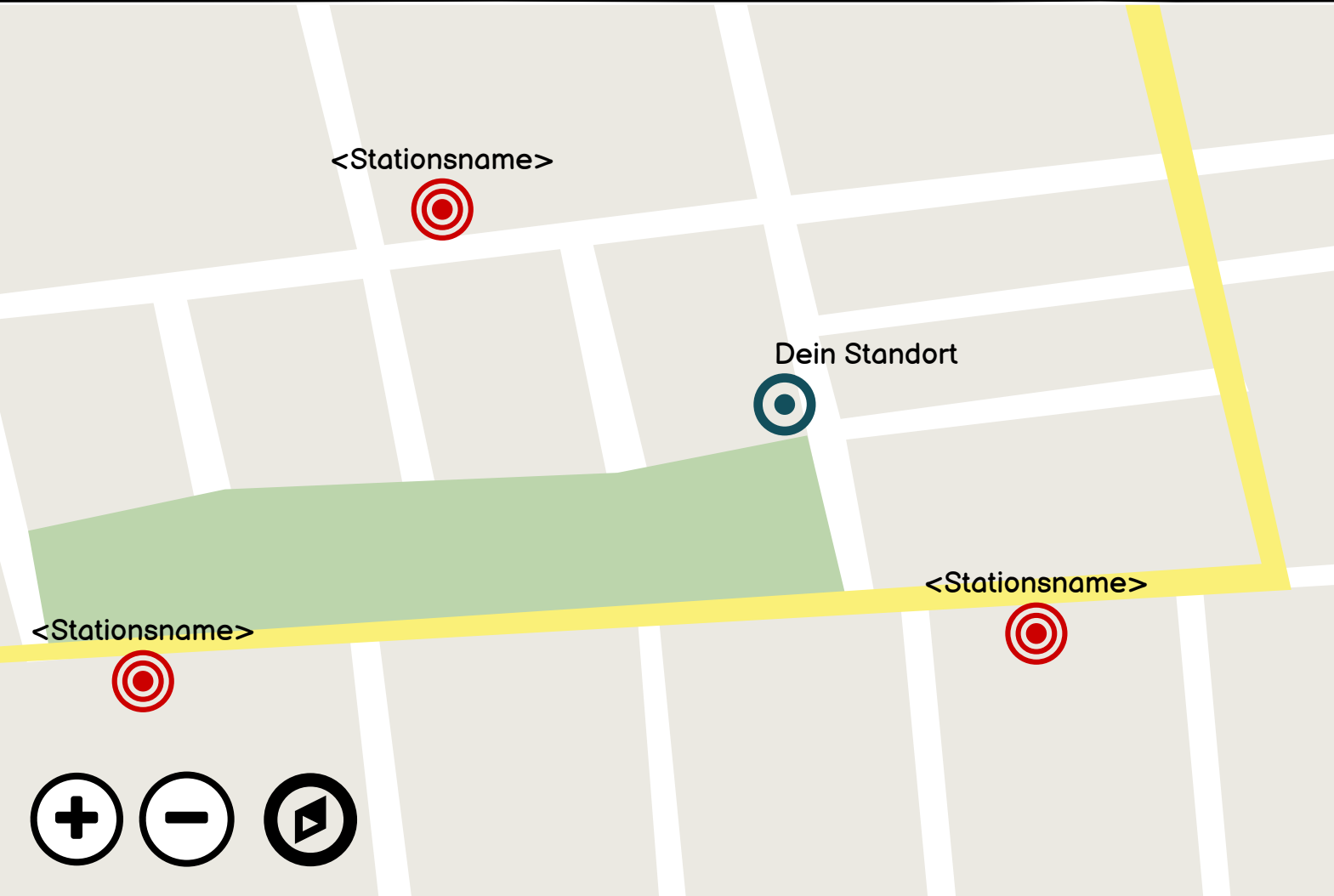
Zug Name	Nach: <EndStation>	Gleis:	Abfahrt
Station1 ->	Station2 ->	Station3 ->	Station etc. ->

Zug Name	Nach: <EndStation>	Gleis:	Abfahrt
Station1 ->	Station2 ->	Station3 ->	Station etc. ->

Zug Name	Nach: <EndStation>	Gleis:	Abfahrt
Station 1	Station 2	Station 3	Station 4



Verbindungen	Abfahrten	Karte
--------------	-----------	-------



# Genaue Verbindung

Verbindung



Verbindung von <Abfahrtsort> nach <Ankunftsort>

<Zug> auf <Gleis> abfährt: <>



<Dauer>

Ankunft auf <Gleis> um: <>

# Genaue Abfahrt

Verbindung



<Zug> nach <Endstation>

Abfahrt: <> auf Gleis <>



- Station 1
- Station 2
- Station 3
- Station 4
- Station etc.



Ankunft auf <Gleis> um: <>