

1. 下载压缩包

本软件仅支持电脑安装，不支持手机！mac用户若运行不了请联系我帮你查询



2. 解压压缩包

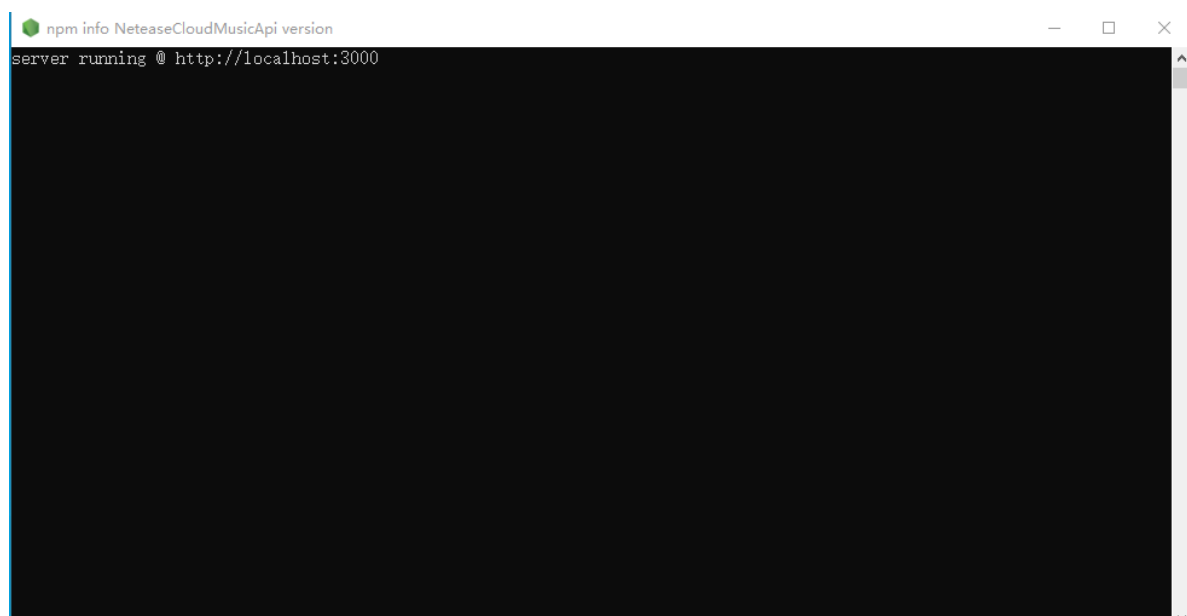
解压结果如下

名称	修改日期	类型	大小
public	2022/12/10 17:26	文件夹	
app.exe	2022/12/26 16:00	应用程序	48,495 KB

3. 运行

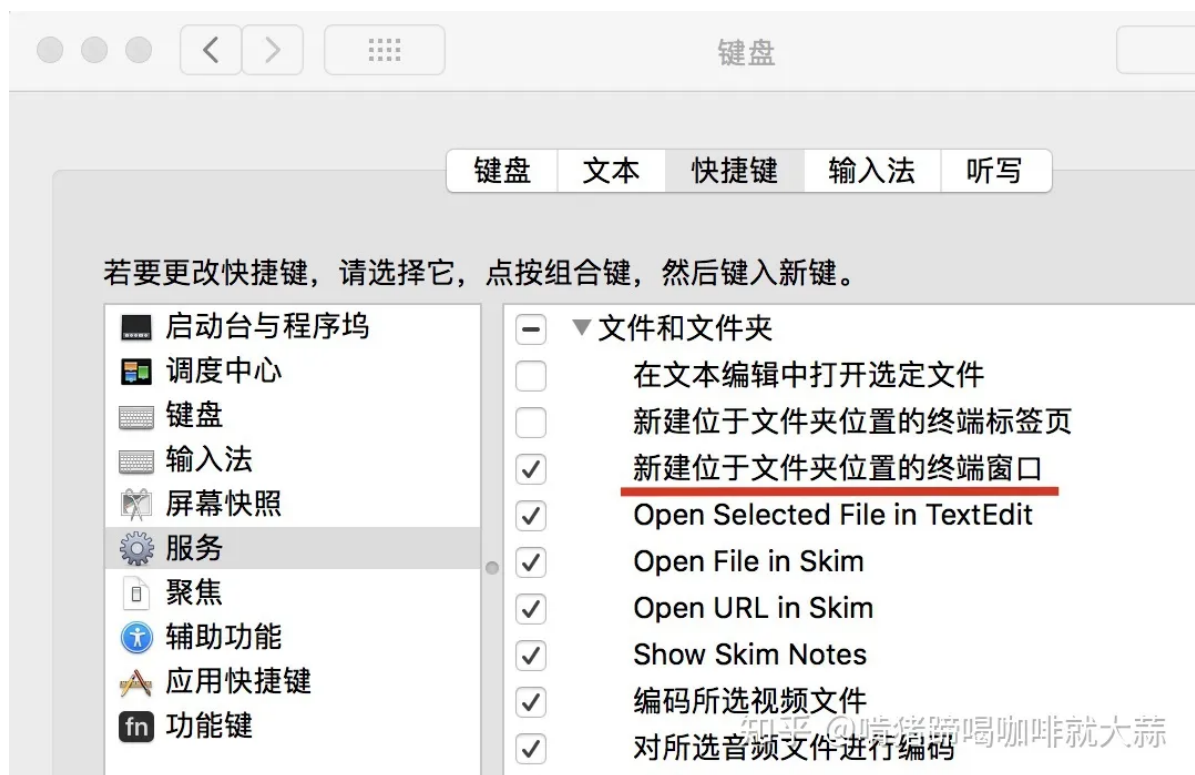
①Windows用户:

双击 `app.exe` 运行，运行成功结果如下 (运行中请勿关闭该窗口)

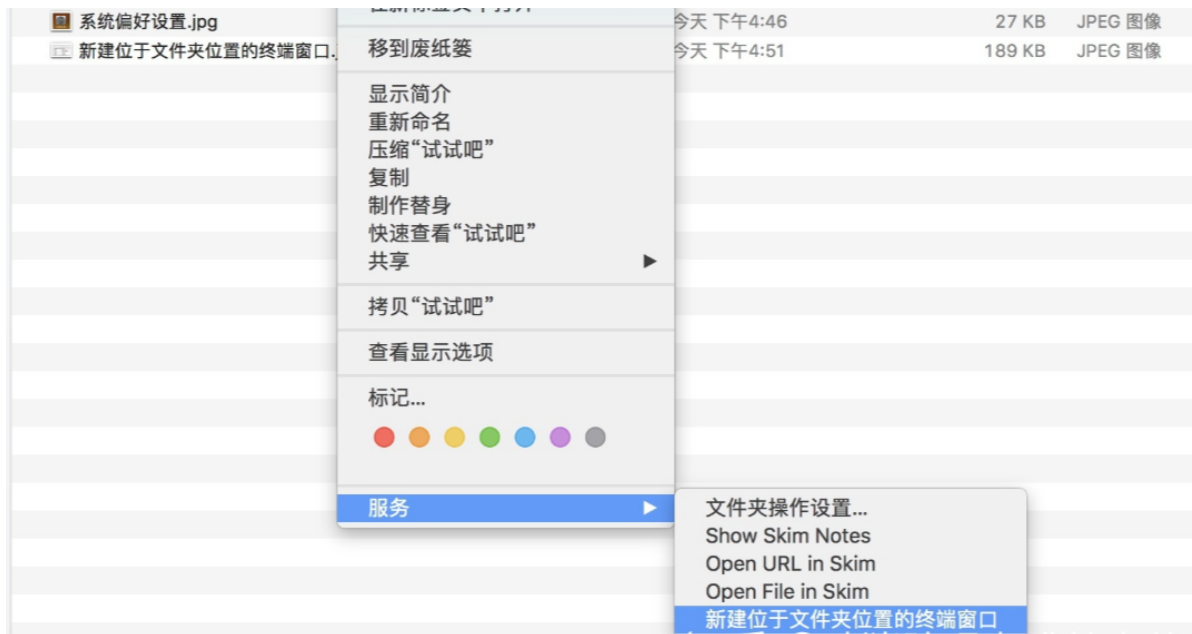


②Mac用户:

系统偏好设置 → 服务 → 服务偏好设置，勾上“新建位于文件位置的终端窗口”



右键解压出来的 `mac` 文件夹（该文件夹里含 `app` 和 `public`），选择服务 → 新建位于文件夹的终端窗口



在终端中输入 `./app`，回车（运行中请勿关闭该终端）

4. 在电脑浏览器输入 `http://localhost:3000` (请使用非IE浏览器打开)



5. 可能遇到的问题

1. 查询过程出现 `{code: -460, message: '操作频繁,请稍后再试!'}`，是网易检测机制导致的，点击“出错重试”按钮，其实软件自带重试，你可以忽略这个错误耐心等待查询完毕（时间会很长尽量在睡觉前查询）
2. 查询过程出现 `{code: 502, message: '请检查网络是否连接'}`，请检查电脑网络是否连接，请延长电脑睡眠时间或关闭黑屏断网功能
3. 查询过程出现 `{"message": "Network Error", "name": "Error"`，请检查终端是不是不小心关了、电脑网络是否连接，请延长电脑睡眠时间或关闭黑屏断网功能
4. 还在查询中...但是进度条卡住了，在终端/黑窗口按两下回车试试
tip: 查询过程中出现问题，可以保留public文件夹内容，发给我处理

6. 本软件一次收费，永久服务，价格实惠，欢迎下单！（附我的联系方式↓↓↓）



嗯哼

乍得



扫一扫上面的二维码图案，加我为朋友。