

# Felhasználói dokumentáció

## Feladat

Egy új ügyfél adatait felvenni, majd módosítani, a listázás használatával és végül törölni.

## Környezet

\*Visual Studio 2022

Target framework: .NET Framework 4.7.2

\*Xampp Control v.3.3.0

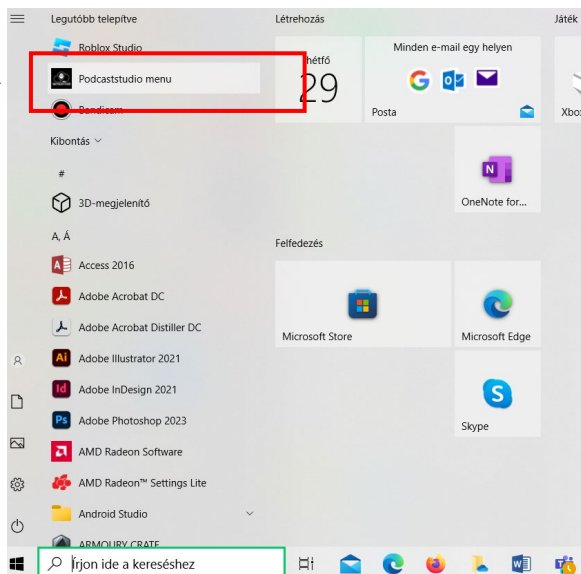
## Használat

### 1. Program indítása:

A program

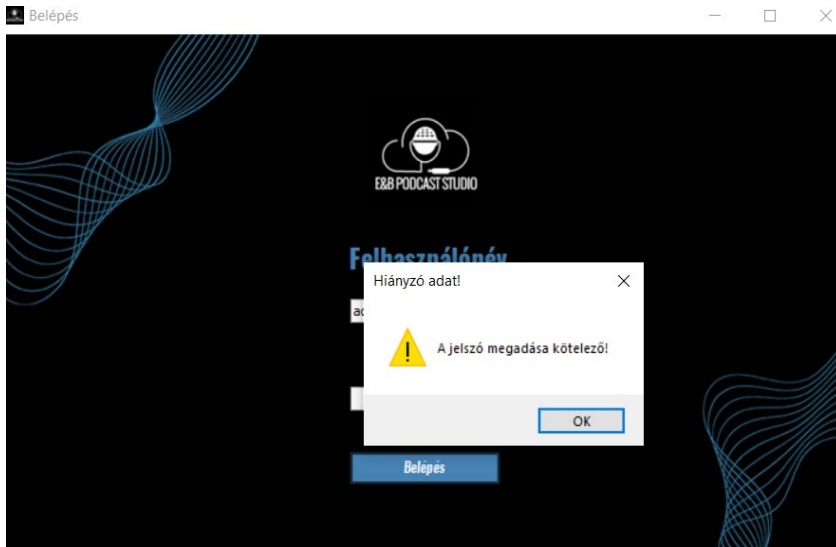
Podcaststudio\_setup. Windows Installer csomag (.msi)

néven található a telepítő anyagban. A Start menü Podcaststudio menüpontjában a fenti fájl kiválasztásával indítható.



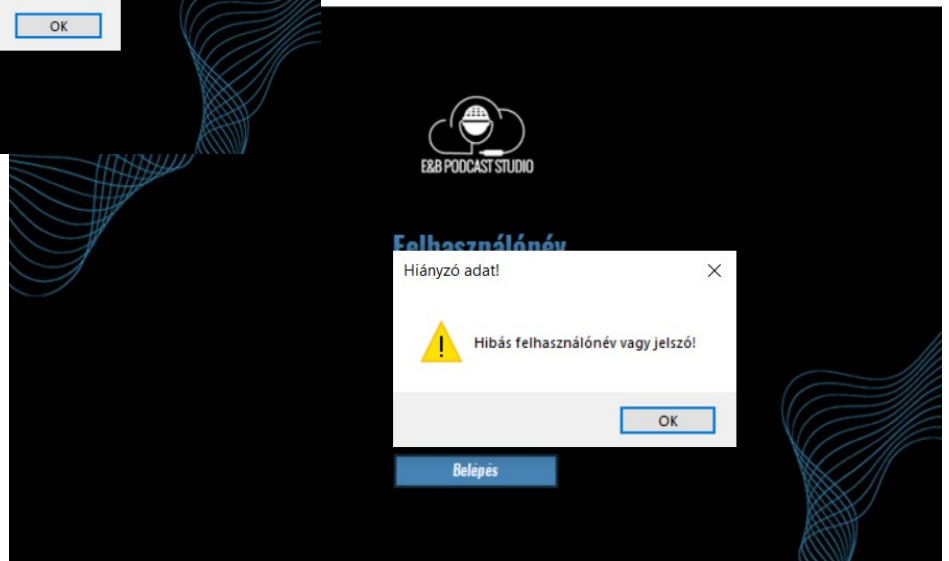
### 2. Login oldal betöltése után az adminnak a neve és jelszava szükséges



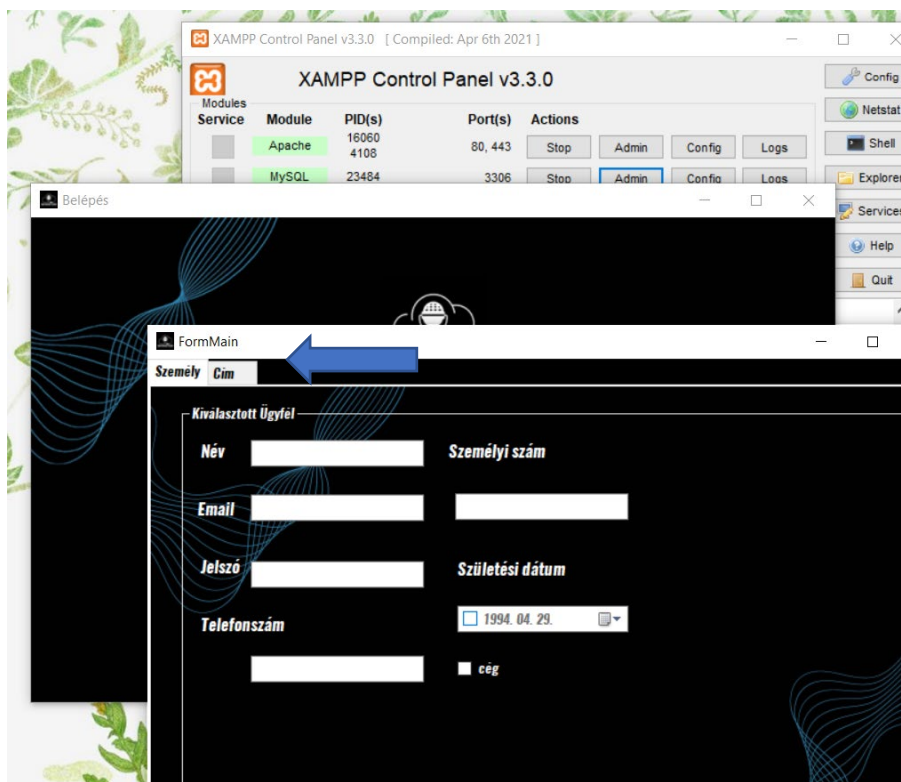


**! Ha nem adjuk meg a felhasználó nevet vagy jelszót akkor figyelmeztetést kapunk.**

**Amennyiben rossz adatot adunk meg ismét figyelmeztetést kapunk.**



**3.** A fő oldal betöltése után megjelenik, 2 db fülel egy panel, ahol az ügyfél személyére, címére vonatkozó kérdések és hozzá tartozó beviteli mezők jelennek meg.



4. A születési dátum esetén egy biztonsági checkbox van, ami kipipálásával tudunk tovább lépni, ha valamelyik fontos adatot nem töltjük ki figyelmeztetést kapunk.

FormMain

Személy Cím

Kiválasztott Ügyfél

Név: Kiss Piroska Személyi szám: 556632977552123

Email: kisspiroska@gmail.com

Jelszó: 123456789wer Születési dátum: ☒ 1994. 04. 29.

Telefonszám: 0630965145 ☐ cég

FormMain

Személy Cég Cím

Kiválasztott Ügyfél

Név: Kiss Piroska Személyi szám: 556632977552123

Email: kisspiroska@gmail.com

Jelszó: 123456789wer Születési dátum: ☒ 1994. 04. 29.

Telefonszám: 0630965145 ☒ cég

FormMain

Személy Cég Cím

Kiválasztott Ügyfél

Cégnév:

Cég típus:

Adószám:

Bankszámlaszám:

5. A cég esetén egy biztonsági checkbox van, ami kipipálásával tudunk tovább lépni a cég fülre, abban az esetben ha cégként szeretnénk regisztrálni. Ahol további céggel kapcsolatos információt kér a rendszer.

FormMain

Személy Cég Cim

Kiválasztott Ügyfél

Ország Magyar Épület 6

Irányítószám 2400 Lépesház 5

Város Dunaujváros Emelet 6

Utca Beke Ajtó 3

Utca jellege Körút

Hászám 1

Új Listáz Módosít Töröl

Michele Michele  
Dr. Josiane Marci  
Dawn Franecki Jr.  
Kiss Katalin  
Talmán Ottó  
Drága Maria

6. A cím fül esetén a címmel vagy a cég címmel kapcsolatban kér a rendszer adatokat.

FormMain

Személy Cég Cim

Kiválasztott Ügyfél

Ország Magyar Épület 6

Irányítószám 2400

Város Dun

Utca Bék

Utca jellege Körút

Hászám 1

Új Listáz Módosít Töröl

A jelszó legalább 8 karakterű legyen!

OK

7. Vannak kikötések amik ha nem teljesülnek figyelmeztet a program. 1. A név nem lehet kevesebb 3 db karakternél. 2. a jelszó nem lehet kevesebb 8 karakternél.

7. Mikor minden adatot sikeresen megadtunk és az új gombra kattintva az új ügyfelet regisztrálni szeretnénk, akkor egy felugró ablak figyelmeztet, hogy sikerült vagy sem.

The screenshot shows the 'FormMain' application window. At the top, there are tabs for 'Személy', 'Cég', and 'Cím'. The 'Cím' tab is selected. Below the tabs, there's a section titled 'Kiválasztott Ügyfél'. The form contains several input fields: 'Ország' (Magyar), 'Épület' (6), 'Irányítószám' (2400), 'Város' (Dunaújváros), 'Utca' (Béke), 'Utca jellege' (Körút), and 'Házzszám' (1). A dialog box is open in the center with the text 'Az új ügyfél felvétele sikeres!' and an 'OK' button. On the right side, there's a list of names: Michele Michele, Dr. Josiane Marci, Dawn Franecki Jr., Kiss Katalin, Talmán Otto, Drága Maria, and Kiss Piroska. At the bottom, there are four buttons: 'Új', 'Listáz', 'Módosít', and 'Töröl'.

8. Sikeres regisztráció esetén az oldalt látható kék (sávban) listában megjelenik a név és automatikusan frissít a lista.

The screenshot shows the 'FormMain' application window. The 'Cím' tab is selected. The form fields are: 'Ország' (Horvath), 'Épület' (dfg), 'Irányítószám' (9300), 'Lépcsőház' (dfg), 'Város' (dfgadfeg), 'Emelet' (dfg), 'Utca' (adffgafg), 'Ajtó' (dfg), 'Utca jellege' (adgadfgadfg), and 'Házzszám' (adfgadfgdfg). A blue arrow points from the 'Lépcsőház' field to the list on the right. The list contains the same names as in the previous screenshot, but 'Drága Maria' is now highlighted in blue. At the bottom, there are four buttons: 'Új', 'Listáz', 'Módosít', and 'Töröl'.

9. A listában láthatjuk kék sávval kiemelve, hogy melyik névnél tartunk a kiválasztás esetén. A kiválasztott ügyfél adatai megjelennek a beviteli mezőkben, ahhoz hogy láthassuk és módosíthassuk. A figyelmeztetések ugyanúgy érvényesek a módosítás gomb esetén mint az új gombnál.

Belépés

FormMain

Személy Cim

Kiválasztott Ügyfél

Ország: Horvath Épület: dfg

Irányítószám: 9300 Lépcsőház: dfg

Város: Emelet: Hiányzó adat!

Utca: adffgafg Ajtó: Nincs megadva Város!

Utca jellege: adgadfgadfg

Hászám: adfgadfgdfff

OK

Új Listáz Módosít Töröl

Michele Michele  
Dr. Josiane Marci  
Dawn Franecki Jr.  
Kiss Katalin  
Talmán Otto  
Drága Mária  
Kiss Piroška

Belépés

FormMain

Személy Cim

Kiválasztott Ügyfél

Ország: Horvath Épület: dfg

Irányítószám: 9300

Város: Pilis

Utca: adffgafg

Utca jellege: adgadfgadfg

Hászám: adfgadfgdfff

Módosítás sikeres!

OK

Új Listáz Módosít Töröl

Michele Michele  
Dr. Josiane Marci  
Dawn Franecki Jr.  
Kiss Katalin  
Talmán Otto  
Drága Mária  
Kiss Piroška

**10.** Mindig ki kell választani a listából egy nevet ahhoz, hogy a 3 gomb (lista, módosítás, törlés) működjön vagy figyelmeztetést kapunk, hogy nincs kijelölve név.

**11.** Program bezárása:

Jobb felső piros x megnyomásával bezárjuk a programot.