


AP - Application de prise de contact



Sommaire

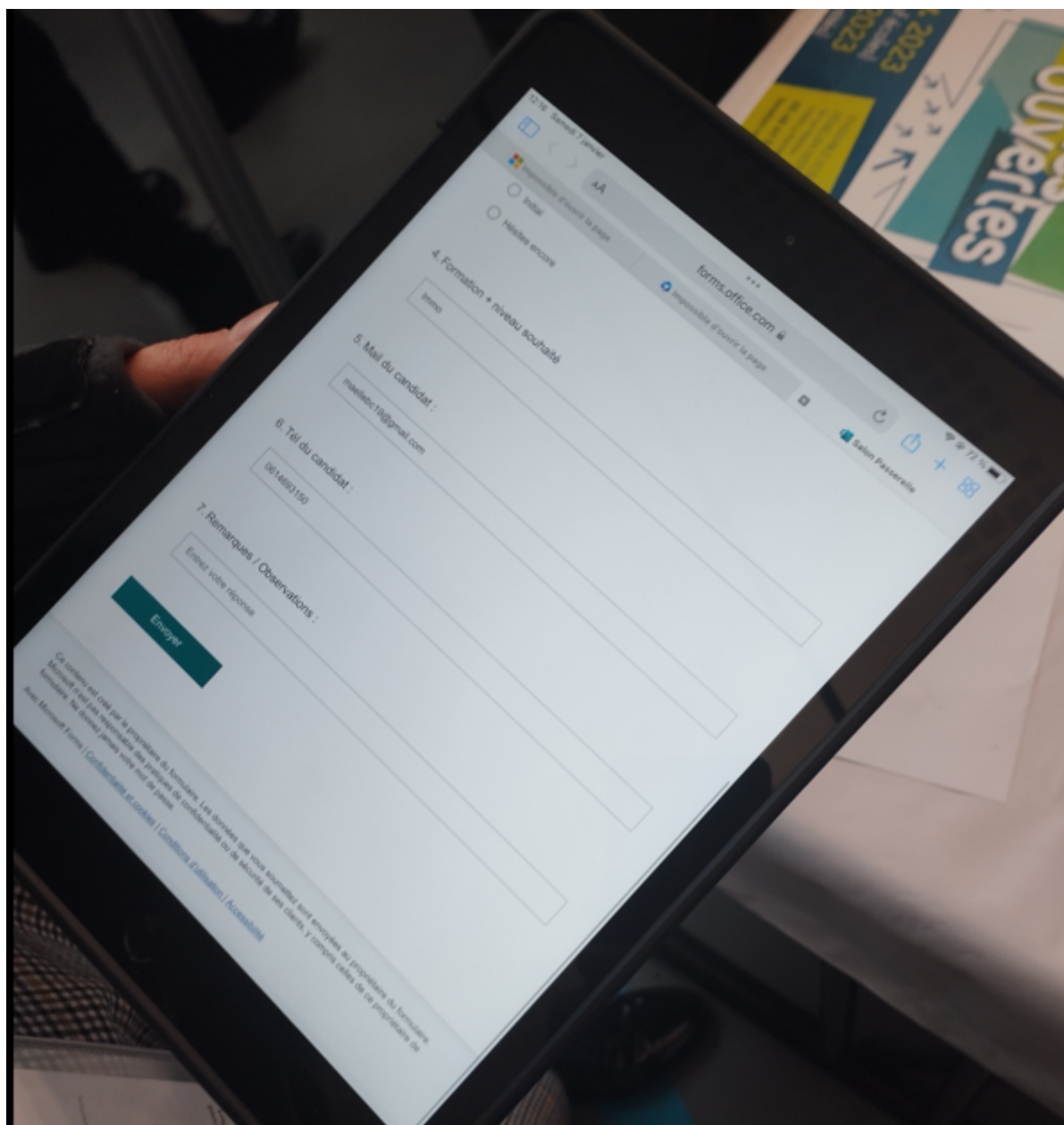
- [Sommaire](#)
- [Résumé](#)
- [Contexte](#)
- [Solution actuelle](#)
 - [Avantages](#)
 - [Inconvénients](#)
- [Solution proposée](#)
 - [Contraintes](#)
 - [Technique](#)
 - [Graphique](#)
 - [Humaine](#)
 - [Technologies](#)

- [Liste des tâches](#)
 - [Formulaire HTML](#)
 - [Test de connexion](#)
 - [Base de données](#)
- [Scripts d'enregistrement](#)
 - [Enregistrement en base \(connexion établie\)](#)
 - [Enregistrement en local \(hors connexion\)](#)
- [Export en Excel](#)

v 0.3

Résumé

Concevoir une application de prise de contact sur tablette qui fonctionne même hors ligne.



Contexte

Les chargées de formation du Lycée Fénélon écument les salons d'orientation de la région pour présenter les formations dispensées.

Durant les salons, il y a beaucoup de passage, beaucoup de futurs étudiants candidats.

Chacun.e de ces candidat.e.s doit pouvoir être recontacté, relancé pour lui donner les prochaines dates clés du Lycée. (Journées Portes Ouvertes, Dates de rentrée...)

Les chargées de formation utilisent actuellement un formulaire en ligne pour enregistrer les contacts des futur.e.s étudiants.es.

Ce formulaire sera, in fine, exporter au format Excel au retour du salon, et permettre ainsi aux secrétaires de faire les envois de mail et relances téléphoniques nécessaires.

Solution actuelle

Un formulaire Office en ligne.

<https://forms.office.com/r/3bNh0V5WkG>

Salon Passerelle

Informations du / de la candidat.e

1. Nom du candidat

Entrez votre réponse

2. Prénom du candidat

Entrez votre réponse

3. Voix souhaitée

- ☐ Apprentissage
- ☐ Initial
- ☐ Ne sait pas encore

4. Formation + niveau souhaité



Entrez votre réponse

5. Mail du candidat

Entrez votre réponse

5. Mail du candidat

Entrez votre réponse

6. Téléphone du candidat

Entrez votre réponse

7. Remarques / Observations



Entrez votre réponse

+ Ajouter...

Avantages

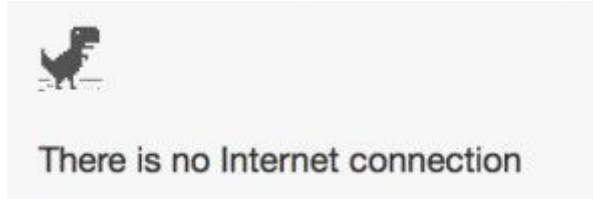
Très simple à mettre en œuvre.

Export en Excel rapide.

Directement intégré à Office 365.

Responsive, donc utilisable sur les tablettes du lycée.

Inconvénients



Ne fonctionne qu'en ligne! Or, la connexion dans les salons peut être très aléatoire!

Si la tablette n'a pas de connexion, impossible d'ajouter un.e candidat.e!

Solution proposée

Contraintes

Technique

Fonctionnement hors ligne

Export Excel

Graphique

Logo du lycée

Design responsive (utilisation sur tablette iPad)

Humaine

Facile à prendre en main

Technologies

HTML, CSS

Bootstrap

JS

MySQL

PHP

Liste des tâches

Formulaire HTML

Un serveur Web doit être configuré

Champs à afficher:

Nom, Prénom, Voix souhaitée, Formation, Mail, Téléphone, Remarques

Répertorier les types de champs à récupérer

Apparence soignée avec Bootstrap

Durée estimée	Durée réelle
xx min	xx h

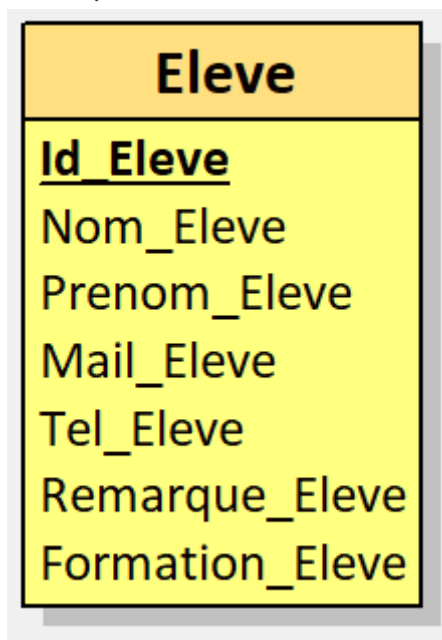
Test de connexion

- Utilisation de *navigator.online*
- Mise en place d'un *interval* qui teste la connexion toutes les 5 secondes

Base de données

Un serveur de base de données doit être configuré.

- Conception



- Réalisation

Scripts d'enregistrement

Deux cas possibles:

- Connexion établie
- Hors connexion

Enregistrement en base (connexion établie)

Enregistrement en local (hors connexion)

Export en Excel