

# Proposta Comercial

Nº Proposta: 1275 2

São Paulo, 25 de Agosto de 2023

## HOUER CONSULTORIA E CONCESSOES LTDA

RUA MARANHÃO, 166 10º ANDAR | SANTA EFIGENIA  
30150-330 BELO HORIZONTE - MG  
(21)98284-6157

Att: DANIELLE MALDONADO

daniellemaldonado@houer.com.br

Projeto: ESCRITÓRIO SÃO PAULO

### Prezados(as),

Agradecemos a oportunidade de participar do processo para fornecimento de mobiliário corporativo para o seu projeto. Esperamos que nossa proposta corresponda às suas expectativas e que possamos, neste momento, iniciar um excelente relacionamento comercial e de confiança. Somos uma empresa inovadora com foco na diversidade de mobiliário corporativo e na busca incansável daquilo que faz a diferença no ambiente de trabalho. Nossos esforços sempre foram e sempre serão para equilibrar inovação, design e valor justo com o objetivo de levar aos arquitetos e clientes produtos ergonômicos e duráveis, sobretudo que despertem nas pessoas o desejo de estar em espaços de trabalho que inspiram e motivam.

O nosso slogan "*escritórios premium*" é o reflexo de tudo aquilo que pensamos aplicado aos nossos produtos, e os resultados foram produtos com design diferenciado.

Em nosso catálogo de produtos, disponibilizamos: mesas operacionais e executivas, estações para call centers, mesas para reuniões, mobiliário colaborativo, gaveteiros, armários, divisórias pisoteto e uma diversificada linha de cadeiras e poltronas.

Visite nosso site **[www.myofficestore.com.br](http://www.myofficestore.com.br)** e veja mais sobre nós e nossos produtos e o que podemos fazer para tornar seu projeto incrível.

Estamos à disposição para eventuais esclarecimentos.

Danilo Braga  
Diretor  
(11) 3885-5858  
[danilo@myofficestore.com.br](mailto:danilo@myofficestore.com.br)



plataforma SMART<sup>®</sup>  
produto exclusivo MyOffice

DIRETORIA	R\$ 11.607,08
-----------	---------------

Item 1	LINHA SMART - Mesa de reunião retangular base trave
--------	---



LINHA SMART - Mesa de Reunião, tampo retangular espessura 25 mm, base metálica Trave com sapatas niveladoras de piso. Dois kit's de conectividade com encaixes para 3 tomadas de elétrica padrão Margirus, 2 RJ45 Padrão Furukawa, 2 HDMI/USB e 1 VGA com audio (tomadas e conectores não inclusos).

Código:	RS3512RTM.00004	Qtd:	1	R\$ Unit:	3.487,28	Valor Total:	3.487,28
Medidas:	L: 3500 P: 1200 H: 740 mm						
Cor Do Tampo	MDP Itapua						
Cor Da Base	Pint. Eletrostatica Grafite						
Cor Kit Conect	Pint. Eletrostatica Grafite						

Item 2	Armário Baixo 2 portas L: 1100 P: 500 H: 740 mm
--------	---



Armário Baixo com 2 portas e 1 nicho para frigobar, tampo espessura 25 mm, corpo espessura 18mm, base com sapatas niveladoras de piso, dobradiças metálicas abertura 110°, fechadura com chaves dobráveis e 2 prateleiras internas.

Código:	AB1250FMM.00006	Qtd:	1	R\$ Unit:	1.486,94	Valor Total:	1.486,94
Medidas:	L: 1100 P: 500 H: 740 mm						
Cor Do Corpo	MDP Itapua						
Cor Das Portas							
Cor Base Metalica	N/A						
Tipo Do Puxador	Cava						

Item 3	LINHA PIXEL - Cadeira espaldar médio. Base giratória e braços reguláveis
--------	--



LINHA PIXEL - Cadeira espaldar médio em polipropileno perfurado, assento estofado em espuma de poliuretano injetado. Base giratória com rodízios e regulagem pneumática de altura. Com braços reguláveis.

Código:	PMPIXPRN.00008	Qtd:	8	R\$ Unit:	829,11	Valor Total:	6.632,86
Tipo de Revestimento	Crepe Poliester						
Cor do Revestimento	Grafite						
Cor do Encosto	Grafite						
Tipo de Mecanismo	Relax						
Tipo de Base	Piramidal em Nylon Grafite						
Tipo de Braço	Reguláveis						
Tipo de Rodízio	Rodízios Nylon						

# Proposta Comercial

Nº Proposta: 1275 2

## REUNIÃO I

R\$ 21.260,67

### Item 4 LINHA MISTRAL - Mesa de reunião retangular base painel

LINHA MISTRAL - Mesa de reunião, tampo retangular duplo 36mm, base painel espessura 36mm com sapatas niveladoras de piso. Régua central com acabamento a definir e dois kits de conectividade com encaixes para 3 tomadas de elétrica padrão Margirius, 2 RJ45 padrão Furukawa, 2 HDMI/USB e 1 VGA com áudio (tomadas e conectores não inclusos)

Código: **RM3512RPM/E.00002** Qtd: **1** R\$ Unit: **4.856,82** Valor Total: **4.856,82**

Medidas: **L: 4000 P: 1200 H: 740 mm**

Cor Do Tampo **MDP Itapua**  
Cor Da Base **MDP Grafite**  
Cor Kit Conect **Pint. Eletrostatica Grafite**

### Item 5 Armário Baixo 5 portas e nicho para frigobar



Armário Baixo com 5 portas, 1 nicho para frigobar e vão central. Corpo espessura 18mm, Tampo superior espessura 36mm, base com sapatas niveladoras de piso, dobradiças metálicas abertura 110°, fechadura com chaves dobráveis e prateleiras internas. CONFORME PROJETO

Código: **AB2743FMM.00009** Qtd: **1** R\$ Unit: **3.906,48** Valor Total: **3.906,48**

Medidas: **L: 3500 P: 500 H: 740 mm**

Cor Do Corpo **MDP Grafite**  
Cor Das Portas  
Cor Base Metalica **N/A**  
Tipo Do Puxador **Cava**

### Item 6 LINHA HELLO - Cadeira espaldar médio em tela base giratória com braços



LINHA HELLO - Cadeira espaldar médio em tela de polímero elastomérico com apoio lombar autoajustável, assento estofado em espuma de poliuretano injetado. Base giratória com rodízios e regulagem pneumática de altura. Braços reguláveis.

Código: **PMHELCP.00009** Qtd: **10** R\$ Unit: **1.249,74** Valor Total: **12.497,37**

Tipo de Revestimento **Crepe Poliéster**  
Cor do Revestimento **Grafite C02**  
Encosto **Tela Preta**  
Tipo de Mecanismo **Giratório Auto-Ajustável com regulagem de altura**  
Tipo de Base **Piramidal em Nylon Preto**  
Tipo de Braço **Reguláveis**  
Tipo de Rodízio **Rodízios PU (Piso Frio)**

# Proposta Comercial

Nº Proposta: 1275 2

## REUNIÃO II

R\$ 8.533,62

### Item 7 LINHA SMART - Mesa de reunião retangular base trave



LINHA SMART - Mesa de Reunião, tampo retangular espessura 25 mm, base metálica Trave com sapatas niveladoras de piso. Dois kit's de conectividade com encaixes para 3 tomadas de elétrica padrão Margirus, 2 RJ45 Padrão Furukawa, 2 HDMI/USB e 1 VGA com audio (tomadas e conectores não inclusos).

Código: **RS2511RTM.00006** Qtd: **1** R\$ Unit: **2.913,63** Valor Total: **2.913,63**

Medidas: **L: 2700 P: 1200 H: 740 mm**

Cor Do Tampo **MDP Itapua**  
Cor Da Base **Pint. Eletrostatica Grafite**  
Cor Kit Conect **Pint. Eletrostatica Grafite**

### Item 8 Armário Baixo sem portas L: 600 P: 500 H: 740 mm



Armário Baixo sem portas, sem prateleira com Nicho para frigobar, corpo espessura 18mm, base com sapatas niveladoras de piso.

Código: **AB8050AMM.00003** Qtd: **1** R\$ Unit: **683,99** Valor Total: **683,99**

Medidas: **L: 600 P: 500 H: 740 mm**

Cor Do Corpo **MDP Itapua**  
Cor Base Metalica **N/A**

### Item 9 LINHA POLI - Cadeira espaldar alto em tela base giratória com braços



LINHA POLI - Cadeira espaldar alto em tela, apoio lombar ajustável, assento estofado em espuma de poliuretano injetado. Base giratória com rodízios e regulagem pneumática de altura. Braços reguláveis.

Código: **PAPOLPRN.00002** Qtd: **6** R\$ Unit: **822,67** Valor Total: **4.936,00**

Tipo de Revestimento **Crepe Poliester**  
Cor do Revestimento **Grafite**  
Encosto **Tela Preta**  
Tipo de Mecanismo **Relax**  
Tipo de Base **Piramidal em Nylon Preto**  
Tipo de Braço **Reguláveis**  
Tipo de Rodízio **Rodízios Nylon**

## STAFF (32 POSTOS DE TRABALHO)

R\$ 52.441,07

### Item 10 LINHA START - Plataforma inicial base cavalete L: 1200 P: 1200 H: 740mm (POR USUÁRIO)



LINHA START - Mesa Plataforma inicial, tampo espessura 25 mm com base cavalete. Kit de conectividade com encaixes para 3 tomadas de elétrica padrão Margirus e 2 RJ45 Padrão Furukawa (tomadas e conectores não inclusos).

Código: **STU1212CM.00004** Qtd: **4** R\$ Unit: **1.324,98** Valor Total: **5.299,94**


Medidas: **L: 1200 P: 1200 H: 740 mm**

Cor do tampo **MDP Itapuã/Cobalto**  
Cor da base **Pint. Eletrostática Branca**  
Cor do kit de conectividade **Pint. Eletrostática Branca**

Nº Proposta:

1275

2

Item 11	LINHA START - Plataforma intermediária base cavalete L: 1200 P: 1200 H: 740mm (POR USUÁRIO)				
	LINHA START - Mesa Plataforma intermediária, tampo espessura 25 mm com base cavalete. Kit de conectividade com encaixes para 3 tomadas de elétrica padrão Margirius e 2 RJ45 Padrão Furukawa (tomadas e conectores não inclusos).				
	Código:	STI1212CM.00002	Qtd:	12	R\$ Unit: 991,85
	Valor Total:				11.902,16
	Medidas: L: 1200 P: 1200 H: 740 mm				
Cor do tampo		MDP Itapuã/Cobalto			
Cor da base		Pint. Eletrostática Branca			
Cor do kit de conectividade		Pint. Eletrostática Branca			


Item 12

LINHA PIXEL - Cadeira espaldar médio em polipropileno base giratória com braços

LINHA PIXEL - Cadeira espaldar médio em polipropileno perfurado, assento estofado em espuma de poliuretano injetado. Base giratória com rodízios e regulagem pneumática de altura. Com braços reguláveis.


Código:	PMPIXPCN.00003	Qtd:	32	R\$ Unit:	901,56	Valor Total:	28.849,79
---------	----------------	------	----	-----------	--------	--------------	-----------

Tipo de Revestimento	Crepe Poliéster
Cor do Revestimento	Azul
Cor do Encosto	Branco
Tipo de Mecanismo	Contato Permanente
Tipo de Base	Piramidal em Nylon Grafite
Tipo de Braço	Reguláveis
Tipo de Rodízio	Rodízios Nylon

Item 13	Cachepô metálico com acabamento em pint. eletrostática brana				
	Cachepô metálico com acabamento em pint. eletrostática brana (vegetação não inclusa)				
	Código:	CACHEPO.00014	Qtd:	16	R\$ Unit: 399,32
	Valor Total:				6.389,18
	Medidas: L: 1050 P: 100 H: 200 mm				

CALL 1/2/3

R\$ 6.869,67

Item 14	Mesa SMART retangular				
	LINHA SMART - Mesa retangular, tampo painel e base trave espessura 25 mm. Kit de conectividade lado direito com encaixes para 2 tomadas de elétrica padrão Margirus e 1 RJ45 Padrão Furukawa (tomadas e conectores não inclusos).				
	Código:	MS146TKDM.00007	Qtd:	3	R\$ Unit: 1.388,33
	Valor Total:				4.165,00
	Medidas: L: 1500 P: 500 H: 740 mm				
Cor Do Tampo		MDP Itapua			
Cor Base Metálica		Pint. Eletrostática Branca			
Cor Kit Conect		Pint. Eletrostática Branca			
Posição Kit Conect		Direito do usuario			

# Proposta Comercial

Nº Proposta: 1275 2

## Item 15 LINHA PIXEL - Cadeira espaldar médio em polipropileno base giratória com braços

LINHA PIXEL - Cadeira espaldar médio em polipropileno perfurado, assento estofado em espuma de poliuretano injetado. Base giratória com rodízios e regulagem pneumática de altura. Com braços reguláveis.

Código: **PMPIXPCN.00003** Qtd: **3** R\$ Unit: **901,56** Valor Total: **2.704,67**

Tipo de Revestimento	<b>Crepe Poliester</b>
Cor do Revestimento	<b>Azul</b>
Cor do Encosto	<b>Branco</b>
Tipo de Mecanismo	<b>Contato Permanente</b>
Tipo de Base	<b>Piramidal em Nylon Grafite</b>
Tipo de Braço	<b>Reguláveis</b>
Tipo de Rodízio	<b>Rodízios Nylon</b>

## ESPAÇO MULTIUSO

**R\$ 24.998,91**

## Item 16 Mesa SMART retangular



LINHA SMART - Mesa retangular, tampo e base painel espessura 25 mm. Kit de conectividade lado esquerdo com encaixes para 3 tomadas de elétrica padrão Margirus e 2 RJ45 Padrão Furukawa (tomadas e conectores não inclusos).

Código: **MS126PKEM.00004** Qtd: **1** R\$ Unit: **893,23** Valor Total: **893,23**

Medidas: **L: 1200 P: 500 H: 740 mm**

Cor Do Tampo	<b>MDP Itapua</b>
Cor Da Base	<b>MDP Itapua</b>
Cor do Painel Frontal	<b>MDP Itapua</b>
Cor Kit Conect	<b>Pint. Eletrostatica Branca</b>

## Item 17 Armário Suspenso sem portas L: 930 P: 400 H: 600 mm



Armário Suspenso sem portas, corpo espessura 18mm com 1 prateleira interna. Revestimento em fórmica (cor à definir)

Código: **AB9043AMM.00001** Qtd: **3** R\$ Unit: **1.194,87** Valor Total: **3.584,60**

Medidas: **L: 930 P: 400 H: 600 mm**

Cor Do Corpo	<b>A Definir</b>
Cor Base Metalica	<b>N/A</b>

## Item 18 Armário Baixo 2 portas L: 800 P: 500 H: 740 mm



Armário Baixo com 2 portas, tampo espessura 25 mm, corpo espessura 18mm, base metálica com sapatas niveladoras de piso, dobradiças metálicas abertura 110°, fechadura com chaves dobráveis e 1 prateleira interna.

Código: **AB8050FMM.00029** Qtd: **1** R\$ Unit: **856,16** Valor Total: **856,16**

Medidas: **L: 800 P: 500 H: 740 mm**

Cor Do Corpo	<b>MDP Itapua</b>
Cor Das Portas	<b>N/A</b>
Cor Base Metalica	<b>N/A</b>
Tipo Do Puxador	<b>Cava</b>

# Proposta Comercial

Nº Proposta: 1275 2

## Item 19 LINHA SMART - Mesa de reunião retangular base trave



LINHA SMART - Mesa de Reunião, tampo retangular espessura 25 mm, base metálica Trave com sapatas niveladoras de piso. Um Kit de conectividade com encaixes para 3 tomadas de elétrica padrão Margirus, 2 RJ45 Padrão Furukawa, 2 HDMI/USB e 1 VGA com audio (tomadas e conectores não inclusos).

Código: **RS1880RTM.00007** Qtd: **1** R\$ Unit: **1.596,80** Valor Total: **1.596,80**

Medidas: **L: 1800 P: 1100 H: 740 mm**

Cor Do Tampo **MDP Itapua**  
Cor Da Base **Pint. Eletrostática Grafite**  
Cor Kit Conect **Pint. Eletrostática Grafite**

## Item 20 Locker com 10 portas



Locker com 2 colunas e 10 portas revestidas em fórmica (cor à definir), corpo espessura 18 mm, base com sapatas niveladoras de piso, dobradiças metálicas abertura 110°, fechadura com chaves dobráveis.

Código: **AL8144FMM.00007** Qtd: **2** R\$ Unit: **3.310,14** Valor Total: **6.620,28**

Medidas: **L: 810 P: 420 H: 2000 mm**

Cor Do Corpo **MDP Itapua**  
Cor Das Portas  
Cor Base Metalica **N/A**  
Tipo Do Puxador **Padrao**

## Item 21 Locker com 10 portas e 1 nicho



Locker com 10 portas e 1 nicho, corpo espessura 18 mm, base metálica com sapatas niveladoras de piso, dobradiças metálicas abertura 110°, fechadura com chaves dobráveis.

Código: **AL1244FMM.00012** Qtd: **1** R\$ Unit: **3.797,76** Valor Total: **3.797,76**

Medidas: **L: 1350 P: 420 H: 1600 mm**

Cor Do Corpo **MDP Itapua**  
Cor Das Portas  
Cor Base Metalica **N/A**  
Tipo Do Puxador **Padrao**

## Item 22 LINHA COLABORATIVA - Puff LEVOO estofado



LINHA COLABORATIVA - Puff LEVOO, divertido e multifuncional, moldado e estofado com espuma de poliuretano injetado revestido em tecido crepe.

Código: **PULEVOOE.00004** Qtd: **3** R\$ Unit: **504,82** Valor Total: **1.514,46**

Cor do Revestimento **Laranja**

## Item 23 LINHA COLABORATIVA SENSATION - Mesa de reunião redonda baixa



LINHA COLABORATIVA SENSATION - Mesa de reunião redonda baixa, tampo espessura 25mm e base metálica em disco com pintura eletrostática.

Código: **MS4040CDM.00004** Qtd: **1** R\$ Unit: **533,73** Valor Total: **533,73**

Medidas: **L: 400 P: 400 H: 500 mm**

Cor do Tampo **MDP Itapuã**  
Cor da Base **Pint. Eletrostática Grafite**

# Proposta Comercial

Nº Proposta: 1275 2

## Item 24 LINHA SENSATION - Mesa bistrô



LINHA COLABORATIVA SENSATION - Mesa Bistrô Alta, tampo espessura 25mm e base metálica em disco com pintura eletrostática.

Código: **BS6060CDM.00004** Qtd: **1** R\$ Unit: **932,86** Valor Total: **932,86**

Medidas: **L: 600 P: 600 H: 1100 mm**

Cor Do Tampo **MDP Itapua**  
Cor Da Base **Pint. Eletrostática Grafite**

## Item 25 LINHA QUICK - Banqueta em polipropileno base fixa contínua



LINHA QUICK - Banqueta em polipropileno, base metálica fixa contínua com pintura eletrostática e sapatas de nylon. Assento estofado e revestido em tecido crepe.

Código: **PBQUIBCE.00003** Qtd: **4** R\$ Unit: **559,34** Valor Total: **2.237,34**

Cor do Polipropileno **Branco**  
Cor do Revestimento **Azul**  
Cor da Base **Pint. eletrostática alumínio**

## Item 26 LINHA VESPER - Cadeira espaldar baixo em polipropileno base fixa 4 pés



LINHA VESPER - Cadeira espaldar baixo, concha com apoio de braços em polipropileno, assento estofado e revestido em tecido crepe. Base fixa 4 pés com rodízios em PU.

Código: **PBVESFRE.00014** Qtd: **5** R\$ Unit: **486,34** Valor Total: **2.431,69**

Cor do Polipropileno **Branco**  
Tipo de Revestimento **Laranja**  
Cor do Revestimento **Pint. eletrostática alumínio**  
Cor da Base **Pint. eletrostática alumínio**

## RECEPÇÃO

**R\$ 7.709,70**

## Item 27 Balcão retangular conforme projeto, tampo e corpo em MDP espessura 25mm

Balcão retangular conforme projeto, tampo e corpo em MDP espessura 25mm. Um Kit de conectividade com encaixes para 3 tomadas de elétrica padrão Margirus, 2 RJ45 Padrão Furukawa, 2 HDMI/USB e 1 VGA com audio (tomadas e conectores não inclusos).

Código: **BALCAOESPECIAL.00001** Qtd: **1** R\$ Unit: **4.644,00** Valor Total: **4.644,00**

Medidas: **L: 2500 P: 700 H: 1100 mm**



# Proposta Comercial

Nº Proposta: 1275 2

## Item 28 LINHA PIXEL - Cadeira espaldar médio em polipropileno base giratória com braços

LINHA PIXEL - Cadeira espaldar médio em polipropileno perfurado, assento estofado em espuma de poliuretano injetado. Base giratória com rodízios e regulagem pneumática de altura. Com braços reguláveis.

Código: **PMPIXPCN.00003** Qtd: **1** R\$ Unit: **901,56** Valor Total: **901,56**

Tipo de Revestimento **Crepe Poliéster**  
Cor do Revestimento **Azul**  
Cor do Encosto **Branco**  
Tipo de Mecanismo **Contato Permanente**  
Tipo de Base **Piramidal em Nylon Grafite**  
Tipo de Braço **Reguláveis**  
Tipo de Rodízio **Rodízios Nylon**

## Item 29 LINHA POLTRONAS - Poltrona Wood individual

LINHA POLTRONAS - Poltrona colaborativa Wood L: 605 P: 650 H: 860mm com pés de madeira.



Código: **POWOODE.00001** Qtd: **2** R\$ Unit: **815,21** Valor Total: **1.630,41**

Medidas: **L: 605 P: 650 H: 860 mm**

Tipo de Revestimento **Crepe Poliéster**  
Cor do Revestimento **A Definir**  
Cor da Base **Castanho**

## Item 30 LINHA COLABORATIVA SENSATION - Mesa de reunião redonda baixa

LINHA COLABORATIVA SENSATION - Mesa de reunião redonda baixa, tampo espessura 25mm e base metálica em disco com pintura eletrostática.



Código: **MS4040CDM.00005** Qtd: **1** R\$ Unit: **533,73** Valor Total: **533,73**

Medidas: **L: 400 P: 400 H: 500 mm**

Cor do Tampo **MDP Itapuã**  
Cor da Base **Pint. Eletrostática Grafite**

## DIVISÓRIAS PISOTETO - SALAS DE REUNIÕES R\$ 65.587,61

## Item 31 Divisória vidro duplo com persianas



LINHA E95- Divisória encaixilhada, vidro duplo temperado 6mm espessura incolor com persianas 16mm (cor à definir). Perfis em alumínio com pintura eletrostática (cor à definir).

Código: **M95ENDTP** Qtd: **27** R\$ Unit: **1.642,53** Valor Total: **44.348,34**

# Proposta Comercial

Nº Proposta: 1275 2

## Item 32 Módulo Porta de alumínio com vidro para divisória piso teto



Módulo Porta para divisória piso teto, vidro duplo temperado com persiana interna (cor à definir), estrutura e batente em alumínio extrudado com pintura eletrostática (cor à definir). Fechadura padrão com puxador barra H=600mm.

Código: **A87-P1APP** Qtd: **3** R\$ Unit: **5.982,68** Valor Total: **17.948,05**

## Item 33 Módulo Porta cega para divisória piso teto



Módulo Porta para divisória piso teto, cega maciça em MDP Preto espessura 36mm, batente em alumínio extrudado com pintura eletrostática preto fosco. Fechadura com maçaneta modelo Arouca.

Código: **A87-P1AMP** Qtd: **1** R\$ Unit: **3.291,22** Valor Total: **3.291,22**

## DIVISÓRIAS PISOTETO - CALL 1/2/3

**R\$ 16.321,99**

## Item 34 Divisória junta seca, vidro unico temperado incolor



LINHA J38- Divisória junta seca, vidro unico temperado 8mm espessura incolor. Perfis em alumínio com pintura eletrostatica (cor à definir).

Código: **M38JSUTI** Qtd: **6** R\$ Unit: **595,91** Valor Total: **3.575,47**

## Item 35 Módulo porta de giro em vidro



Módulo porta de giro para divisória piso teto, vidro único incolor temperado 6mm, estrutura e batente em alumínio extrudado com pintura eletrostática (cor à definir). Fechadura padrão com puxador barra H=600mm.

Código: **M38CB1CLA** Qtd: **3** R\$ Unit: **4.248,84** Valor Total: **12.746,52**

# Proposta Comercial



Nº Proposta: 1275 2

## Condições Comerciais

Condições de Pagamento:	50% SINAL, SALDO 30/60 DIAS DO PEDIDO
Localidade de Frete:	GRANDE SP
Política de Frete:	GRANDE SÃO PAULO
Prazo de Entrega:	35 dias
Validade da Proposta:	15 dias

## Valores Totais

	Configuração Principal
Valor Líquido:	R\$215.330,32
Valor Frete:	R\$0,00
Valor Montagem:	R\$0,00
Valor Impostos:	Incluso
Valor Total:	R\$215.330,32

## Observações

FATURAMENTO PRODUTO/SERVIÇO

ACABAMENTO: CARVALHO BERLIM

## Condições Gerais de Fornecimento

### 1.0 Confirmações do Pedido:

- 1.1** Iniciam-se a fabricação do pedido e consequentemente a contagem do prazo de entrega mediante proposta aprovada, com todos os acabamentos definidos e projeto assinado em duas vias;
- 1.2** O cliente ao aprovar nossa proposta, confirma estar de acordo com os produtos, acabamentos, medidas, quantidades e projeto. Nossos produtos são produzidos sob demanda, razão pela qual não podemos aceitar troca ou devolução;
- 1.3** Alterações no pedido pós-fechamento poderão ocasionar na prorrogação de entrega. O prazo dependerá do volume e da complexidade das alterações;
- 1.4** Acordos verbais com nossos consultores e representantes não serão considerados. Eventuais anotações deverão estar especificadas no pedido, estando sujeitas à aprovação da **MyOffice**.

### 2.0 Conferência de Medidas:

- 2.1** Após pedido e projeto formalmente aprovados, o prazo para conferência de medidas pela equipe técnica da **MyOffice** será de até cinco dias úteis na condição da obra estar em condições de medição, como por exemplo: livre de matéria de construção, paredes, com piso e forro instalados e acabados.
- 2.2** A partir da conferência, o prazo para elaboração do projeto executivo para divisórias piso-teto e mobiliário especial será de três dias úteis;
- 2.3** Com o projeto executivo, quaisquer alterações de medidas que reflitam em alteração de valores deverão ser ajustadas. Se o valor for maior, será enviado boleto complementar, se o valor for menor será descontado nas respectivas parcelas.
- 2.4** Caso o cliente ou responsável assuma a responsabilidade por medidas que não puderam ser confirmadas pela equipe técnica, caberá ao mesmo assumir eventuais custos da substituição de peças, frete e montagem.
- 2.5** O projeto executivo só será executado após aprovação do mesmo pelo cliente ou responsável.

### 3.0 Entrega e Montagem:

- 3.1** No ato da entrega e montagem, o espaço deverá estar iluminado, com energia elétrica e livre de materiais de construção, equipamentos ou quaisquer outros objetos que comprometam o bom andamento dos trabalhos. Os elevadores deverão estar disponíveis, caso contrário, o transporte vertical será por conta do cliente.
- 3.2** Quando no recebimento, as mercadorias deverão ser conferidas e o canhoto da nota fiscal devidamente assinado, identificando o responsável. Não serão aceitas reclamações posteriores.
- 3.3** Nossos colaboradores de entrega e montagem não estão autorizados a movimentar mobiliários existentes, desconectar equipamentos ou quaisquer outros serviços que não foram contratados. Caso ocorra, a **MyOffice** se isenta de qualquer responsabilidade;
- 3.4** Fornecimento de produtos e/ou serviços pós-montagem serão iniciados após aprovação de nova proposta comercial aonde constarão novos valores e prazos.
- 3.5** Na finalização da montagem, o cliente ou responsável deverá assinar o termo de conclusão concordando estar recebendo os seus produtos em perfeito estado de utilização.

### 4.0 Na Impossibilidade do Recebimento:

- 4.1** Caso a entrega seja prorrogada pelo cliente mediante comunicação formal, os itens constantes nesta proposta poderão ficar armazenados em nossas instalações por até 30 dias. Finalizando este prazo o cliente deverá indicar outro local para armazenamento assumindo o custo de deslocamento.
- 4.2** Caso o cliente não disponha de local adequado, será cobrada uma taxa de armazenamento equivalente a 1% ao mês sobre o total do pedido. O prazo máximo para armazenamento será de 60 dias, expirando este prazo, será obrigatória a indicação de outro local, sendo assumidos pelo cliente os respectivos custos, inclusive de frete.
- 4.3** Independentemente da prorrogação de entrega e/ou montagem por parte do cliente, reservamos o direito de emitir as notas fiscais para entrega futura e manter os vencimentos conforme acordados no fechamento do pedido.

### 5.0 Garantias:

- 5.1** A **MyOffice** garante aos seus produtos: mobiliário, cadeiras e divisórias piso teto, cinco anos contra eventuais defeitos de fabricação, desde que sejam utilizados de forma e local adequado, conforme termo de garantia.
- 5.2** Garantimos a continuidade de fabricação dos produtos por um período mínimo de 10 anos, desde que a matéria-prima esteja disponível no mercado.

### 6.0 Informações Gerais:

- 6.1** A conectividade do nosso mobiliário (aonde houver) contemplam três furos para tomadas de elétrica marca Margirius cor preta de 10 amperes e dois furos para conectores RJ45 Cat5 (por conta do cliente) e 2 HDMI's (tomadas e conectores não inclusos). Caso haja outros padrões não especificados no pedido, caberá ao cliente ou responsável assumir os custos da substituição de peças, frete e montagem.
- 6.2** Produtos naturais como madeira, pedra e couro poderão apresentar variações de tonalidades.

### 7.0 Comprometimento com Prazos:

Garantimos os prazos acordados neste pedido desde que todas as cláusulas tenham sido observadas e respeitadas.

#### Aceite da Proposta Comercial e Condições de Fornecimento

Assinatura do Cliente

Data

Nome do Cliente