

StockViewer Plug-in 说明

StockViewer 根据新浪提供的接口，提供了简单、方便、快捷的股票查询方式并以 Plug-in 的方式集成在 Eclipse 平台上。具体安装及使用说明如下：

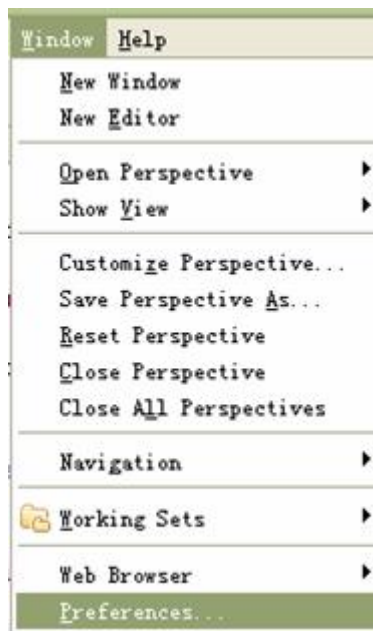
安装

1. 将 StockViewer_1.0.0.jar 复制到 eclipse\plugins 目录
2. 重新启动 Eclipse

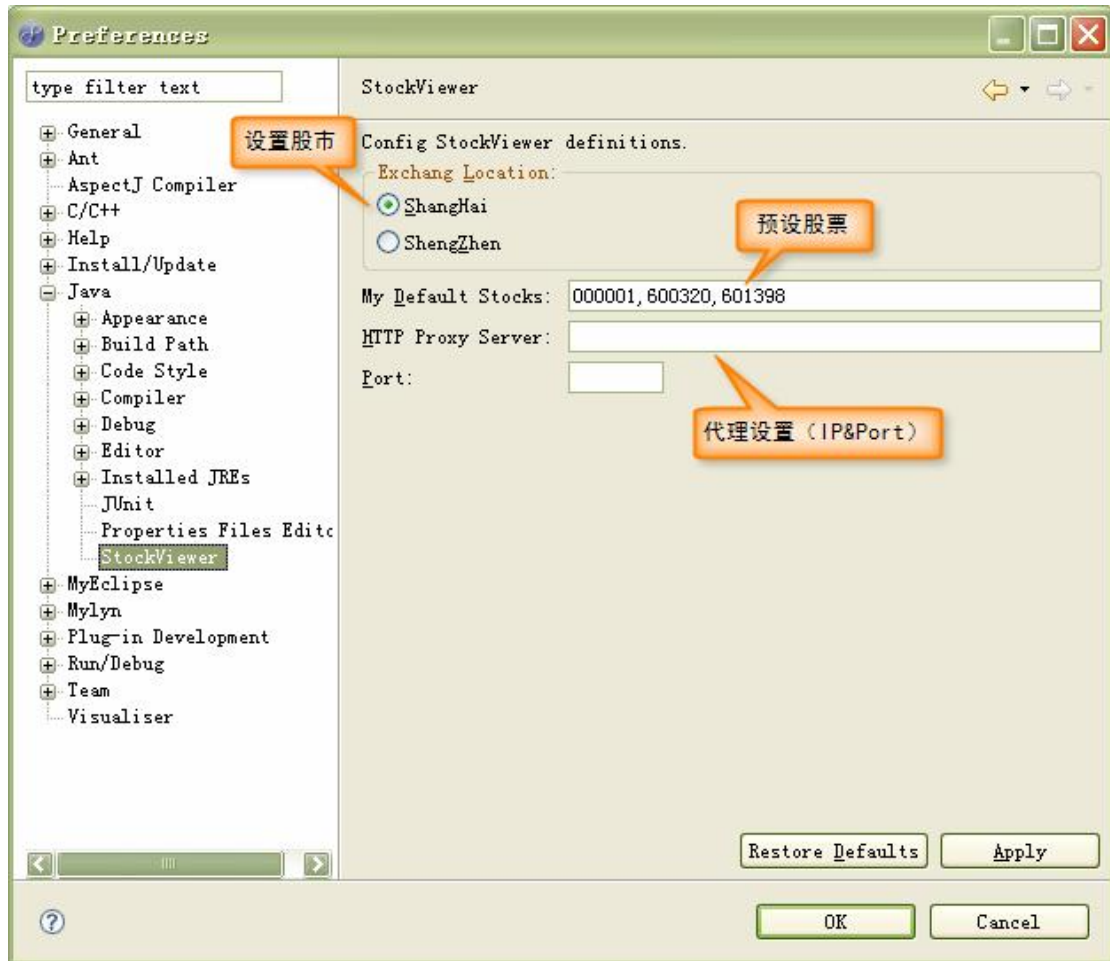
注意：StockViewer 适用于 Eclipse3.3

配置

1. 打开 Eclipse 的 Preferences...



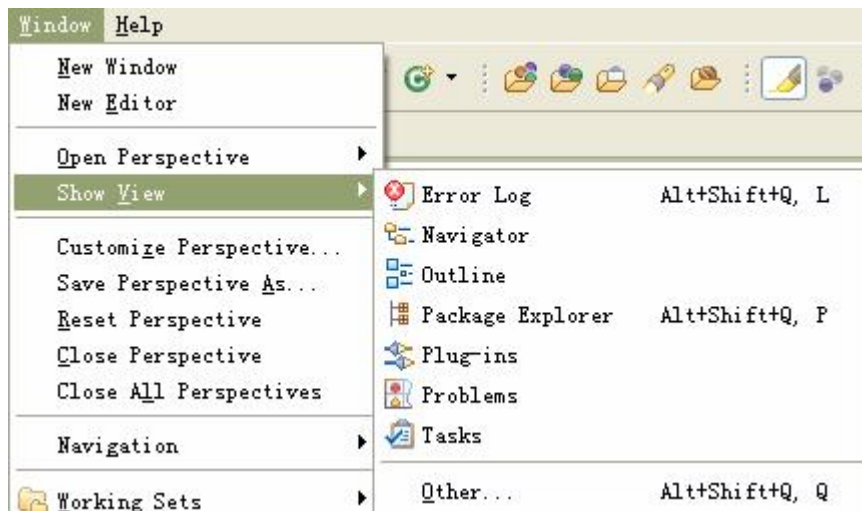
2. 找到 java 下面的 StockViewer，对话框及配置如下图所示



注意：如果不使用代理请将 HTTP Proxy Server 及 Port 保留为空

使用

1. 打开 Eclipse 的 Show View 窗口（选择 Other...）



2. 选择 Stock Viewer 后确定，如图：



3. 您将会看到如下所示的 StockViewer 窗口：




快速：进行 6 位编号输入时，每次击键间隔不超过 2 秒

4. 快捷菜单及按钮说明

前价	最高价	最低价
5.58	3,838.06	3,7
5.84	16.27	
5.70	5.78	




 Refresh

 Reload

Refresh: 更新当前列中的股票信息;

Reload: 以预设列表重新载入股票信息;

待改进

-  添加排序功能
-  外挂查询、下单功能
-  ?

其他说明

- ✓ 本插件系个人学习使用，无任何其他目的！
- ✓ 所获取信息仅供参考使用，请自行确认信息正确性！
- ✓ 使用新浪的免费接口，其随时可以修改，而不需要通知使用者；
- ✓ 未测试具体一次可以获取多少条股票信息，不确定股票列表的最大数目；
- ✓ 简单测试过深圳股票信息，不确定信息显示是否正确；

股市有风险，入市须……

Sunday, March 23, 2008

ChangNing, ShangHai

Evan.Kong