

分析結果

2022地方選舉看板 群眾標註專案 版號

V0.0.4
資料來源

群眾標註下載資料集，覆蓋 info.csv, 更改欄位名稱 候選人姓名（不想寫請填寫NA）-> 候選人姓名

用以下公式加入欄位：（新做才需要）

- 子選區全名 :: paste(data\$大選區,"-",data\$子選區)
- 上傳者全名 :: substr(data\$上傳者,26,1000)
- 大選區候選人:: paste(data\$大選區,"-",data\$候選人姓名)
- createdStr:: substr(data\$createdAt,1,10)

目前資料時間

2022/8/30 15:47

結果輸出檔案

info.pdf : 全部資料

info_名稱.pdf : 有過濾資料，比方說新竹市，新竹市東區，名稱用來描述過濾條件

主要統計

Descriptive Statistics

	政黨	大選區	子選區全名	上傳者全名	是否有政黨標誌	候選人類別（同框選小的）
Valid	82	82	82	82	33	82
Missing	0	0	0	0	49	0

Frequency Tables

Frequencies for 政黨

政黨	Frequency	Percent	Valid Percent	Cumulative Percent
民進黨	18	21.951	21.951	21.951
國民黨	47	57.317	57.317	79.268
民眾黨	6	7.317	7.317	86.585
時代力量	2	2.439	2.439	89.024
無黨	4	4.878	4.878	93.902
不知	5	6.098	6.098	100.000
Missing	0	0.000		
Total	82	100.000		

國民黨高達 58%

Frequencies for 大選區

大選區	Frequency	Percent	Valid Percent	Cumulative Percent
新竹市	36	43.902	43.902	43.902
臺中市	42	51.220	51.220	95.122
南投縣	4	4.878	4.878	100.000
Missing	0	0.000		
Total	82	100.000		

只有新竹市，台中市有記錄活動

Frequencies for 子選區全名

子選區全名	Frequency	Percent	Valid Percent	Cumulative Percent
新竹市 – 東區	17	20.732	20.732	20.732
臺中市 – NA	17	20.732	20.732	41.463
臺中市 – 北屯區	19	23.171	23.171	64.634
臺中市 – 大里	4	4.878	4.878	69.512
臺中市 – 西屯	1	1.220	1.220	70.732
臺中市 – 西屯區	1	1.220	1.220	71.951
新竹市 – NA	11	13.415	13.415	85.366
新竹市 – 北區	4	4.878	4.878	90.244
新竹市 – 南區	4	4.878	4.878	95.122
南投縣 – NA	4	4.878	4.878	100.000
Missing	0	0.000		
Total	82	100.000		

單子選區最高為 台中市-北屯區

Frequencies for 上傳者全名

上傳者全名	Frequency	Percent	Valid Percent	Cumulative Percent
C. H. Chen	23	28.049	28.049	28.049
Jhih-Cyuan Shen	23	28.049	28.049	56.098
哈爸	36	43.902	43.902	100.000
Missing	0	0.000		
Total	82	100.000		

哈爸 最熱心上傳！

Frequencies for 是否有政黨標誌

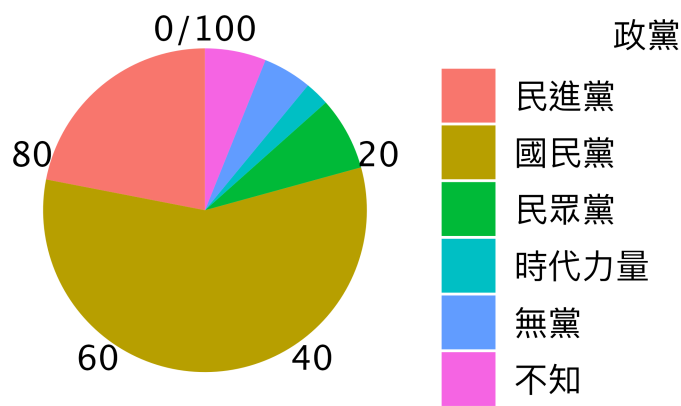
是否有政黨標誌	Frequency	Percent	Valid Percent	Cumulative Percent
否	11	13.415	33.333	33.333
是	22	26.829	66.667	100.000
Missing	49	59.756		
Total	82	100.000		

Frequencies for 候選人類別（同框選小的）

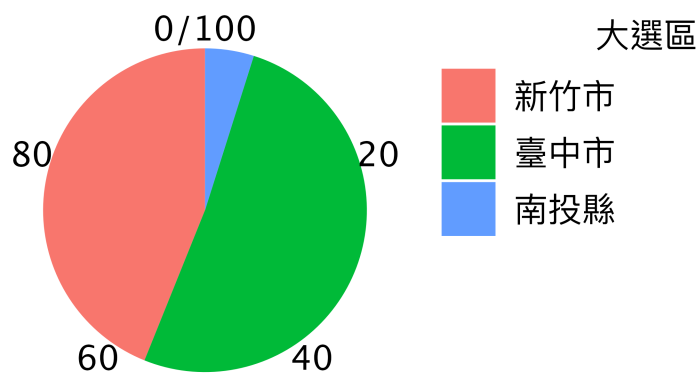
候選人類別（同框選小的）	Frequency	Percent	Valid Percent	Cumulative Percent
其他（如村里長等）	4	4.878	4.878	4.878
縣市議員	69	84.146	84.146	89.024
縣市長	9	10.976	10.976	100.000
Missing	0	0.000		
Total	82	100.000		

Pie charts

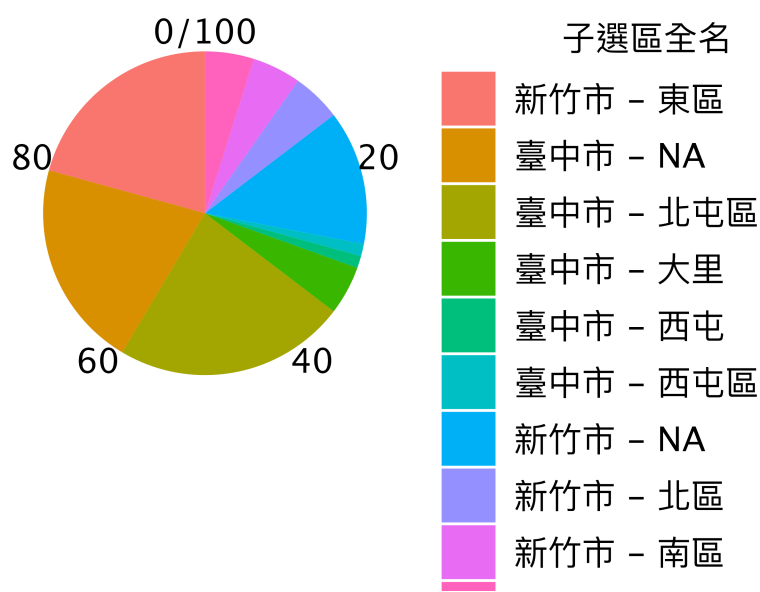
政黨



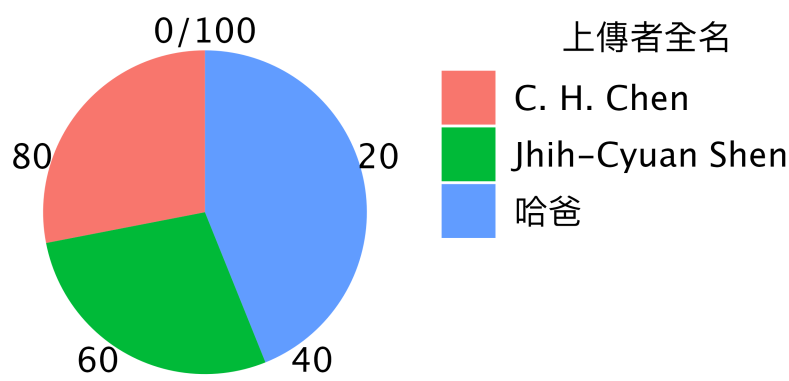
大選區



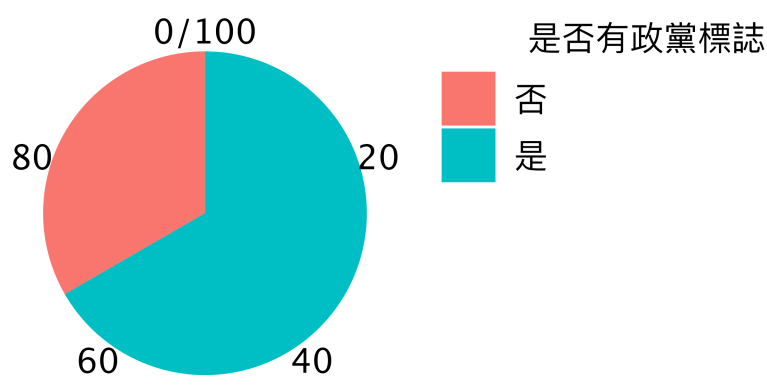
子選區全名



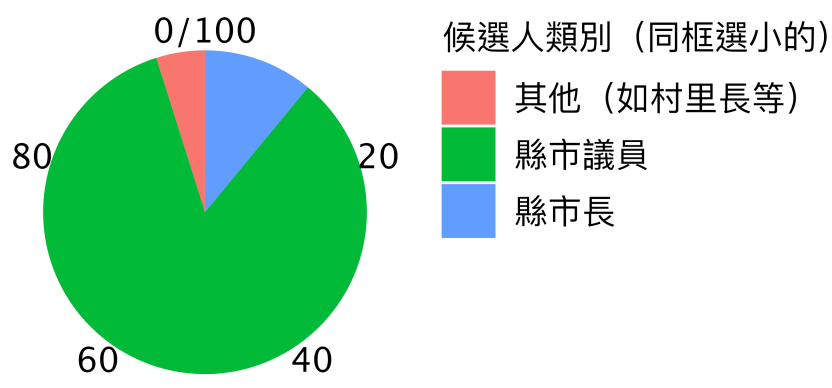
上傳者全名



是否有政黨標誌



候選人類別（同框選小的）



候選人

Descriptive Statistics

	大選區候選人	主標語
Valid	82	33
Missing	0	49

Frequency Tables

Frequencies for 大選區候選人

大選區候選人	Frequency	Percent	Valid Percent	Cumulative Percent
新竹市－何志勇	1	1.220	1.220	1.220
新竹市－何智昌	2	2.439	2.439	3.659
新竹市－何智昌	1	1.220	1.220	4.878
新竹市－余邦彥	1	1.220	1.220	6.098
新竹市－孫錫洲	1	1.220	1.220	7.317
新竹市－張文興	1	1.220	1.220	8.537
新竹市－張祖琰	3	3.659	3.659	12.195
新竹市－施乃如	1	1.220	1.220	13.415
新竹市－曾泰程	1	1.220	1.220	14.634
新竹市－李國璋	1	1.220	1.220	15.854
新竹市－林宸玉	1	1.220	1.220	17.073
新竹市－林志雅	1	1.220	1.220	18.293
新竹市－林耕仁	6	7.317	7.317	25.610
新竹市－楊玲宜	2	2.439	2.439	28.049
新竹市－沈慧紅	2	2.439	2.439	30.488
新竹市－蔡惠婷	1	1.220	1.220	31.707
新竹市－許修睿	2	2.439	2.439	34.146
新竹市－鄭美娟	1	1.220	1.220	35.366
新竹市－黃文政	7	8.537	8.537	43.902
臺中市－何文海	1	1.220	1.220	45.122
臺中市－曾朝榮	3	3.659	3.659	48.780
臺中市－朱暖英	1	1.220	1.220	50.000
臺中市－李中	1	1.220	1.220	51.220
臺中市－李天生	1	1.220	1.220	52.439
臺中市－林碧秀	3	3.659	3.659	56.098
臺中市－江和樹	1	1.220	1.220	57.317
臺中市－沈佑蓮	4	4.878	4.878	62.195
臺中市－羅廷緯	1	1.220	1.220	63.415
臺中市－羅東霖	1	1.220	1.220	64.634
臺中市－葉諾凡	1	1.220	1.220	65.854
臺中市－蔡其昌	1	1.220	1.220	67.073
臺中市－許瑞宏	3	3.659	3.659	70.732
臺中市－謝家宜	3	3.659	3.659	74.390
臺中市－賴順仁	3	3.659	3.659	78.049
臺中市－鄒明彥	1	1.220	1.220	79.268
臺中市－鄭伯其	1	1.220	1.220	80.488
臺中市－鄭功進	2	2.439	2.439	82.927
臺中市－陳成添	5	6.098	6.098	89.024
臺中市－高信增	1	1.220	1.220	90.244
臺中市－黃佳恬	1	1.220	1.220	91.463
臺中市－黃健豪	2	2.439	2.439	93.902
臺中市－黃建豪	1	1.220	1.220	95.122
南投縣－NA	1	1.220	1.220	96.341
南投縣－簡峻廷	1	1.220	1.220	97.561
南投縣－莊士傑	1	1.220	1.220	98.780
南投縣－蕭忠憲	1	1.220	1.220	100.000
Missing	0	0.000		
Total	82	100.000		

Frequencies for 主標語

主標語	Frequency	Percent	Valid Percent	Cumulative Percent
我好用	1	1.220	3.030	3.030
CAN DO 精神	6	7.317	18.182	21.212
世界新竹 勇往直前	1	1.220	3.030	24.242
守護兒少 爸媽安心	1	1.220	3.030	27.273
宸就建華 玉見幸福	1	1.220	3.030	30.303
專注前行	2	2.439	6.061	36.364
就是有品質	1	1.220	3.030	39.394
庶民政治 翻轉藍綠	2	2.439	6.061	45.455
從心開始 為民團結	1	1.220	3.030	48.485
我好用	2	2.439	6.061	54.545
我真的很厲害	1	1.220	3.030	57.576
新竹光榮我帶頭	1	1.220	3.030	60.606
有品質會做事	1	1.220	3.030	63.636
東區未來 我來	1	1.220	3.030	66.667
民意錫起 服務洲到	1	1.220	3.030	69.697
活力阿程 幸福啟程	1	1.220	3.030	72.727
溫暖堅定	1	1.220	3.030	75.758
美好新竹	1	1.220	3.030	78.788
超正派	2	2.439	6.061	84.848
專業問政，熱誠服務	1	1.220	3.030	87.879
情義相挺	1	1.220	3.030	90.909
有經驗，認真做，用心拚	1	1.220	3.030	93.939
熱情；親切；本土	1	1.220	3.030	96.970
選賢與能，繁華南投	1	1.220	3.030	100.000
Missing	49	59.756		
Total	82	100.000		

時間序列

幾乎每天都有人上傳

Descriptive Statistics

createdStr	
Valid	82
Missing	0

Frequency Tables

Frequencies for createdStr

createdStr	Frequency	Percent	Valid Percent	Cumulative Percent
2022-08-24	12	14.634	14.634	14.634
2022-08-25	1	1.220	1.220	15.854
2022-08-26	9	10.976	10.976	26.829
2022-08-27	23	28.049	28.049	54.878
2022-08-29	37	45.122	45.122	100.000
Missing	0	0.000		
Total	82	100.000		

時間序列 - Conclusion: Click here to add text

