



## **ANEXO I**

Sistema de Gestión de Horarios del Centro de Diseño y Metrología

---

Manual del Usuario

Sistema de Gestión de Horarios del Centro de Diseño y Metrología



## 1. Tabla de Contenido

1. Tabla de Contenido .....	2
<b>2. Descripción del Sistema.....</b>	<b>3</b>
<b>3. Usuarios del sistema .....</b>	<b>3</b>
3.1 Administrador:.....	3
3.2 Usuarios anónimos.....	3
3.3 Líder de programa: .....	3
<b>4. Funcionalidades del Sistema .....</b>	<b>3</b>
<b>4.1. Acceso a la página web “Horarios CDM” .....</b>	<b>3</b>
<b>4.2. Ingreso al Sistema (Administrador) .....</b>	<b>4</b>
<b>4.3 Nuevo usuario en el Sistema .....</b>	<b>9</b>
<b>4.4 Olvidé mi Contraseña .....</b>	<b>11</b>
<b>5. Apartados de la pagina Web .....</b>	<b>13</b>
5.1 Menú .....	13
5.2 Inicio .....	13
5.3 Sobre SENA .....	13
5.4 ADM .....	13
5.5 Equipo de trabajo .....	14
5.6 Ubicación .....	14
<b>6. Modificar Horarios .....</b>	<b>18</b>



## **2. Descripción del Sistema**

El sistema Cronograma del Centro y Diseño de Metrología es un aplicativo web, cuya finalidad es consultar, administrar y organizar el cronograma de los aprendices e instructores del Centro de Diseño y Metrología.

El acceso al aplicativo será por medio de una dirección web al usuario anónimo, para un usuario con perfil de usuario líder de programa se accederá por medio de un nombre de usuario y una contraseña previamente obtenido por el administrador.

## **3. Usuarios del sistema**

3.1 Administrador: Administra el sistema, da el alta al perfil y controla el funcionamiento del sistema en su Conjunto, interviniendo técnicamente las solicitudes de los organismos.

3.2 Usuarios anónimos: Usuario que utilizará la página web horarios en línea para enviar al sistema la solicitud.

3.3 Líder de programa: Usuario que utilizará la plataforma Web Horarios en línea para enviar al administrador una solicitud De creación del Horarios.

## **4. Funcionalidades del Sistema**


A continuación se detallan los módulos a los cuales accede el “**Usuario de Organismo**”.

### **4.1. Acceso a la página web “Horarios CDM”**

-Ingrese mediante su navegador de Internet al sitio (**aun por definir**)



#### 4.2. Ingreso al panel de control (Administrador)

- Para ingresar al panel de control pulse sobre el icono  luego digite su nombre de usuario y contraseña en el formulario que posteriormente se mostrara.



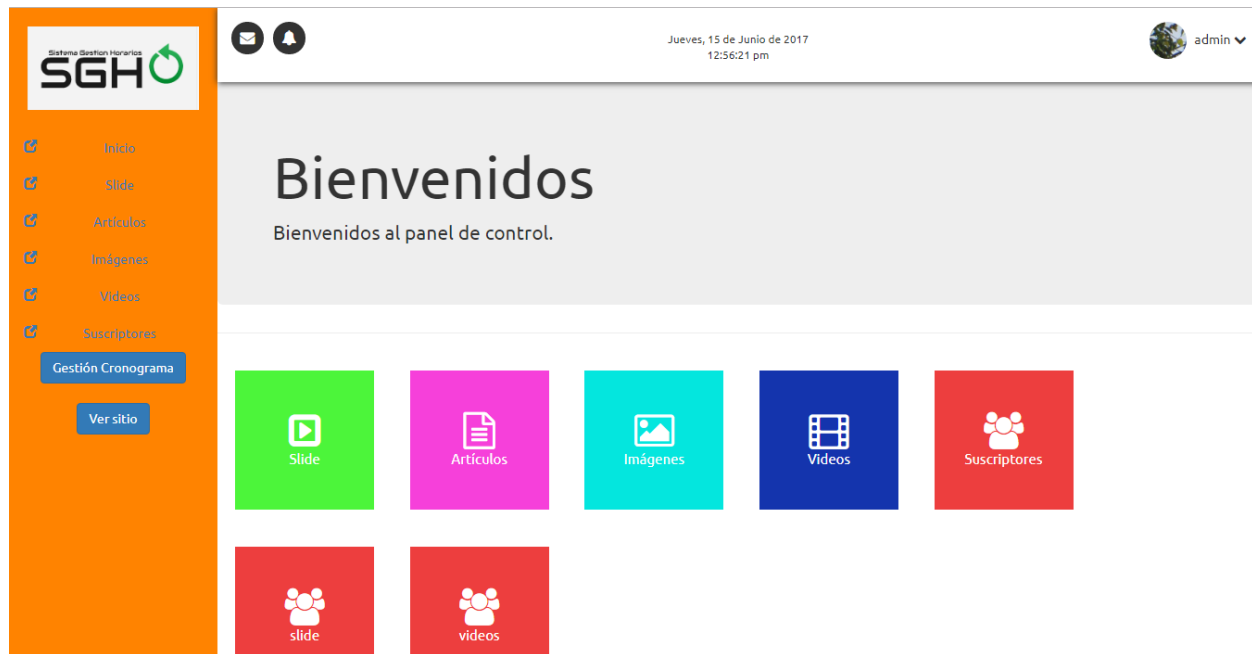
INGRESO AL PANEL DE CONTROL

Ingrese su Usuario

Ingrese su Contraseña

Enviar

- Interior del panel de control

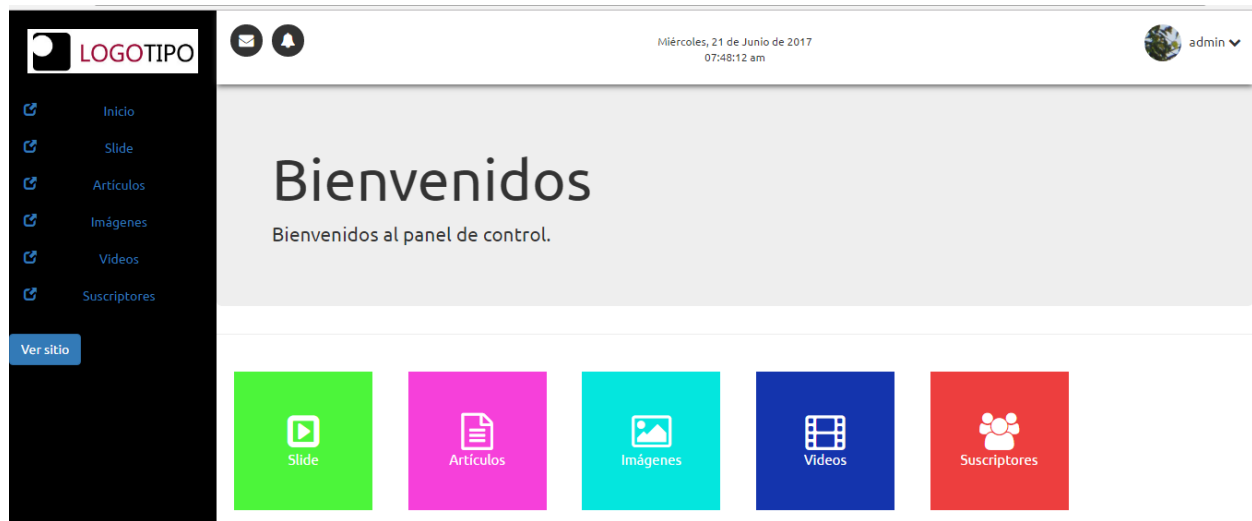


### Una vez dentro del panel de control

- El administrador tendrá diversas opciones para administrar y gestionar El sistema de Gestión de Horarios del centro de diseño y Metrología tales como:

#### Inicio

El administrador al seleccionar esta opción lo retornara al panel de control del Sistema de Gestión de Horarios del Sena (SGHS)



## Slide

El administrador al seleccionar esta opción tendrá la opción de personalizar el Slide de la página principal, en el cual podrá modificar las imágenes a su gusto y darles el orden que este quiera.






## Artículos

A través de esta opción el administrador podrá agregar editar o eliminar artículos de interés del Centro de Diseño y Metrología (CDM).



Agregar Artículo



### Lorem Ipsum 2

Lorem ipsum 2 dolor sit amet, consectetur adipiscing elit. Lorem ipsum dolor sit amet,consectetur adipiscing elit. Lorem ipsum dolor sit amet, consectetur adipiscing elit...

Leer Más



### Lorem Ipsum 1

Lorem ipsum 1 dolor sit amet, consectetur adipiscing elit. Lorem ipsum dolor sit amet,consectetur adipiscing elit. Lorem ipsum dolor sit amet, consectetur adipiscing elit...

Leer Más

## Imágenes


En esta sección se pondrán eliminar editar y agregar imágenes queposeriormente se visualizaran en cada artículo escrito.

## Videos

Acá el administrador podrá agregar modificar o eliminar videos alusivos al Centro de Diseño y Metrología.



Miércoles, 21 de Junio de 2017  
09:21:04 am





Seleccionar archivo Ningún archivo seleccionado

Subir sólo videos en formato MP4 y que no exceda el peso de 50 MB



## Suscriptores

En esta sección el administrador observara a todos los usuarios que desde la pagina principal se hayan registrado, desde allí el podrá responder los comentarios de cada uno ino de ellos y enviarlos al correo de cada uno de estos, por medio de los iconos   el administrador podrá visualizar cuando tiene un mensaje y notificación de un nuevo suscriptor.

Mostrar 

10

 registros

Buscar:

Nombre	Email	Acciones
<div><div>+</div>gio</div>	govaw22@gmail.com	<div>✕</div>
<div><div>+</div>gogo</div>	fsdjfskf@gmail.com	<div>✕</div>
<div><div>+</div>Juan Urrego</div>	juanustudio@hotmail.com	<div>✕</div>
<div><div>+</div>Maria</div>	maria@hotmail.com	<div>✕</div>
<div><div>+</div>Miguel</div>	miguel@hotmail.com	<div>✕</div>
<div><div>+</div>Natalia</div>	naty@hotmail.com	<div>✕</div>

Mostrando registros del 1 al 6 de un total de 6 registros

Anterior

1

Siguiente

Imprimir Suscriptores





Además se generará un pdf el cual le permitirá imprimir todos los suscriptores y usuarios registrados.

#### 4.3 Buscar su Horario

Consultar



Cronograma Ficha

Consultar



Cronograma Instructor

Consultar



Cronograma Ambiente

Consultar

- Click en el botón consultar.



# SGH

CENTRO DE DISEÑO Y METROLOGIA

## FICHA

**Año**

**Trimestre**


**Ficha**

[Consultar](#)

- Seleccione su año trimestre y ficha



## Cronograma Ficha

	Programacion de Eventos								
	F002-P002-08-11-9216								
	Proceso: EJECUCION DE LA FORMACION PROFESIONAL.								
	Procedimiento: Desarrollo Curricular.								
Ficha:		Trimestre:		Año:		Codigo del programa:			
Competencia:		Programa:			Proyecto:		Jornada:		
NOMBRE DEL INSTRUCTOR	FASE DEL PROYECTO	ACTIVIDAD DEL PROYECTO	ACTIVIDAD DE APRENDIZAJE	RESULTADO DE APRENDIZAJE	COMPETENCIA	AMBIENTE DE APRENDIZAJE	HORARIO	FECHA INICIO	FECHA FIN
- Especialidad:						- Aula:			

Acá aparecerá su horario

## 4.4 Blog del centro

localhost:8082 / 127.0.0.1 x SENA CDM x FICHA x Ambientes x Instructores x FICHA x Lightshot - pantalla x

localhost:8082/sghs/

### ARTÍCULOS DE INTERÉS



pruebas T&T

Leer Más



IX Congreso internacional de diseño

Leer Más



¿Ya estás listo para graduarte ?

Ten en cuenta las fechas de recepción de documentos. El lugar para entregarlos es la Oficina de Servicio al ciudadano en el complejo de Paloquemao, ...

Leer Más

Activar Windows  
Ir a Configuración de PC para activar Windows

Windows taskbar with icons for Start, Internet Explorer, Google Chrome, File Explorer, Word, and others.

2:06 p. m. 22/06/2017



- Si desea conocer o consultar mas información sobre noticias del CENTRO DE DISEÑO y Metrología presione click en el botón blog

## ARTICULOS DE INTERES



### pruebas T&T

[Leer Más](#)



### IX Congreso internacional de diseño

[Leer Más](#)

Fecha de entrega	Fecha de recepción de documentos
Jueves 27 de julio	1 y 11 de julio de 2017
Viernes 12 de octubre	21, 22 y 23 de septiembre de 2017

### ¿Ya estás listo para graduarte ?

Ten en cuenta las fechas de recepción de documentos. El lugar para entregarlos es la Oficina de Servicio al ciudadano en el complejo de



## 5. Apartados de la pagina Web

### Panel de control

The screenshot shows the SGH (Sistema Gestión Horarios) control panel. On the left is an orange sidebar with navigation links: Inicio, Suscriptores, Slide, Artículos, Imágenes, Videos, Ver sitio, Creación Cronograma, and Detalles Cronograma. The main area displays a table of subscribers with columns for Nombre, Email, and Acciones. The table lists 6 records. At the top right, there is a search bar and a date/time stamp: Martes, 27 de Junio de 2017 10:56:35 am. At the bottom right, there are navigation buttons: Anterior, 1, and Siguiente, along with an Imprimir Suscriptores button.

Nombre	Email	Acciones
gio	govaw22@gmail.com	[X]
gogo	fsdjfskf@gmail.com	[X]
Juan Urrego	juanustudio@hotmail.com	[X]
Maria	maria@hotmail.com	[X]
Miguel	miguel@hotmail.com	[X]
Natalia	naty@hotmail.com	[X]

5.1 inicio seleccione esta opción si desea devolverse al menú principal.

5.2 Suscriptores seleccione esta opción si desea administrar ver o responder mensajes.

5.3 Slide Seleccione esta opción si desea ordenar el slide de la página principal.

5.4 Artículos Seleccione esta opción si desea poner noticias o información acerca del Centro de Diseño y metrologia.



5.5 Imágenes Seleccione esta opción si desea poner imágenes en los artículos relacionados al Centro de Diseño y Metrología.

-Menú principal

5.6 Ubicación Seleccione esta opción si desea conocer la ubicación del Centro de Diseño y Metrología (CDM).

5.7 Creación cronograma Seleccione esta opción si desea crea el horario.

5.8 Detalles cronograma seleccione esta opción si desea crear un horario para cada instructor

5.9 Menú principal





Si desea navegar consultar horarios e informarse sobre diversas noticias y videos relacionados

con el Centro de Diseño y Metrología presiones los botones

[Consultar](#)[Blog Sena](#)[¿Dónde  
estamos?](#)

## 5.10 blog

### ARTÍCULOS DE INTERÉS



#### pruebas T&T

[Leer Más](#)

#### IX Congreso internacional de diseño

[Leer Más](#)

#### ¿Ya estás listo para graduarte ?

Ten en cuenta las fechas de recepción de documentos. El lugar para entregarlos es la Oficina de Servicio al ciudadano en el complejo de Paloquemao. ...

[Leer Más](#)

## 5.11 mapa del centro de diseño y metrología

podrá localizar el centro de diseño y metrología por medio de google maps

Al presionar el botón donde estamos este lo llevara hasta la parte inferior de la página en el cual



Si quiere reportar fallos al administrador lo puede hacer registrándose en el formulario de color azul que aparece





Nombre

Email

Contenido del Mensaje

Enviar



## 6. Modificar Horarios

Pantalla de acceso para el administrador en el cual podrá crear insertar editar o actualizar el horario.

- Una vez dentro del panel de control si quiere agregar un horario
- 

1. Click en el botón  para ver los cronogramas creados.

[+ Agregar Cronograma](#)

Show  entries Buscar:

Codigo	Ficha	MODIFICAR	ELIMINAR
3	199	<a href="#">Editar</a>	<a href="#">Eliminar</a>
4	1091149	<a href="#">Editar</a>	<a href="#">Eliminar</a>
5	1091149	<a href="#">Editar</a>	<a href="#">Eliminar</a>
6	1091149	<a href="#">Editar</a>	<a href="#">Eliminar</a>
7	1091149	<a href="#">Editar</a>	<a href="#">Eliminar</a>
8	1091149	<a href="#">Editar</a>	<a href="#">Eliminar</a>
9	1091149	<a href="#">Editar</a>	<a href="#">Eliminar</a>
11	1091149	<a href="#">Editar</a>	<a href="#">Eliminar</a>
12	1091149	<a href="#">Editar</a>	<a href="#">Eliminar</a>
13	1091149	<a href="#">Editar</a>	<a href="#">Eliminar</a>

Showing 1 to 10 of 11 entries Previous **1** 2 Next

- 2.

 Detalles Cronograma

