



פרויקט WEB

חלק א' - איפיון הפרויקט

קבוצה 9

מגישות:

טל ארביב 206863920

ליאור מלול 318266699



הסבר כללי:

חברת 'Cook Eat' מציעה ללקוחותיה לקחת חלק במגוון סדנאות בישול המתקיימות באופן פרונטלי או בזום בבית עם המשפחה.

מהות החברה היא יצירת ממשק נוח ונגיש בין שפים פרטיים לבין לקוחות הקצה. באתר ניתן יהיה להתרשם ממגוון שפים וסדנאות ולאפשר רישום לסדנה הנבחרת על ידי המשתמש. הרישום יותנה ברישום לאתר ואמצעי תשלום לביטחון.

באתר יוצגו למשתמשים מגוון הסדנאות הצפויות להתקיים על פי מספר אפשרויות חיפוש:

- חיפוש סדנה לפי קטגוריית בישול – איטלקי, סושי וכו'.
- חיפוש סדנה לפי מיקום – עיר / קרבה למיקום המשתמש.
- חיפוש סדנה לפי תאריך.

ביום הסדנה תשלח תזכורת במייל ללקוחות המשתתפים אודות קיום הסדנה, זמן ומיקום או לחילופין קישור לזום.

קיימת אפשרות רישום לאתר עבור שפים על מנת שיוכלו להציע את הסדנאות שלהם ולאחר הרישום הראשוני יש אפשרות התחברות עבורם עם הצגת התוכן הרלוונטי אליהם.

דרישות UX:

א. סוגי המשתמשים באתר -

1. לקוחות המעוניינים לקחת חלק בסדנת בישול חוויתית. להם תתאפשר הצגת כלל הסדנאות, התרשמות וקבלת מידע על מועד ופרטי הסדנה ושריון מקומות בסדנה (רישום).
2. שף המעוניין להציע סדנאות שהוא מעביר. יזוהו על ידי דף התחברות ייעודי, ורק לאחר מכן יתאפשר להם לצפות בסטטוס הסדנאות שבהנחייתם, וכן לפתוח מועדי סדנאות חדשות.

ב. צורך המשתמש -

מתן אפשרות רישום לסדנאות המתקיימות על ידי שפים פרטיים בצורה פשוטה ונוחה לתפעול, לאחר סקירת ההצעות הקיימות וכן במקרה של התחברות שף, אפשרות לקבל ולהזין מידע על סדנאות. יצירת ממשק בין השפים ללקוחות.

ג. שירות -

אפשרות צפייה בסדנאות השונות, וחיפוש לפי הלוגיקות המצויינות לעיל, בחירה ורישום לסדנה. קבלת תזכורת במייל ביום הסדנה עם הפרטים המדויקים. שף יוכל לצפות בסדנאות עתידיות בהנחייתו, מצב רישום וכן להוסיף ליומן סדנאות נוספות. לקוח יוכל לצפות בסדנאות שעשה בעבר, לספק עבורם דירוג, להירשם לסדנאות נוספות ולצפות בפרטי סדנאות עתידיות שנרשם אליהם דרך האתר.



ד. תהליך מתן השירות -

- * סקירה וחיפוש אחר סדנאות בישול לפי הפרמטרים המוגדרים.
- * בחירת סדנה ולחיצה על מעבר לרישום לסדנה שנבחרה.
- * במידה והמשתמש טרם התחבר לאתר עליו להתחבר / להירשם רישום ראשוני. בעת הרישום מזינים פרטי כרטיס אשראי שישמשו לפיקדון בלבד.
- * ישנו כפתור התחברות אחד עבור לקוח/שף על פי המזהה (דוא"ל).
- * הרישום יבוצע על שם המשתמש המחובר לאתר, בעת רישום לסדנה יהיו ערכים דיפולטיביים התואמים למשתמש המחובר. ניתן יהיה להוסיף כמות משתתפים להרשמה.
- * ניתן יהיה להוסיף הערות ובתום הסדנה לספק דירוג.
- * תזכורת ופרטים ישלחו למשתתפים במייל ביום הסדנה.
- * שף יוכל להתחבר באמצעות מייל וסיסמה, ובכך לצפות בסטטוס רישום לסדנאות שבהנחייתו ולפתוח מועדי סדנאות נוספים.

ה. התוכן הנדרש לקבלת שירות -

- * על מנת להירשם לאתר כלקוח נדרש להזין את הפרטים הבאים: שם מלא, כתובת דוא"ל, טלפון, תאריך לידה, אלרגיות, פירוט אמצעי תשלום לפיקדון ויצירת סיסמא לאתר.
- * על מנת להירשם לאתר כשף נדרש להזין את הפרטים הבאים: שם מלא, כתובת דוא"ל, טלפון, קטגוריות של סדנאות בהם מתמחה ויצירת סיסמא לאתר.
- * על מנת להתחבר לאתר כלקוח או כשף, נדרש לספק כתובת דוא"ל וסיסמא.
- * בסיס נתונים המכיל את פרטי הלקוחות, פרטי כרטיסי אשראי הפיקדון שסיפקו בעת ההרשמה, הסדנאות המוצעות באתר, הרישום לסדנאות והשפים.
- * דואר אלקטרוני של החברה לקבלת פניות מלקוחות ושליחת תזכורות.

ו. מבנה הנתונים -

Data Base טבלאי, שליפת נתונים באמצעות שאילתות SQL.

פירוט מבנה טבלאי:

CUSTOMERS (Email, Password, First Name, Last Name, Phone, Birthdate, [Allergies])

CHEFS (Email, Password, First Name, Last Name, Phone, [Categories])

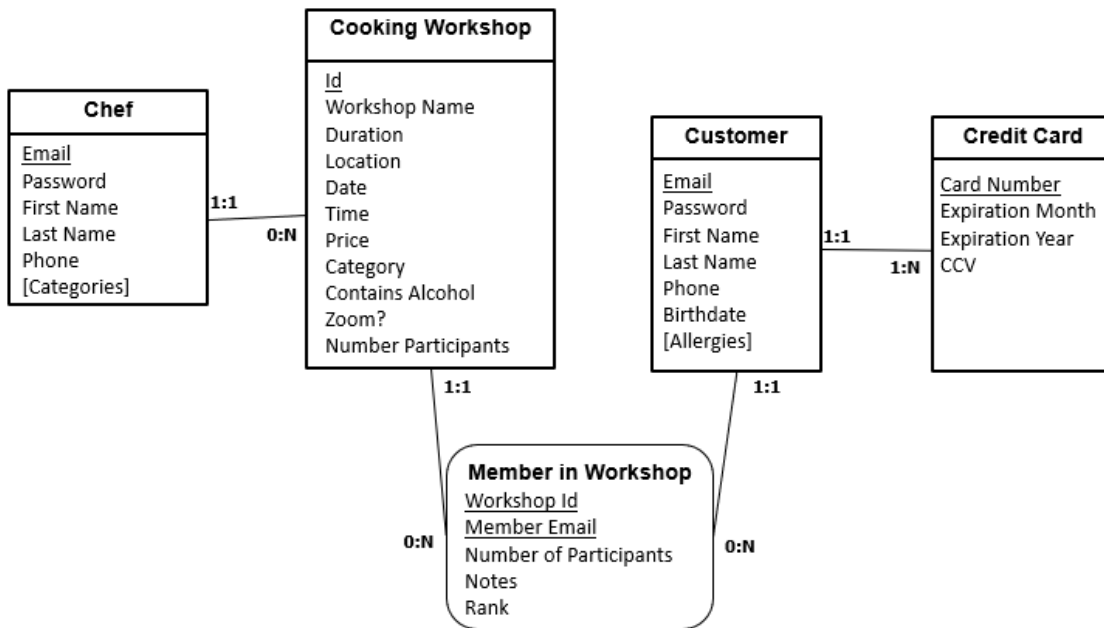
COOKING WORKSHOPS (Id, Workshop Name, Duration, Location, Date, Time, Price, Category, Contains Alcohol, Zoom, Number Participants, Chef Email (**CHEFS**))

Member in Workshop (Workshop Id (**COOKING WORKSHOPS**), Member Email (**CUSTOMERS**), Number of Participants, Notes, Rank)

CREDIT CARDS (Card Number, Expiration Month, Expiration Year, CCV, Customer Email (**CUSTOMERS**))



:ERD



ספציפיקציות UI:





א. הרושם המתבקש על הלוקוחות:

פשטות – הממשק נח לשימוש, ומוצג בצורה אינטואיטיבית, מתאים למגוון הלוקוחות.
עצמאות - האפליקציה מאפשרת רישום עצמאי לסדנאות, ללא צורך בהמתנה למענה טלפוני.
אמינות- הצגה מפורטת של פרטי הסדנאות, המועדים, וכלל הנתונים למשתמש בצירוף תמונות.

ב. אמצעים גרפיים משרתים:

עיצוב עדין, צבעוני וססגוני, כתב בפונט ברור ונקי, שילוב של תמונות להמחשה ותחושת גירוי וקירוב המשתמש לסדנאות שלנו. נשתמש בצבעי פסטל ובעיקר בצבעים רוד - כתום על מנת להדגיש את הלוגו של החברה.

פירוט הצבעים:

צבע	קוד הקסדצימלי	קוד RGB	שימוש
	#fca494	(252, 164, 148)	סימון בחירה
	#fc6d85	(252,109,133)	כפתורים
	#fcc5d0	(252,197,208)	רקע לטקסט
	#fca3a7	(252,163,167)	אלמנטים פונקציונליים

פירוט הפונטים:

פונט	דוגמא	שימוש
BN Begilophim	דוגמא	כותרות
BN Madregot	דוגמא	כותרות משניות
Segoe UI Light	דוגמא	טקסט



:WireFrames

א. מסך הבית התחברות והרשמה:

המסך הראשון המוצג למשתמש. ניתן יהיה להתחבר ובכך המעברת תפנה לטבלת Chefs ותמצא את הרשומה על פי המזהה (כתובת דוא"ל). במידה ולא תמצא התאמה, תפנה המערכת גם לטבלת Customers (המזהה זהה). ניתן יהיה להירשם כמשתמש לאתר בלחיצה על הכפתור "הירשם עכשיו!"



צור קשר

אודות

רשימת סדנאות

גלריה

דף הבית

אוהבים לאכול ולהנות?

Cook Eat מציעה מגוון סדנאות בישול כשרות בכל הארץ!!

במגוון קטגוריות, תאריכים, מקומות ושפים

הסדנא הקרובה ביותר:

התחברות:

כתובת מייל:

example@gmail.com

סיסמא:

התחבר

עוד לא רשום? [הירשם עכשיו!](#)

נתיב

19:00

שף אבי ברק

350 ש"ח


סדנת סושי

20.1.2024



ב. כפתור הרשמה:

יקפוץ מסך נוסף אשר שואל את המשתמש האם הוא רוצה להירשם כלקוח או כשף. ניתן לחזור חזרה למסך הקודם. על פי ההחלטה המשתמש ינווט למסך הבא.



צור קשר

אודות

רשימת סדנאות

גלריה

דף הבית

הירשם כלקוח

הירשם כשף

*ירשום שף מותנה בבדיקות נוספות ומקנה למשתמש אפשרות לפתוח סדנאות בעצמו

חזור

התחברות:

כתובת מייל:

example@gmail.com

סיסמא:

התחבר

עוד לא רשום? [הירשם עכשיו!](#)



ג. דף הרשמה ללקוח:

לאחר לחיצה על כפתור הרישום, יש אימות כי כל השדות הנדרשים אכן מולאו ונכנסת רשומה חדשה לטבלת Customers. 3 השדות של כרטיס האשראי מיועדות ליצירת רשומה בטבלת Credit Cards כאשר כתובת הדוא"ל היא של המשתמש החדש.



צור קשר

אודות

רשימת סדנאות

גלריה

דף הבית

רישום לקוח לאתר:

<input type="text"/>	מספר אשראי (פיקדון בלבד):	<input type="text"/>	כתובת מייל:
<input type="text"/>	תוקף:	<input type="text"/>	סיסמא:
<input type="text"/>	CCV:	<input type="text"/>	אימות סיסמא:
		<input type="text"/>	שם פרטי:
		<input type="text"/>	שם משפחה:
		<input type="text"/>	מספר טלפון:
		<input type="text"/>	תאריך יום הולדת:
		<input type="text"/>	קטגוריות בישול:

הרשמה

ד. דף הרשמה לשף:

לאחר לחיצה על כפתור הרישום, יש אימות כי כל השדות הנדרשים אכן מולאו ונכנסת רשומה חדשה לטבלת Chefs.



צור קשר

אודות

רשימת סדנאות

גלריה

דף הבית

רישום שף לאתר:

<input type="text"/>	כתובת מייל:
<input type="text"/>	סיסמא:
<input type="text"/>	אימות סיסמא:
<input type="text"/>	שם פרטי:
<input type="text"/>	שם משפחה:
<input type="text"/>	מספר טלפון:
<input type="text"/>	אלרגיות והערות:

הרשמה



ה. גלריה:

ניתן להיכנס לעמוד הגלריה ולצפות בתמונות מסדנאות עבר. אין צורך להיות משתמש מחובר על מנת להגיע לעמוד זה.



אזור אישי

צור קשר

אודות

רשימת סדנאות

גלריה

דף הבית

שלום רחלי! המעמקות



ו. רשימת סדנאות:

ניתן לצפות בכל הסדנאות שהאתר מציע ולסנן על פי תאריכים, מיקום ו/או קטגוריית בישול. אין צורך להיות משתמש מחובר על מנת להגיע לעמוד זה. רשימת הסדנאות נלקחת מטבלת Cooking Workshops.



אזור אישי

צור קשר

אודות

רשימת סדנאות

גלריה

דף הבית

שלום רחלי! המעמקות

לוח סדנאות:

קטגוריה	מיקום	טווח תאריכים
הכל	הכל	הכל



<p>350 ש"ח</p>	<p>נתניה 19:00 שף אבי ברק</p>	<p>סדנת סושי 20.1.2024</p>	
		<p>סדנת בשרים 22.1.2024</p>	
<p>450 ש"ח</p>	<p>תל אביב 19:00 שף יהודה לביא</p>		



ז. רישום לסדנא:

בעת לחיה על הבאנר של הסדנא הרצויה. מועברים לעמוד זה. נדרשת התחברות טרם הגעה לעמוד על מנת לבצע הרשמה. השדות מתמלאים באופן דיפולטיבי על פי המשתמש המחובר לאתר. לאתר ההרשמה נוצרת רשומה נוספת בטבלת Members in Workshop.



שלום רחלי! המנוקות דף הבית גלריה רשימת סדנאות אודות צור קשר אזור אישי

רישום לסדנא:

<p>סדנת סושי 20.1.2024</p>	<p>נתינה 19:00 שף אבי ברק</p>	<p>350 ש"ח</p>
---------------------------------------	--	----------------



<p>רחלי</p> <p>אליהו</p> <p>rachelie@post.bgu.ac.il</p> <p>054-2387651</p>	<p>שם פרטי:</p> <p>שם משפחה:</p> <p>כתובת מייל:</p> <p>מספר טלפון:</p> <p>אלרגיות/הערות:</p>	<p>מיקום: בית ציוני אמריקה הוראות השף: אנא להגיע רעבים מאוד!!</p> <p>כמות משתתפים: <input type="text" value="2"/></p> <p>הרשמה</p>
--	--	---

ח. אודות:

ניתן לצפות באודות האתר. אין צורך להיות משתמש מחובר על מנת להגיע לעמוד זה.



שלום רחלי! המנוקות דף הבית גלריה רשימת סדנאות אודות צור קשר אזור אישי

אודות:

רוצים לעשות סדנת בישול ולא יודעים בדיוק איפה?
לא מכירים איזה שף ספציפי מומלץ?
רוצים לראות דירוג על הסדנא ולתת ביקורת בעצמכם?

בדיוק בשביל זה אנחנו כאן!

Cook Eat מייצרת חיבור ביניכם ובין שפים פרטיים ומוכשרים אשר מציעים סדנאות ביתיות או בזום במגוון קטגוריות ותחומי בישול או קונדיטוריה.

ניתן לחפש סדנא בקרבת מקום מגורכם, בתחום שתמצאו ובתאריך המתאים לכם, ולשריין מקום בסדנאות דרכנו!



תהנו



ט. צור קשר:

הנתונים הנשלחים בעת שליחת פנייה מעמוד זה נשלחים ישירות למייל החברה ולא נשמרים בבסיס המידע של החברה. נלקחים ערכים דיפולטיביים על ידי המשתמש המחובר אם קיים. ניתן להגיע לעמוד זה גם ללא התחברות לאתר ובמקרה זה יש למלא את כל השדות באופן עצמאי.



אזור אישי

צור קשר

אודות

רשימת סדנאות

גלריה

דף הבית

שלום רחלי! המעמדות

צור קשר:

שם פרטי:	רחלי
שם משפחה:	אליהו
כתובת מייל:	rachelie@post.bgu.ac.il
טלפון:	054-2387651
סיבת הפנייה:	

שליחת פנייה

י. הסדנאות שלי:

משתמש שמחובר כשף בלבד יוכל להיכנס ללשונית "הסדנאות שלי" ובמה יצפה בסדנאות שהכניס לאתר. הרשומות שיוצגו הן מתוך טבלת Workshops עם סינון על שדה שף – כאשר המזהה הוא השף המחובר כרגע לאתר.



הסדנאות שלי

צור קשר

אודות

רשימת סדנאות

גלריה

דף הבית

שלום אבי! המעמדות

הסדנאות שלי:

קטגוריה	מיקום	טווח תאריכים
הכל	הכל	הכל



350 ש"ח	נתניה 19:00 שף אבי ברק	סדנת סושי 20.1.2024	
250 ש"ח	תל מונד 19:00 שף אבי ברק	סדנת מוקפצים 22.1.2024	



יא. אזור אישי:

משתמש שמחובר כלקוח בלבד יוכל להיכנס ללשונית "אזור אישי" ולצפות בסדנאות שעשה בעבר ולספק עבורם דירוג. הרשומות שיוצגו הן מתוך טבלת Members in Workshop עם סינון על שדה דוא"ל של המשתתף – כאשר המזהה הוא הלקוח המחובר כרגע לאתר.



אזור אישי

צור קשר

אודות

רשימת סדנאות

גלריה

דף הבית

שלום רחלי! המעמקות

אזור אישי:

קטגוריה	מיקום	טווח תאריכים
הכל	הכל	הכל



הוסף דירוג!	ZOOM 19:00 שף רותי רוטו	סדנת פסטות 10.12.2023	
	תל ירושלים 21:00 שף אלעד בר	סדנת קוקטיילים 2.10.2022	
הוסף דירוג!			