

印刷体

练字准备

- 四线三格本
- 笔

练字步骤

- 每天认真写2-3行句子；
- 红笔订正修改。

字迹规范

- 倾斜 10° - 15° ；
- 每个字母尽量写得饱满、圆润；
- 不要添笔、描改；
- 每段前空大约4个字母的宽度；
- 单词之间间隔 0.5-1 个字母宽度。
- 上不接天，下不接地：字母最顶部不超过四线三格最上面一格的 $\frac{1}{2}$ 至 $\frac{3}{4}$ 处，字母最底部不超过四线三格最下面一个的 $\frac{1}{2}$ 至 $\frac{3}{4}$ 处。

字母练习

Aa

a的圆形紧贴右竖



Aa.png

Bb



Bb.png

Cc



Cc.png

Dd



Dd.png

Ee



Ee.png

Ff



Ff.png

Gg



Gg.png

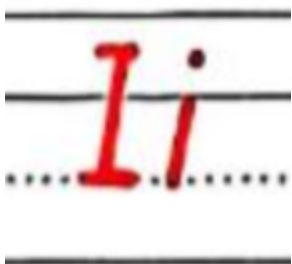
Hh

h的左竖和右拱紧贴，



Hh.png

Ii



Ii.png

Jj




Jj.png

Kk



Kk.png

Ll



Ll.png

Mm

m拱形紧贴左竖



Mm.png

Nn

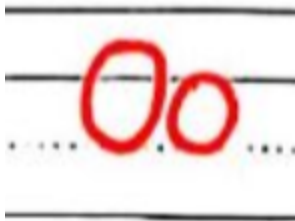
N的两竖平行

n的两竖平行，拱形紧贴左竖



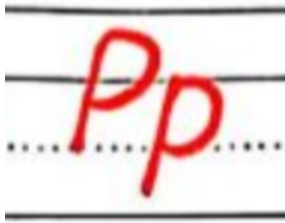
Nn.png

Oo



Oo.png

Pp



Pp.png

Qq



Qq.png

Rr

r的拱形紧贴左竖



Rr.png

Ss




Ss.png

Tt




Tt.png

Uu



Uu.png

Vv



Vv.png

Ww

W和w的两斜线平行



Ww.png

Xx



Xx.png

Yy



Yy.png

Zz



Zz.png