



1차 프로젝트

목차

자기소개	나라는 사람은 누구인가?
코딩언어	학습한 코딩 언어는 어떤 것이 있는가?
프로젝트	프로젝트의 의도와 방향성은 무엇인가?
프로젝트	프로젝트를 어떻게 진행했으며 어떻게 마무리했는가?



2차 프로젝트	2차 프로젝트 목차 참고
---------	---------------



포트폴리오
나라는
사람은 누구인가?





자기소개

이준민 그는 누구인가

그는 겨자같은 사람이다

누구나 선택의 기회가 있다고 생각하며
그 기회는 준비된 사람만이 잡는 것이라고 생각한다

자신이 맡은 바 결과가 어떻든 최선의 결과를 내놓는
것이 나 자신의 신념이자 월급을 받을 자격이 있다고
생각한다

겨자는 어느 부위를 품종 개량하느냐에 따라
쓰임새가 달라지듯 나 자신 또한 언제나
어느 일을 하든 적응력이 좋다

개발 기술

백엔드



ORACLE



프론트



HTML5




CSS3



JavaScript



관리도구





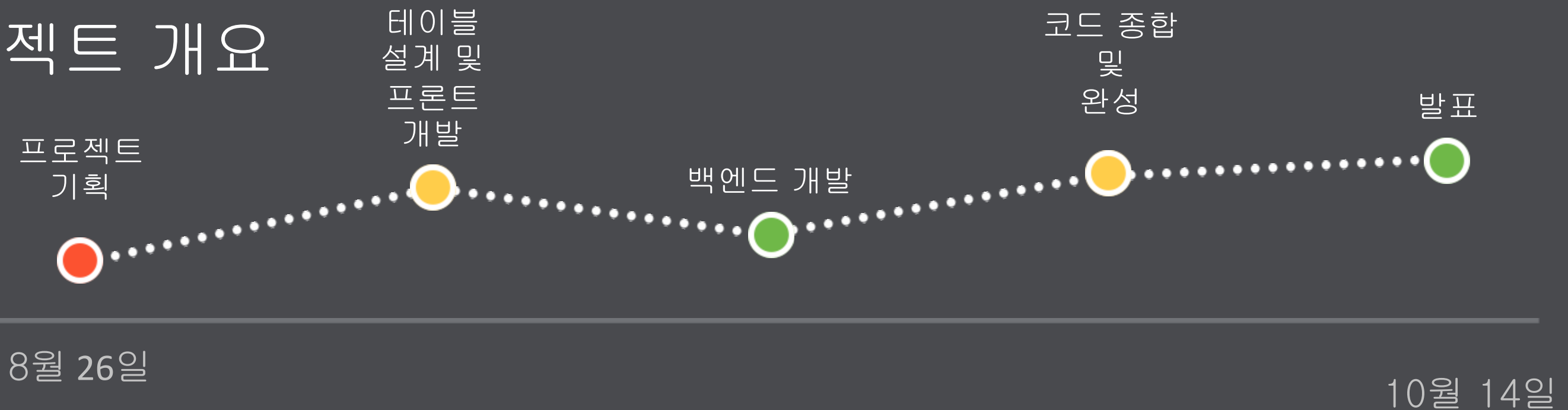
프로젝트 기간 및 구성



1차 프로젝트 ITN 영화관

1. 8월 26일부터 10월 14일까지 프로젝트 진행
2. 관리자, 결제 백엔드, 프론트 풀스택 담당

프로젝트 개요



목표



직관적인 인터페이스 개발
최소한의 페이지 경로 처리

- 백엔드와 프론트 풀 스택 개발로 통일성을 유지
- 팀 프로젝트의 의미를 두어 팀원들과의 협력 중요
- 남녀노소 누가 봐도 편한 ui 개발



누가봐도 직관적 UI 구축

- 부모님 세대를 보아도 특히 영화 사이트에서 예매하는 것을 어려워하는 경우가 있는데 이 경우를 최소화 하기 위한 직관적인 UI 구축 및 간단한 페이지징 처리

통일성의 중요성

- 백엔드와 프론트 풀스택으로 할 시에 기본 기획 단계에서 불 필요한 요소와 불편한 부분을 바로 잡으면서 진행이 가능하다
- 프론트를 만들면서 백엔드에 들어갈 기능을 더욱 직관적으로 확인이 가능하다

프로젝트의 흐름



1단계

관리자 페이지 메인
및
고객 관리 페이지

2단계

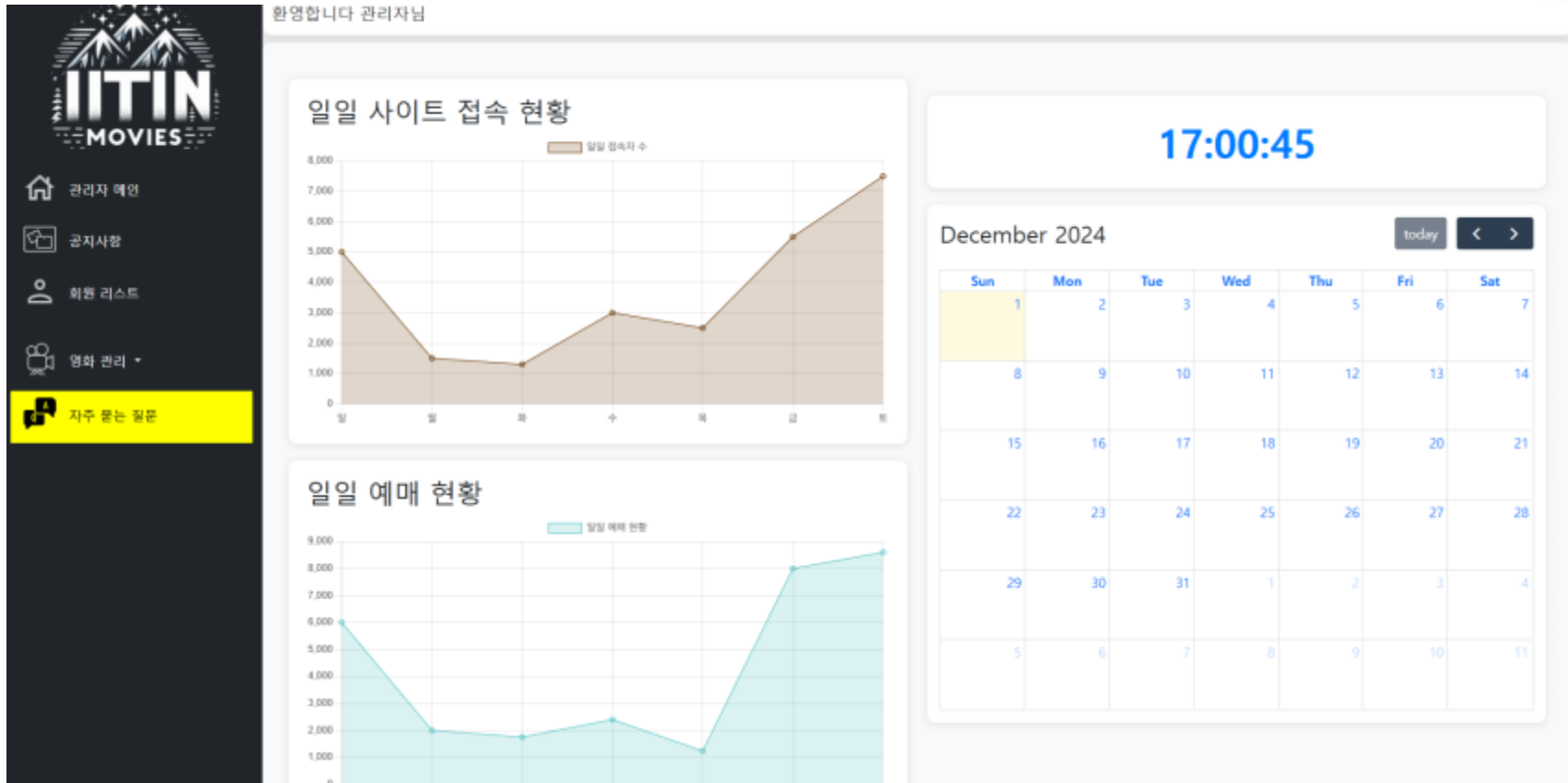
관리자 관리 공지사항
페이지

3단계

관리자 영화 관리 페이지

4단계

관리자 FAQ 관리 페이지





- 관리자 메인
- 공지사항
- 회원 리스트
- 영화 관리
- 자주 묻는 질문

번호	아이디	전화번호	등급	가입일
1	raisa25@naver.com	01100004444	CUSTOMER	2024/12/01 07:53:25
2	ang123@naver.com	01100004444	CUSTOMER	2024/10/13 16:37:50
3	superpig@naver.com	01072634598	CUSTOMER	2024/10/07 03:15:16
4	Ohtaehun@google.com	01055931245	CUSTOMER	2024/10/02 01:58:21
5	Leejunmin@google.com	01006787512	CUSTOMER	2024/10/02 01:57:49
6	EngineerHan@daum.net	01011256982	ADMINISTRATOR	2024/10/02 01:56:39
7	geunwoo@naver.com	01074615911	CUSTOMER	2024/10/02 01:54:21
8	joonbyungruh@naver.com	01078348314	CUSTOMER	2024/10/02 01:46:43



Admin Main

관리자 페이지 메인

백엔드 및 프론트 기능

1. 디지털 시계

페이지에서 실시간으로 시간이 업데이트되는 디지털 시계를 제공합니다.

2. 차트

두 개의 차트를 통해 웹사이트의 일일 방문자 수와 예매 현황을 시각적으로 보여줍니다.

관리자는 사이트의 트래픽과 예매 활동을 한눈에 파악할 수 있습니다.

3. 캘린더

캘린더 기능을 통해 사용자는 일정 관리가 가능합니다.

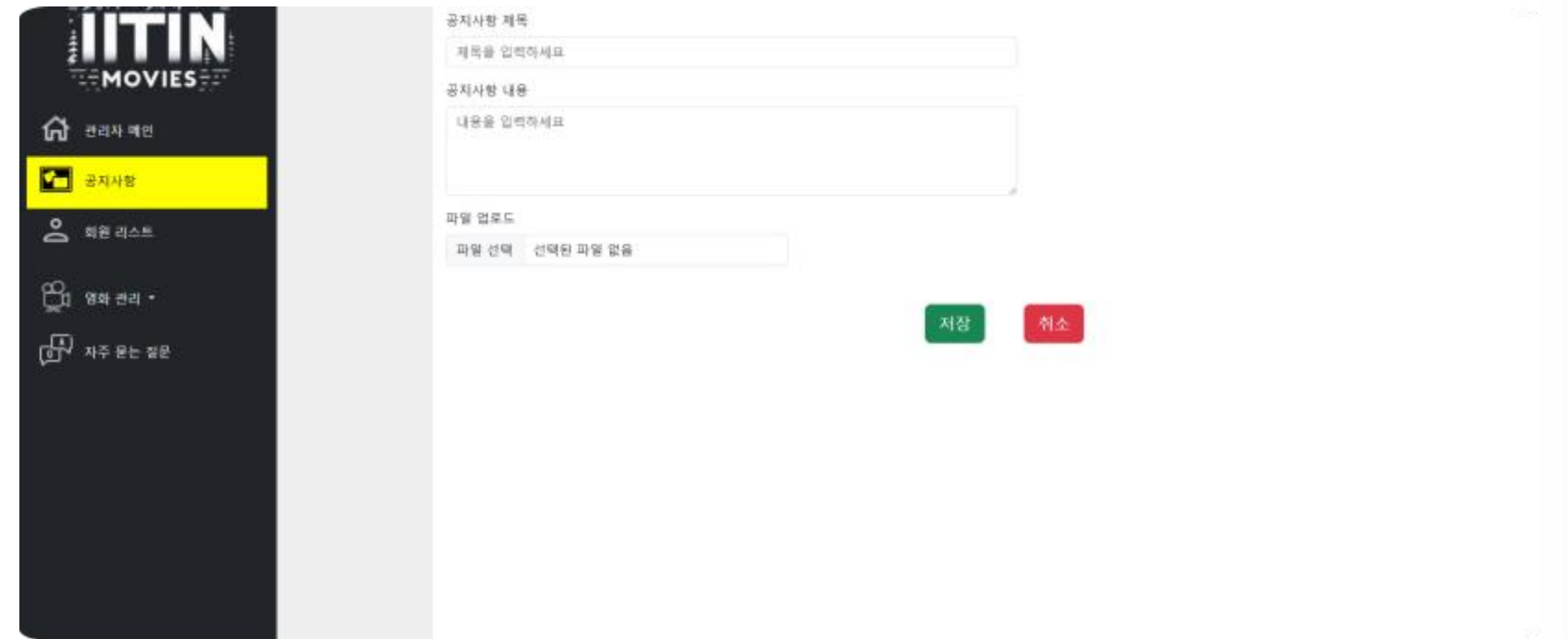
1. 회원 리스트 표시

페이지에 회원들의 정보(아이디, 전화번호, 등급, 가입일 등)가 테이블 형식으로 표시됩니다.

2. 더보기" 버튼

테이블에 표시된 회원 목록을 넘어선 추가 정보를 불러오기 위해 사용자가 클릭할 수 있는 버튼입니다.

추가 데이터를 불러와 테이블에 추가합니다.



Admin Announcement

관리자 공지사항

백엔드 및 프론트 기능

1. 공지사항 목록 조회

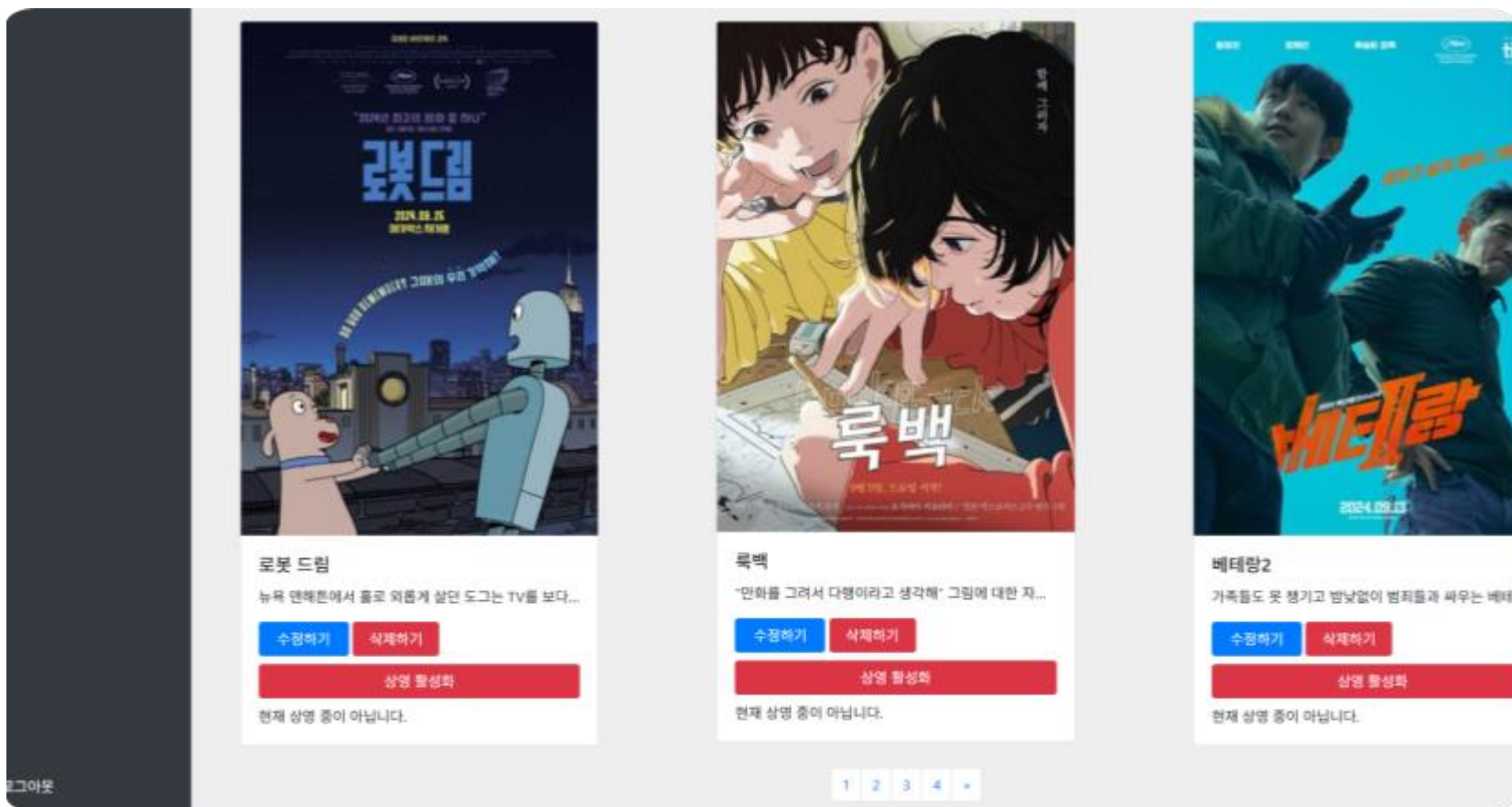
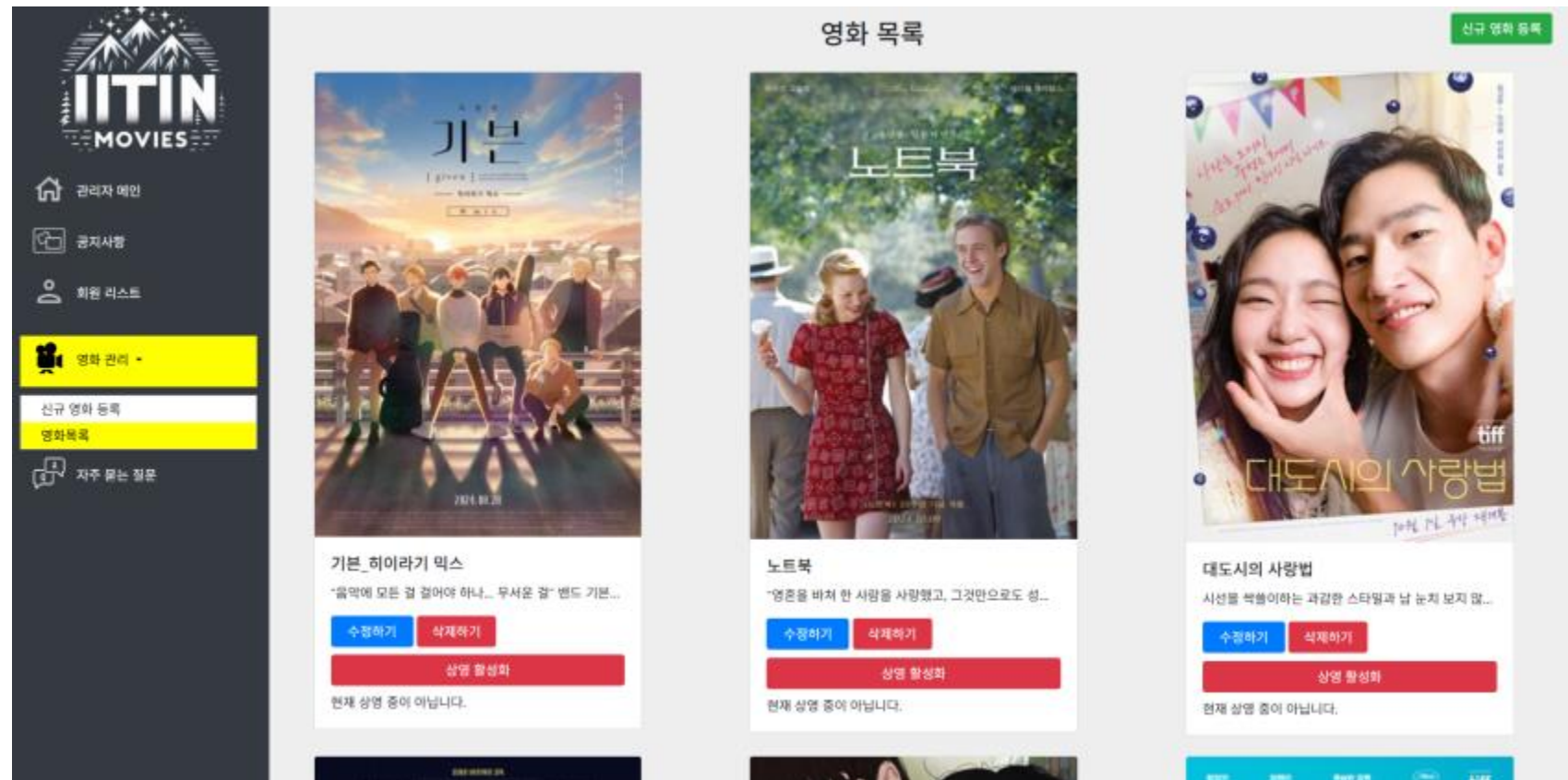
관리자가 페이지 번호에 맞는 공지사항 목록을 조회하고, 세션에 조회수를 생성하여 공지사항에 부여합니다.

2. 공지사항 추가

관리자가 입력한 제목, 내용, 첨부 파일을 저장하여 새 공지사항을 추가하고, 목록 페이지로 리다이렉트됩니다

3. 이미지 미리보기

공지사항 등록 시 파일 업로드 기능이 제공되며, 사용자가 파일을 선택하면 선택된 이미지를 실시간으로 미리 볼 수 있습니다. 이를 통해 관리자는 이미지를 확인하고 등록할 수 있습니다.



Admin Product List

관리자 영화 목록

프론트 기능

1. 영화 목록 표시

영화 정보를 카드 형태로 목록에 표시합니다.

각 카드에는 영화의 포스터, 제목, 그리고 간단한 내용이 포함되어 있으며, 내용이 길면 '...'으로 잘리게 됩니다.

2. 수정 버튼

각 영화 카드에는 해당 영화를 수정할 수 있는 버튼이 포함되어 있습니다.

이 버튼을 클릭하면 해당 영화의 수정 페이지로 이동하여 정보를 수정할 수 있습니다.

3. 삭제 버튼

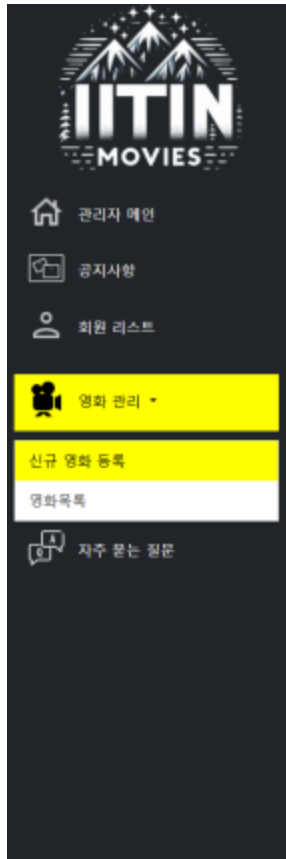
영화 카드에는 삭제 버튼이 있어, 이 버튼을 클릭하면 삭제 여부를 묻는 확인 메시지가 나타납니다.

사용자가 삭제를 확인하면 해당 영화가 목록에서 제거됩니다.

4. 상영 활성화 버튼

각 영화 카드 아래에 "상영 활성화" 버튼이 있으며, 이를 클릭하면 영화의 상영 상태가 변경됩니다.

클릭 후, 영화는 상영 중으로 설정되며, 상영 상태를 알리는 메시지가 업데이트됩니다.



신규 영화 등록

메인 이미지 업로드

파일 선택 선택된 파일 없음

작은 이미지 업로드

파일 선택 선택된 파일 없음

배경 이미지 업로드

파일 선택 선택된 파일 없음

스틸 이미지 1 업로드

파일 선택 선택된 파일 없음

스틸 이미지 2 업로드

파일 선택 선택된 파일 없음

스틸 이미지 3 업로드

파일 선택 선택된 파일 없음

관람 등급 이미지 업로드

파일 선택 선택된 파일 없음

트레일러 메인 URL:

트레일러 1 URL:

트레일러 2 URL:

영화 제목

영화 제목을 입력하세요

내용

내용

"음악에 모든 걸 걸어야 하나... 무서운 걸"밴드 기본에게 찾아온 데뷔의 기회!리츠카는 마후유(

감독

하이모토 노리코

배우

반 타이토, 이마이 후미야, 야노 쇼고, 우치다 유우마, 나카자와 마사토모, 에구치 타쿠야

장르

애니메이션

개봉일

연도-월-일

상영 시간

70

관람 등급



presentation_photo

관리자 영화 등록 수정

프론트 기능

1. 파일 업로드 및 미리보기

사용자가 이미지 파일을 업로드하면 미리보기를 보여주고, 선택된 파일을 서버로 전송할 수 있도록 처리합니다.

2. 영화 정보 입력

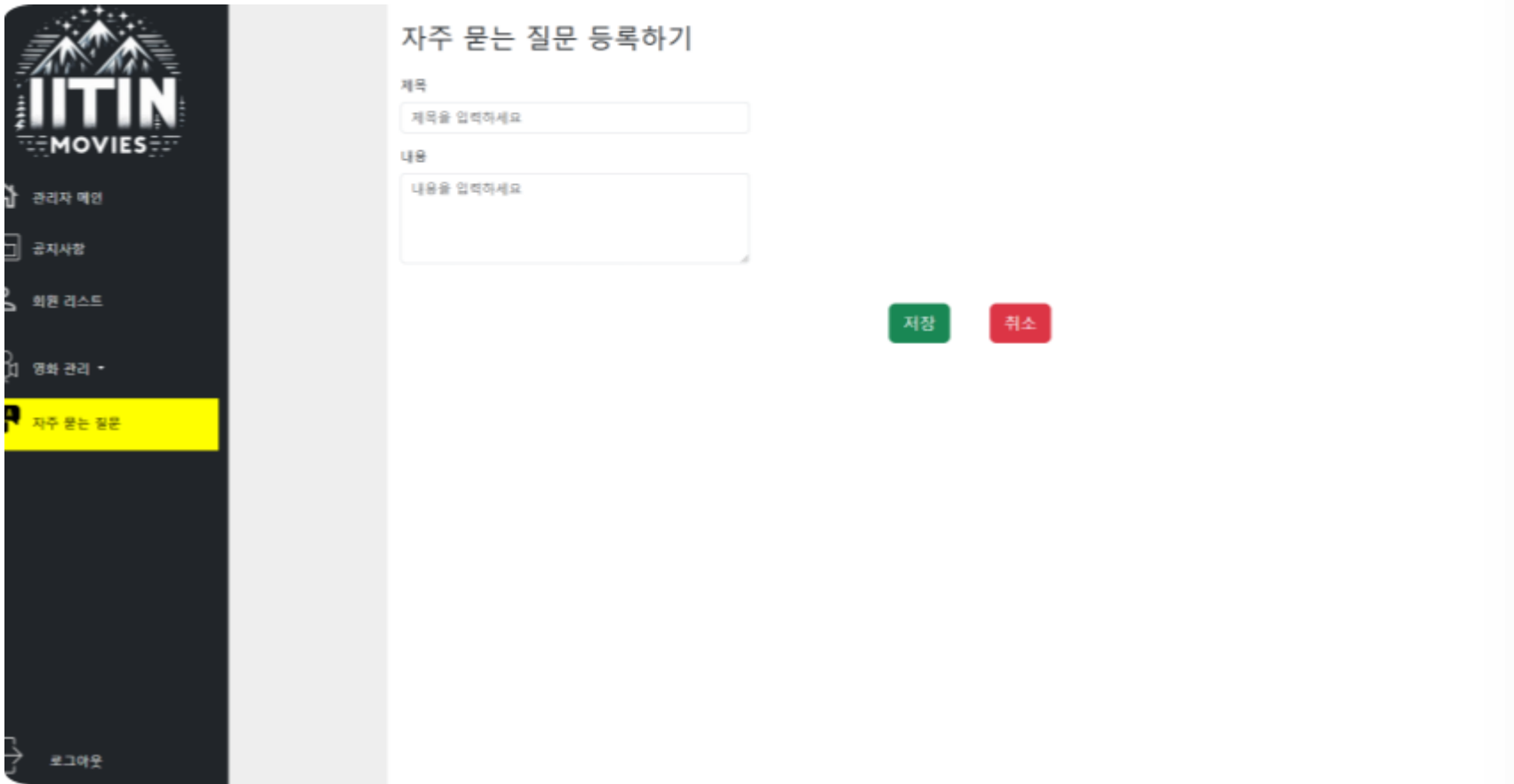
영화 제목, 감독, 배우, 장르 등 다양한 정보를 입력받는 폼을 제공합니다. 사용자는 정보를 입력하여 서버로 전송합니다.

3. 영화 정보 수정

기존 영화 정보를 수정할 수 있는 폼을 제공하며, 수정된 정보를 서버에 업데이트합니다.

4. 폼 취소 기능

사용자가 작성 중인 폼을 취소하고 다른 페이지로 쉽게 이동할 수 있도록 리다이렉트 기능을 제공합니다.



Product Add / edit

관리자 FAQ
프론트 기능

1. FAQ 목록 표시

자주 묻는 질문(FAQ) 목록을 테이블 형식으로 출력합니다.
각 항목에는 제목, 조회수, 수정 및 삭제 버튼이 포함되어 있어
관리자가 쉽게 해당 항목을 관리할 수 있습니다.

2. FAQ 등록

새로운 FAQ를 추가할 수 있는 폼을 제공합니다. 제목과 내용을 입력받
고, 이를 데이터베이스에 저장하여 새로운 FAQ 항목을 생성합니다.

3. FAQ 수정

기존의 FAQ 내용을 수정할 수 있는 화면을 제공합니다.
관리자는 제목과 내용을 수정한 후, 변경된 정보를 저장할 수 있습니다.

4. FAQ 삭제

각 FAQ 항목에 삭제 버튼을 추가하여 관리자가 해당 항목을
삭제할 수 있도록 합니다.
삭제 전에 확인 메시지를 띄워 실수로 삭제되지 않도록 보호합니다.



2차 프로젝트

목차

프로젝트	프로젝트의 의도와 방향성은 무엇인가?
프로젝트	프로젝트를 어떻게 진행했으며 어떻게 마무리했는가?
하고싶은 말	1차 프로젝트와 2차 프로젝트 간 후기 및 개선점
기타사항	기술 블로그 및 연락처



개발 기술

백엔드



프론트



관리도구





프로젝트 기간 및 구성



2차 프로젝트 온새미로 한복 쇼핑몰

1. 11월 15일부터 12월 16일까지 프로젝트 진행
2. 상품 및 결제 테이블 백엔드 & 상품, 결제 프론트 담당

프로젝트 개요



목표



1차 프로젝트 때 못 한 것을
중점적으로 기능 구현

- 백엔드는 테이블 별 구성으로
팀원들과의 협업을 중심으로 진행
- 대중적인 토스 API 사용하여 결제 기능
구현
- 한국의 전통 한복의 보편화와 친밀감
상승



토스 API 기능 구축

- 1차 프로젝트 때 기간 부족으로 구현을 하지 못 하였던 결제 기능에
미련이 남아 이걸 중점적으로 진행

백엔드는 테이블 별 구현

- 기존 1차 프로젝트와 다르게 풀스택이 아닌 백엔드는 테이블 별로 구현하여
팀원들과의 소통을 더 중요시하고 협업을 중심으로 진행

프로젝트의 흐름



1단계

상품 메인 페이지

2단계

카테고리 별 페이지

3단계

상품 상세 페이지 상단

4단계

상품 상세 페이지 하단

총 33개의 상품이 있습니다

전체 상품



늘품 티저고리 훈민정음 에디션
남녀공용
판매가 :139,000원



화사 허리치마
여성
판매가 :109,000원





흑월 단 두루마기 오픈코트
남녀공용
판매가 :179,000원



청월(靑月) 단 두루마기 오픈코트
남녀공용
판매가 :179,000원

정렬 ▾

신상품
상품명
낮은 가격
높은 가격
추천상품



총 5개의 상품이 있습니다

전체 상품

추천 상품



흑운 두루마기
남녀공용
판매가 :218,000원



늘품 티저고리 훈민정음 에디션
남녀공용
판매가 :139,000원



흑월 단 두루마기 오픈코트
남녀공용
판매가 :179,000원



청월(靑月) 단 두루마기 오픈코트
남녀공용
판매가 :179,000원



정렬 ▾



Product Main

상품 페이지 메인

기능 정리

1. 상품 조회 및 정렬

상품 전체를 조회하며, 신상품, 낮은 가격
높은 가격 등 사용자가 선택한 기준에 따라 정렬된 데이터를
제공

2. 추천 상품 표시

판매량이 높은 상위 5개 상품을 추천 상품으로 별도로 표시하며
사용자에게 인시 상품을 쉽게 찾을 수 있게 합니다.

3. 상품 상세 조회

전체 상품 중 특정 상품을 선택하면 해당 상품의 상세 정보와 함께
해당 상품에 연결된 이미지 목록을 조회 할 수 있습니다

총 9개의 상품이 있습니다

두루마기/도포



늘품 티저고리 훈민정음 에디션
남녀공용
판매가 :139,000원



두루마기 오픈코트 3.1 태극기 에디션
남녀공용
판매가 :179,000원



두루마기 오픈코트 3.1 태극기 에디션
남녀공용
판매가 :179,000원



驟雨 회우 두루마기 레인코트
남녀공용
판매가 :216,000원

정렬 ▼
신상품
상품명
낮은 가격
높은 가격

총 7개의 상품이 있습니다

저고리



여청(餘淸) 티저고리
남녀공용
판매가 :129,000원



여청(餘淸) 티저고리
남녀공용
판매가 :129,000원



여청(餘淸) 티저고리
남녀공용
판매가 :129,000원



늘품 티저고리 배색킷 에디션
남녀공용
판매가 :139,000원



Product Kategorie

상품 페이지 메인

기능 정리

1. 카테고리별 상품 조회
2. 특정 카테고리의 상품을 조회하며, 신상품, 낮은 가격, 높은 가격 등 사용자가 선택한 기준에 따라 정렬된 데이터를 제공



늘품 티저고리 훈민정음 에디션

정상가: ₩139,000원

사이즈 선택 - [필수] 옵션을 선택해주세요 -

(최소 주문 수량 1개 이상)

늘품 티저고리 훈민정음 에디션 M	- 1 +	₩139,000원	x
늘품 티저고리 훈민정음 에디션 L	- 1 +	₩139,000원	x
늘품 티저고리 훈민정음 에디션 XL	- 1 +	₩139,000원	x

TOTAL (3개) ₩425,000원 (개수)

장바구니

늘품 티저고리 훈민정음 에디션

은새미로 모델분의 착용 사진입니다.



고객센터의 경우 안전을 위해 카드사에서 확인전화를 드릴 수도 있습니다. 확인과정에서 도난 카드의 사용이나 타인 명의의 주문 등 정상적인 주문이 아니라고 판단될 경우 임의로 주문을 보류 또는 취소할 수 있습니다.

무통장 입금은 상품 구매 대금만 PC방전, 인터넷뱅킹, 텔레뱅킹 혹은 가까운 은행에서 직접 입금하시면 됩니다. 주문시 입력한 입금자명과 실제입금자의 성명이 반드시 일치하여야 하며, 7일 이내로 입금을 하셔야 하며 입금되지 않은 주문은 자동취소 됩니다.

EXCHANGE INFO

교환 및 반품이 가능한 경우

- 상품을 수령 받은 후부터 7일 이내 단, 교환제품만
- 경우 포장 훼손 여부(포장이나 포장에 훼손되어 상품 가치가 상실된 경우에는 교환/반품이 불가능합니다.)
- 교환제품의 상품 및 물품의 내용이 표시 광고 내용과 다르거나 다르게 의의된 경우에는 상품일의 날로부터 30일 이내

교환 및 반품이 불가능한 경우

- 고객님의 책임 있는 사유로 상품등이 멸실 또는 훼손된 경우, 단, 상품의 내용을 확인하기 위하여 포장 등을 훼손한 경우는 제외
- 포장물 개봉하였거나 포장이 훼손되어 상품 가치가 상실된 경우
(예: 가전제품, 식품, 음반 등, 단 액정화면이 부착된 노트북, LCD모니터, 디지털 카메라 등의 불량화상에 비정상적인 훼손은 제외)
- 고객님의 사용 또는 일부 소비에 의하여 상품의 가치가 현저히 감소한 경우 등, 훼손물등의 경우 사용제품을 제공한 경우에 한 합니다.
- 시간의 경과에 의하여 재판매가 곤란할 정도로 상품등의 가치가 현저히 감소한 경우
- 복제가 가능한 상품등의 복제를 목적으로 한 경우
(다만 내용은 고객님의 1회 구매를 목적으로 합니다.)

※ 고객님의 마음이 바뀌어 교환, 반품을 하실 경우 상품반송 비용은 고객님의 책임이 있습니다.
(배송 교환, 반품, 교환 등 포함)

배송/교환/환불 안내

DELIVERY INFO

배송 방법: 택배
배송 지역: 전국지역
배송 비용: 2,000원
배송 기간: 1일 - 2일
배송 안내:
배송비는 2,000원 이하, 100,000원 이상 구매시 배송비 무료 - 산간벽지나 도서지방은 별도의 추가금액(20,000원)을 지불하셔야 하는 경우가 있습니다.
고객님께서 주문하신 상품은 입금 확인후 배송해 드립니다. 다만, 상품종류에 따라서 상품의 배송이 다소 지연될 수 있습니다.

SERVICE INFO

상담 문의는 070-4791-888로 연락부탁드립니다.

Product Detail

상품 페이지 메인

기능 정리

1. 제품 이미지 슬라이드

캐러셀을 이용하여 이미지를 슬라이드 형식으로 보여주며, 사용자가 이전/다음 버튼을 통해 여러 이미지를 확인 할 수 있습니다.

2. 사이즈 선택 및 장바구니 추가

사용자는 제품의 사이즈를 선택하고, 선택한 사이즈 별 수량 조절하여 장바구니에 추가 할 수 있다, 추가 된 제품은 가격과 함께 총합계가 실시간으로 업데이트 됩니다.

3. 탭 기간의 상세 정보 제공

상세 정보와 배송/교환/환불 안내 탭을 통해 사용자가 제품의 상세 설명과 배송관련 정보를 쉽게 확인할 수 있도록 합니다



늘품 티저고리 훈민정음 에디션

정상가: ₩139,000원

사이즈 선택 - [필수] 옵션을 선택해주세요 -

(최소 주문 수량 1개 이상)

늘품 티저고리 훈민정음 에디션 M	- 1 +	₩139,000원	x
늘품 티저고리 훈민정음 에디션 L	- 1 +	₩139,000원	x
늘품 티저고리 훈민정음 에디션 XL	- 1 +	₩139,000원	x

TOTAL (3개) ₩425,000원 (개수)

장바구니

늘품 티저고리 훈민정음 에디션

은새미로 모델분의 착용 사진입니다.



고객센터의 경우 안전을 위해 카드사에서 확인전화를 드릴 수도 있습니다. 확인과정에서 도난 카드의 사용이나 타인 명의의 주문 등 정상적인 주문이 아니라고 판단될 경우 임의로 주문을 보류 또는 취소할 수 있습니다.

무통장 입금은 상품 구매 대금만 PC방화, 인터넷뱅킹, 텔레뱅킹 혹은 가까운 은행에서 직접 입금하시면 됩니다. 주문시 입력한 입금자명과 실제입금자의 성명이 반드시 일치하여야 하며, 7일 이내로 입금을 하셔야 하며 입금되지 않은 주문은 자동취소 됩니다.

EXCHANGE INFO

교환 및 반품이 가능한 경우

- 상품을 수령 받은 후부터 7일 이내 단, 교환제품만
- 경우 포장 개봉하지 않았거나 교환이 가능하여 훼손되어 상품 가치가 상실된 경우에는 교환/반품이 불가능합니다.
- 공급업체의 상품 및 물품의 내용이 표시된 내용과 다르거나 다른지 여하한 경우에는 공급업체의 상품에 대해, 그 사실을 알게 된 날로부터 30일 이내

교환 및 반품이 불가능한 경우

- 고객님의 책임 있는 사유로 상품등이 멸실 또는 훼손된 경우, 단, 상품의 내용을 확인하기 위하여 포장 등을 훼손한 경우는 제외
- 포장물 개봉하였거나 포장이 훼손되어 상품 가치가 상실된 경우
- (예: 가전제품, 식품, 음반 등, 단 액정화면이 부착된 노트북, LCD모니터, 디지털 카메라 등의 불량화상에 의한 반품/교환은 제조사 기준에 따릅니다.)
- 고객님의 사용 또는 일부 소비에 의하여 상품의 가치가 현저히 감소한 경우 단, 화장품등의 경우 사용예를 제공한 경우에 한 합니다.
- 시간의 경과에 의하여 재판매가 곤란할 정도로 상품등의 가치가 현저히 감소한 경우
- 복제가 가능한 상품등의 복제를 목적으로 한 경우
- (위세한 내용은 고객님의 11번-MALL을 방문하 주시기 바랍니다.)

※ 고객님의 마음이 바뀌어 교환, 반품을 하실 경우 상품반송 비용은 고객님의 책임이 있습니다. (배송 교환, 반품, 교환 등 포함)

배송/교환/환불 안내

DELIVERY INFO

배송 방법: 택배
배송 지역: 전국지역
배송 비용: 2,800원
배송 기간: 1일 - 2일
배송 안내:
배송비는 2,800원 이하, ₩5,000원 이상 구매시 배송비 무료. - 산간벽지나 도서지방은 별도의 추가금액(2800원)을 지불하셔야 하는 경우가 있습니다.
고객님께서 주문하신 상품은 입금 확인후 배송해 드립니다. 다만, 상품종류에 따라서 상품의 배송이 다소 지연될 수 있습니다.

SERVICE INFO

상담 문의는 070-4791-888로 연락부탁드립니다.

Product Detail

상품 페이지 메인

기능 정리

1. 제품 이미지 슬라이드

캐러셀을 이용하여 이미지를 슬라이드 형식으로 보여주며, 사용자가 이전/다음 버튼을 통해 여러 이미지를 확인 할 수 있습니다.

2. 사이즈 선택 및 장바구니 추가

사용자는 제품의 사이즈를 선택하고, 선택한 사이즈 별 수량 조절하여 장바구니에 추가 할 수 있다, 추가 된 제품은 가격과 함께 총합계가 실시간으로 업데이트 됩니다.

3. 탭 기간의 상세 정보 제공

상세 정보와 배송/교환/환불 안내 탭을 통해 사용자가 제품의 상세 설명과 배송관련 정보를 쉽게 확인할 수 있도록 합니다

상품 검색

검색어

검색어 선택

▼

검색어를 입력하세요

검색

초기화

상품 리스트

상품 등록

번호	상품코드	메인 이미지	상품명	카테고리	제품 성별	단일가격	등록날짜	수정날짜
1	DM00003		청월(靑月) 단 두루마기 오픈코트	두루마기	남녀공용	179000	2024/12/16 00:55:33	2024/12/16 00:58:26
2	DM00001		흑월 단 두루마기 오픈코트	두루마기	남녀공용	179000	2024/12/16 00:53:39	2024/12/16 00:58:26
3	DM00002		흑운 두루마기	두루마기	남녀공용	218000	2024/12/16 00:54:25	2024/12/16 06:04:23
4	DM00006		홍雨 회우 두루마기 레인코트	두루마기	남녀공용	216000	2024/12/16 00:58:51	
5	DM00004		호연 예코 퍼 두루마기	두루마기	남녀공용	312000	2024/12/16 00:57:14	

상품 상세조회

상품명

청월(靑月) 단 두루마기 오픈코트

카테고리

두루마기

제품 성별

남녀공용

제품 단일 가격

179000

제품 상세내용

MD COMMENT #TIP 기존 두루마기 오픈코트를 베이스로 제작된 새로운 형태의 두루마기 입니다. 푸른달빛과 같은 화려함, 줄어든 단 기장으로 활동성이 강조된것이 포인트입니다.

메인 사진 (페이지 상단)



관리자 상품 관리 페이지

백엔드 기능 정리

1. 기본 CRUD 구현(업데이트 제외)
2. 기본적인 삽입 전체 조회, 상세 조회, 업데이트, 삭제 기능 구현
3. 2. 카테고리별 키값 구현
4. 카테고리별 두루마기면 예 : DM00001 이런 식으로 로직을 구현하여
5. 영어와 숫자를 섞어 기본 코드 값을 생성
6. 3. 고객과 관리자 기능 분리
7. 고객의 상품 페이지는 무한 스크롤로 제품이 몇 개가 있든
8. 밑으로 쪽 관리자는 보기 쉽게 페이징 처리하여
9. 넘겨서 볼 수 있도록 구현
- 10.4. 검색 기능 구현
- 11.제품명과 코드명으로 검색할 수 있는 기능을 구현

마지막으로 할 말

긴글을 읽어주셔서 감사합니다 마지막으로 소감과 더 자세한 제 이야기를 하려고 합니다

프로젝트를 처음 기획하면서 느꼈던 점은 제가 하고 싶은 것은 이만큼인데
과연 이 짧은 기간 안에 이 하고 싶은 모든 것을 구현할 수 있을지 의문이었습니다

실제로 원했던 많은 기능을 구현하지 못하여 아쉬운 점이 남았으며,
1차 프로젝트가 종료되고 아쉬운 점 개선점을 제대로 개선하지 못한 점이 제일 아쉬워
복습 겸 개인 프로젝트를 진행할 때 1차 프로젝트와 2차 프로젝트의 개선점과 미련이 남은 부분을
해결하는 것을 목표로 잡고 진행할 예정입니다

그래도 80% 이상의 기능을 구현한 것은 구글링과 팀원들의 협업이 있었기에 가능한 일이라고 생각하고
이번 프로젝트 간의 서로 배울 점이나 강의 때 배우지 못한 부분을 프로젝트 진행 간 배우게 되어
보람 있는 프로젝트였습니다



개인 블로그 및 자세한 이미지

제가 여태 코딩을 배우면서 정리한 글과 프로젝트 이미지등을 업로드 해둔 블로그를
첨부해두겠습니다

연락처 : 010-9539-0855

이메일 : rasis25@naver.com

티스토리 블로그 : <https://jmc-note.tistory.com/>