

KARAOKE AKIRA

Proyecto final: Diseño Web HTML, CSS y JS

María Sánchez Marcos

1. Introducción

Este proyecto consiste en la creación de la parte *frontend* de un karaoke ficticio en la ciudad de Granada.

Esta maqueta representa la página de web del local, así como sus sistema de reservas y el perfil de un usuario.

2. Descripción del proyecto

La página web de Karaoke Akira se ha desarrollado utilizando HTML, CSS y JavaScript. Permite a un usuario explorar los servicios de Karaoke Akira así como como reservar una sala y gestionar sus reservas personales.

Al carecer de backend, se ha simulado el login con una cuenta predeterminada, al igual que el servicio de reservas y su gestión.



¡RESERVA TU SALA!

Selecciona tu fecha
19 / 07 / 2024

RECUERDA QUE NUESTRAS SALAS SON COMPLETAMENTE PRIVADAS



INCLUIDO
A elegir entre
• Botella de sake (750ml)
• Ración de sushi (16 piezas)

18:00 A 20:00

MAX 6 PERSONAS
PRECIO: 40€

RESERVAR

20:30 A 22:30


MAX 6 PERSONAS
PRECIO: 40€

RESERVAR

23:00 A 01:00

MAX 8 PERSONAS
PRECIO: 60€

RESERVAR



INCLUIDO
A elegir entre
• Botella de sake (750ml)
• Ración de sushi (16 piezas)

RESERVAR

PRECIO: 40€
PERSONAS

RESERVAR

PRECIO: 40€
PERSONAS

RESERVAR

PRECIO: 60€
PERSONAS

Debes iniciar sesión para poder votar.
Votación disponible del 2 al 29 de junio.

¿QUÉ SALA DEBERÍA SER **SUSTITUIDA** POR LA SALA **ARCADE**?



VOTAR




VOTAR




VOTAR





VOTAR



3. Colores y tipografía

Color primario
CMYK: 0 0 0 100
RGB: 0 0 0
HEX: #000000

Color secundario
CMYK: 0 0 0 0
RGB: 0 0 0
HEX: #000000

Color terciario
CMYK: 0 100 100 0
RGB: 237 28 36
HEX: #ED1C24

Se han utilizado tres colores: negro para el fondo, blanco tanto para las letras como para el borde de los bloques y rojo para crear puntos de interés.

Tipografía principal: **Rubik**

4. Tecnologías y metodologías

Para llevar a cabo este proyecto utilicé como editor principal Visual Studio Code con el plugin *Go Live* y *px to rem & rpx & vw (cssrem)* para facilitar el desarrollo y la visualización de los cambios de HTML, CSS y JS en tiempo real.

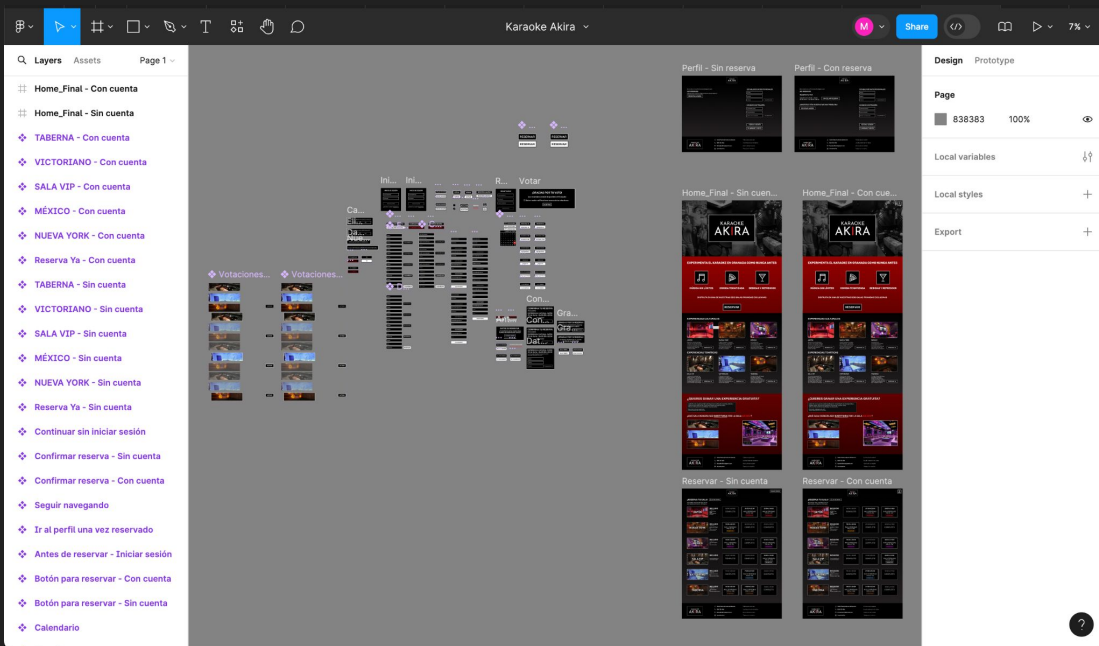
Para el control de versiones utilicé Github y para el despliegue Github Pages

En cuanto a metodologías, usé la metodología BEM para mantener un código estructurado y consistente.

Adicionalmente, usé photoshop para editar las imágenes, optimizar su tamaño y cambiar el formato según conveniencia.

5. Prototipado

Para el diseño de todas las páginas de la web se utilizó Figma, así como para el prototipado de la misma.



6. Imágenes



INICIAR SESION

KARAOKE AKIRA

KARAOKE
AKIRA



¡RESERVA TU SALA!

Selecciona tu fecha

19/07/2024



RECUERDA QUE NUESTRAS SALAS
SON COMPLETAMENTE PRIVADAS



INCLUIDO

A elegir entre
• Botella de sake
(750ml)
• Ración de sushi
(16 piezas)

18:00 A 20:00

MAX 6
PERSONAS
PRECIO: 40€

RESERVAR

20:30 A 22:30

MAX 6
PERSONAS
PRECIO: 40€

RESERVAR

23:00 A 01:00

MAX 8
PERSONAS
PRECIO: 60€

RESERVAR



INCLUIDO

A elegir entre
• Botella de Dr
Pepper (1L)
• 2 pizzas

18:00 A 20:00

MAX 6
PERSONAS


20:30 A 22:30

MAX 8
PERSONAS

23:00 A 01:00

MAX 8
PERSONAS

EXPERIENCIAS TEMÁTICAS



SALA VIP

La absoluta
comodidad, los
platos más finos, y la
música, sin
embargo... a tu
gusto

RESERVA YA



VICTORIANO

Cada pieza de
mármol presente en
la sala ha sido
profesionalmente
tallada para llegar a
este momento, así
como tú te has
preparado esa
canción tan especial

RESERVA YA



TABERNA

Un viaje a través del
tiempo para llegar a
la época medieval,
disfruta de tus
raciones favoritas en
un ambiente con
olor a madera de
abeto

RESERVA YA

KARAOKE
AKIRA

Bienvenido a tu perfil, KaraokeAkira@gmail.com

MIS RESERVAS

RESERVA ACTIVA

Experiencia cultural - Japón
23 de Junio - De 20:30 a 22:30

CANCELAR RESERVA

RESERVA ACTIVA

Experiencia cultural - Mexico
14 de Agosto - De 20:30 a 22:30

CANCELAR RESERVA

¿NECESITAS OTRA RESERVA? ¡NO HAY
PROBLEMA!

RESERVA AHORA

ESTABLECER DATOS PERSONALES

Nombre

Apellidos

Teléfono

GUARDAR

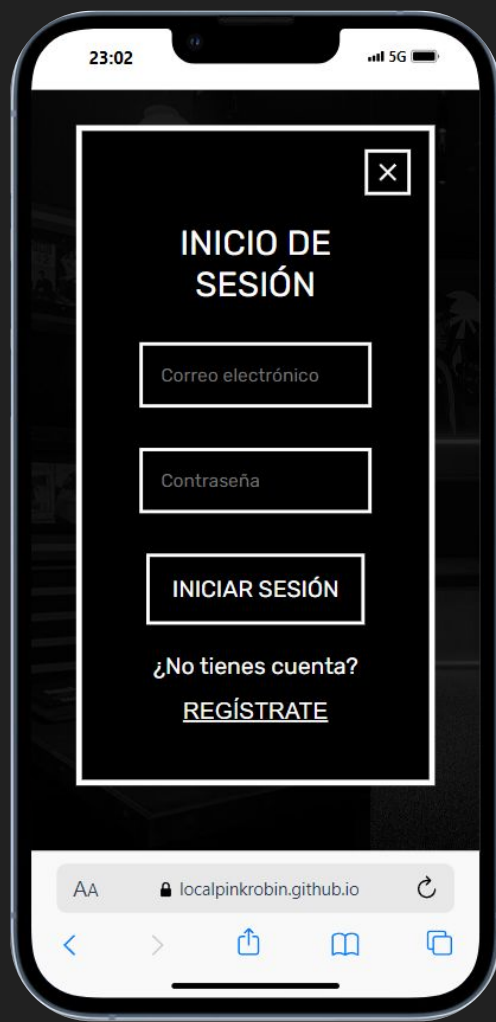

CAMBIAR CONTRASEÑA

Contraseña anterior

Contraseña nueva

Repetir contraseña

GUARDAR



7. Conclusiones

Durante el desarrollo de este proyecto he aprendido la importancia de conocer las bases de CSS y HTML. Previamente había trabajado con frameworks, pero conocer estos cimientos te aporta mucha robustez a la hora de construir páginas web.

Otra cosa a tener en cuenta es la importancia del responsive y diseñar teniendo en cuenta que la página web debe ser dinámica y flexible.

8. Referencias y enlaces

Código

Github: <https://github.com/LocalPinkRobin/KaraokeAkira>

ZIP (adjunto)

URL en producción

URL principal: <https://localpinkrobin.github.io/KaraokeAkira/>

Prototipo en Figma

[Acceso al prototipo](#)

The logo for 'Karaoke Akira' is displayed within a white rectangular border. It features the word 'KARAOKE' in a smaller, white, sans-serif font at the top. Below it, the word 'AKIRA' is written in a larger, white, sans-serif font. The letter 'I' in 'AKIRA' is replaced by a solid red vertical bar, creating a visual contrast with the white text and the dark background.