

# Manual do Usuário

---

None

None

None

## Table of contents

---

1. Guia	3
1.1 Acesso	3
1.2 Dashboard	4
1.3 Projeções	10
1.4 Dados Pessoais	11
2. DEV TEAM	12
3. Sobre	13

## 1. Guia

---


### 1.1 Acesso

---

Na tela de acesso o usuário deve utilizar as seguintes credenciais:

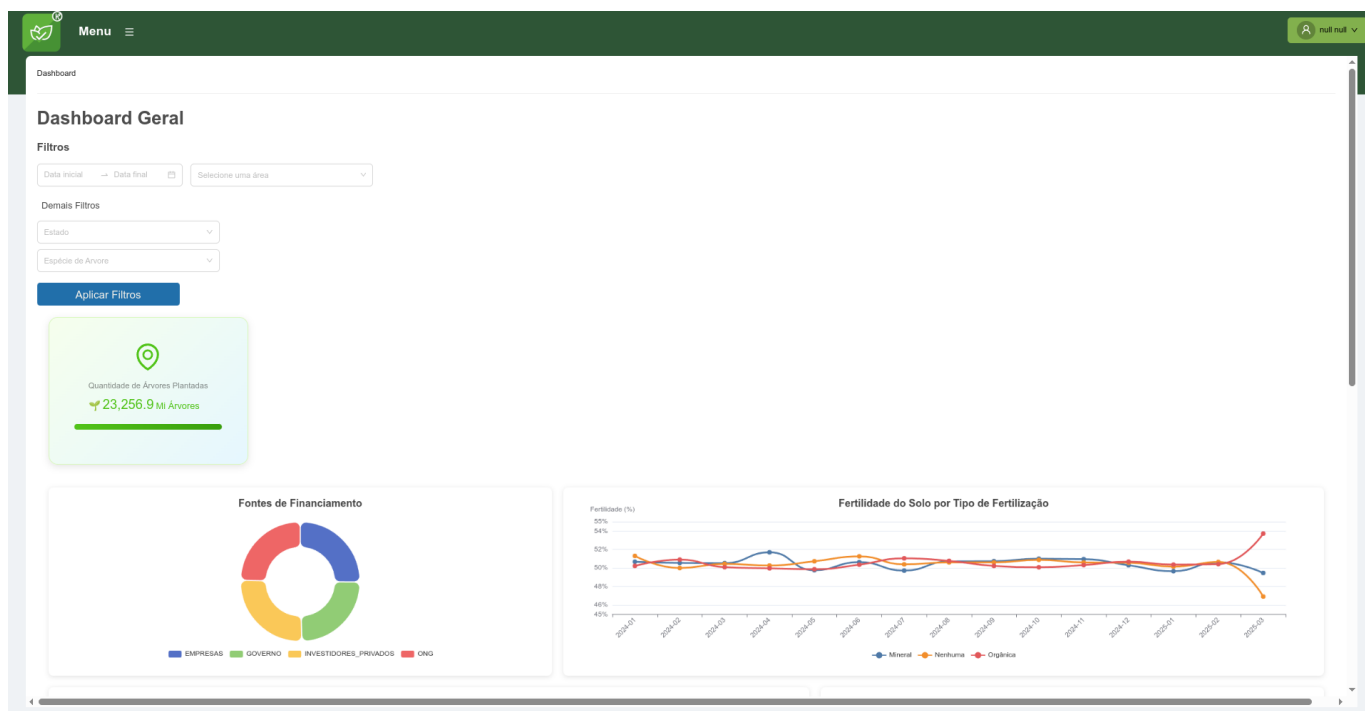
Login: admin

Senha: adminpassword



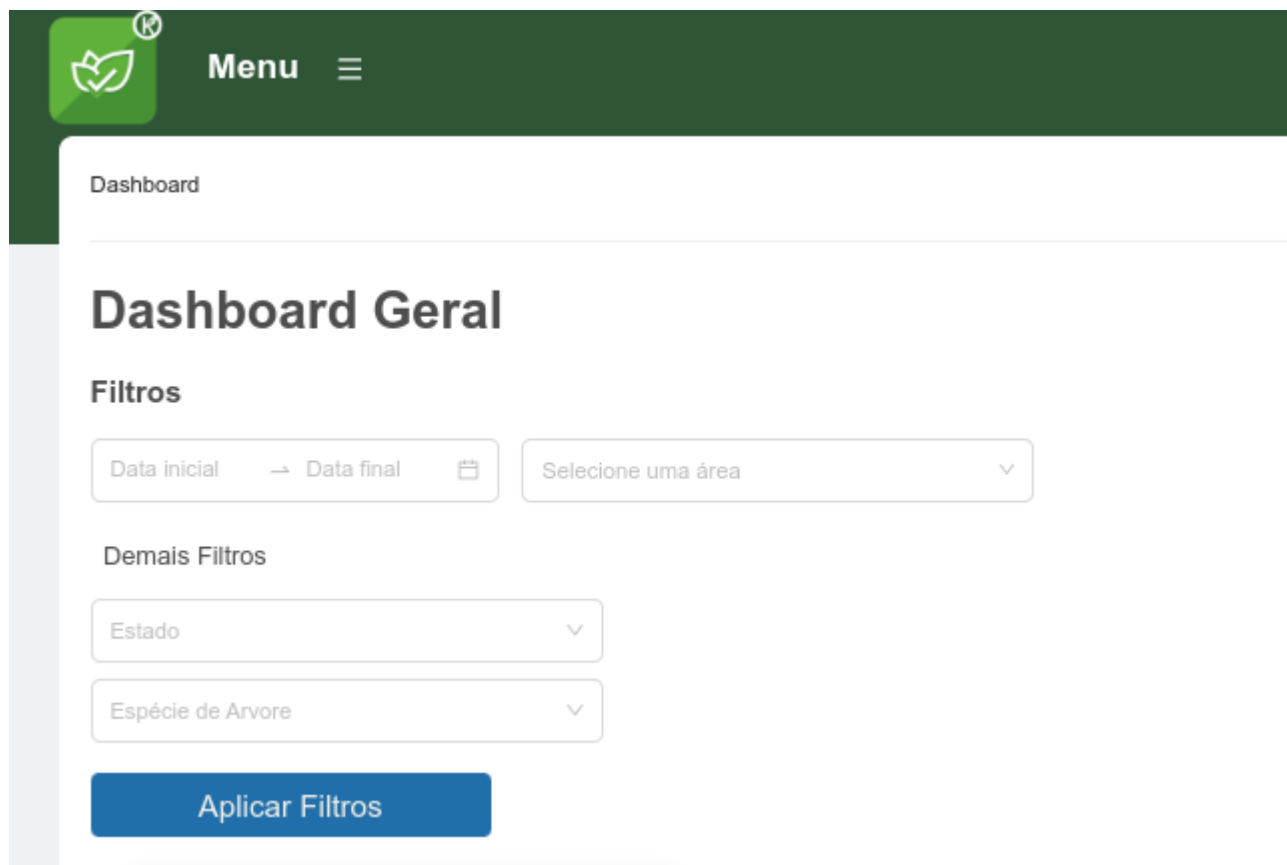
## 1.2 Dashboard

O dashboard é a primeira tela a ser visualizada após o login. Ao navegar por esta tela o usuário encontrará um panorama geral sobre a situação atual das áreas reflorestadas. Conforme a imagem abaixo, esta página é dividida em duas partes: No topo a encontram-se os filtros para refinamento das informações e abaixo deles os gráficos que resumem as informações históricas das áreas.



### 1.2.1 Filtros

Alguns gráficos obtém informações de acordo com os filtros abaixo. As possibilidades de filtragem são por períodos de datas, Unidade Federativa e espécie de árvores.



## 1.2.2 Gráficos

Abaixo está uma imagem mais completa dos gráficos existentes no dashboard.

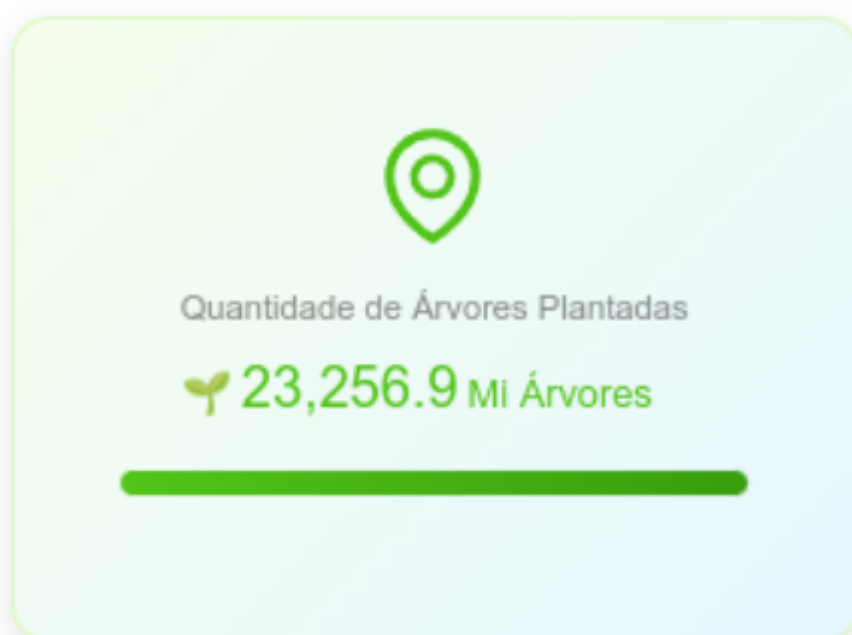


Como pode-se observar, o dashboard é composto por vários gráficos sendo eles:

- Quantidade de árvores plantadas;
- Fontes de Financiamento;
- Fertilidade do solo por tipo de fertilização;
- Percentual de sobrevivência das árvores;
- Taxa de sobrevivência das árvores por tipo de solo;
- Área reflorestada por UF e por tipo de solo/técnica de plantio;
- Total de Espécies plantadas;
- Saúde das árvores baseada na técnica de plantio.

#### Quantidade de árvores plantadas

---



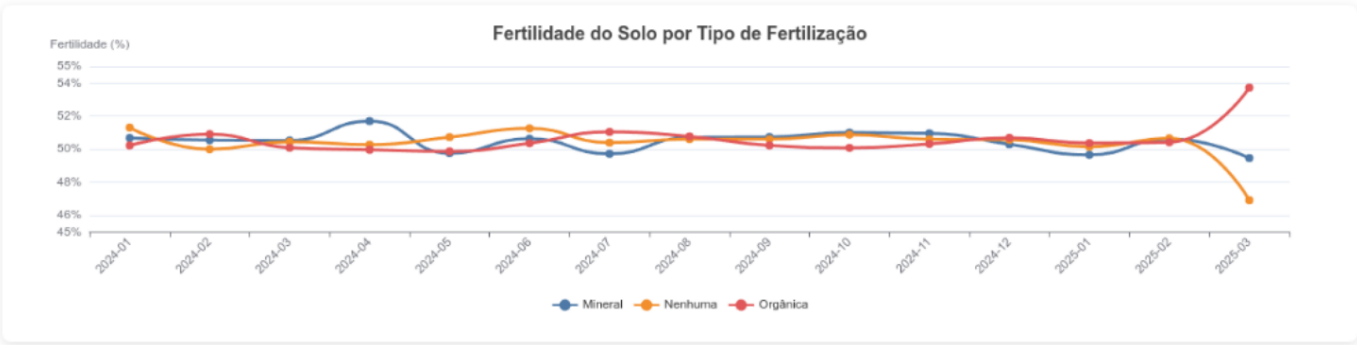
#### Fontes de Financiamento

Consolida as fontes de financiamento das áreas reflorestadas.



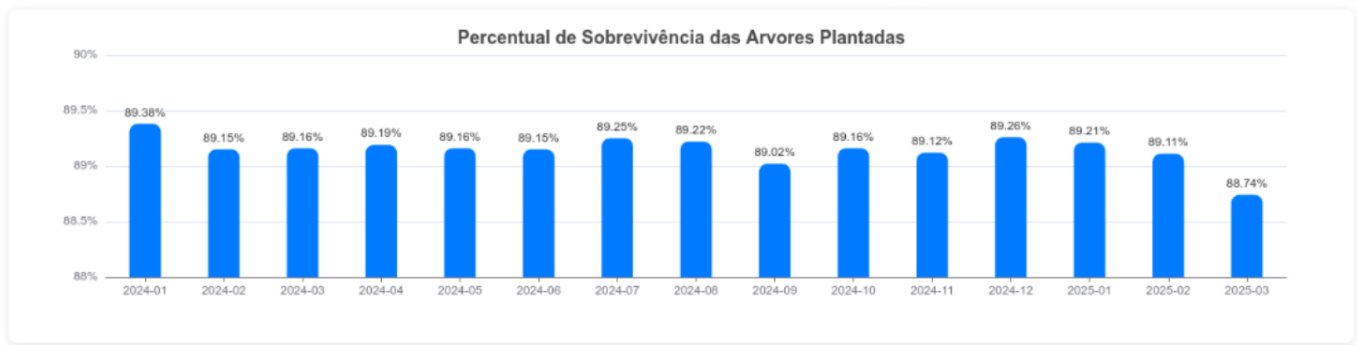
Fertilidade do solo por tipo de fertilização

Consolida o índice de fertilidade do solo de acordo com o tipo de fertilização aplicada.



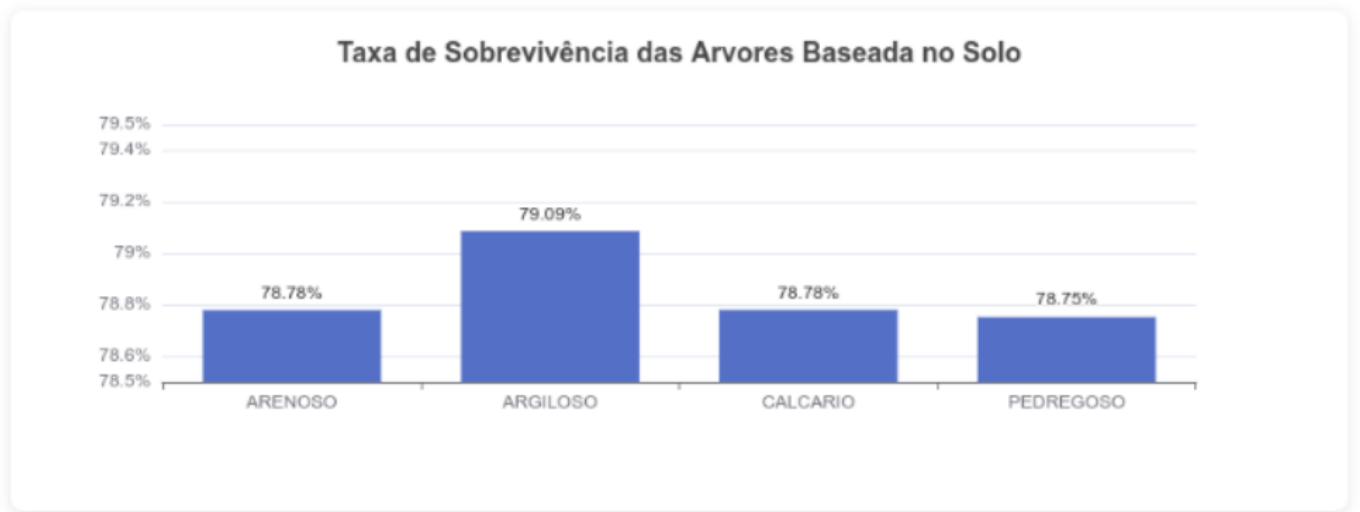
Percentual de sobrevivência das árvores

Esse gráfico fornece um panorâmico histórico das taxas de sobrevivência das árvores ao longo do tempo.



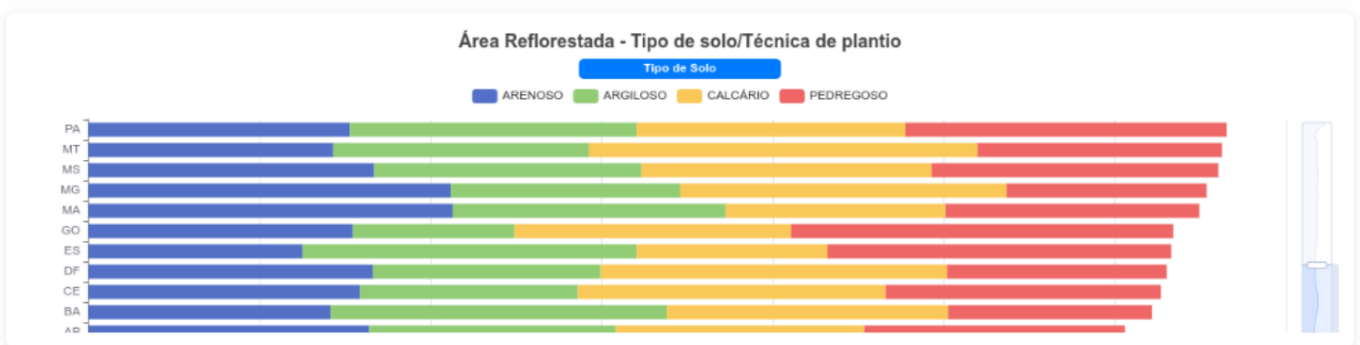
### Taxa de sobrevivência das árvores por tipo de solo

Diferente do gráfico anterior, aqui é possível compreender a taxa de sobrevivência em relação ao tipo de solo.



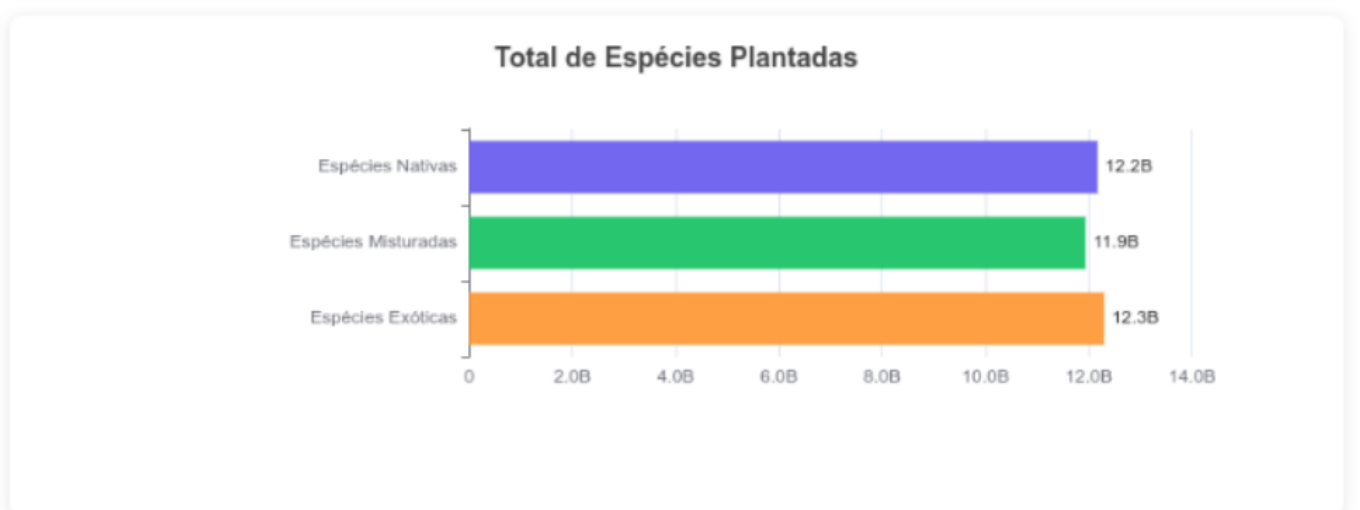
### Área reflorestada por UF

As áreas reflorestadas são diferentes em cada estado. Nesse gráfico é possível realizar esta comparação. Outra informação apresentada é área reflorestada por tipo de solo ou por técnica de plantio aplicada.



### Total de Espécies plantadas

Aqui é feito um comparativo das espécies plantadas, sendo Nativas, Exóticas ou Misturadas.





**Saúde das árvores/Técnica de plantio**

Este gráfico apresenta o estado de saúde das árvores conforme a técnica aplicada durante o plantio.

## 1.3 Projeções

---

Lorem ipsum dolor sit amet, consectetur adipiscing elit. Sed non risus. Suspendisse lectus tortor, dignissim sit amet, adipiscing nec, ultricies sed, dolor... Lorem ipsum dolor sit amet, consectetur adipiscing elit. Sed non risus. Suspendisse lectus tortor, dignissim sit amet, adipiscing nec, ultricies sed, dolor...

## 1.4 Dados Pessoais

---

Lorem ipsum dolor sit amet, consectetur adipiscing elit. Sed non risus. Suspendisse lectus tortor, dignissim sit amet, adipiscing nec, ultricies sed, dolor... Lorem ipsum dolor sit amet, consectetur adipiscing elit. Sed non risus. Suspendisse lectus tortor, dignissim sit amet, adipiscing nec, ultricies sed, dolor... Lorem ipsum dolor sit amet, consectetur adipiscing elit. Sed non risus. Suspendisse lectus tortor, dignissim sit amet, adipiscing nec, ultricies sed, dolor...

### 1.4.1 Atualização de Dados

---

Lorem ipsum dolor sit amet, consectetur adipiscing elit. Sed non risus.

Suspendisse lectus tortor, dignissim sit amet, adipiscing nec, ultricies sed, dolor... Lorem ipsum dolor sit amet, consectetur adipiscing elit. Sed non risus. Suspendisse lectus tortor, dignissim sit amet, adipiscing nec, ultricies sed, dolor...

### 1.4.2 Terms Page

---

Lorem ipsum dolor sit amet, consectetur adipiscing elit. Sed non risus. Suspendisse lectus tortor, dignissim sit amet, adipiscing nec, ultricies sed, dolor... Lorem ipsum dolor sit amet, consectetur adipiscing elit. Sed non risus. Suspendisse lectus tortor, dignissim sit amet, adipiscing nec, ultricies sed, dolor... Lorem ipsum dolor sit amet, consectetur adipiscing elit. Sed non risus. Suspendisse lectus tortor, dignissim sit amet, adipiscing nec, ultricies sed, dolor...

### 1.4.3 Portabilidade

---

Lorem ipsum dolor sit amet, consectetur adipiscing elit. Sed non risus. Suspendisse lectus tortor, dignissim sit amet, adipiscing nec, ultricies sed, dolor... Lorem ipsum dolor sit amet, consectetur adipiscing elit. Sed non risus. Suspendisse lectus tortor, dignissim sit amet, adipiscing nec, ultricies sed, dolor... Lorem ipsum dolor sit amet, consectetur adipiscing elit. Sed non risus. Suspendisse lectus tortor, dignissim sit amet, adipiscing nec, ultricies sed, dolor...

## 2. DEV TEAM

---

Localhost 306 é uma equipe de alta performance, dedicada ao desenvolvimento desse projeto. Conheça-nos a seguir:



### 3. Sobre

---