

Úvod

Většina achievementů v této hře je jednoduše kumulativní, což znamená, že je časem získáte hraním hry (několik z nich bude vyžadovat více než 1 000 hodin hraní, abyste je legitimně získali). Stále existuje dobrých 8 - 10, které můžete získat během prvních několika hodin hry. Zatímco většinu standardních úspěchů lze získat na jakékoli mapě, většinu skrytých úspěchů lze získat pouze na MG/BS/NC mapách. Classic+ je celkově nejlepší herní režim pro získávání všech úspěchů, protože máte lepší příležitost splnit širší škálu požadavků. Při prozkoumávání mapy nelze získat achievementy.

Standardní, základní achievementy

Achievementy za dokončení her

Získané za dokončení 1, 10, 100, 1000 a 5000 her.

Tip: Pokud jste naživu, neprotahujte zbytečně hru dlouhými chatovými diskuzemi, a pokud jste mrtví, tak se vyhněte předčasnému opuštění hry.



Achievementy za vyhrané hry

Získané tím, že vyhraje 1, 5, 75, 500 a 2500 her. Každá role má své požadavky pro to, aby zvítězila (Husa, Kachna, neutrální role). Alternativně, pokud jste hostem dané hry, můžete se neutrálním rolím vyhnout kompletně a nemít je zapnuté.



Achievementy za plnění tasků/úkolů

Získané za provedení 10, 50, 500, 5000 a 25 000 tasků. Pokuste se dělat své úkoly rychle každou hru, abyste jich udělali každou hru co nejvíce, i když je vaše hra krátká, a dělejte tasky i jako duchové, když zemřete (počítají se i fake tasky/sabotage tasky). Můžete povzbudit i hosta hry, aby zvedl počet nutných úkolů, pokud jejich počet je pod 7 – 8, abyste měli více tasků za jedno kolo.



Achievementy za zabíjení hus

Tyto achievementy získáte za zabití 1, 10, 75, 500 a 2500 hus (počítají se všechna zabití mimo mapu). Ujistěte se, že jako Kachna nebo Sokol zabíjíte kdykoliv je to možné. Podpořením přeskočení hlasování můžete husy zabít místo toho, abyste je vyhodili (to vám také pomůže se vyhnout Dodovi).



Achievements za dělání sabotáží jako kachna

Získané za provedení 1, 10, 100, 750 a 2500 sabotáží. Ujistěte se, že aktivujete sabotáže v brzké fázi hry, díky tomu budete mít aspoň nějaké i v případě, že je kolo hry krátké. Zároveň provádějte sabotáže i jako duch (v případě, že jste kachna), abyste pomohli svému partnerovi, nezapomeňte, že i jako duch můžete další sabotáže aktivovat.



Achievements za použití interkomu

Použijte interkom 3x, 10x, 100x, 750x a 3500x (MG/BS/NC mapy). Často kontrolujte, pokud jste naživu, zda je interkom aktivován. Jakmile se tak stane, co nejrychleji ho využijte, jakmile někoho uvidíte, jak jej používá.



Skryté Achievements

1. Kumulativní

Tyto úspěchy jsou kumulativní počítadla specifitějších akcí a událostí. Stačí hrát hru a pokusit se provést tyto úkoly jako první, pokud je máte (počítají se i fake tasky).

R-ejected

Nechte se 100x vyhodit





Den v lázních



Splňte úkoly: test horké vody nebo napuštění vany 250x (MG/BS/NC/MM).



We Need More Lemon Pledge



Dokončete úkoly: čištění potrubí nebo dezinfekce sprch celkem 500x (MG/BS/NC).



Čistící četa



Dokončete úkoly: třídění odpadu nebo vyhození odpadu celkem 500x (MG/BS/NC).



2. Jednorázové

Všechny tyto úspěchy jsou pro konkrétní událost, která se odehrála jednou. Několik je založeno na RNG a jeden může být proveden záměrně.

Nechám tohle místo shořet




Selhejte v naskenování vaší ID karty více než 10x v jedné hře (MG/BS/NC). Tento achievement je většinou založen na RNG s několika drobnými triky, neexistuje způsob, jak cíleně selhat ve 100 % přjetí.

Tipy:

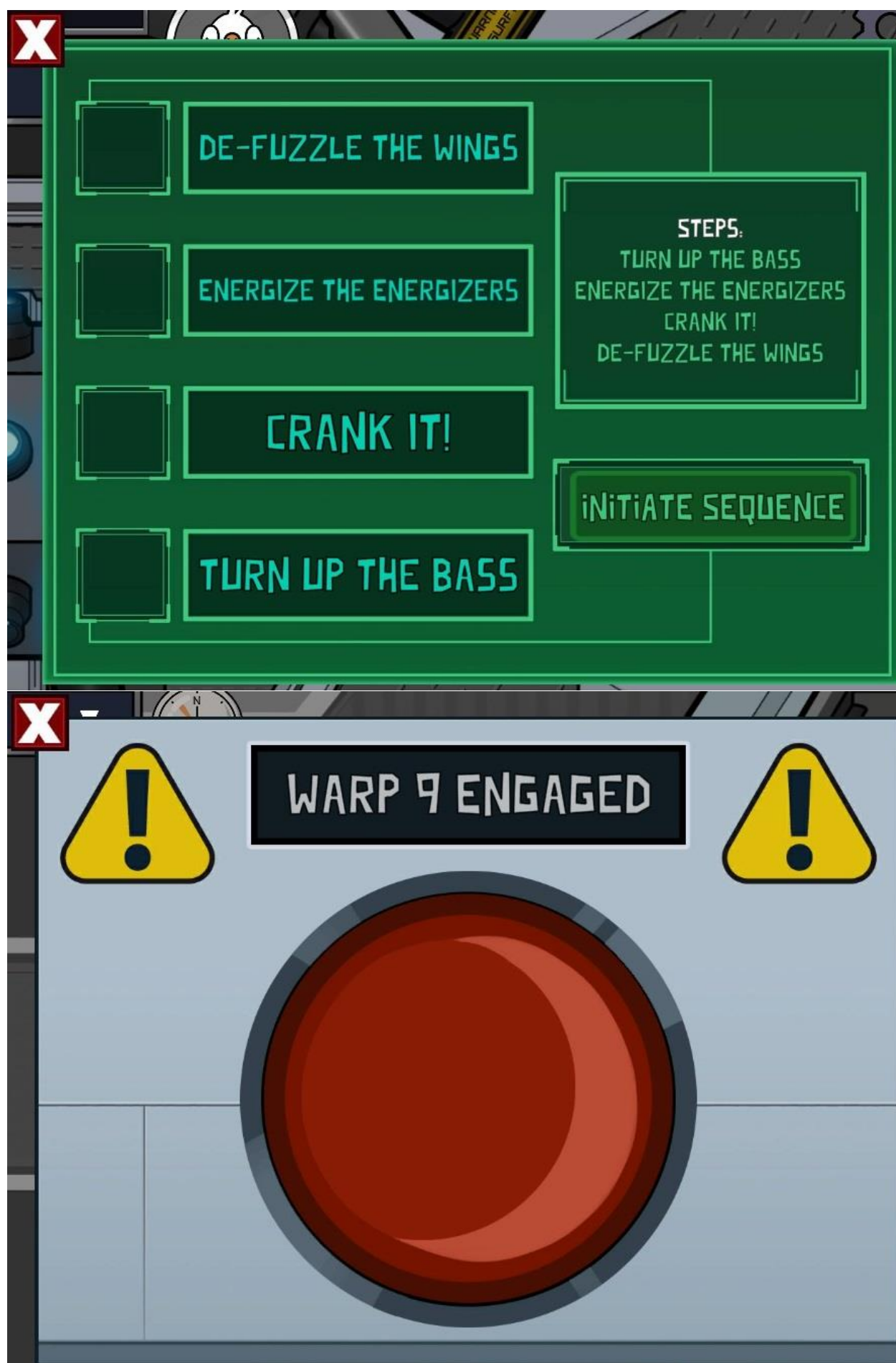
- Trpělivost je klíčová - když po otevření rozhraní necháte více času mezi přjetím nebo dokonce počkáte několik sekund na přjetí po otevření rozhraní, dojde k častějšímu selhání.
- Rychle přejedte kartou. Zpomalení může způsobit automatické přijetí.
- Jen to zkoušejte. Vývojáři to nechtějí příliš zjednodušit, ale plánují to udělat více smysluplné.



Warp 9 zapojen



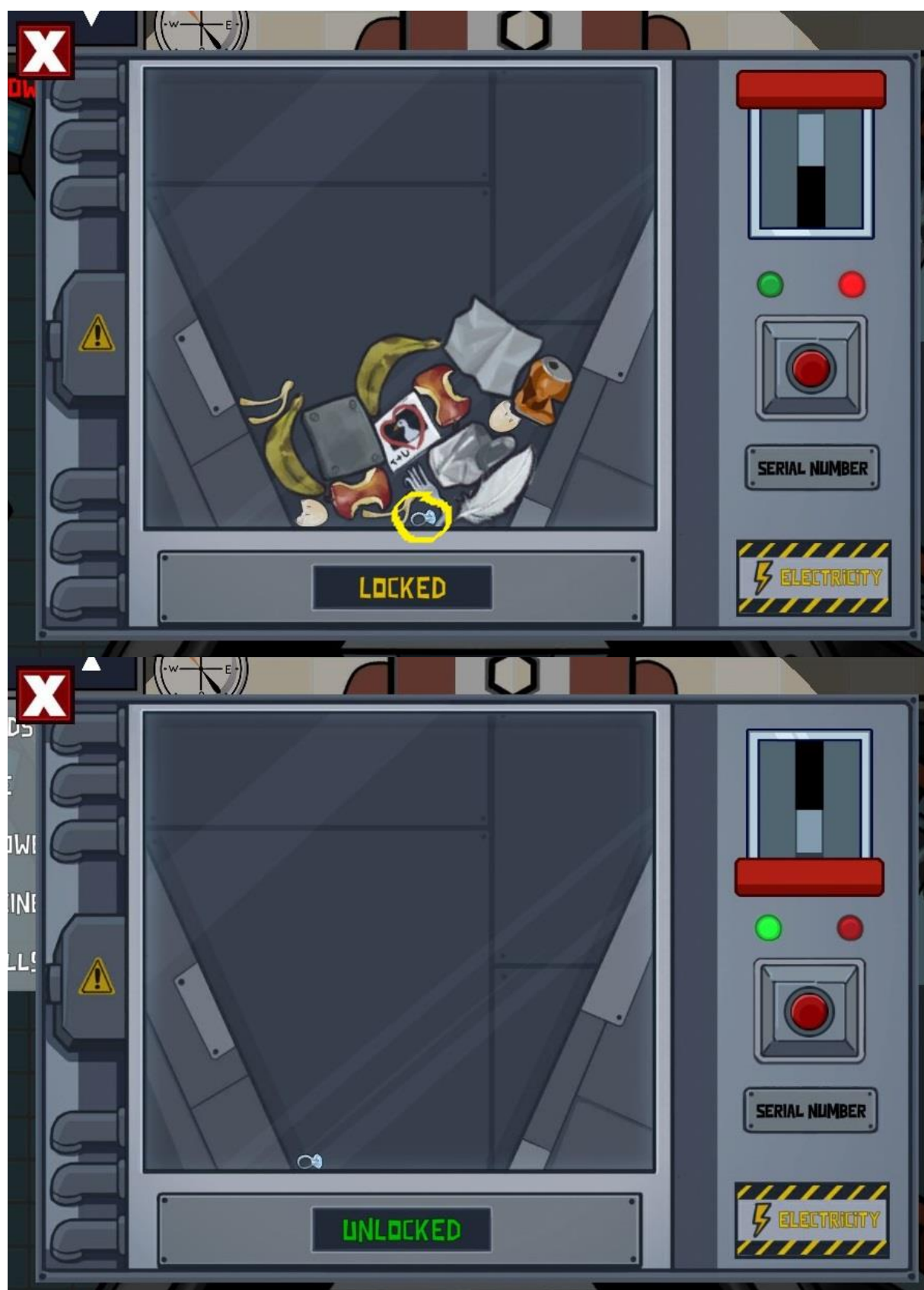
Zapojte warp 9 (spustíte úlohu warp sekvence na MG/BS/NC). Když úkol dokončíte, aktivuje se náhodný warp od 1 do 9, takže musíte pokračovat v plnění úkolu, dokud nezískáte warp 9.



Dapper



Vyhodíte vše kromě diamantového prstenu z drtiče na odpadky (úloha na MG/BS/NC). Tohle není moc těžké, ale chce to trochu trpělivosti. Zatáhněte za páčku a několikrát klepněte na tlačítko, abyste prsten posunuli nahoru. Podržte tlačítko, abyste vypustili nějaký odpad, a uvolněte jej, než se prsten dostane příliš hluboko dolů. Pokud se prsten posune dolů, klepněte na tlačítko několikrát. Pozorně sledujte prsten a postupně vyhazujte další kousky odpadu. Pokud vyhodíte prsten, můžete úkol kdykoli zavřít a znovu otevřít, abyste jej resetovali.



Drtič odpadku PŘED a PO dokončení achievementu

Napsáno mimo scénář



Nechte se vyhodit ze vzdušné komory v Cargo Bay (MG/BS). Jedná se o speciální zabití pastí, které mohou kachny aktivovat. Jako husa se jen poflakujte v Cargo Bay a doufejte, že vás kachny vyhodí.



~ Překlad by LEXI